



2016

GUIDE MÉDIA
MEDIA GUIDE

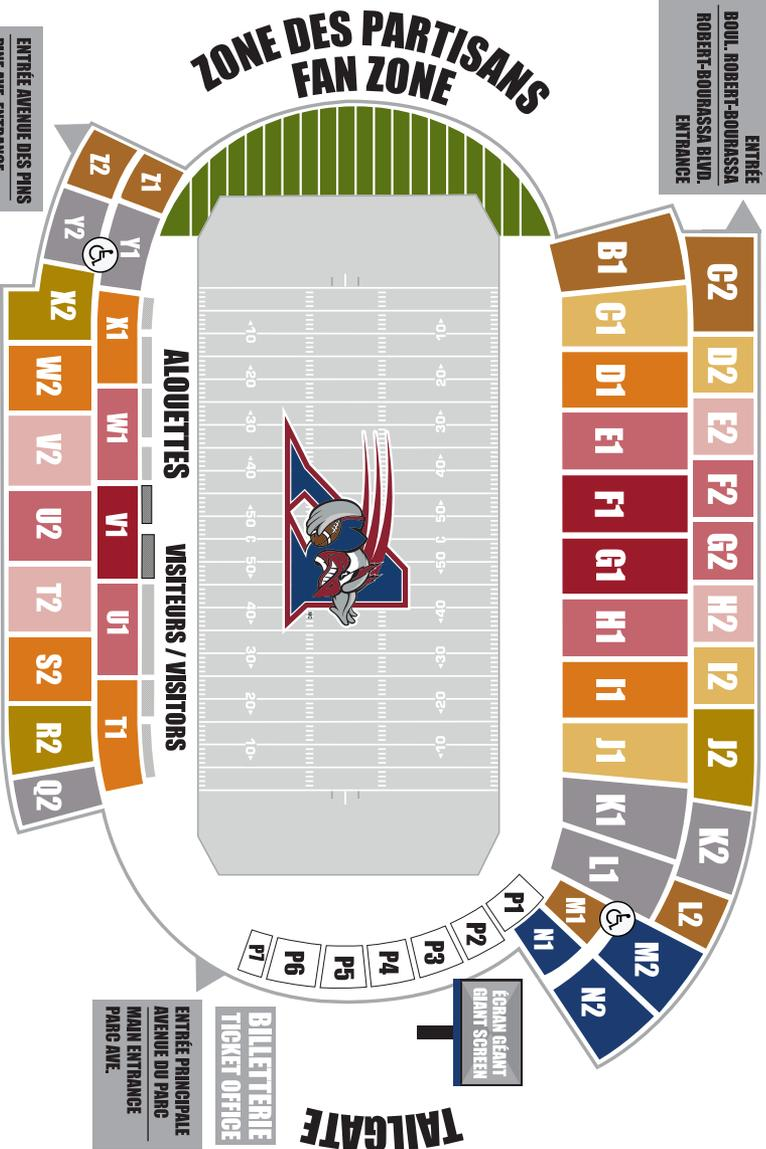
**LA FORCE
DU NOMBRE**



**STRENGTH
IN NUMBERS**

STADE MÉMORIAL PERCIVAL-MOLSON / PERCIVAL MOLSON MEMORIAL STADIUM

ENTRÉE
BOUL. ROBERT-BOURASSA
ROBERT-BOURASSA BLVD.
ENTRANCE



Blanc / White
Bleu / Blue
Bronze / Bronze
Argent / Silver
Or C / Gold C
Or B / Gold B
Or A / Gold A
Rouge C / Red C
Rouge B / Red B
Rouge A / Red A



CALENDRIER 2016

2016 CALENDAR

W	WINNIPEG PRÉ-SAISON / PRE-SEASON	MERCREDI 8 JUIN / WEDNESDAY, JUNE 8	20H	
	TORONTO PRÉ-SAISON / PRE-SEASON	VENDREDI 17 JUIN / FRIDAY, JUNE 17	20H	
W	WINNIPEG	VENDREDI 24 JUIN / FRIDAY, JUNE 24	20H30	
	OTTAWA	JEUDI 30 JUIN / THURSDAY, JUNE 30	19H	belairdirect.
	HAMILTON	VENDREDI 15 JUILLET / FRIDAY, JULY 15	19H30	
	TORONTO	LUNDI 25 JUILLET / MONDAY, JULY 25	19H30	
	SASKATCHEWAN	VENDREDI 29 JUILLET / FRIDAY, JULY 29	19H	TELUS
	COLOMBIE-BRITANNIQUE	JEUDI 4 AOÛT / THURSDAY, AUGUST 4	19H	
	EDMONTON	JEUDI 11 AOÛT / THURSDAY, AUGUST 11	21H	
	OTTAWA	VENDREDI 19 AOÛT / FRIDAY, AUGUST 19	19H	
W	WINNIPEG	VENDREDI 26 AOÛT / FRIDAY, AUGUST 26	19H	
	OTTAWA	JEUDI 1 ^{ER} SEPTEMBRE / THURSDAY, SEPTEMBER 1 ST	19H30	Budweiser
	COLOMBIE-BRITANNIQUE	VENDREDI 9 SEPTEMBRE / FRIDAY, SEPTEMBER 9	22H	
	HAMILTON	VENDREDI 16 SEPTEMBRE / FRIDAY, SEPTEMBER 16	19H	
	TORONTO	DIMANCHE 2 OCTOBRE / SUNDAY, OCTOBER 2	13H	Tim Hortons
	EDMONTON	LUNDI 10 OCTOBRE / MONDAY, OCTOBER 10	13H	
	CALGARY	SAMEDI 15 OCTOBRE / SATURDAY, OCTOBER 15	19H	
	SASKATCHEWAN	SAMEDI 22 OCTOBRE / SATURDAY, OCTOBER 22	16H	
	CALGARY	DIMANCHE 30 OCTOBRE / SUNDAY, OCTOBER 30	13H	BMO
	HAMILTON	SAMEDI 5 NOVEMBRE / SATURDAY, NOVEMBER 5	13H	
ÉLIMINATOIRE ★ DEMI-FINALE DE L'EST / EAST DIVISION SEMI-FINAL		DIMANCHE 13 NOVEMBRE / SUNDAY, NOVEMBER 13	13H	
ÉLIMINATOIRE ★ FINALE DE L'EST / EAST DIVISION FINAL		DIMANCHE 20 NOVEMBRE / SUNDAY, NOVEMBER 20	13H	

À DOMICILE

À L'EXTÉRIEUR

À DÉTERMINER

HEURE
DE L'EST



MONTREALOULETTES.COM

#AlsMTL



YouTube



TABLE DES MATIÈRES

TABLE OF CONTENTS

- 1** CALENDRIER 2016 SCHEDULE
- 4** Coordonnées des Alouettes / Alouettes' address
- 5** ORGANISATION / ORGANIZATION
 - 11** Direction
 - 14** Entraîneurs / Coaches
 - 25** Opérations football / Football Operations
 - 33** Équipe médicale / Medical Team
 - 35** Administration / Business Operations
 - 45** Cheerleaders
- 47** ÉQUIPE / TEAM
 - 48** Vétérans / Veterans
 - 159** Merci / Thank you
- 163** RECRUES / ROOKIES
- 169** REPÊCHAGE 2016 DRAFT
- 173** COMMUNAUTÉ / COMMUNITY
 - 174** Ensemble à l'école avec les Alouettes / Together at School with the Alouettes
 - 177** Visites d'hôpitaux / Hospital Visits
 - 178** Collecte de sang des Alouettes / Alouettes Blood Drive
 - 179** L'Académie du leadership pour quarts-arrières Anthony Calvillo / Anthony Calvillo Leadership Academy for Quarterbacks
 - 180** École Bruno Heppell Subway / Bruno Heppell Subway Elite Football Camp
 - 181** Le camp Alouettes junior 2016 en collaboration avec les pâtisseries Benny&Co. / 2016 junior Alouettes football camp in collaboration with Benny&Co.
 - 182** Match des étoiles Tim Hortons / Tim Hortons All-Star Game
- 183** REVUE DE LA SAISON 2015 SEASON IN REVIEW
 - 184** Classement final / Final standings
 - 185** Fiche par équipe / Team-by-team record
 - 186** Statistiques d'équipe / Team stats
 - 187** Statistiques individuelles / Individual stats
 - 190** Alouettes sur l'équipe d'étoiles / Alouettes players on the CFL All-Star team
 - 194** Sommaires des matches / Game summaries





213 HISTOIRE / HISTORY

- 214** Le football à Montréal / Football in Montreal
- 218** Les domiciles des Alouettes / Alouettes' Homes
- 220** Historique du Stade Mémorial Percival-Molson / History of Percival Molson Memorial Stadium
- 223** Depuis 1946 / Since 1946
- 225** Joueurs 1946-2013 Players
- 241** Les uniformes des Alouettes / The Alouettes' uniforms

243 RÉSULTATS 1946-2013 / 1946-2013 RESULTS

- 244** Résultats à vie / All-time results
- 263** Avant de renaître / Before the rebirth

265 MENEURS PAR SAISON / YEAR-BY-YEAR LEADERS

- 266** Meneurs / Leaders
- 271** Numéros retirés / Retired numbers

273 TEMPLE DE LA RENOMMÉE / HALL OF FAME

- 274** Alouettes au Temple de la renommée / Alouettes in the Hall of Fame
- 285** Joueurs par excellence / Most Outstanding Players
- 290** Choix aux repêchages 1970-2016 Draft picks

295 RECORDS

- 296** Saison régulière, équipe / Regular season, team
- 300** Éliminatoires, équipe / Playoffs, team
- 301** Coupe Grey, équipe / Grey Cup, team
- 303** Saison régulière, individuels / Regular season, individual
- 310** Éliminatoires, individuels / Playoffs, individual
- 311** Coupe Grey, individuels / Grey Cup, individual

313 INFOS MÉDIA / MEDIA INFO

- 314** Médias couvrant les Alouettes / Media covering the Alouettes
- 315** Galerie de presse Xerox / Xerox Press Box
- 316** Calendrier LCF 2016 CFL Schedule
- 318** Répertoire de la LCF / CFL Directory
- 319** La Coupe Grey / The Grey Cup
- 320** Équipes de la LCF / CFL Teams

COORDONNÉES ADDRESS

OPÉRATIONS FOOTBALL OPERATIONS

4545, avenue Pierre-de-Coubertin, Montréal (Québec) H1V 0B2
Tél.: 514-787-2545 - Fax: 514-787-2555

ADMINISTRATION

1260, boulevard Robert-Bourassa, 1^{er} étage, Montréal (Québec) H3B 3B9
Tél.: 514-787-2500 - Fax: 514-787-2565

CONTACT MÉDIAS

Charles Rooke

crooke@montrealouettes.com

Charles Saindon-Courtois

csaindon-courtois@montrealouettes.com

STADE MÉMORIAL PERCIVAL-MOLSON PERCIVAL MOLSON MEMORIAL STADIUM

Capacité / Capacity : 23 500 • Construit en / Built in: 1914



ORGANISATION
ORGANIZATION



OPÉRATIONS FOOTBALL OPERATIONS

ADMINISTRATION

JIM POPP

Vice-Président, Directeur Général, Directeur des opérations football,
Directeur du personnel des joueurs et entraîneur-chef /
Vice President, General Manager, Director of Football Operations,
Director of Player Personnel and Head Coach

**JOEY ABRAMS
ZOOMA OKEKE**

Assistant directeur général / Assistant General Manager
Directeur adjoint du dépistage professionnel & universitaire /
Assistant, Director of Pro and College Scouting

JUSTIN CASEY

Exécutif senior du personnel des joueurs, analyste du plafond salarial /
Senior Player Personnel Executive and Salary Cap Analyst

**RUSS LANDE
ÉRIC DESLAURIERS
CATHERINE RAÏCHE**

Directeur du dépistage universitaire / Director of College Scouting
Dépisteur et adjoint aux opérations football / Football Operations Assistant and Scout
Coordonnatrice de l'administration football / Coordinator of Football Administration
Adjoint aux opérations football / Football Operations Assistant

**PHILIPPE MOREAU
SUSAN SWEETZ**

Adjointe administrative du directeur général / Executive assistant to the General Manager
Dépisteur / Scout

AL FORD

Super dépisteur / Super Scout

RUDY JACOBS

ENTRAÎNEURS / COACHES

JIM POPP

Entraîneur-chef / Head Coach

NOEL THORPE

Adjoint à l'entraîneur-chef, coordonnateur défensif et entraîneur des demis défensifs /
Assistant Head Coach, Defensive Coordinator and Defensive Backs Coach
Adjoint à l'entraîneur-chef et coordonnateur des unités spéciales /
Assistant Head Coach and Special Teams Coordinator

KAVIS REED

Coordonnateur offensif, entraîneur des quarts / Offensive Coordinator, quarterback coach

**ANTHONY CALVILLO
JACQUES CHAPDELAINÉ**

Entraîneur des receveurs et conseiller spécial au coordonnateur à l'attaque /
Wide Receivers Coach and Special Advisor to the Offensive Coordinator.

ANWAR STEWART

Entraîneur de la ligne défensive / Defensive Line Coach

GREG QUICK

Entraîneur des seconds / Linebackers Coach

KRIS SWEET

Entraîneur de la ligne à l'attaque / Offensive Line Coach

PAUL CHARBONNEAU

Entraîneur des demis à l'attaque / Running Backs Coach

ANDRÉ BOLDOC

Entraîneur adjoint aux unités spéciales / Special Teams Assistant Coach

WILLIAM FIELDS

Entraîneur adjoint avec les demis défensifs et du contrôle de la qualité en défense /
Assistant Defensive Backs Coach and Defensive Quality Control Coach

JASON HOGAN

Entraîneur du contrôle de la qualité en attaque / Offensive Quality Control Coach

ÉQUIPEMENT / EQUIPMENT

RONNIE JAMES

Gérant de l'équipement en chef / Head Equipment Manager

GREG MCGUIRE

Adjoint au gérant de l'équipement / Assistant Equipment Manager

RYAN BATTEN

Adjoint à l'équipement / Equipment Assistant

SERGE BROTHERTON

Adjoint à l'équipement / Equipment Assistant

SERGE HARBEK

Gérant du vestiaire adverse / Visiting Clubhouse Manager

VIDÉO / VIDEO

RICO MOROTTI

Coordonnateur vidéo en chef / Head Video Coordinator

DAMIAN JACOBS

Assistant vidéo / Video Assistant

THÉRAPEUTES / THERAPISTS

RODNEY SASSI

Directeur des services de médecine sportive, Thérapeute athlétique en chef /
Director of Sport Medicine Services, Head Athletic Therapist

NICOLAS MICHAUD

Thérapeute adjoint / Assistant Athletic Therapist

JENNIFER PERKINS

Thérapeute adjointe / Assistant Athletic Therapist

DEREK DELLA ROCCA

Conditionnement physique / Strength & Conditioning

ANDREW LISSADE

Conditionnement physique / Strength & Conditioning



EMPLOYÉS / STAFF

EXÉCUTIF / EXECUTIVE

BOB WETENHALL
PAUL HARRIS
MARK WEIGHTMAN
PHILIPPE DE GASPÉ-BEAUBIEN III
L. JACQUES MÉNARD, O.C.
ANDREW WETENHALL
ROBERT WETENHALL JR.
GEORGE A. COHON
EMILY DRYER

Propriétaire / Owner
Président du conseil d'administration / Chairman of the Board
Président et chef de la direction / President and C.E.O
Directeur / Director
Directeur / Director
Directeur / Director
Directeur / Director
Directeur / Director
Directeur / Director
Adjointe exécutive / Executive Assistant

OPÉRATIONS ET ÉVÉNEMENTS / OPERATIONS AND EVENTS

RÉMY PARÉ
SHAWN TAYLOR
MARC-ANDRÉ LEGROS
DYLAN COUTURE
VANESSA CANITO
GREG AMIEL
PHILIP DUBEAU CHICOINE

Directeur, opérations des matchs / Director, Operations
Chef de secteur, événements et opérations de match / Manager, Events and Game Operations
Coordonnateur, logistique / Coordinator, Logistics
Coordonnateur, opérations et événements / Coordinator, Operations and Events
Coordonnatrice, événements et hospitalité / Coordinator, Events and Hospitality
Stagiaire, Événements et opérations / Intern, Events and Operations
Stagiaire, opérations et événements / Intern, Operations and Events

PARTENARIATS CORPORATIFS, COMMUNICATIONS, MARKETING / CORPORATE PARTNERSHIPS, COMMUNICATIONS, MARKETING

NICOLAS LESAGE
JOSIANNE PELOSSE

AZMINA KASSIM

FRÉDÉRIQUE PARADIS-DORÉ

STEVEN MABEE
BERNARD ASSELIN
BENJAMIN PUIG
CHARLES ROOKE
JOANIE MARTIN
PIERRICK PECQUEUR
VALÉRIE DUROCHER
MARC-ANTOINE ARBOUR
CHARLES SAINDON-COURTOIS

PAMELA RONDEAU-CHABOT
JEAN-FRANÇOIS BEAULIEU
SAMUEL LAFONTAINE
VICTORIA JAKLIN
ANDREW LANGBURT
FÉLIX-ANTOINE DESBIENS
CHARLES-OLIVIER PATENAUDE
STÉPHANE PAQUETTE

Directeur principal, partenariats corporatifs / Senior Director, Corporate Partnerships
Conseillère aux ventes, partenariats corporatifs /
Sales Account Executive, Corporate Partnerships
Gestionnaire de comptes et administration, partenariats corporatifs /
Account Manager and Administration, Corporate Partnerships
Gestionnaire de comptes et communication, partenariats corporatifs /
Account Manager & Communications, Corporate Partnerships
Gestionnaire de comptes, partenariats corporatifs / Account Manager, Corporate Sponsorships
Vice-président, marketing et ventes / Chief Marketing Officer, Vice President Sales
Directeur, marketing relationnel / Director, Database Marketing
Directeur, communications / Director, Communications
Chargée de projets marketing / Marketing Project Coordinator
Chargé de projets marketing / Marketing Project Coordinator
Chargé de projets marketing / Marketing Project Coordinator
Superviseur, médias numériques / Supervisor, Digital Media
Coordonnateur, Communications, relations médias et communautaires /
Coordinator, Communications, Media and Community Relations
Coordonnatrice marketing / Marketing Coordinator
Intégrateur web / Webmaster
Monteur vidéo et graphiste / Video Editor and Graphic Designer
Stagiaire, relations communautaires / Intern, Community Relations
Stagiaire, communications et relations médias / Intern, Communications and Media Relations
Stagiaire, communications et relations médias / Intern, Communications and Media Relations
Stagiaire, Marketing / Intern, Marketing
Stagiaire, Marketing / Intern, Marketing

EMPLOYÉS / STAFF

BILLETTERIE ET SERVICE À LA CLIENTÈLE / TICKET OFFICE AND CUSTOMER SERVICE

BRIAN WEIGHTMAN Directeur, ventes / Sales Director
PAMELA STEVENSON Directrice du service à la clientèle / Customer Services Director
TONY DELBLOND Superviseur des ventes / Sales Supervisor
STEPHANIE TOMÉ Coordonnatrice, opérations billetterie et services aux partisans /

Coordinator, Ticket Operations and Fan Services
SERGE CORBEIL Gestionnaire de comptes, billets de saison / Account Manager, Season Tickets
WILLIAM DUMONT Gestionnaire de comptes, billets de saison / Account Manager, Season Tickets
JONATHAN LABBÉ Gestionnaire de comptes, billets de saison / Account Manager, Season Tickets
ALESSANDRO FARINACCIO Ventes de groupe, Football amateur / Amateur Football Group Ticket sales
JOHN DI TERLIZZI Consultant ventes de groupe / Group Sales Consultant
BRUNO CHAREST Délégué, vente de billets / Ticket Sales Executive
MATHIEU HÉBERT Délégué, vente de billets / Ticket Sales Executive
PATRICK HUM Délégué, vente de billets / Ticket Sales Executive
MARTIN DEVEY Délégué, vente de billets / Ticket Sales Executive
JAYMEE PLANTE Délégué, vente de billets / Ticket Sales Executive
CAMERON CHRISTENSEN Chef de secteur, produits dérivés / Manager, Retail operations
STÉPHANIE ROBERGE Service aux partisans / Fan Services
PAOLO PANNESE Service aux partisans / Fan Services
NAKISKA TROHATOS Service aux partisans / Fan Services

FINANCES ET ADMINISTRATION / FINANCE & ADMINISTRATION

BERNARD DUMAIS Vice-président, finance / Vice President, Finance
DEBBIE BROWN Superviseure, comptabilité / Supervisor, Accounting
NATHALIE LAVOIE Responsable de la paie et des ressources humaines / Responsible Payroll and Human Resources
JIMMY MCCOLLOUGH Analyste, finance / Analyst, Finance
NATHALIE BRAI Assistante contrôleur / Controller Assistant
FANNY GIRARD Adjointe administrative / Administrative Assistant

AUTRE / OTHER

IAN MOFFORD Président, Association des Anciens Alouettes / President, Alouettes Alumni Association
BENNY OLESZCZUK Directeur, Association des Anciens Alouettes / Director, Alouettes Alumni Association
ANNIE LAROCHE Directrice de la Fondation et de l'équipe des cheerleaders / Director, Foundation and Cheerleading team
JACQUES MOREAU Annonceur-maison / Stadium Announcer
BRUNO HEPPELL Ambassadeur / Ambassador
PETER DALLA RIVA Ambassadeur / Ambassador
LORENZO DELLA FORESTA Aumônier de l'équipe / Team Chaplain








Le propriétaire Bob Wetenhall avec deux anciens Alouettes membres du Temple de la renommée, Tracy Ham et Mike Pringle.
Owner Bob Wetenhall with Hall of Fame friends Tracy Ham and Mike Pringle.





BOB WETENHALL

PROPRIÉTAIRE / OWNER

2002, 09, 10

2000, 02, 03, 05, 06, 08, 09, 10

DEPUIS / SINCE 1997

Bob Wetenhall est originaire de l'Ouest américain et a travaillé durant la majeure partie de sa vie à New York. Diplômé de l'Université Princeton, il est un des membres fondateurs de McConnell Wetenhall & Co. Inc., de New York. La compagnie a été active dans le domaine financier, l'entreprise détient des parts dans l'immobilier commercial et résidentiel ainsi que dans le secteur des ressources naturelles.

Il était copropriétaire des Patriots de Boston de la Ligue Américaine de Football (AFL) vers la fin des années 1960 pour ensuite devenir propriétaire des Patriots de la Nouvelle-Angleterre lorsque l'équipe s'est jointe à la NFL. Il a aussi été propriétaire d'une équipe de la Ligue nord-américaine de soccer au cours des années 1970.

Au fil des ans, il s'est intéressé au monde des affaires au Canada, notamment à titre de directeur de Norin Corp., à qui appartenait l'entreprise Maple Leaf Mills durant les années 1970 et 1980. Il vit en Floride et possède des résidences à New York et à Montréal. Il a deux fils.

Bob Wetenhall was raised in the American Midwest, working for most of his life in New York. He attended Princeton University and is one of the founding members of McConnell Wetenhall & Co. Inc. The company has been involved in investment banking and also holds interests in real estate and natural resources.

He was a co-owner of the Boston Patriots of the American Football League during the late 1960s and continued as an owner of the New England Patriots when the franchise entered the NFL. He also was a co-owner of a North American Soccer League team in the 1970s.

He has been involved in commerce in Canada through the years. He was Director of Norin Corp, which owned Maple Leaf Mills during the 1970s and 1980s. He lives in Florida and has residences in New York and Montreal. He has two sons.

L'ÈRE WETENHALL / THE WETENHALL ERA

LA PREMIÈRE DÉCENNIE WETENHALL / THE FIRST WETENHALL DECADE

ANNÉE / YEAR	PJ / GP	V / W	D / L	N / T	POINTS	PP / PF	PC / PA	%	RG / RK
1997	18	13	5	0	26	509	532	,722	2
1998	18	12	5	1	25	470	435	,706	2
1999	18	12	6	0	24	495	395	,667	1
2000	18	12	6	0	24	594	379	,667	1
2001	18	9	9	0	18	454	419	,500	3
2002	18	13	5	0	26	587	407	,722	1
2003	18	13	5	0	26	562	409	,722	1
2004	18	14	4	0	28	584	371	,778	1
2005	18	10	8	0	20	592	519	,556	2
2006	18	10	8	0	20	451	431	,556	1
TOTAUX	180	118	61	1	238	5298	4297	,659	

2007 - 2015

2007	18	8	10	0	16	398	433	,444	3
2008	18	11	7	0	22	610	443	,611	1
2009	18	15	3	0	30	600	324	,833	1
2010	18	12	6	0	24	521	475	,666	1
2011	18	10	8	0	20	515	468	,556	2
2012	18	11	7	0	22	478	489	,611	1
2013	18	8	10	0	16	459	471	,444	3
2014	18	9	9	0	18	360	394	,500	2
2015	18	6	12	0	12	388	402	,333	4
TOTAUX	342	208	133	1	417	9627	8196	,608	



JIM POPP

VICE-PRÉSIDENT, DIRECTEUR-GÉNÉRAL, DIRECTEUR DES OPÉRATIONS FOOTBALL,
DIRECTEUR DU PERSONNEL DES JOUEURS ET ENTRAÎNEUR-CHEF /
VICE-PRESIDENT, GENERAL MANAGER, DIRECTOR OF FOOTBALL OPERATIONS,
DIRECTOR OF PLAYER PERSONNEL AND HEAD COACH

1995, 02, 09, 10

1994, 95, 00, 02, 03, 05, 06, 08, 09, 10

DEPUIS / SINCE 1996

DEPUIS / SINCE 1992

Amorçant sa 21^e saison avec l'équipe, Popp a fait des Alouettes l'équipe qui a remporté le plus de matchs dans la LCF au cours des deux dernières décennies. Ayant remporté la Coupe Grey à trois reprises lors de huit participations au cours d'une période de onze ans, il est reconnu comme le directeur général qui a connu le plus de succès dans l'histoire de la LCF. En 2011, il a été choisi administrateur de l'année lors du Canada Media Awards. Ces faits d'arme ont attiré l'attention de plusieurs personnes et gens du monde des affaires en Amérique du Nord qui ont de l'intérêt à faire appel à ses services.

Popp continuera d'assumer le poste d'entraîneur-chef en 2016, après avoir pris les commandes de l'équipe au cours de la saison 2015. Il a conduit les Alouettes en matchs éliminatoires lors de quatre des cinq saisons où il a été l'entraîneur-chef, dont la saison 2006 où il a conduit l'équipe au premier rang dans la Division Est à une participation au match de la Coupe Grey.

Il est également réputé pour son aptitude à développer des équipes d'expansion et à remettre des clubs bien établis sur le chemin de la victoire. Sa fiche à titre de directeur-général dans la LCF est de 237-159-1 (incluant les rencontres éliminatoires et de la Coupe Grey).

Popp a mené la concession des Alouettes/Stallions à sept saisons consécutives avec au moins 12 victoires (1994-2000), soit un record tant pour un directeur-général, que pour une équipe dans l'histoire de la LCF. Des trois entraîneurs à avoir remporté consécutivement le titre d'entraîneur de l'année de la LCF, deux l'ont réalisé en travaillant avec Popp (Don Matthews en 1994-1995 et Charlie Taaffe en 1999-2000).

En 24 ans dans la LCF (deux avec les Roughriders de la Saskatchewan, deux avec les Stallions de Baltimore et 20 avec les Alouettes), il a mené ses équipes aux éliminatoires à vingt-trois reprises, à 17 matchs de championnat de division, à 10 participations à la finale de la Coupe Grey, en plus de remporter quatre championnats. Sous son règne, les Alouettes ont atteint la finale de l'Est 15 fois en 20 saisons. L'équipe a atteint la finale de la Coupe Grey en 2000, 2002, 2003, 2005, 2006 (en tant qu'entraîneur-chef), 2008, 2009 et en 2010, remportant les grands honneurs en 2002, en 2009 et en 2010.

Avant de se joindre aux Alouettes, il a été directeur-général et directeur du personnel des joueurs des Stallions de Baltimore en 1994 et en 1995. En 1995, les Stallions ont établi un record de la LCF avec 18 victoires (incluant les éliminatoires et la finale de la Coupe Grey) contre trois défaites. Les Stallions avaient remporté leurs 13 dernières parties et demeurent la seule équipe des États-Unis à avoir remporté la Coupe Grey. Quatorze joueurs de l'équipe ont par la suite signé des contrats dans la NFL et personne n'a été surpris de les voir gagner la Coupe Grey. En 1994, les Stallions ont mérité l'honneur de «l'équipe d'expansion ayant connu le plus de succès». Sous sa direction, le club a conclu sa première année d'existence avec

une fiche de 12-6-0, a remporté le championnat de la division Est et s'est qualifié pour la finale de la Coupe Grey.

Popp a entrepris sa carrière dans la LCF à titre de directeur du personnel des joueurs et entraîneur des receveurs éloignés sous la gouverne de Don Matthews en 1992 et en 1993 avec les Roughriders de la Saskatchewan. Les Riders ont connu deux bonnes saisons lors du passage de Popp, se qualifiant deux fois pour les éliminatoires. En fait, au cours de ces deux années de reconstruction, la Saskatchewan allait connaître de très bons moments, ce que l'équipe n'allait revivre qu'une quinzaine d'années plus tard, lors de leurs récents succès.


Avant de se joindre à la LCF, il a contribué à la formation de la Professional Spring Football League en 1992. Il y occupait le poste de directeur du personnel des joueurs et a travaillé et habité avec l'ancien entraîneur de la NFL, Walt Michaels. En 1991, il occupait le poste d'entraîneur des receveurs, des unités spéciales et du conditionnement physique avec les Skyhawks de Raleigh-Durham, sous les ordres de l'excellent entraîneur de la NFL Roman Gabriel, au sein de la Ligue Mondiale de Football Américain (qui deviendrait plus tard la NFL Europe).

Popp a aussi été entraîneur au niveau universitaire pendant cinq saisons avec The Citadel, sous les ordres de Charlie Taaffe (1988-1990), avec l'Université de la Caroline du Nord, sous Dick Crum (1987) et avec Michigan State sous George Perles (1986). Il a porté les couleurs de l'Université Michigan State de 1983 à 1985, dont Perles était déjà l'entraîneur-chef. Il évoluait aux positions de receveur éloigné et de demi défensif. Popp jouait sous la supervision des entraîneurs-adjoints Nick Saban, aujourd'hui entraîneur-chef du Crimson Tide de l'Université Alabama et Charlie Baggett, ancien entraîneur-adjoint dans la NFL.

Popp n'a pas eu à chercher trop loin pour son inspiration, alors que son père, Joe Popp, a été un entraîneur de football décoré pendant cinq décennies. Il a dirigé des joueurs de tous les niveaux, du secondaire à la NFL. Il a pris sa retraite en 1991 après quelques saisons avec les Browns de Cleveland. Le stade de Mooresville en Caroline du Nord, la ville natale de Jim, a été renommé Coach Joe Popp Stadium en l'honneur de son défunt père.

Né le 21 décembre 1964 à Elkin, en Caroline du Nord, Popp est marié à Kimberly Hamilton Popp. Ils ont six enfants, tous nés à Montréal, dont trois filles ; les jumelles Hannah et Hayley ainsi qu'Ella-Rae, et trois garçons; Preston, Hudson et Payton-James. Les Popp habitent à Mooresville, où Jim a été intronisé au Temple de la Renommée des Sports de l'endroit, en plus de passer une partie de l'année à Montréal.





Now in his 21st season with the Alouettes, Popp has built the Alouettes into the CFL's most successful franchise of the last two decades. With three victories in eight Grey Cup appearances in an 11-year span, he has been recognized as the winningest General Managers in CFL history. In 2011, he was named executive of the year at Canada's Media Sports Awards. This body of work has caught the attention of many people and businesses across North America and several have inquired about his service.

Popp will continue as Head Coach in 2016 after taking over mid-season 2015. As Head Coach, he has led the Alouettes to the playoffs four out of five seasons, including leading the Alouettes to a first place finish in the East Division and an appearance in the 2006 Grey Cup game.

The rare ability to build expansion teams and help turnaround established franchises into winning organizations is what makes Popp so special. His accomplishments are impressive, holding an overall CFL record of 237-159-1 as a General Manager.

He also led the Alouettes / Stallions franchise to seven consecutive seasons of 12 or more victories (1994-2000) a feat matched by no other CFL team or General Manager. Of the three CFL coaches ever to win back-to-back Coach of the Year honours, two did so working with him (Don Matthews 1994-1995 and Charlie Taaffe 1999-2000).

Over the past 24 years in the CFL (two years with the Saskatchewan Roughriders, two with the Baltimore Stallions and 20 with the Montreal Alouettes), his teams have reached the playoffs twenty-three times, appearing in 17 division championships and in 10 Grey Cups, winning four championships. Under Popp, the Alouettes have reached the Eastern Final in 15 of the last 20 seasons. Montreal has also made Grey Cup appearances in 2000, 2002, 2003, 2005, 2006 (as head coach), 2008, 2009 and 2010 winning the big game in 2002, 2009 and 2010.

Before joining the Alouettes, he served as the General Manager and director of player personnel in 1994-1995 with the Baltimore Stallions. In 1995, the Stallions established a league record for most wins in a season with a combined 18-3 record, including the regular season, playoffs and Grey Cup. The Stallions won their last 13 games and remain the only American team to have won the Grey Cup. The 1995 Stallions team had a total of 14 players that went on to sign NFL contracts and surprised no one by winning the championship. The 1994 Stallions have the distinction of being the most successful expansion franchise, going 12-6-0, winning the East Division Championship and appearing in the Grey Cup.

Popp was the Saskatchewan Roughriders' director of player personnel and wide receivers coach under Don Matthews in 1992-1993. The Roughriders had two successful seasons while he was with the club, clinching a playoff berth in both seasons. In those two years of building the Roughriders, Saskatchewan enjoyed their best records that lasted approximately 15 years until their recent success.

Before coming to the CFL, he helped form the Professional Spring Football League in 1992, serving as the league's director of player personnel and collaborated with former NFL Coach Walt Michaels. In 1991, he served as the wide receivers, special teams, and strength and conditioning coach for the Raleigh-Durham Skyhawks of the World League of American Football (later known as NFL Europe) under the guidance of NFL great, Roman Gabriel.

He coached at the collegiate level for five seasons having evolved with the Citadel (1988-1990) under Charlie Taaffe; North Carolina (1987) under Dick Crum; and Michigan State (1986) under George Perles. He played college football for three seasons at Michigan State (1983-1985) where Perles was already the Head Coach, as a wide receiver and defensive back. His position coaches at Michigan State were Nick Saban, currently the Head Coach of the University of Alabama Crimson Tide and retired NFL assistant Head Coach Charlie Baggett.

Popp didn't have to look too far for inspiration as his father, Joe Popp, was a decorated football coach for five decades. He coached at all levels, from high school to the NFL, retiring in 1991 with the Cleveland Browns. The Stadium in Jim's hometown of Mooresville, NC is named Coach Joe Popp Stadium after his late father.

Born on December 21, 1964 in Elkin, North Carolina, Popp is married to Kimberly Hamilton Popp. They have six children, all born in Montreal: three girls; twins Hannah and Hayley and Ella-Rae; and three boys; Preston, Hudson, and Payton-James. His family lives in Mooresville, where Jim has been inducted into the local Sports Hall-of-Fame. They also spend part of the year in Montreal.



NOEL THORPE

ADJOINT À L'ENTRAÎNEUR-CHEF, COORDONNATEUR DÉFENSIF ET ENTRAÎNEUR
DES DEMIS DÉFENSIFS / ASSISTANT HEAD COACH, OFFENSIVE COORDINATOR
AND DEFENSIVE BACKS COACH.

2002



2002, 03, 05, 06



DEPUIS / SINCE 2002



DEPUIS / SINCE 2002

Thorpe en est à sa quatrième saison avec les Alouettes en tant que coordonnateur défensif, et sa troisième à titre d'adjoint à l'entraîneur-chef. L'année 2016 marque pour lui une 20^e année comme entraîneur de football au Canada et sa dixième avec les Alouettes.

Avec Thorpe à sa tête, la défense des Montréalais a été parmi les plus dominantes du circuit canadien lors des trois dernières campagnes, et ce dans la majorité des catégories. Thorpe et sa bande ont entre autres dominés dans la LCF au chapitre des points alloués par match, au nombre de sacs du quart réalisés, ainsi qu'un niveau des revirements causés. En 2013, le secondeur Chip Cox s'est vu décerner le titre du joueur défensif par excellence sous sa tutelle. La saison suivante, Bear Woods a lui aussi connu une saison du tonnerre, alors qu'il fut nommé joueur défensif par excellence de la division Est.

La saison dernière, la défense des Alouettes a été la quatrième plus étanche de la LCF avec une moyenne de 22,3 points alloués par match. L'unité défensive s'est avérée l'une des plus dominantes contre le jeu au sol, ne concédant que 4,6 verges par course aux équipes adverses. Les Alouettes ont aussi terminé au deuxième rang du circuit avec une récolte de 55 sacs du quart, soit une moyenne de 3,1 par match. L'ailier défensif John Bowman a d'ailleurs connu une saison à couper le souffle, possiblement sa meilleure en carrière, avec 19 sacs, un sommet en 2015 dans la LCF, ainsi que 46 plaqués défensifs, un sommet personnel. Ses statistiques lui ont valu une sixième sélection sur l'équipe d'étoiles de l'Est. Le secondeur Winston Venable a aussi bénéficié des enseignements de Thorpe pour mériter sa première sélection parmi les étoiles, et ce à sa première saison complète comme partant, réussissant 104 plaqués défensifs et cinq sacs du quart.

De 2011 à 2012, Thorpe était à la barre de la défense des Carabins de l'Université de Montréal. En 2012, les Carabins ont présenté une impressionnante fiche de huit victoires contre seulement une défaite, tout en ayant la meilleure unité défensive au pays qui n'aura concédé que 102 points en neuf matchs. Cette même année, il a également été l'entraîneur-chef de l'équipe canadienne qui a remporté le Championnat mondial des moins de 19 ans de l'IFAF, à Austin au Texas.

Thorpe a également occupé les postes d'entraîneur des demis défensifs et de coordonnateur des unités spéciales avec les Eskimos d'Edmonton de 2008 à 2010. Lors de ses deux dernières saisons en Alberta, il a également occupé le poste d'entraîneur-chef adjoint.

Lors de son premier séjour avec les Alouettes, Thorpe a initialement été nommé coordonnateur des unités spéciales, un poste qu'il a occupé de 2002 à 2007. Il a également agi en tant qu'entraîneur des demis défensifs de 2003 à 2007. À sa première saison à Montréal, il a aidé l'équipe à remporter sa première Coupe Grey depuis 1977.

Avant de se joindre aux Alouettes pour une première fois en 2002, Thorpe a aidé les Thunderbirds de l'Université de la Colombie-Britannique à remporter la Coupe Vanier en 1997. Il y a occupé les fonctions de coordonnateur défensif et entraîneur des demis défensifs de 1996 à 2000. Il a par la suite été l'entraîneur des demis défensifs à l'Université Simon Fraser en 2001. Il continue de transmettre sa passion et ses connaissances en participant à plusieurs cliniques d'entraîneurs à travers le Canada.

Thorpe demeure à Pointe-Claire avec sa femme Erminia et leurs deux enfants.

Thorpe enters his fourth season as the Alouettes Defensive Coordinator and his third season as Assistant Head Coach. This year is Thorpe's 20th season in coaching and marks his 10th year with the Alouettes.

Over the last three seasons the Alouettes defense has been amongst the most dominant in league rankings, either top or near the top in points, sacks and turnovers. In 2013, Chip Cox was the East division nominee and awarded the CFL most outstanding defensive player award. The next season Bear Woods garnered the Eastern Division defensive nomination.

Last season, the Alouettes defence was the fourth stingiest of the CFL, allowing an average of only 20.1 offensive points per game. The top ranked rush defense, conceding an average of only 4.6 yards per carry. The Alouettes finished second in the league in sacks with 55, averaging 3.1 per game. Defensive end John Bowman had a stellar year with 19 sacks, good for first overall in the CFL. He added a career-high 46 defensive tackles to the most successful season of his remarkable ten-year career. All of this made him an obvious East Division All-Star for the sixth time of his career. Linebacker Winston Venable also benefited from Thorpe's system, earning his first selection as an East Division All-Star in his first complete season as a starter with an impressive total of 104 defensive tackles and five quarterback sacks.

From 2011-2012, Thorpe coached at the Université de Montréal. In 2012, the Carabins finished the season with an impressive 8-1 record while boasting the top defence in the country, allowing only 102 points in nine games. He was also the head coach of the gold-medal winning Team Canada Squad that defeated Team USA at the IFAF U19 World Championship that same year in Austin, TX.

From 2008-2010, Thorpe held the position of special teams coordinator and defensive backs coach with the CFL's Edmonton Eskimos. During his two seasons with the Eskis he also served as the team's assistant head coach.

From 2002-2007, was Thorpe's first stint with the Alouettes, where he held the position of special teams coordinator. His responsibilities also included coaching defensive backs from 2003 to 2007. Over the span of six years, Thorpe helped the Alouettes reach the Grey Cup four times, winning it in 2002, marking the team's first championship since 1977.

Previously, Thorpe helped the University of British Columbia Thunderbirds win the Vanier Cup in 1997. During his tenure at UBC, held various positions; including defensive coordinator and defensive backs coach from 1996 to 2000. He coached the defensive backs at Simon Fraser University in 2001 and still shares his passion and knowledge across the country where he regularly takes part in various coaching clinics.

Thorpe lives in Pointe-Claire with his wife Erminia and their two children.





KAVIS REED

ADJOINT À L'ENTRAÎNEUR-CHEF, COORDONNATEUR DES UNITÉS SPÉCIALES / ASSISTANT HEAD COACH, SPECIAL TEAMS COORDINATOR

 1996, 09

 DEPUIS / SINCE 2015

 DEPUIS / SINCE 1995

À sa deuxième saison dans l'organisation des Alouettes, Reed voit s'ajouter à ses fonctions de coordonnateur des unités spéciales celles d'adjoint à l'entraîneur-chef. L'an dernier, il a donné beaucoup de lustre aux unités spéciales des Alouettes, alors que l'électrifiant Stefan Logan a cumulé 1168 verges sur des retours de bottés d'envoi ainsi que 1073 verges sur des retours de bottés de dégagement, deux sommets dans la LCF en 2015, ainsi que dans l'histoire des Alouettes. De plus, le botteur recrue Boris Bede a conservé une moyenne de 65,2 verges sur les bottés d'envoi, un sommet dans la LCF et un record des Alouettes, alors que son taux de réussite de 90% sur les bottés de placement se veut également une nouvelle marque d'équipe.

Reed, qui a joué pendant cinq saisons dans la LCF, a occupé des tâches d'entraîneur dans le circuit canadien pendant treize saisons, dont trois en tant qu'entraîneur-chef des Eskimos d'Edmonton de 2011 à 2013. À sa première saison à la barre des Eskimos, il a mené l'équipe à une fiche de 11-7 et au 2^e rang de la division, avant d'atteindre la finale de l'Ouest. L'équipe n'avait remporté que sept matchs la saison précédente et Reed fut finaliste au titre d'entraîneur-chef de l'année dans la LCF.

En 2010, Reed a occupé le poste de coordonnateur défensif avec les Blue Bombers de Winnipeg qui ont accordé le moins de verges par la passe dans le circuit. L'année précédente, il avait agi en tant que coordonnateur des unités spéciales et entraîneur des demis à l'attaque avec les Roughriders de la Saskatchewan, contribuant aux succès de l'équipe, qui avait alors atteint la finale de la Coupe Grey.

Originaire de Georgetown en Caroline du Sud, Reed, a vu sa carrière de joueur en tant que demi-défensif avec les Eskimos prendre fin prématurément en raison d'une blessure au cou subie en 1999. Il a entrepris sa carrière d'entraîneur à titre de coordonnateur des unités spéciales et entraîneur des demis-défensifs avec les Argonauts de Toronto en 2001. Reed a ensuite occupé le poste d'entraîneur des demis défensifs avec les Renegades d'Ottawa (2002-2003), de coordonnateur défensif avec les Tiger-Cats de Hamilton (2004-2006), d'adjoint à la défense des Argonauts en 2007 avant de devenir leur coordonnateur défensif de la formation torontoise l'année suivante.

In his second season with the Alouettes, Reed has been promoted to Assistant Head Coach during the off-season while keeping his duties as special teams coordinator. Last season, he gave the Alouettes special teams a much needed boost as electrifying returner Stefan Logan racked up 1,168 yards on kick-off returns and 1,073 yards on punt returns, both CFL-bests last season as well as Alouettes team records. Under his guidance, rookie kicker Boris Bede maintained a CFL-best 65.2 yard average on kickoffs, which is also an Alouettes record. He made 90% of his field goals, which is also an Alouettes record.

After playing five seasons in the CFL between 1995 and 1999, Reed cumulated 13 seasons of coaching experience North of the Border, including three as the Edmonton Eskimos head coach from 2011 to 2013. In his first season as the Eskimos head coach, he led the team to an 11-7 record and a second place finish as well as Western Final berth. The team had only won seven games the previous year and Reed was named a coach of the year finalist.

In 2010, Reed was the Winnipeg Blue Bombers defensive coordinator and his unit was the best in the league against the pass and second best in total defence. The previous year, he was the Saskatchewan Roughriders special teams coordinator and defensive backs coach, helping the team reach the Grey Cup.

The Georgetown, SC native, saw his playing career as a Defensive Back with Eskimos come to a premature end in 1999 because of a neck injury. He began his CFL coaching career as the Toronto Argonauts special teams coordinator and defensive backs coach. Reed then coached the defensive backs with the Ottawa Renegades (2002-2003) before becoming the Hamilton Tiger-Cats defensive coordinator (2004-2006). He was a defensive assistant coach with the Toronto Argonauts in 2007 before being promoted to defensive coordinator the following season.



ANTHONY CALVILLO

COORDONNATEUR À L'ATTAQUE, ENTRAÎNEUR DES QUARTS /
OFFENSIVE COORDINATOR, QUARTERBACKS COACH

 2002, 09, 10

 2000, 02, 03, 05, 06, 08, 09, 10

 DEPUIS / SINCE 1998

 DEPUIS / SINCE 1996

Suite à une brillante carrière de 20 saisons dans la LCF, dont 16 avec les Alouettes, Calvillo en sera à sa deuxième saison au sein du personnel d'entraîneur de l'équipe, cette fois à titre de coordonnateur à l'attaque et d'entraîneur des quarts, lui qui était responsable des receveurs de passes au début de la dernière saison, avant d'occuper le poste de co-coordonnateur offensif. Son protégé S.J. Green a réussi à connaître une quatrième saison de plus 1000 verges sur réception, même si l'équipe a employé sept quarts différents.

Calvillo, qui a pris sa retraite comme joueur en janvier 2014, est toujours le meilleur passeur de l'histoire du football professionnel avec 79 816 verges par la passe en carrière. Ses 455 passes de touché, 5892 passes complétées et 9437 passes tentées représentent tous des sommets dans l'histoire du football canadien.

Calvillo s'est joint aux Alouettes à titre de joueur autonome en mars 1998, après avoir évolué pendant trois saisons avec les Tiger Cats de Hamilton et une autre avec le Posse de Las Vegas. Lors de ses deux premières saisons avec la formation montréalaise, il a secondé Tracy Ham avant de lui succéder comme partant en 2000. Anthony Calvillo a mené les Alouettes à trois conquêtes de la Coupe Grey, soit en 2002, en 2009 et en 2010. Il fut choisi joueur par excellence du match ultime en 2002.

L'ancien quart des Alouettes, qui s'est vu remettre la clé de la Ville de Montréal en 2011, a mené l'équipe montréalaise à huit participations au match de la Coupe Grey. Il trône d'ailleurs au sommet du livre des records de la Coupe Grey pour les passes complétées (179), les verges par la passe (2470) et les passes de touché (9).

En complétant une passe de 50 verges à Jamel Richardson le 10 octobre 2011 face aux Argonauts de Toronto au Stade Mémorial Percival-Molson, Calvillo est devenu le plus grand passeur de l'histoire du football professionnel. Avec cette passe, le vétéran a éclipsé le record de 72 381 verges qu'avait établi Damon Allen.

En 2012, Calvillo est devenu le premier quart de l'histoire de la LCF à atteindre le plateau des 5000 verges pour la septième fois en carrière. Au cours de la même saison, il a connu huit matchs consécutifs avec plus de 300 verges par la passe, brisant une marque qu'il partageait jusque-là avec Doug Flutie, marque que ce dernier avait établi en 1991 dans l'uniforme des Lions de la Colombie-Britannique. Suite à cette saison remarquable, le pivot a aussi obtenu sa dixième nomination comme joueur par excellence des Alouettes et une cinquième sélection au sein de l'équipe d'étoiles de la LCF.

Calvillo demeure à Montréal avec sa femme Alexia, ainsi que leurs filles Olivia et Athena.

Son chandail numéro 13 a été retiré par les Alouettes le 13 octobre 2014. Il est ainsi devenu le 10^e joueur de l'histoire de l'équipe à voir son numéro retiré.

Following a brilliant 20-year career as a quarterback in the CFL, including 16 with the Montreal Alouettes, Anthony Calvillo will start his second year with the coaching staff this time as Offensive Coordinator and quarterbacks coach. He began last season as the receivers coach, before accepting to take on the role of co-offensive coordinator during the season. He saw his protégé S.J. Green reach the 1,000-yard plateau for the fourth time of his career, although the team played seven different quarterbacks under centre.

The long-time face of the franchise and five-time CFL All-Star was named the CFL's Most Outstanding Player on three separate occasions over the course of his career and holds league records of 79,816 passing yards, 455 touchdown passes and 9 437 pass attempts.

Calvillo broke into the CFL with the Las Vegas Posse in 1994 and spent the following three seasons with the Hamilton Tiger-Cats before rising to stardom with the Montreal Alouettes in 1998. Serving as understudy to quarterback Tracy Ham in his first two seasons, Calvillo took over as the starting pivot in 2000, on his way to winning three Grey Cups with Montreal in 2002, 2009 and 2010. He was also voted the Most Outstanding Player of the 2002 Grey Cup.

Calvillo, who was presented with the Key to the City of Montreal at the end of the 2011 season, led the Alouettes to eight Grey Cup finals and owns several championship records for most pass completions (179), passing yards (2,470) and touchdown passes thrown (9).


The veteran pivot became pro football's all-time passing leader in spectacular fashion at Percival Molson Stadium against the Toronto Argonauts on October 10, 2011, following a 50-yard touchdown strike to Jamel Richardson.

In 2012, Calvillo became the first quarterback in the league history to reach the 5,000-plus passing yards mark seven times over his brilliant career. He also threw for over 300 yards in eight straight games, breaking Doug Flutie's single-season CFL record of seven, that he had set in 1991 with the B.C. Lions. That season, Calvillo deservedly earned his tenth nomination as the Montreal Alouettes' Most Outstanding Player.

Calvillo lives in Montreal with his wife Alexia and their daughters Olivia and Athena.

The Alouettes retired Calvillo's number 13 on October 13, 2014. His was the tenth jersey that the Alouettes retired.





JACQUES CHAPDELAINÉ

ENTRAÎNEUR DES RECEVEURS ET CONSEILLER SPÉCIAL AU COORDONNATEUR
À L'ATTAQUE / RECEIVERS COACH AND SPECIAL ADVISOR TO THE OFFENSIVE
COORDINATOR



2001, 06, 11



1983, 01, 04, 06, 13



DEPUIS / SINCE 1985



DEPUIS / SINCE 1983

Chapdelaine effectue un retour au bercail cette saison, lui qui a évolué pour les Concordes (1985) et les Alouettes (1986) comme ailier rapproché avant d'entreprendre sa carrière d'entraîneur en 1990.

Natif de Sherbrooke, Chapdelaine s'amène à Montréal avec plus de trente ans d'expérience dans le football, dont treize comme entraîneur dans la LCF. La saison dernière, il occupait le poste de coordonnateur offensif et d'entraîneur des quarts avec les Roughriders de la Saskatchewan, dont l'attaque totale fut la troisième plus productive de la ligue avec 6442 verges, dont 2150 verges de gain au sol, soit le plus haut total du circuit.

Chapdelaine a contribué à trois conquêtes de la Coupe Grey comme entraîneur, soit en 2001 avec les Stampeders de Calgary ainsi qu'en 2006 et en 2011 avec les Lions de la Colombie-Britannique. En tant que coordonnateur à l'attaque dans la LCF il présente une fiche de 82-79-1 et a vu ses équipes participer à quatre finales de la Coupe Grey.

Après avoir été coordonnateur offensif des Gaiters de Bishop au début des années 1990, Jacques Chapdelaine a occupé le poste d'entraîneur-chef du Rouge et Or de l'Université Laval de 1997 à 2000, menant l'équipe à son tout premier championnat de la Coupe Vanier en 1999. L'Université Laval devenait alors la première université francophone au pays à mettre la main sur le précieux trophée, et ce lors de sa quatrième année d'existence seulement. En quatre saisons à la barre du Rouge et Or, il a présenté une fiche de 21-11 en plus de permettre à l'équipe de connaître une première saison régulière sans défaite en 2000.

En tant que joueur dans la LCF, Chapdelaine a évolué comme receveur de passes pendant sept saisons, réussissant 166 attrapés pour des gains de 2026 verges en plus d'inscrire six touchés en 94 rencontres.

Chapdelaine returns home, having suited up for the Montreal Concordes (1985) and the Alouettes (1986) during his player's career as a slotback before starting a coaching career in 1990.

Born in Sherbrooke, QC, Chapdelaine returns to Montreal with more than thirty years of experience in football, including thirteen as in the CFL. Last year, he was the Saskatchewan Roughriders Offensive Coordinator and Quarterbacks Coach, helping the team finish third in the league with 6,442 total yards on offence and finishing atop the CFL with 2,150 rushing yards.

Chapdelaine contributed to three Grey Cup wins as a coach, first with the Calgary Stampeders in 2001, then with the B.C. Lions in 2006 and 2011 respectively. His record as an Offensive Coordinator in the CFL is of 82-79-1 and his teams went to the Grey Cup on four occasions.

After four years as the Bishop's University Gaiters Offensive Coordinator in the early 90's, Jacques Chapdelaine became the Université Laval Rouge et Or head coach from 1997 to 2000. He led the team to its first Vanier Cup championship in 1999, making Université Laval the first francophone university in the country to win a national championship. He did so in the program's four year of existence. In four seasons as the Rouge et Or Head Coach, he led the team to a 21-11 record, including the team's first perfect regular season in 2000, when it boasted an 8-0 record.

As a player in the CFL, Chapdelaine caught 166 passes good for 2,026 yards and six touchdowns over 94 games during his seven-year career.



ANWAR STEWART

ENTRAÎNEUR DE LA LIGNE DÉFENSIVE / DEFENSIVE LINE COACH

 2001, 02, 09, 10



2001

2002

03

05

06

08

09

10



2001

12

 DEPUIS / SINCE 2002

 DEPUIS / SINCE 2001

Après une brillante carrière de 13 saisons à titre d'ailier défensif dans la LCF, Stewart a fait ses premiers pas comme entraîneur en 2014 alors que lui fut confié le mandat d'assurer le contrôle de la qualité en défense. À sa troisième saison, il assumera le rôle d'entraîneur de la ligne défensive, ce qui lui permettra de partager les secrets qui lui ont permis de terroriser les quarts adverses pendant plus d'une décennie ainsi que sa connaissance approfondie des stratégies défensives.

Le travail minutieux de Stewart aura grandement contribué aux succès de l'unité défensive de l'équipe la saison dernière, elle qui fut parmi les plus agressives de la LCF avec 55 sacs du quart.

En 2013, Stewart a effectué un retour chez les Alouettes, lui qui avait aidé la formation montréalaise à participer au match de la Coupe Grey à huit reprises entre 2002 et 2011 et à soulever le précieux trophée à trois occasions, soit en 2002, en 2009 et en 2010.

Anwar Stewart, qui a disputé 11 saisons comme joueur dans l'organisation des Alouettes, occupe toujours le 2^e rang dans l'histoire de l'équipe pour le plus de sacs du quart en carrière avec 66.

Nommé joueur défensif par excellence en 2004 dans la LCF, il a aussi été sélectionné sur l'équipe d'étoiles du circuit canadien en 2004 et en 2009.

Following a stellar 13-year playing career in the CFL, former defensive end Stewart made his coaching debut in 2014 with the Montreal Alouettes as Defensive Quality Control Coach. Now entering his third season on the Alouettes coaching staff, he will coach the defensive line, with whom he will share his secrets that allowed him to terrorize opposing quarterbacks as a player, as well as his deep knowledge of defensive strategies.

His attention to details which had characterizes him throughout his career was crucial to the defence's success last year, one of the most aggressive in the CFL with 55 quarterback sacks.

In 2013, Stewart rejoined the Alouettes after making eight Grey Cup appearances with the club between 2002 and 2011, winning a trio of championships in 2002, 2009 and 2010.

Stewart spent 11 years as a player in Montréal and sits in second place in the club's record book for career quarterback sacks with 66. The CFL's Most Outstanding Defensive Player in 2004, Stewart was also named a CFL All-Star in 2004 and 2009.





GREG QUICK

ENTRAÎNEUR DES SECONDEURS / LINEBACKERS COACH



DEPUIS / SINCE 2014



DEPUIS / SINCE 2010

Quick est de retour avec les Alouettes après avoir occupé le poste de coordonnateur défensif avec les Roughriders de la Saskatchewan la saison dernière. Il y a dirigé le jeune Jeff Know Jr. qui a connu une première saison remarquable, remportant les titres de recrue, joueur défensif et joueur par excellence des Roughriders en 2015 avec 114 plaqués défensifs, un sommet dans l'équipe et le deuxième plus haut total dans la LCF.

Quick s'était joint aux Alouettes en 2014 à titre d'entraîneur des secondeurs avec un bagage d'expérience de plus de 30 ans comme entraîneur dans le monde du football. Sous sa férule, Bear Woods avait connu une saison du tonnerre, alors qu'il avait cumulé 89 plaqués défensifs, dont sept sacs du quart en seulement 12 rencontres, ce qui lui avait permis d'être finaliste au titre de joueur défensif par excellence dans la LCF en plus de se faire élire sur l'équipe d'étoiles.

Il a fait son entrée dans la LCF comme entraîneur des secondeurs avec les Argonauts de Toronto en 2010 et en 2011.

Quick a fait ses débuts comme entraîneur en 1979 et sa riche et prolifique carrière d'entraîneur compte de l'expérience au niveau secondaire, universitaire et professionnel. Il a occupé les fonctions de coordonnateur défensif, coordonnateur offensif et plus de 15 ans comme entraîneur-chef. Greg Quick et son épouse, Jeannie, sont les parents de six enfants et d'une petite-fille, Lily.

Quick is returning to the Montreal organization as the Alouettes Linebackers Coach after a stint as the Saskatchewan Roughriders Defensive Coordinator. There he mentored rookie linebacker Jeff Knox, Jr. who got the nod as the team's most outstanding player, rookie and defensive player following a season where he collected a team-high 114 defensive tackles, second best in the CFL.

Quick first joined the Alouettes for the 2014 campaign, as the Linebackers Coach, bringing to the table more than 30 years of coaching experience in football. That year, he saw his protégé Bear Woods amass an impressive total of 89 defensive tackles, including seven sacks, in only 12 games, which resulted in him being the finalist for the CFL's Most Outstanding Defensive Player, as well as being selected as a CFL All-Star.

Quick made his debut as a CFL coach with the Toronto Argonauts, as the club's Linebacker Coach, in 2010-2011.

Quick's diverse coaching career dates back to 1979 with experience at every level including high school, university and professional football. His resume includes stints as defensive coordinator, offensive coordinator and 15 years as head coach. He and his wife, Jeannie, are proud parents of six children and one granddaughter, Lily.



HRIS SWEET

ENTRAÎNEUR DE LA LIGNE À L'ATTAQUE / OFFENSIVE LINE COACH

2008



DEPUIS / SINCE 2014



2008



DEPUIS / SINCE 2007

Sw Sweet en est à sa troisième saison avec les Alouettes à titre d'entraîneur de la ligne à l'attaque et sa neuvième dans la LCF. Il avait occupé le même poste avec les Eskimos d'Edmonton en 2013 et auparavant avec les Roughriders de la Saskatchewan en 2012 (avec qui il était aussi coordonnateur offensif) ainsi qu'avec les Stampeders de Calgary de 2007 à 2011. Il ainsi contribué à la conquête de la Coupe Grey de 2008 des Stampeders qui avaient alors battu les Alouettes au Stade olympique. Dès sa première saison à Calgary, l'attaque des Stampeders avait terminé au premier rang de la LCF pour le nombre de verges en attaque et le nombre de verges au sol.

La saison dernière, la ligne offensive des Alouettes a été l'une des plus efficaces de la ligue, ex-aequo avec les Stampeders de Calgary pour le moins de sacs du quart alloués avec 33, et ce même si l'équipe a utilisé sept quarts différents. Le brio du quintette dirigé par Sweet a aussi permis à l'attaque au sol des Alouettes d'être la meilleure de la division Est, deuxième de la ligue, avec 2076 verges de gain pour une moyenne de 5,4 verges par course. Tyrell Sutton a ainsi dominé la LCF avec 1059 verges en 15 rencontres, ce qui lui a valu une 1^{ère} sélection au sein de l'équipe d'étoile de l'Est. Sutton n'est pas le seul qui ait bénéficié des conseils et de l'enseignement de Kris Sweet.


Véritable pilier de l'attaque montréalaise, Jeff Perrett a de nouveau été nommé joueur de ligne offensive par excellence de la division Est, mais aussi de la LCF tandis que le centre Luc Brodeur-Jourdain a quant à lui été reconnu comme joueur canadien par excellence de l'équipe.

Sw Sweet enters his third season as the Alouettes Offensive Line Coach, his 9th in the CFL. He came from the Edmonton Eskimos where he held the same role in 2013. In 2012 he had the double duties of coaching the OL and being Offensive Coordinator with the Saskatchewan Roughriders. Previously, he was the Offensive Line Coach of the Calgary Stampeders from 2007 to 2011. He therefore contributed to the 2008 Grey Cup victory of the Stampeders against the Alouettes at the Big O in Montreal. In his very first season as a professional coach, the Stampeders offence shined and finished first overall in the league for offensive yards and rushing yards.

Last season, Sweet coached a squad that was one of the most efficient in the league, tied with the Calgary Stampeders for fewest sacks allowed with only 33, although the team utilized seven different quarterbacks. The aced quintet of the Alouettes also allowed them to have the best running game in the East, second in the league. Therefore, Tyrell Sutton dominated the CFL with 1,059 yards in 15 games, which earned him his first selection on the East Division All-Star team. He was not the only player who benefited from Sweet's teachings.

A true pillar on the Alouettes offensive line, Jeff Perrett was voted an East Division All-Star and was selected as the Alouettes Most Outstanding Offensive Lineman, while centre Luc Brodeur-Jourdain was voted the team's Most Outstanding Canadian.





PAUL CHARBONNEAU

ENTRAÎNEUR DES DEMIS À L'ATTAQUE / RUNNING BACK COACH



DEPUIS / SINCE 2016



DEPUIS / SINCE 2014

Charbonneau en est à sa première saison dans l'organisation des Alouettes où il œuvrera en tant qu'entraîneur des demis à l'attaque.

L'entraîneur originaire de l'Outaouais a agi en tant qu'entraîneur adjoint de la ligne à l'attaque des Blue Bombers de Winnipeg au cours des saisons 2014 et 2015. Il avait auparavant été l'adjoint à l'entraîneur-chef, le coordonnateur de l'attaque au sol et entraîneur de la ligne à l'attaque avec les Eagles de l'Université Avila dans le Missouri.

L'ancien joueur de ligne à l'attaque avec les Mounties de l'Université Mount Allison y a également débuté sa carrière d'entraîneur avant des arrêts à l'Université du Dakota du Nord, l'Université Saint Francis et l'Université Valley City State. Il a été entraîneur invité lors de camps d'entraînement de la LCF à cinq reprises entre 2007 et 2011.

Charbonneau vit à Saint-Louis avec son épouse Lindsay et leurs deux enfants, Makenzie et Drew.

Charbonneau is a newcomer to the Montreal Alouettes organisation where he will be the Running Backs Coach.

The Ottawa, ON native was the assistant offensive line coach with the Winnipeg Blue Bombers for the 2014 and 2015 seasons. He was previously the Assistant Head Coach, Run Game Coordinator and Offensive Line Coach with the Avila University Eagles in Missouri.

The former Mount Allison Mountie offensive lineman also started his coaching career with his university team before stops at the University of North Dakota, Saint Francis University and Valley City State University. He was a guest coach at CFL training camps on five separate occasions between 2007 and 2011.

Charbonneau lives in St. Louis with his wife Lindsay and their two kids Makenzie and Drew.



ANDRÉ BOLDUC

ENTRAÎNEUR ADJOINT DES UNITÉS SPÉCIALES / SPECIAL TEAMS ASSISTANT COACH

 2000

 DEPUIS / SINCE 1998

 DEPUIS / SINCE 1996

Après avoir dirigé le Vert et Or de l'Université de Sherbrooke pendant cinq saisons (2007 à 2011), Bolduc a fait son retour dans l'organisation des Alouettes et son entrée comme entraîneur dans les rangs professionnels en 2014. Il entamera en 2016 sa 15^e saison en tant qu'entraîneur après y avoir joué pendant 20 saisons.

La saison dernière, il cumulait les fonctions d'entraîneur-adjoint à l'attaque et d'entraîneur des receveurs de passes où il secondait son ancien coéquipier Anthony Calvillo. Bolduc fut lui-même un receveur de passes pendant six saisons dans la LCF, soit entre 1996 et 2001. Cette saison, il secondera Kavis Reed à titre d'entraîneur-adjoint des unités spéciales.

Natif d'Alma, au Québec, André Bolduc a entrepris sa carrière de joueur avec les Rough Riders d'Ottawa et les Eskimos d'Edmonton avant de se joindre aux Alouettes de 1998 à 2001. Sa ténacité et son leadership lui ont d'ailleurs valu d'être nommé capitaine des unités spéciales lors des saisons 1999 et 2000.

Après sa carrière de joueur, Bolduc a été nommé coordonnateur offensif des Carabins de l'Université de Montréal en 2002. Il a ensuite accepté le poste d'entraîneur-chef des Nomades du Collège Montmorency, les menant au match du Bol d'Or pour la première fois de leur histoire en 2005. Il a ensuite pris les commandes du Vert et Or de l'Université de Sherbrooke en 2007. Dès 2010, il a conduit cette équipe universitaire de l'Estrie à une première victoire en match éliminatoire, ainsi qu'à une première participation à la Coupe Dunsmore. La saison suivante, il a été nommé entraîneur-chef de l'année au Québec après avoir mené le Vert et Or à une saison de 7-2.

Bolduc a évolué dans les rangs universitaires avec les Stingers de l'Université Concordia de 1992 à 1995, faisant partie de la formation qui a remporté la Coupe Dunsmore en 1993 et nommé joueur tout-étoile à chacune de ses deux dernières saisons. Il avait auparavant porté les couleurs des Vulkins du CÉGEP de Victoriaville dans le football collégial AA, aidant son équipe à remporter le Bol d'Or à deux reprises. Chez les Alouettes il a renoué avec Nicolas Boulay, Samuel Giguère, Jean-Christophe Beaulieu, trois de ses anciens protégés chez le Vert et Or.

Il est père de quatre enfants, Thomas, Raphaël, ainsi que les jumelles Justine et Elizabeth.

Bolduc, former Head Coach with the Université de Sherbrooke Vert et Or for five seasons from 2007 to 2011, returned to the Montreal Alouettes and to professional football as the Offensive Assistant in 2014. In 2016, he enters his 15th season as a football coach after having played the sport for 20 seasons.

Last year he was both the Offensive Assistant and Receiver's Coach, where he was working with former teammate Anthony Calvillo. Bolduc was himself a slotback in the CFL for six seasons, from 1996 to 2001. This season, he will assist Special Teams Coordinator Kavis Reed.

The Alma, QC native enjoyed a productive CFL playing-career first for the Ottawa Rough Riders and the Eskimos Edmonton before joining the Alouettes from 1998 to 2001. Bolduc emerged as a leader in Montreal and was named a special teams captain in 1999 and 2000.

Following his playing career, he was named offensive coordinator of the Université de Montréal Carabins. He then embarked on a successful coaching career at College Montmorency, turning a young football program into a contender. He led the team to its first Bol d'Or game in 2005 before taking the reins of the Université de Sherbrooke Vert et Or in 2007. In 2010, he led the team to its first playoff victory and a first Dunsmore Cup final. The following year, he was voted Coach of the Year in the Quebec Conference after the Vert et Or completed the season with a 7-2 record.

He played his college football with the Concordia University Stingers from 1992 to 1995, helping them to win the Dunsmore Cup in 1993 and earning all-star honours in his two final seasons. Previously he played for the Victoriaville Vulkins at the Cégep AA level, helping the team win the Bol d'Or twice. With the Alouettes, he has rekindled with Nicolas Boulay, Samuel Giguère, Jean-Christophe Beaulieu, three of his former protégés with the Vert et Or.

He is the father of four, Thomas, Raphaël as well as the twins Justine and Elizabeth.





WILLIAM FIELDS

ENTRAÎNEUR ADJOINT AVEC LES DEMIS DÉFENSIFS
ET DU CONTRÔLE DE LA QUALITÉ EN DÉFENSE /
ASSISTANT DEFENSIVE BACKS COACH AND DEFENSIVE QUALITY CONTROL COACH

2001



DEPUIS / SINCE 2016

2001



DEPUIS / SINCE 2001

Fields s'amène avec les Alouettes après avoir fait ses débuts comme entraîneur chez les professionnels l'an dernier avec les Lions de la Colombie-Britannique. Il sera l'entraîneur-adjoint avec les demis défensifs et du contrôle de la qualité en défense.


Natif de McKeesport en Pennsylvanie, Fields a évolué pendant six saisons dans la LCF, dont quatre avec les Stampeders de Calgary. En 65 matchs avec les Stampeders il a réussi neuf interceptions et amassé 169 plaqués défensifs avant de se joindre aux Blue Bombers de Winnipeg en 2005, avec qui il a disputé 22 rencontres en deux saisons, ajoutant 52 plaqués défensifs et quatre interceptions à son palmarès.

À l'issue de sa carrière de joueur, Fields a travaillé comme entraîneur personnel et fondé sa compagnie : « Fitness University ». Il a été entraîneur des demis défensifs avec le Cypress Christian High School de Houston de 2010 à 2013 avant de traverser la frontière pour occuper un poste similaire à l'Université Simon Fraser en Colombie-Britannique. L'entraîneur-chef du Clan était alors Jacques Chapdelaine qu'il retrouve donc au sein du personnel d'entraîneurs des Alouettes.

Fields joins the Alouettes as Defensive Backs Assistant Coach and Defensive Quality Control Assistant Coach after serving similar duties with the B.C. Lions last season in his CFL coaching debut.

The McKeesport, PA native enjoyed an accomplished six-year CFL career, including four with the Calgary Stampeders. Over 65 games with the Stamps he notched nine interceptions and 169 defensive tackles, before joining the Winnipeg Blue Bombers in 2005 where he appeared in 22 games over two seasons, adding 52 defensive tackles to his total and hauling another four interceptions.

Since his playing days ended, Fields worked as a personal trainer and founded his own company called "Fitness University". He also served as the Defensive Back Coach at Houston's Cypress Christian High School from 2010 to 2013 before returning North of the border to Simon Fraser University, also as a Defensive Back Coach. At the time, Jacques Chapdelaine was the Head Coach of the Clan. The two coaches are therefore reunited once again in Montreal with the Alouettes.



JASON HOGAN

ENTRAÎNEUR DU CONTRÔLE DE LA QUALITÉ EN ATTAQUE /
OFFENSIVE QUALITY CONTROL COACH



DEPUIS / SINCE 2016



DEPUIS / SINCE 2016

Hogan s'est fait connaître des entraîneurs des Alouettes, dont Anthony Calvillo et André Bolduc, en s'impliquant dans l'organisation de camps ou d'écoles de football. L'été dernier, il a aussi agi en tant qu'entraîneur invité afin de seconder le personnel d'entraîneurs dans des tâches variées, qui lui ont permis de gagner en expérience et se retrouver, cette saison, dans le rôle d'entraîneur du contrôle de la qualité en attaque.

La saison dernière, il était l'entraîneur-chef des Loups de l'école secondaire Curé-Antoine-Labelle et a aidé à mettre sur pied l'Académie du leadership Anthony Calvillo en plus d'organiser la Clinique d'Entraîneurs des Alouettes.

L'entraîneur de 29 ans a été le coordonnateur à l'attaque des Phénix du Collège André-Grasset de 2011 à 2014 après y avoir œuvré comme entraîneur des quarts pendant deux saisons. En six saisons au sein du personnel d'entraîneurs d'André-Grasset, il a contribué à trois conquêtes du Bol d'Or.

Hogan made himself known to members of the Alouettes coaching staff like Anthony Calvillo and André Bolduc, via his commitments through football clinics and organizing football camps. Last summer, he was a guest coach during the Alouettes training camp and for the first month of the regular season, helping out the coaching staff in various capacities to gain invaluable experience that lead to his hiring as Offensive Quality Control Coach.

Last season, he was the football Program Coordinator at Curé-Antoine-Labelle, a high school North of Montreal. He also helped set up the Anthony Calvillo Leadership Academy and organized the Alouettes Coach's Clinic.

The 29-year-old was the College André-Grasset Phénix's Offensive Coordinator from 2011 to 2014, following two seasons as the team's Quarterbacks Coach. In his six seasons on the coaching staff with André-Grasset, he helped the team win three championships.



OPÉRATIONS FOOTBALL FOOTBALL OPERATIONS





JOEY ABRAMS

DIRECTEUR GÉNÉRAL ADJOINT / ASSISTANT GENERAL MANAGER

 2009, 10

 2005, 06, 08, 09, 10

 DEPUIS / SINCE 2005

 DEPUIS / SINCE 2005

Abrams a été nommé directeur général adjoint le 11 décembre 2015, lui qui occupait le poste de directeur adjoint des opérations football et du personnel des joueurs au cours des trois saisons précédentes. En 2016, il entamera sa douzième saison dans le football professionnel, toutes avec les Alouettes. Il a effectué ses débuts avec l'équipe en tant que stagiaire au département des opérations football en 2005 et a campé plusieurs rôles depuis.

Travaillant étroitement avec le directeur général et entraîneur-chef des Alouettes, Jim Popp, Abrams continue d'être impliqué dans la négociation des contrats de joueurs, le plafond salarial, le dépistage universitaire et professionnel, en plus d'un rôle élargi en ce qui a trait au repêchage canadien annuel de la LCF, à la préparation du camp d'entraînement et du mini-camp en plus d'être impliqué dans les tâches quotidiennes des opérations football et du personnel des joueurs.

Abrams a diplômé en commerce spécialisé dans le volet administration du sport de l'Université Laurentienne en 2005. Natif de Levack en Ontario, il demeure à Montréal avec sa femme Kristina ainsi que ses enfants Logan et Madeleine et leur chien Scout.

Abrams was named the team's Assistant General Manager on December 11, 2015. He was previously the team's Assistant Director of Football Operations and Player Personnel, which he held for three seasons. He will be entering his 12th season in professional football in 2016, all with the Alouettes. Abrams began his career in 2005 as a Football Operations Intern and has held several different titles on his way to becoming Assistant General Manager.

Working closely alongside General Manager and Head Coach Jim Popp, Abrams' responsibilities include player contract negotiations, salary cap analysis, scouting all professional and college leagues, including a larger role with respect to the CFL Canadian College Draft, Training Camp and Mini-Camp preparation and being involved in all aspects of Football Operations and Player Personnel.

Abrams holds an Honours Bachelor's Degree in Commerce with a specialization in Sports Administration from Laurentian University in Sudbury, which he obtained in 2005. A native of Levack, Ontario, Abrams has called Montreal home for 11 years and currently resides with his wife, and former Alouettes employee, Kristina, and their two children Logan and Madeleine as well as their dog Scout.





UZOMA OKEKE

DIRECTEUR-ADJOINT DU DÉPISTAGE PROFESSIONNEL ET UNIVERSITAIRE /
ASSISTANT DIRECTOR OF PRO & COLLEGE SCOUTING

 2002, 09, 10

 2000, 02, 03, 05, 06, 08, 09, 10

 DEPUIS / SINCE 1997

 DEPUIS / SINCE 1994

Okeke est à sa 19^e saison avec les Alouettes, sa neuvième à titre de recruteur depuis sa retraite en tant que joueur en 2007. Il doit évaluer les joueurs autonomes et actifs des diverses ligues, assister dans les préparations du repêchage annuel de l'équipe et dans l'analyse d'avant-match des adversaires des Alouettes. De plus, il surveille les mouvements de personnel dans la NFL.

Il a disputé 13 saisons dans la LCF, dont les 10 dernières à Montréal remportant la Coupe Grey en 2002. Il a été nommé Joueur de ligne par excellence de la LCF en 1999. Il a été intronisé au Temple de la renommée du football canadien en septembre 2014. Il habite au Texas avec sa femme Tracey et leurs deux filles Cayla et Lauren.

Okeke is in his 19th season with the Alouettes and ninth as a scout since retiring as a player prior to the 2007 season. His responsibilities include evaluating current professional and free agent players, assisting with the team's yearly draft preparations, weekly advance scouting, and tracking NFL transactions.

He played 13 years in the CFL, including the last 10 in Montreal, where he won the 2002 Grey Cup. He was named the CFL's Most Outstanding Offensive Lineman in 1999. He was inducted into the Canadian Football Hall of Fame in September 2014. He resides in Texas with his wife Tracey and two daughters, Cayla and Lauren.



JUSTIN CASEY

EXÉCUTIF PRINCIPAL DU PERSONNEL DES JOUEURS, ANALYSTE DU PLAFOND SALARIAL /
SENIOR PLAYER PERSONNEL EXECUTIVE, SALARAY CAP ANALYST

 DEPUIS / SINCE 2013

 DEPUIS / SINCE 2013

Casey entame sa quatrième saison avec les Alouettes de Montréal en tant qu'exécutif principal du personnel des joueurs. Dans son rôle, Casey seconde le directeur général Jim Popp à gérer le plafond salarial ainsi que la masse salariale. Il évalue également les joueurs universitaires canadiens et américains, en plus des joueurs qui évoluent dans les rangs professionnels afin d'aider à composer l'alignement de l'équipe. Avant de se joindre aux Alouettes, Casey a passé neuf saisons avec les Cardinals de l'Arizona collaborant avec leur directeur général Rod Graves dans la gestion du plafond salarial, le budget, la recherche et la négociation de contrats. Originaire de Phoenix en Arizona, Casey a également apporté du soutien administratif aux départements de dépistage professionnel et universitaire en plus d'aider sur des questions de personnel et de négociation de contrats.

Casey enters his fourth season with the Montreal Alouettes as Senior Player Personnel Executive. In his current role, Casey assists General Manager Jim Popp with salary cap management and player payroll. Casey also evaluates prospects from CIS and NCAA schools and professional leagues to help the Alouettes roster. Prior to joining the Alouettes, Casey spent nine seasons with the Arizona Cardinals assisting the general manager on all issues relating to player compensation including salary cap management, budget planning, contract research, and negotiations. His responsibilities also saw the Phoenix native provide administrative support and research for the college and pro scouting departments as well as assisting on all player personnel matters and contract negotiations.



RUSS LANDE

DIRECTEUR DU DÉPISTAGE UNIVERSITAIRE / DIRECTOR OF COLLEGE SCOUTING




DEPUIS / SINCE 2013



DEPUIS / SINCE 2013

Lande s'est joint aux Alouettes en 2013 après s'être établi comme expert du repêchage de la NFL au Sporting News. Il occupe les fonctions de responsable du dépistage des joueurs universitaires américains depuis la saison 2013. Il est également le président et fondateur de GMJR.com, un guide annuel à propos du repêchage de la NFL qui contient de plus de 450 rapports de joueurs universitaires éligibles au repêchage. Depuis 2007, Lande écrit des rapports d'évaluation sur les joueurs universitaires en plus de publier des repêchages simulés pour le Sporting News. Son CV comprend également un passage de trois saisons avec les Browns de Cleveland, évaluant le talent éligible au repêchage de la NFL dans le mid-west des Etats-Unis. Avant cela, il a passé quatre ans avec les Rams de Saint Louis en tant qu'administrateur du dépistage. Depuis 2011, Lande il a été animateur sur le Big Ten Network. Il collabore régulièrement à des émissions de radio au Sud de la frontière, dont ESPN, ESPN2, Fox Sports ainsi que l'émission NFL TODAY.

Lande joined the Alouettes in 2013 after firmly establishing himself as an NFL draft expert for The Sporting News. The team's Director of College Scouting is responsible of U.S Universities and college scouting since 2013. He is also the President and Founder of GMJR.com, an annual draft guide containing over 450 reports of prospective draft eligible college players, among other features. Since 2007, Lande has been responsible for writing NFL insider content, providing detailed scouting reports on college players, and posting an ongoing mock draft leading up to the NFL Draft for The Sporting News." Lande's resume also includes serving as a college scout for the NFL's Cleveland Browns for three years, covering the mid-west region, while evaluating all eligible prospects for the NFL Draft. Prior to that, he spent four years with the St. Louis Rams as a scouting administrator. Since 2011, Lande has been a host on The Big Ten Network, and appears regularly on many national and local radio shows South of the border, including ESPN, ESPN2, Fox Sports, and The NFL Today Show.



CATHERINE RAÏCHE

COORDONNATRICE DE L'ADMINISTRATION FOOTBALL /
COORDINATOR OF FOOTBALL ADMINISTRATION



DEPUIS / SINCE 2015



DEPUIS / SINCE 2015

Diplômée en droit de l'Université de Sherbrooke et membre du Barreau du Québec depuis 2012, Catherine Raïche est arrivée chez les Alouettes la saison dernière à titre de consultante du département administratif des opérations football. Sa contribution fut telle, tant durant le camp d'entraînement que tout au long de la saison régulière que cette jeune montréalaise dynamique et allumée s'est avérée un atout pour le bon fonctionnement de l'organisation avec ses idées novatrices et une vision rafraîchissante.

Avant de se joindre aux Alouettes, elle était avocate spécialisée en droit fiscal au sein du cabinet Gascon & Associés.

Raïche is a Sherbrooke University alumni, where she completed her law degree before being admitted into the Quebec Bar Association in 2012. Last year, her contributions in a consulting role in the Football Operations department were such that she quickly became a strong asset during training camp and throughout the entire regular season. With her wits and energy, the Montreal native brings a great deal of insight and new ideas not only for Football Operations, but for the entire Alouettes organization.

Before joining the Alouettes, she was a practicing lawyer with the Gascon & Associates firm specialized in tax laws.





ÉRIC DESLAURIERS

DÉPISTEUR ET ADJOINT AUX OPÉRATIONS FOOTBALL /
FOOTBALL OPERATIONS ASSISTANT AND SCOUT

 2009, 10

 2009, 08, 10

 DEPUIS / SINCE 2007

 DEPUIS / SINCE 2007

Après neuf saisons dans la LCF, toutes avec les Alouettes, le receveur de passes Deslauriers a annoncé sa retraite en février 2016 tout en demeurant avec l'organisation à titre de dépisteur et d'adjoint aux opérations football. Dans ses nouvelles fonctions, l'ancien des Eagles de l'Université Eastern Michigan sera responsable d'analyser et d'évaluer les joueurs éligibles au Repêchage canadien de la LCF en plus de préparer des analyses des prochains adversaires des Alouettes au cours de la saison.

Avec les Alouettes, Deslauriers a capté 99 passes pour des gains de 1334 verges en plus d'inscrire trois touchés en 115 matchs dans la LCF. Choix de première ronde, septième au total lors du repêchage canadien de la LCF en 2007 il a d'abord tenté sa chance dans la NFL, avec les Steelers de Pittsburgh, avant de se joindre aux Alouettes. En 2011, il a capté l'historique 395^e passe de touché en carrière d'Anthony Calvillo, celle lui permettant de se hisser au premier rang pour les passes de touché en carrière.

Natif de Calgary, en Alberta, Deslauriers a grandi en Outaouais. À l'extérieur du terrain il s'est avéré un pilier du programme Ensemble à l'école où il a rencontré des milliers de jeunes dans les écoles du Québec afin de les encourager à prendre les bonnes décisions et de poursuivre leurs études.

Following a nine-season career in the CFL, all of which with the Alouettes, receiver Deslauriers announced his retirement from football in February 2016 but remains with the organization as a Football Operation Assistant and Scout. His new duties will comprise of analyzing and evaluating all the talent for the upcoming CFL Canadian Draft. The former Eastern Michigan University Eagle will also be responsible for advance scouting once the season gets underway.

With the Alouettes, Deslauriers caught 99 passes for 1334 yards and scored three touchdowns in 115 CFL games. In 2011, he caught Anthony Calvillo's historic 395th touchdown pass, which allowed the CFL's most prolific passer to climb into first place all-time in that category.

Born in Calgary, Deslauriers grew up in the Ottawa region. Off the field he was also a pillar for the Together at school with the Alouettes program, reaching thousands of kids throughout Quebec schools, helping them make the right decisions and to stay in school.



PHILIPPE MOREAU

Adjoint aux opérations football /
Football Operations Assistant



SUSAN SWEEZY

Adjointe administrative au directeur
général / Executive Assistant to the
General Manager



AL FORD

Dépisteur / Scout



RUDY JACOBS

Super dépisteur / Super Scout



RONNIE JAMES

GÉRANT DE L'ÉQUIPEMENT EN CHEF / HEAD EQUIPMENT MANAGER

 2002, 09, 10

 2000, 02, 03, 05, 06, 08, 09, 10

 DEPUIS / SINCE 1996

 DEPUIS / SINCE 1996

James entreprend sa 20^e saison avec les Alouettes, sa 18^e en tant que gérant de l'équipement des Alouettes. Il occupait le poste d'adjoint au gérant de l'équipement en 1996 et en 1997. De 1991 à 1992, James était responsable du vestiaire des visiteurs avec la Machine de Montréal de la World League of American Football.

Ses deux beaux-frères, Gordon et Greg Batty, ont occupé le poste de gérant de l'équipement des Alouettes avant le déménagement de l'équipe en 1987. Né à Pointe-St-Charles, il demeure maintenant à Châteauguay avec sa femme Susan et sa fille Mallory. Son fils R.J., avec qui il a travaillé chez les Alouettes est le gérant d'équipement du ROUGE et NOIR d'Ottawa.

James is entering his 20th season with the Alouettes, his 18th as Equipment Manager after serving as the team's assistant equipment manager in 1996 and 1997. In 1991-92, James managed the visiting locker room with the World League of American Football's Montreal Machine.

Two of his brothers-in-law, Gordon and Greg Batty, were equipment managers with the Alouettes before the team folded in 1987. Born in Pointe-St-Charles, he lives with his wife Susan and daughter Mallory. His son R.J. whom he worked with at the Alouettes, is now the equipment manager with the Ottawa REDBLACKS.



GREG MCGUIRE

Adjoint au gérant de l'équipement /
Assistant Equipment Manager



RYAN BATTEN

Adjoint à l'équipement /
Equipment Assistant




SERGE BROTHERTON

Adjoint à l'équipement /
Equipment Assistant



SERGE HARBEC


Gérant du vestiaire adverse /
Visiting Clubhouse Manager



LORENZO DELLA FORESTA

Aumônier de l'équipe /
Team Chaplain





RICO MOROTTI

COORDONNATEUR VIDÉO EN CHEF / HEAD VIDEO COORDINATOR

 2002, 09, 10

 2000, 02, 03, 05, 06, 08, 09, 10

 DEPUIS / SINCE 1996

 DEPUIS / SINCE 1996

Morotti en est à sa 20^e saison avec les Alouettes, débutant à titre de stagiaire avec l'administration des Alouettes lors de la saison inaugurale de l'équipe en 1996. En 1998, il est transféré au département des opérations football.

Natif d'Ottawa, Morotti est devenu, en 2009, le coordonnateur vidéo en chef après plusieurs saisons comme coordonnateur du repêchage de la LCF. Il a été, notamment, responsable de l'implantation du nouveau système vidéo digital DVSPORT pour les entraîneurs et le département du recrutement. De 2002 à 2007, il a occupé le poste de coordonnateur vidéo en chef dans la NFLE, cumulant une victoire au World Bowl avec Hambourg en 2007.

Morotti is in his 20th season with the Alouettes after beginning as an intern in the administration department in the team's inaugural season in 1996. He transferred to the football operations department in 1998.

The Ottawa native spent several years as the team's CFL Canadian Draft Coordinator before moving into his current role in 2009. He was responsible for implementing a new digital video system, DVSPORT, for the coaching staff and scouting department in 2009. He was a video director in the NFLE for six seasons, culminating with the World Bowl Champion Hamburg Sea Devils team in 2007.



DAMIAN CAMERON

Assistant vidéo /
Video Assistant



RODNEY SASSI

DIRECTEUR DES SERVICES DE MÉDECINE SPORTIVE, THÉRAPEUT ATHLÉTIQUE EN CHEF /
DIRECTOR OF SPORT MEDICINE SERVICES, HEAD ATHLETIC THERAPIST

 2002, 09, 10



2000, 02, 03, 05, 06, 08, 09, 10



DEPUIS / SINCE 1998



DEPUIS / SINCE 1998

Sassi s'est joint aux Alouettes en 1998 en tant que thérapeute adjoint. Il a été promu thérapeute en chef avant la saison 2006. Sassi est responsable des processus de rééducation, de retour au jeu et de prévention des joueurs. Il a obtenu un baccalauréat en science et une spécialisation en thérapie sportive de l'Université Concordia. Il est également membre de l'Association canadienne des thérapeutes du sport, en plus d'être accrédité comme spécialiste en conditionnement physique de l'Association nationale de conditionnement physique. Il est également co-fondateur de la Clinique de médecine sportive AIXO. Il est bénévole à plusieurs niveaux auprès de programmes sportifs locaux.

Sassi joined the Alouettes in 1998, becoming the head trainer prior to the 2006 season. Sassi oversees the entire rehab, return-to-play and prevention programs for the players. He graduated from Concordia University with a bachelor of science, majoring in athletic therapy. He is a member of the Canadian Athletic Therapists' Association and is a certified strength and conditioning specialist, a credential he received from the National Strength and Conditioning Association. He is co-founder of AXIO Sport Medicine Clinic. Sassi enjoys volunteering at the grass root levels of various local sport programs.



NICOLAS MICHAUD

Thérapeute adjoint /
Assistant Athletic Therapist



JENNIFER PERKINS

Thérapeute adjoint /
Assistant Therapist



DEREK DELLA ROCCA

Conditionnement physique /
Strength & Conditioning



ANDREW LISSADE

Conditionnement physique /
Strength & Conditioning





DR. VINCENT J. LACROIX

MDCM, CMDC, DIP. MÉD. SPORT/DIP. SPORT MED. MÉDECIN-CHEF ET COORDONNATEUR MÉDICAL / HEAD PHYSICIAN AND MEDICAL COORDINATOR

 2002, 09, 10

 2000, 02, 03, 05, 06, 08, 09, 10

 DEPUIS / SINCE 1996

 DEPUIS / SINCE 1996

Originaire de Montréal et diplômé de l'Université McGill, le docteur Lacroix est le médecin-chef et coordonnateur médical de l'équipe depuis le retour des Alouettes à Montréal en 1996. Il est professeur-adjoint au département de médecine familiale et co-directeur du programme de médecine sportive de l'Université McGill.

Il est médecin d'équipe auprès des Martlets et Redmen de McGill depuis 1993, année où il a inauguré la Bourse Edmond Ricard en Médecine du Sport.

Il est directeur-adjoint à la Clinique de Médecine Sportive de McGill, co-fondateur et directeur médical du Groupe Santé AXIO et médecin-chef des Canadiens de Montréal.

Born in Montreal and a graduate of McGill University, Dr. Lacroix has been the head physician and medical coordinator for the Alouettes since 1996. He is an assistant professor in the Department of Family Medicine and the Co-Director of the Primary Care Sports Medicine Program at McGill.

Dr. Lacroix has been team physician to the McGill Martlets and Redmen since 1993, the same year in which he initiated the Edmond Ricard Sport Medicine Fellowship.

Dr. Lacroix is the associate director of the McGill Sport Medicine Clinic, co-founder and medical director of AXIO Health Group and for the Montreal Canadiens.



DR. PENNY BAYLIS

Médecin du sport /
Sport Medicine Physician



DR. MARK L. BURMAN

Chirurgien orthopédique /
Orthopedic Surgeon



DR. J. SCOTT DELANEY

Urgentologue /
Emergency Physician



DR. ERIC LENCZNER

Chirurgien-chef, orthopédie /
Head Surgeon, Orthopaedics



DR. PAUL A. MARTINEAU

Chirurgien orthopédiste /
Orthopaedic Surgeon



DR. DAVID S. MULDER

Traumatologie et chirurgie
thoracique / Trauma and Thoracic
Surgeon



DR. LUC PAYETTE

Dentiste / Dentist



DR. JOHN YAREMKO

Pédiatre / Pediatrician



ADMINISTRATION BUSINESS OPERATIONS





PAUL HARRIS

PRÉSIDENT DU CONSEIL D'ADMINISTRATION / CHAIRMAN, BOARD OF DIRECTORS

Harris est un associé de la firme d'avocats Davies Ward Phillips & Vineberg, une des plus grosses firmes au pays. Il représente principalement des entrepreneurs, des compagnies publiques et privées, et des banques dans une variété de fonctions de transaction, d'acquisition et de fusion. Il supervise également la pratique de la firme dans le domaine des fonds d'investissement, conseillant les commanditaires canadiens et internationaux ainsi que les investisseurs institutionnels sur la formation des fonds et sur leur investissement dans un large éventail d'achats de fonds et de fonds capitaux d'entreprise. En tant que conseiller de Robert Wetenhall, il a été un participant clé dans l'acquisition de la franchise de football des Alouettes de Montréal. Il est membre de l'exécutif des Alouettes et un de ses représentants au sein de la Ligue canadienne de football. Il a également été président de l'équipe de décembre 2001 à février 2002, ainsi que du 1er décembre 2010 au 1er avril 2011. Harris est un membre du Conseil des Gouverneurs de la LCF.

In Harris is a senior partner at the law firm of Davies Ward Phillips & Vineberg, one of Canada's most respected law firms. His practice is largely transaction oriented, representing entrepreneurs, private and public companies, investment banks and merchant banks in a variety of merger and acquisition transactions, capital markets equity and debt offerings and management and leveraged buyouts and buy-ins. He also oversees the firm's practice in the area of private investment funds, advising Canadian and international fund sponsors as well as institutional investors on fund formations and their investments in a wide range of buyout fund and venture capital funds. As a close advisor to Robert Wetenhall, he was a key participant in the former's acquisition of the Montreal Alouettes football franchise. He is Chairman of the Board of Directors of the Alouettes and served as the president of the club from December 2001 to February 2002 and from December 1, 2010 to April 1, 2011. Harris is a member of the CFL Board of Governors.



JACQUES MÉNARD

DIRECTEUR / DIRECTOR

Jacques Ménard est président du conseil d'administration de BMO Nesbitt Burns et président de BMO Groupe financier, Québec. M. Ménard est présentement administrateur de Claridge Inc. et de Stingray Digital, de l'Institut de cardiologie de Montréal, de l'Orchestre Symphonique de Montréal, de l'Institut de recherche en politiques publiques, de la Fondation Trudeau, de la Fondation Gairdner et de la Fondation Macdonald Stewart. Il préside également le conseil d'administration de l'organisme Fusion Jeunesse. M. Ménard s'est par ailleurs joint récemment au conseil d'administration de la fondation de l'organisme Jeunes entreprises. M. Ménard est chancelier de l'Université Concordia, son alma mater, et membre du Groupe de travail sur la compétitivité, la productivité et le progrès économique établi par l'École de gestion Rotman de l'Université de Toronto. Il est Officier de l'Ordre du Canada et de l'Ordre du Québec.

Jacques Ménard is Chairman of BMO Nesbitt Burns and President of BMO Financial Group, Quebec. Mr. Ménard is currently a director of Claridge Inc. and of Stingray Digital, the Montreal Heart Institute, the Montreal Symphony Orchestra, the Institute for Research on Public Policy, the Trudeau Foundation, the Gairdner Foundation and the McDonald Stewart Foundation. He is also Chairman of Youth Fusion. Mr. Ménard has recently joined the Board of Directors of the Junior Achievement Canada Foundation. He is Chancellor of Concordia University, his alma mater, and is a member of the Task Force on Competitiveness, Productivity and Economic Progress of the Rotman School of Management at the University of Toronto. Mr. Ménard is an Officer of the Order of Canada and of the Ordre national du Québec.





PHILIPPE DE GASPÉ-BEAUBIEN III

DIRECTEUR / DIRECTOR

Philippe de Gaspé-Beaubien III est le président du conseil et chef de la direction des Entreprises Télémedia Inc. Entreprises Télémedia Inc. est une société de portefeuille canadienne ayant des activités dans des domaines variés tels que la télécommunication, la technologie, l'immobilier et la gestion de fonds. La société possède des investissements majeurs dans : Ignis Innovation Inc., Redline Communications Inc., Starlink Aviation Inc., et Zoom Media Inc. Il a une maîtrise en gestion des affaires (MBA) de l'Université Harvard, une maîtrise en éducation de l'Université McGill et un baccalauréat en lettres de l'Université Western Ontario. En 1995, il a complété un cours en analyse d'investissements à l'école Wharton de l'Université Pennsylvania.

Philippe de Gaspé-Beaubien III is the chairman and CEO of Telemedia Ventures Inc., a Canadian holding company with activities in various sectors such as telecommunications, technology, real estate and funds management. Some of its major investments include: Ignis Innovation Inc., Redline Communications Inc., Starlink Aviation Inc., and Zoom Media Inc. He holds an MBA from Harvard University, a Master's degree in education from McGill University, and a BA from the University of Western Ontario. In 1995, he completed the investment analyst program at the Wharton School of the University of Pennsylvania.



ANDREW WETENHALL

DIRECTEUR / DIRECTOR

Andrew Wetenhall a passé la majeure partie de sa vie professionnelle à titre de banquier d'investissement et il occupe présentement le poste de directeur général chez Morgan Stanley. Il conseille des grandes entreprises à travers le monde, en portant une attention particulière aux compagnies spécialisées dans les ressources naturelles, les acquisitions ainsi que des initiatives pour amasser du capital. Il a siégé au conseil d'administration des Alouettes depuis de nombreuses années et se veut également le gouverneur principal de l'équipe au sein de la Ligue canadienne de football. Il est également directeur chez Plusgrade, une compagnie informatique montréalaise qui se spécialise dans l'industrie du voyage. Il a complété ses études à l'Université Vanderbilt. Il réside à New York avec son épouse et leurs trois enfants.

Andrew Wetenhall has spent his business life as an investment banker and is a Managing Director at Morgan Stanley. He advises companies globally in natural resources industries on mergers, acquisitions and major capital raising initiatives. He has served on the board of directors of the Alouettes for many years and acts as the franchise's Lead Governor for the Canadian Football League. Additionally, he serves as director of Plusgrade, a Montreal-based software company focused on the travel industry. Andrew is a graduate of Vanderbilt University and lives in New York with his wife and three children.



BOB WETENHALL JR.

DIRECTEUR / DIRECTOR

Bob est le directeur général en recherche d'équité pour les constructeurs de résidences et pour les produits de la construction pour la Banque Royale du Canada. Il a développé de solides relations avec ses clients ce qui lui a valu le sixième rang lors du sondage des investisseurs aux États-Unis en 2014. Bob s'était initialement joint à la RBC en 2006 en tant qu'analyste principal des affaires à rendement élevé. Auparavant, Bob a travaillé à la Deutsche Bank. Avant cela et chez Lehman Brothers. Bob détient un MBA de l'Université de Michigan, en plus de détenir des diplômes en finances et en économie de Claremont McKenna.

Robert Wetenhall, Jr is a Managing Director in equity research covering homebuilders and building products for the Royal Bank of Canada. He has strong client relationships and recently placed sixth in the 2014 US Institutional Investor poll. Bob initially joined RBC in 2006 as a senior analyst in the high-yield business. He previously worked in credit at both Deutsche Bank and Lehman Brothers. Bob graduated with an MBA from the University of Michigan and also holds degrees in accounting and economics from Claremont McKenna College.



GEORGE A. COHON

DIRECTEUR / DIRECTOR

M.Cohon, fondateur des Restaurants McDonald's du Canada et McDonald's en Russie, est né à Chicago dans l'Illinois. Il a pratiqué le droit corporatif à Chicago de 1961 à 1967 avant de déménager à Toronto en tant que licencié de la Corporation McDonald's. Il a été président, président du conseil d'administration et chef de la direction des Restaurants McDonald's du Canada pendant 25 ans. Son autobiographie *To Russia With Fries* s'est avérée un grand succès en librairie. Le livre raconte son périple qui lui a permis d'ouvrir des restaurants McDonald's dans l'ex-URSS, dont le premier qui a ouvert ses portes en 1990. Cohon est devenu un citoyen canadien en 1975. Il a reçu les plus grands honneurs de service public sur trois continents, dont l'Ordre du Canada pour sa contribution extraordinaire à la nation, l'Ordre de l'Ontario, l'Ordre de l'amitié de la Russie ainsi que la Médaille du premier ministre d'Israël. Il est le fondateur des œuvres caritatives des Maisons Ronald McDonald au Canada et en Russie, l'un des fondateurs des Maisons Ronald McDonald et un ancien directeur des conseils d'administration de la Banque Royale du Canada et Astral Média Inc. Il est diplômé de l'Université Drake ainsi que de l'école du droit de l'Université Northwestern. Il demeure à Toronto et à Palm Beach avec sa femme Susan. Ils ont deux fils, ainsi que trois petits enfants.

Mr. Cohon, founder of McDonald's Restaurants of Canada and McDonald's in Russia, was born in Chicago, IL. He practiced corporate law in Chicago (1961-67), then moved to Toronto as the licensee of McDonald's Corporation. He served as president, chairman and CEO of McDonald's Restaurants of Canada for 25 years. His best-selling autobiography, *To Russia With Fries*, recounts his drive to open McDonald's in the former Soviet Union; the first restaurant opened in 1990. Mr. Cohon became a Canadian citizen in 1975. Among other awards, he has received the highest public service awards from three continents: he is an officer of the Order of Canada for his outstanding contribution to his country; he received the Order of Ontario; he was awarded Russia's Order of Friendship; and he received the Israel Prime Minister's Medal. Mr. Cohon is the founder of Ronald McDonald House Charities in Canada and in Russia, a founding patron of Ronald McDonald Houses, and a former director on the boards of Royal Bank of Canada and Astral Media Inc. He graduated from Drake University and Northwestern University School of Law. He lives in Toronto and Palm Beach with his wife, Susan. They have two sons and three grandchildren.





MARK WEIGHTMAN

PRÉSIDENT ET CHEF DE LA DIRECTION / PRESIDENT AND CHIEF EXECUTIVE OFFICER

Mark Weightman est devenu le 14^e président des Alouettes de Montréal en décembre 2013. Pour le natif de St-André-d'Argenteuil, il s'agissait d'un cheminement logique d'une carrière dans la LCF amorcée en 1995 comme stagiaire avec les Stallions de Baltimore. Il s'est officiellement joint à l'équipe l'année suivante alors que les champions de la Coupe Grey se sont installés à Montréal et que les Alouettes ont revu le jour.

Après avoir été vice-président des opérations et des événements à partir de 2002, il a été nommé chef de l'exploitation en 2012. Depuis qu'il est à la tête de l'organisation, il a refondu les activités commerciales du club, mettant sur pied un groupe dynamique qui, tout comme l'équipe sur le terrain, croit que les efforts et le travail en équipe sont les clés pour connaître du succès, en plus d'être fin prêt à relever le défi de rencontrer et de même surpasser les attentes et les besoins des partisans à l'extérieur du terrain.

Les réalisations de Weightman avec les Alouettes comprennent les projets d'expansion du Stade Mémorial Percival-Molson en 2003 et en 2010 ainsi que la supervision du festival et des événements entourant la présentation du match de la Coupe Grey en 2001 et en 2008. En 2008, en collaboration avec la Fondation David Suzuki, il a mis sur pied le programme « EnvironnementALS » et les Alouettes sont alors devenues la première équipe professionnelle au Canada à être certifiée carboneutre.

L'une des missions fondamentales de l'organisation est d'être actif dans la communauté et en 2015, Weightman a lancé la Fondation des Alouettes, dont la mission est d'appuyer l'éducation en tentant de contrer le taux de décrochage scolaire en plus de contribuer au développement du football mineur. Afin de parvenir à ses objectifs, la Fondation finance le programme communautaire Ensemble à l'école avec les Alouettes ainsi que les bourses remises aux étudiants qui excellent dans la classe et sur le terrain, via son partenariat avec la Fondation de l'Athlète d'Excellence du Québec. De par ses activités de levées de fonds, la Fondation unie l'Association des Anciens Alouettes ainsi que l'organisation dans ses efforts communautaires, gardant ainsi les anciens encore très près de l'organisation pour laquelle ils ont brillé.

Un autre exemple de sa passion et de son dévouement pour le développement du football au Québec réside dans son étroite collaboration avec Football Québec et le RSEQ, où il siège sur divers comités et partage son expérience et son expertise dans le but de contribuer aux efforts mis de l'avant pour développer le football. Parmi les initiatives de l'équipe sous sa direction, notons la création du Match des Étoiles Tim Hortons, la clinique d'entraîneurs des Alouettes, où des entraîneurs locaux apprennent les rudiments du jeu auprès de membres du personnel d'entraîneurs de l'équipe, la création de l'Académie du leadership Anthony Calvillo, ainsi que la collaboration avec l'École de football Bruno Heppell.

En 2013, l'équipe a dévoilé un nouveau troisième uniforme, inspiré de l'escadron Alouettes 425 de l'Aviation royale canadienne, basé à Bagotville. Cela a permis de refaire le pont entre l'organisation et l'escadron qui a inspiré le nom de l'équipe suite à la Deuxième Guerre mondiale. Les partisans ont pu redécouvrir la forte signification historique du nom de l'équipe et le lien qui l'uni au première escadron canadien français en Amérique du Nord. Weightman a d'ailleurs été nommé colonel honoraire de l'escadron Alouettes 425 en 2015.

Il détient un baccalauréat en commerce avec une spécialisation en marketing de l'Université Concordia et une maîtrise en administration des affaires de l'Université du Québec à Montréal. Impliqué au sein de la communauté des affaires du grand Montréal, le président des Alouettes est également membre du chapitre montréalais de l'Organisation des jeunes présidents (Young President's Organization - YPO). Il vit à Beaconsfield avec sa femme Lotta, leur fille Ella et leur fils Axell.

Born and raised in the small Laurentian community of St-André-d'Argenteuil, Weightman was named the 14th President of the Montreal Alouettes in December 2013, highlighting a 21-year CFL career that began as an intern with the 1995 Grey Cup champion Baltimore Stallions.

He officially joined the Alouettes in 1996 when the franchise transferred to Montreal, and held numerous roles in the organization over the years. More recently he served as Vice-President, Operations and Events from 2002 to 2012, and later was named the club's Chief Operating Officer in 2012 to 2013. Since then he has reshaped the organisation's business operations, putting in place a dynamic group that, much like the team on the field, believes in effort and teamwork as keys to success, and is ready for the challenge of meeting and surpassing our fans' needs and expectations off the field.

Weightman's achievements with the Alouettes include the expansion projects at Percival Molson Stadium in 2003 and 2010, as well as overseeing the 2001 and 2008 Grey Cup festival and events presented in Montreal. In 2008, he developed and coordinated the launch of the club's EnvironmentalALS program in collaboration with the David Suzuki Foundation, helping the Alouettes to become the first professional sports organization in Canada to become carbon-neutral.

Playing an active role in the community is a key component to the Club's mission, and in 2015 Weightman launched the Alouettes Foundation, whose mission is to support education by countering high school dropout rate and to contribute to the development of amateur football in Québec. To achieve these goals the Foundation funds the Club's Together at School with the Alouettes program as well as bursaries awarded to students who excel in the classroom as well as on the field, via its partnership with the Fondation de l'Athlète d'Excellence du Québec. Through its fundraising activities the Foundation unites the Alouettes Alumni Association and the Club in its community efforts, which in turn has brought it closer to its growing Alumni group.

As another example of his passion and dedication to the growth of football throughout the province of Quebec, Weightman has worked closely with the provincial governing bodies such as Football Québec and the Réseau du sport étudiant du Québec, collaborating with various committees and sharing his expertise and experience in order to contribute to the efforts being made to grow the sport of football. Grassroots initiatives the Club has undertaken under his direction include the creation of the Tim Hortons All-Star Game, the annual Alouettes Coaching Clinic, where local coaches learn the ropes from members of the Alouettes coaching staff, the creation of the Anthony Calvillo Leadership Academy for Quarterbacks, as well as the collaboration with the Bruno Heppell Elite Football School.

In 2013 the Club unveiled a new 3rd uniform that was inspired by the Royal Canadian Air Force "Alouettes" 425 fighter squadron based out of Bagotville Quebec. Reigniting the link between the football club and the fighter squadron that was the inspiration for its name following World War II. Fans rediscovered the strong historical significance of the name of the Club and the link to the proud history of the first ever French-Canadian fighter squadron in North-America.

Further strengthening the link between the football Alouettes and the F-18 Alouettes squadron, Weightman was name Honorary Colonel of the Alouettes 425 Squadron in September of 2015.



BERNARD ASSELIN

VICE-PRÉSIDENT MARKETING ET VENTES /
CHIEF MARKETING OFFICER AND VICE PRESIDENT SALES

Bernard Asselin s'est joint aux Alouettes en 2014 à titre de vice-président, marketing et ventes, après quatre années passées à la tête de l'agence montréalaise de communication marketing Bleublancrouge où il a brillamment rempli sa mission de bâtir une organisation de calibre mondial dans un marché international fortement compétitif. Il a fait son arrivée dans la grande famille des Alouettes fort de ses 25 années d'expérience en marketing, en publicité ainsi qu'en ventes au sein d'entreprises québécoises de renom.

Dans ses fonctions avec les Alouettes, il supervise les équipes de marketing, de contenu et des relations médias tout en portant une attention particulière à l'expérience client au Stade Mémoires Percival-Molson. Il chapeaute également les activités de ventes, de la billetterie et du service à la clientèle de l'organisation.

Son passage à titre de président et chef des opérations de l'agence Bleublancrouge a été très remarqué alors que l'organisation s'est distinguée avec des campagnes locales, nationales et internationales d'une créativité sans borne pour le compte de clients majeurs dont l'Association des concessionnaires Toyota du Québec, Apple, Ubisoft et Loto-Québec. Bleublancrouge est une agence reconnue comme l'une des dix agences les plus créatives au Canada.

Au cours de sa carrière, Asselin a connu des fructueux passages à la tête d'équipes de travail chevronnées. Il a occupé durant six ans le poste de vice-président marketing et ventes pour le quotidien *The Gazette* durant six ans. Il a occupé les mêmes fonctions pour le compte de Bell ExpressVu durant quatre années où il a grandement contribué au lancement de la télé par satellite au Canada. Il a également été chef marketing pour RDS de 1996 à 2000. Il s'implique régulièrement dans la communauté en étant membre de Conseil d'administration comme celui du Festival de Lanaudière ou du Musée McCord où il a siégé durant 11 ans, de 2000 à 2011. Il connaît bien les Alouettes pour avoir fait partie du Comité Organisateur de la Coupe Grey 2008.

Bernard Asselin joined the Alouettes in December 2014 as Chief Marketing Officer, Vice President Sales. Mr. Asselin leads the marketing and content teams as well as the communication department, focusing on the fan experience at Percival Molson Memorial Stadium. He is responsible for the organization's ticket office, sales and customer service activities.

Mr. Asselin brings 25 years of experience in marketing, advertising, and sales with several renowned Québec companies. As President and COO of Bleublancrouge marketing communications agency, for the past four years, he played a major role in building a world-class reputation in a highly competitive international market. Today it is recognized as one of the 10 most creative agencies in Canada with highly creative, local, national and international campaigns for major accounts such as Ubisoft, Air France, KLM, Bell Media, Loto-Québec, PPG (Sico) and the Quebec Toyota Dealers Association.

Prior to Bleublancrouge, Mr. Asselin was Vice-President, Sales and Marketing at *The Gazette* newspaper for six years. In an equivalent role at Bell ExpressVu from 1990-1994, he played a pivotal role in launching satellite TV in Canada. Mr. Asselin also served as Chief of Marketing for RDS from 1996 to 2000. He is currently on the Board of Directors of the Festival de Lanaudière and was on the board of the McCord Museum from 2000 to 2011. He is no stranger to the Alouettes either, having been a member of the 2008 Grey Cup organizing committee.





BERNARD DUMAIS

VICE-PRÉSIDENT FINANCES /
FINANCE VICE-PRESIDENT

Bernard Dumais entame sa première saison à titre de Vice-Président Finances des Alouettes de Montréal. Diplômé de l'Université McGill; CPA, CA et CFE de formation, Dumais cumule plus de trente ans d'expérience professionnelle. Au-delà des volets plus traditionnels de la comptabilité, Dumais s'est toujours fait un point d'honneur d'être bien plus qu'un expert en colonnes de chiffres. Facilitateur hors-pair, il s'est toujours avéré un coéquipier exemplaire ainsi qu'un véritable partenaire d'affaires au sein des entreprises qui ont eu recours à son expertise. Il a su apporter sa contribution au développement de leur plein potentiel, quel que soit leur secteur d'activités. C'est avec ce désir de dépassement et ce souci d'excellence qu'il se joint à l'organisation des Alouettes. Travailleur acharné doté d'un esprit de gagnant; deux qualités qui décrivent Dumais

Il a notamment œuvré au sein de Cogecoet assuré la transition lors de l'acquisition de Métromédia dont il était vice-président au moment de cette transaction. Auparavant, il fut vice-président exploitation des chaînes spécialisées Musique-Plus et Musimax du groupe Astral Média; homme d'action autant qu'homme de chiffres, Dumais y a notamment négocié les ententes d'affiliations avec les câblodistributeurs tout en réussissant une restructuration de la filiale de production afin d'optimiser le rendement des crédits d'impôt. Il a également occupé plusieurs postes de direction au sein d'autres entreprises de tous horizons tels BBDO, Faulding, le Groupe CGI, Price Waterhouse Coopers, ainsi que le groupe Juste Pour Rire

Son travail de consultant avec les Alouettes lui a permis au cours des derniers mois d'accélérer son apprentissage au niveau de l'organisation et le préparer à relever avec brio ce nouveau défi dont il a fixé la barre haute. Son objectif est de multiplier les efforts afin que la santé financière des Alouettes se maintienne au plus haut niveau et que celle-ci permette de continuer d'offrir aux partisans un produit de grande qualité, une équipe gagnante et d'autres soirées inoubliables au Stade Mémorial Percival-Molson pour de nombreuses années à venir.

Bernard Dumais enters his first year as Financial Vice President of the Montreal Alouettes. A graduate from Montreal's McGill University, Dumais is a CPA, CA and CFE who brings more than thirty years of valuable experience to the organization. Dumais is much more than a traditional accountant or financial reports number-cruncher; he has always proudly made sure that he was a true contributor to the success of the enterprises he served. Those in the know will tell you that he is an exceptional facilitator, a model teammate and a true business partner whose expertise have permitted companies to reach their full potential, whatever the sector of activities. It is with his contagious enthusiasm, his quest for continuous improvement and his thirst of excellence that he is now joining the Montreal Alouettes organisation. Hard work and the desire to win are qualities used to describe the man, but they are also sought after by any team.

Dumais worked with some of Quebec's most prominent organizations such as COGECO, where, as vice-president of Metromedia, he assured the smooth transition of business and financial operations after the merger of the two companies. He previously held the position of General Vice-President for Astral Media's specialized french music channels Musique-Plus and Musimax. There again he proved to be a man of action as well as a man of numbers, as he negotiated with cable providers for better conditions for the aforementioned television stations while going through a complete restructuring of the production branch in order to optimize the benefits of tax credits and, therefore, contributing to better on air content.

Amongst the various partnerships he nourished over the years, we count companies of various backgrounds and horizons like BBDO, Faulding Canada, CGI, Price Waterhouse Coopers, as well as the Just for Laughs / Juste Pour Rire group. His work as a consultant with the Montreal Alouettes over the last few months has helped accelerate his learning curve and facilitate his transition into his new role with the team. His goal now is to work relentlessly to make sure that the financial health of the Montreal Alouettes stays at the highest level and by doing so, he will, in his own way, contribute to the general team success on and off the field and many more unforgettable events at Percival-Molson Memorial Stadium for years to come.



NICOLAS LESAGE

DIRECTEUR PRINCIPAL, PARTENARIATS CORPORATIFS /
SENIOR DIRECTOR, CORPORATE PARTNERSHIPS

Lesage œuvre dans le domaine des communications et des commandites depuis plus de 17 ans, dont 13 dans le domaine sportif. Au début des années 2000, il s'est d'abord joint aux Alouettes de Montréal avant de travailler au Réseau des sports (RDS). Lesage effectue donc un retour avec les Alouettes, cette fois en tant que Directeur principal, partenariats corporatifs. Dans le cadre de ses fonctions, il est responsable de la planification, des stratégies et de la gestion des mandats de ventes et développement des partenariats corporatifs au Québec et au Canada.

Il est revenu avec l'organisation en juillet 2015, après avoir joué un rôle de premier plan avec l'équipe de commandites des Alouettes de 1999 à 2003. Lesage a travaillé pour des agences telles que Cossette Communications et Carat Commandites, où il a collaboré étroitement avec différents partenaires dont Desjardins et Hydro-Québec dans le cadre de l'émission Ma Maison Rona. Il a également contribué au plan de commandites de Desjardins à l'échelle nationale lors de son développement Pan Canadien. Il a ensuite passé neuf ans chez RDS (Bell Média) en tant que Directeur de comptes télé et web.

En plus de ses fonctions principales, Nicolas agit également comme Directeur et Administrateur de la Fondation des Alouettes.

Lesage has been working in the communications and sponsorships field for 17 years, 13 of which in the sports realm. He first joined the Montreal Alouettes in the early 2000's, and later worked for the Réseau des Sports (RDS). Lesage returns to the Alouettes organization, this time as the Senior Director of Corporate Partnerships. As part of his duties, he is responsible for the planning, strategy and sales management mandates, as well as the development of corporate partnerships in Québec and Canada.

After playing a leading role on the Alouettes Sponsorship Team from 1999 until 2003, he returned to the organization in July of 2015. Lesage worked for agencies such as Cossette Communications and Carat Sponsorship, where he worked closely with different partners like Desjardins and Hydro Québec for the Ma Maison Rona TV program. He also contributed to the Desjardins sponsorship plan on a global scale during its Pan Canadian development. Finally, he spent nine years at RDS (Bell Media) as the Director of TV and Web accounts.

On top of his regular duties, Nicolas is also the Director and Administrator for the Alouettes Foundation.






EMILY DRYER
Adjointe exécutive /
Executive Assistant



RÉMY PARÉ
Directeur, opérations de
matches / Director, Game
Operations



SHAWN TAYLOR
Chef de secteur, événements /
Manager, Events



MARC-ANDRÉ LEGROS
Coordonnateur de la logistique /
Coordinator, Logistic



DYLAN COUTURE
Coordonnateur, opérations
et événements / Coordinator,
Operations and Events



VANESSA CANITO
Coordonnatrice, événements
et hospitalité / Coordinator,
Events and Hospitality



GREG AMIEL
Stagiaire, Événements et
opérations / Intern, Events and
Operations



JOSIANNE PELOSSE
Conseillère aux ventes,
partenariats corporatifs / Sales
Account Executive, Corporate
Partnerships



AZMINA KASSIM
Gestionnaire de comptes et
administration, partenariats
corporatifs / Account Manager
and Administration, Corporate
Partnerships



**FRÉDÉRIQUE
PARADIS-DORÉ**
Gestionnaire de comptes et
communication, partenariats
corporatifs / Account Manager
and Communications, Corporate
Partnerships



STEVEN MABEY
Gestionnaire de comptes,
partenariats corporatifs /
Account Manager, Corporate
Sponsorship



BENJAMIN PUIG
Directeur principal,
communications et image
de marque / Senior Director,
Communications and Branding



CHARLES ROOKE
Directeur, communications /
Director, Communications



JOANIE MARTIN
Chargée de projets marketing /
Marketing Project Coordinator



PIERRICK PECQUEUR
Chargé de projets marketing /
Marketing Project Coordinator



VALÉRIE DUROCHER
Chargée de projets marketing /
Marketing Project Coordinator



**MARC-ANTOINE
ARBOUR**
Superviseur, médias
numériques / Supervisor,
Digital Media



**CHARLES
SAINDON-COURTOIS**
Coordonnateur, Communica-
tions, relations médias et
communautaires / Coordinator,
Communications, Media and
Community Relations



**PAMELA
RONDEAU-CHABOT**
Coordonnatrice marketing /
Marketing Coordinator



**JEAN-FRANÇOIS
BEAULIEU**
Intégrateur, webmestre /
Integrator, webmaster



SAMUEL LAFONTAINE
Monteur vidéo et graphiste /
Graphic Designer



VICTORIA JAKLIN
Stagiaire, relations commu-
nautaires / Intern, Community
Relations



ANDREW LANGBURT
Stagiaire, communications
et relations médias / Intern,
Communications and Media
Relations



**FÉLIX-ANTOINE
DESBIENS**
Stagiaire, communications
et relations médias / Intern,
Communications
and Media Relations



**CHARLES-OLIVIER
PATENAUDE**
Stagiaire, Marketing /
Intern, Marketing



STÉPHANE PAQUETTE
Stagiaire, Marketing /
Intern, Marketing

BUSINESS OPERATIONS



BRIAN WEIGHTMAN
Directeur, ventes /
Sales Director



PAMELA STEVENSON
Directrice du service
à la clientèle / Customer
Services Director



TONY DELBLOND
Superviseur des ventes /
Sales Supervisor



STÉPHANIE TOMÉ
Coordonnatrice, opérations
billetterie et services aux
partisans / Coordinator, Ticket
Operations and Fan Services



SERGE CORBEIL
Gestionnaire de comptes,
billets de saison / Account
Manager, Season Tickets



WILLIAM DUMONT
Gestionnaire de comptes,
billets de saison / Account
Manager, Season Tickets



JONATHAN LABBÉ
Gestionnaire de comptes,
billets de saison / Account
Manager, Season Tickets



**ALESSANDRO
FARINACCIO**
Ventes de groupe, Football
amateur / Amateur Football
Group Ticket sales



JOHN DI TERLIZZI
Consultant ventes de groupe /
Group Sales Consultant



BRUNO CHAREST
Délégué, vente de billets /
Ticket Sales Executive



MATHIEU HÉBERT
Délégué, vente de billets /
Ticket Sales Executive



PATRICK HUM
Délégué, vente de billets /
Ticket Sales Executive



MARTIN DEVEY
Délégué, vente de billets /
Ticket Sales Executive



**CAMERON
CHRISTENSEN**
Chef de secteur, produits
dérivés / Manager, Retail
operations



STÉPHANIE ROBERGE
Service aux partisans /
Fan Services



ANDREW FERRIS
Consultant, Technologie de
l'information / Consultant,
Information Technology



DEBBIE BROWN
Superviseure, comptabilité /
Supervisor, Accounting



JIMMY MCCOLLOUGH
Analyste, finance /
Analyst, Finance



NATHALIE LAVOIE
Responsable de la paie et
des ressources humaines /
Responsible Payroll and
Human Resources



FANNY GIRARD
Adjointe administrative /
Administrative Assistant



IAN MOFFORD
Président, Association des
Anciens Alouettes / President,
Alouettes Alumni Association



BENNY OLESZCZUK
Directeur, Association des
Anciens Alouettes / Director,
Alouettes Alumni Association



ANNIE LAROUCHE
Directrice de la Fondation et de
l'équipe des cheerleaders /
Director, Foundation and
Cheerleading team



JACQUES MOREAU
Annoncer-maison /
Stadium Announcer



BRUNO HEPELL
Ambassadeur / Ambassador



PETER DALLA RIVA
Ambassadeur / Ambassador



CHEERLEADERS 2016



ANNIE LAROUCHE
DIRECTRICE



ALEXANDRA R.
CAPITAINE



ANDR�E-ANNE
CAPITAINE



NADINE
CAPITAINE



ALEXANDRA P.



ANNE-GENEVI�VE



ASHLEEN



ASHLEY



AUDREY



BIANCA



CHLO�E



CLAUDIA



ÉRIKA



HALEY



JENIPHER



JULIE



LORY



MARIANNE S.



MARIANNE P.



MARIE-CHLOÉ



MAUDE



MONICA



NAOMI



SIDNEY



STÉPHANIE



ÉQUIPE TEAM





22 CHRIS ACHIE

SECONDEUR / LINEBACKER

WILFRID LAURIER GOLDEN HAWKS
(2011-2014)
CONF.: ONTARIO
DIVISION: SIC / CIS

6'02" / 205 LBS
NÉ / BORN: 26-01-1992
CAMBRIDGE, ON
RÉSIDENCE / HOMETOWN:
CAMBRIDGE, ON
EXP. LCF / ALOUETTES: 2 / 2
REPÊCHÉ / DRAFTED: RD 1 (4),
ALOUETTES DE MONTRÉAL 2015
STATUT / STATUS: NATIONAL

LCF 2014-



TRANSACTIONS

2015 S'est joint aux Alouettes le 1^{er} juin /
Signed with the Alouettes on June 1st.
Repêchage LCF Draft: RD 1 (4), Alouettes de Montréal 2015.

HONNEURS / HONOURS

- 2013** Élu sur la 2^e équipe d'étoiles de l'OUA avec 40 plaqués /
Selected on the OUA 2nd All-Star team with 40 tackles.
- 2014** Élu sur la 1^{ère} équipe d'étoiles de l'OUA
et sur la 1^{ère} équipe d'étoiles de la SIC /
Selected on the OUA 1st All-Star team
and on the CIS 1st All-Star Team.

LA SAISON DERNIÈRE / LAST SEASON

À sa première saison dans la LCF, Achie a dû attendre le 3^e match du calendrier régulier pour obtenir une première occasion de sauter sur le terrain, le 10 juillet à Winnipeg face aux Blue Bombers. Il a terminé la rencontre avec deux plaqués au sein des unités spéciales.

Achie a connu sa meilleure performance de sa saison recrue lors du dernier match de la saison, le 8 novembre, au Stade Percival-Molson, face aux Roughriders de la Saskatchewan, enregistrant sept plaqués défensifs et réalisant un sac du quart.

In his first CFL season, Achie had to wait until the third game of the season to get his first opportunity to play, on July 10, against the Blue Bombers in Winnipeg. He registered two special teams tackles.

Achie had his best performance of his rookie year in the very last regular season game, on November 8, when the Als hosted the Saskatchewan Roughriders; he collected seven defensive tackles and recorded a quarterback sack.

INFORMATIONS UTILES / YOU NEED TO KNOW

Est né à Toronto de parents originaires de Grenade qui ont immigré au Canada. Chris Achie a grandi à Cambridge, en Ontario.

Originally from Toronto, Achie, whose parents immigrated to Canada from Grenada, grew up in Cambridge, Ontario.

FAITS MARQUANTS / MILESTONES

1 ^{er} match / 1 st game	10-07-2015 @ WPG
1 ^{er} plaqué US / 1 st ST tackle	10-07-2015 @ WPG
1 ^{er} plaqué / 1 st tackle	08-11-2015 vs SSK

DANS UN MATCH / IN ONE GAME

Plaqués / Tackles	7	08-11-2015 vs SSK
-------------------	---	-------------------



SAISON / SEASON									
DÉFENSE / DEFENCE									
A / Y	ÉQUIPE / TEAM	PJ / GP	PD / DT	PUS / STT	PT / TT	SQ / QS	PP / FL	PR / KD	
2015	MONTREAL	0 / 15	7	6	0	1	0-0	0	
TOTAUX LCF		0 / 15	7	6	0	1	0-0	0	
RETOURS D'INTERCEPTIONS ET D'ÉCHAPPÉS / INTERCEPTION AND FUMBLE RETURNS									
A / Y	ÉQUIPE / TEAM	NO	VER / YDS	MOY / AVG	LG	T / TD	FR	VER / YDS	T / TD
2015	MONTREAL	0	0	0,0	0	0	0	0	0
TOTAUX LCF		0	0	0,0	0	0	0	0	0

MATCH PAR MATCH / GAME-BY-GAME 2015										
DÉFENSE / DEFENCE										
NO.	DATE	P / S	J / P	É / T	VS	PL / TA	PUS / STT	SQ / QS	INT	PR / KD
1	25 / 06 / 2015	-	-	MTL	OTT	-	-	-	-	-
2	03 / 07 / 2015	-	-	MTL	CGY	-	-	-	-	-
3	10 / 07 / 2015	0	1	MTL	@ WPG	0	2	0	0	0
4	16 / 07 / 2015	0	1	MTL	HAM	0	0	0	0	0
5	01 / 08 / 2015	0	1	MTL	@ CGY	0	0	0	0	0
6	07 / 08 / 2015	0	1	MTL	@ OTT	0	0	0	0	0
7	13 / 08 / 2015	-	-	MTL	EDM	-	-	-	-	-
8	20 / 08 / 2015	0	1	MTL	@ C.-B. / B.C.	0	0	0	0	0
9	27 / 08 / 2015	0	1	MTL	@ HAM	0	1	0	0	0
10	03 / 09 / 2015	0	1	MTL	C.-B. / B.C.	0	0	0	0	0
11	20 / 09 / 2015	0	1	MTL	WPG	0	1	0	0	0
12	27 / 09 / 2015	0	1	MTL	@ SSK	0	0	0	0	0
13	01 / 10 / 2015	0	1	MTL	@ OTT	0	0	0	0	0
14	12 / 10 / 2015	0	1	MTL	TOR	0	0	0	0	0
15	18 / 10 / 2015	0	1	MTL	HAM	0	0	0	0	0
16	23 / 10 / 2015	0	1	MTL	@ TOR	0	0	0	0	0
17	01 / 11 / 2015	0	1	MTL	@ EDM	0	2	0	0	0
18	08 / 11 / 2015	0	1	MTL	SSK	7	0	1	0	0
TOTAUX		0	15			7	6	1	0	0





46 JEAN-CHRISTOPHE BEAULIEU

CENTRE-ARRIÈRE / FULLBACK

**VERT ET OR DE L'UNIVERSITÉ DE SHERBROOKE
(2010-2013)**

CONF.: QUÉBEC

DIVISION: SIC / CIS

6'03" / 220 LBS

NÉ / BORN: 6-05-1990

TRIS-RIVIÈRES, QC

RÉSIDENCE / HOMETOWN:

TRIS-RIVIÈRES, QC

EXP. LCF / ALOUETTES: 3 / 3

REPÊCHÉ / DRAFTED: RD 6 (49),

ALOUETTES DE MONTRÉAL 2014

STATUT / STATUS: NATIONAL

LCF 2014-



TRANSACTIONS

- 2016** A signé une prolongation de contrat de trois ans avec les Alouettes de Montréal le 13 janvier.
Signed a three-year extension with the Montreal Alouettes on Jan. 13.
- 2014** S'est joint aux Alouettes de Montréal le 27 mai / Signed with the Montreal Alouettes on May 27.
Repêchage LCF Draft: RD 6 (49), Alouettes de Montréal.

LA SAISON DERNIÈRE / LAST SEASON

À sa deuxième saison dans la LCF, Beaulieu a capté sa première passe de touché lors du tout premier match du calendrier régulier, le 25 juin, devant les partisans des Alouettes au Stade Percival-Molson face au ROUGE et NOIR d'Ottawa, soit une passe de quatre verges. Il a aussi gagné 37 verges sur réception face à ce même ROUGE et NOIR à Ottawa le 7 août. Beaulieu a occupé un rôle clé sur les unités spéciales des Alouettes tout au long de la saison.

In his second CFL season, Beaulieu caught his very first TD pass on opening day, June 25 2015, at Percival-Molson against the Ottawa Red Blacks, a 4-yard pass. He also gained 37 receiving yards against the REDBLACKS in Ottawa, on August 7 2015. Beaulieu played a key role throughout the 2015 campaign on special teams.

FAITS MARQUANTS / MILESTONES

1 ^{er} match / 1 st game	28-06-2014 @ CGY
1 ^{er} plaqué US / 1 st ST tackle	07-09-2014 vs HAM
1 ^{ère} réception / 1 st reception	13-10-2014 vs SSK
1 ^{ère} course / 1 st rushing	02-11-2014 vs TOR
1 ^{er} touché / 1 st touchdown	25-06-2015 vs OTT

DANS UN MATCH / IN ONE GAME

Verges au sol / Rushing yards	2	(02-11-2014 vs TOR)
Verges sur réceptions / Rec. yards	37	(07-08-2015 @ OTT)

INFORMATIONS UTILES / YOU NEED TO KNOW

L'athlète originaire de Trois-Rivières a été le 49^e choix au total du repêchage canadien de la LCF en 2014. Il a disputé neuf rencontres lors de sa dernière saison avec le Vert et Or, portant le ballon à 19 reprises pour des gains de 55 verges en plus de marquer trois touchés. Il a également démontré sa polyvalence en captant quatre passes pour 34 verges en plus d'inscrire un majeur. Beaulieu a été le 9^e joueur du Vert et Or à avoir été sélectionné par une équipe de la LCF. Il est très impliqué dans les activités communautaires de l'équipe, notamment dans le Programme Ensemble à l'école avec les Alouettes. Il a gradué de l'Université de Sherbrooke en adaptation scolaire. Il travaille également avec les jeunes du programme sports-études concentration football des Estacades à Trois-Rivières.

Trois-Rivières, QC native played in nine games in his final collegiate season for the Université de Sherbrooke Vert et Or, gaining 55 yards and scoring three TDs on 19 carries. He also showcased his sure hands, hauling in four passes for 34 yards with one major. Beaulieu was the 9th Vert et Or player drafted by a CFL team. He is highly involved in various Alouettes community programs, especially with Together at school with the Alouettes. He graduated in the School Adaption program at Université de Sherbrooke. He is also involved in the "Sports-Études" program with the Estacades football team in Trois-Rivières.



SAISON / SEASON

COURSES / RUSHING

A / Y	ÉQUIPE / TEAM	PJ / GP	NO.	VER / YDS	MOY / AVG	LG	T / TD	PUS / STT	PD / DT
2014	MONTRÉAL	0 / 10	1	2	2,0	2	0	3	1
2015	MONTRÉAL	18 / 18	1	0	0,0	0	0	2	0
TOTAUX LCF		18 / 28	2	2	2,0	2	0	5	1

RÉCEPTIONS / RECEIVING

A / Y	ÉQUIPE / TEAM	PJ / GP	NO.	VER / YDS	MOY / AVG	LG	T / TD
2014	MONTRÉAL	0 / 10	2	10	5,0	7	0
2015	MONTRÉAL	18 / 18	5	65	13,0	37	1
TOTAUX LCF		18 / 28	7	75	10,7	44	1

ÉLIMINATOIRES / PLAYOFFS

COURSES / RUSHING

A / Y	ÉQUIPE / TEAM	PJ / GP	NO.	VER / YDS	MOY / AVG	LG	T / TD	PUS / STT
2014	MONTRÉAL	0 / 2	0	0	0,0	0	0	1
TOTAUX LCF		0 / 2	0	0	0,0	0	0	1

RÉCEPTIONS / RECEIVING

A / Y	ÉQUIPE / TEAM	PJ / GP	NO.	VER / YDS	MOY / AVG	LG	T / TD
2014	MONTRÉAL	0 / 2	0	0	0,0	0	0
TOTAUX LCF		0 / 2	0	0	0,0	0	0

MATCH PAR MATCH / GAME-BY-GAME 2015

COURSES / RUSHING

NO.	DATE	P / S	J / P	É / T	VS	NO.	VER / YDS	MOY / AVG	L	T / TD
1	25 / 06 / 2015	1	1	MTL	OTT	0	0	0	0	0
2	03 / 07 / 2015	1	1	MTL	CGY	0	0	0	0	0
3	10 / 07 / 2015	1	1	MTL	@ WPG	0	0	0	0	0
4	16 / 07 / 2015	1	1	MTL	HAM	0	0	0	0	0
5	01 / 08 / 2015	1	1	MTL	@ CGY	0	0	0	0	0
6	07 / 08 / 2015	1	1	MTL	@ OTT	0	0	0	0	0
7	13 / 08 / 2015	1	1	MTL	EDM	0	0	0	0	0
8	20 / 08 / 2015	1	1	MTL	@ C.-B. / B.C.	0	0	0	0	0
9	27 / 08 / 2015	1	1	MTL	@ HAM	0	0	0	0	0
10	03 / 09 / 2015	1	1	MTL	C.-B. / B.C.	1	0	0,0	0	0
11	20 / 09 / 2015	1	1	MTL	WPG	0	0	0	0	0
12	27 / 09 / 2015	1	1	MTL	@ SSK	0	0	0	0	0
13	01 / 10 / 2015	1	1	MTL	@ OTT	0	0	0	0	0
14	12 / 10 / 2015	1	1	MTL	TOR	0	0	0	0	0
15	18 / 10 / 2015	1	1	MTL	HAM	0	0	0	0	0
16	23 / 10 / 2015	1	1	MTL	@ TOR	0	0	0	0	0
17	01 / 11 / 2015	1	1	MTL	@ EDM	0	0	0	0	0
18	08 / 11 / 2015	1	1	MTL	SSK	0	0	0	0	0
TOTAUX		18	18			1	0	0,0	0	0

RÉCEPTIONS / RECEIVING

NO.	DATE	P / S	J / P	É / T	VS	NO.	VER / YDS	MOY / AVG	L	T / TD
1	25 / 06 / 2015	1	1	MTL	OTT	1	4	4,0	4	1
2	03 / 07 / 2015	1	1	MTL	CGY	0	0	0	0	0
3	10 / 07 / 2015	1	1	MTL	@ WPG	0	0	0	0	0
4	16 / 07 / 2015	1	1	MTL	HAM	0	0	0	0	0
5	01 / 08 / 2015	1	1	MTL	@ CGY	1	8	8,0	8	0
6	07 / 08 / 2015	1	1	MTL	@ OTT	1	37	37,0	37	0
7	13 / 08 / 2015	1	1	MTL	EDM	0	0	0	0	0
8	20 / 08 / 2015	1	1	MTL	@ C.-B. / B.C.	0	0	0	0	0
9	27 / 08 / 2015	1	1	MTL	@ HAM	0	0	0	0	0
10	03 / 09 / 2015	1	1	MTL	C.-B. / B.C.	0	0	0	0	0
11	20 / 09 / 2015	1	1	MTL	WPG	0	0	0	0	0
12	27 / 09 / 2015	1	1	MTL	@ SSK	0	0	0	0	0
13	01 / 10 / 2015	1	1	MTL	@ OTT	0	0	0	0	0
14	12 / 10 / 2015	1	1	MTL	TOR	0	0	0	0	0
15	18 / 10 / 2015	1	1	MTL	HAM	0	0	0	0	0
16	23 / 10 / 2015	1	1	MTL	@ TOR	1	12	12,0	12	0
17	01 / 11 / 2015	1	1	MTL	@ EDM	1	4	4,0	4	0
18	08 / 11 / 2015	1	1	MTL	SSK	0	0	0	0	0
TOTAUX		18	18			5	65	13,0	37	1



37 MARTIN BÉDARD

CENTRE-ARRIÈRE / FULLBACK

CONNECTICUT HUSKIES

(2006-2008)

CONF.: BIG EAST

DIVISION: NCAA I-A

6'03" / 239 LBS

NÉ / BORN: 23-03-1984

QUÉBEC, QC

RÉSIDENCE / HOMETOWN:

MONTRÉAL, QC

EXP. LCF / ALOUETTES: 8 / 8

REPÊCHÉ / DRAFTED: RD 2 (14),

ALOUETTES DE MONTRÉAL, 2009

STATUT / STATUS: NATIONAL

LCF 2008-



TRANSACTIONS

- 2014** A prolongé son contrat avec les Alouettes le 11 février / Signed an extension with the Alouettes on February 11.
- 2011** A prolongé son contrat avec les Alouettes le 14 janvier / Signed an extension with the Alouettes on January 14.
- 2009** S'est joint aux Alouettes le 3 juin / Signed with the Alouettes on June 3.
Repêchage/ LCF Draft: RD 2 (14), Alouettes de Montréal

HONNEURS / HONOURS

2009, 2010 Champion Coupe Grey / Grey Cup Champion

LA SAISON DERNIÈRE / LAST SEASON

Le spécialiste des longues remises des Alouettes a disputé toutes les rencontres de la saison 2015 sans être importuné par les blessures, une première pour lui depuis la saison 2012. La constance qu'il a affichée tout au long de la saison a permis au botteur recrue Boris Bede de connaître une première saison formidable, lui qui a été nommé sur l'équipe d'étoiles de la division Est.

For the first time since the 2012 season, the Als' long snapper played in all 18 regular season games without being sidelined by an injury. The consistency he displayed all season long allowed his teammate Boris Bede to experience a rookie season to remember, as he was named an Eastern Division All-Star.

INFORMATIONS UTILES / YOU NEED TO KNOW

Originaire de Québec, il est impliqué dans plusieurs programmes communautaires organisés par l'équipe incluant Ensemble à l'école avec les Alouettes. Dans les rangs universitaires, il a disputé 20 matchs pour les Huskies de l'Université du Connecticut au poste d'ailier rapproché et a capté trois passes pour des gains de 42 verges. Il a joué son football collégial AAA avec les Spartiates du Vieux-Montréal et avec les Bulldogs de Laval du niveau Midget AAA.

The Quebec City native is involved in the team's community programs including Together at School with the Alouettes. He played in 20 games for the Connecticut Huskies playing tight end and hauled in three passes for 42 yards. He played his AAA collegiate football for the Cégep du Vieux-Montréal Spartiates and in Midget AAA for the Laval Bulldogs.

FAITS MARQUANTS / MILESTONES

1^{er} match / 1st game

01-07-2009 @ CGY

1^{er} plaqué US / 1st ST tackle

30-07-2009 @ EDM

DANS UN MATCH / IN ONE GAME

Plaqués US / ST tackles

2 20-10-2012 @ SSK
(dernière fois / last time)



SAISON / SEASON

COURSES / RUSHING								
A / Y	ÉQUIPE / TEAM	PJ / GP	NO.	VER / YDS	MOY / AVG	LG	T / TD	PUS / STT
2009	MONTRÉAL	0 / 18	0	0	0,0	0	0	11
2010	MONTRÉAL	0 / 18	0	0	0,0	0	0	9
2011	MONTRÉAL	0 / 18	0	0	0,0	0	0	6
2012	MONTRÉAL	0 / 18	0	0	0,0	0	0	9
2013	MONTRÉAL	0 / 7	0	0	0,0	0	0	1
2014	MONTRÉAL	0 / 17	0	0	0,0	0	0	4
2015	MONTRÉAL	0 / 18	0	0	0,0	0	0	7
TOTAUX LCF		0 / 114	0	0	0,0	0	0	47

ÉLIMINATOIRES / PLAYOFFS

COURSES / RUSHING								
A / Y	ÉQUIPE / TEAM	PJ / GP	NO.	VER / YDS	MOY / AVG	LG	T / TD	PUS / STT
2009	MONTRÉAL	0 / 1	0	0	0,0	0	0	0
2010	MONTRÉAL	0 / 1	0	0	0,0	0	0	1
2011	MONTRÉAL	0 / 1	0	0	0,0	0	0	0
2012	MONTRÉAL	0 / 1	0	0	0,0	0	0	0
2013	MONTRÉAL	-	-	-	-	-	-	-
2014	MONTRÉAL	-	-	-	-	-	-	-
2015	MONTRÉAL	0 / 4	0	0	0,0	0	0	1
TOTAUX LCF		0 / 4	0	0	0,0	0	0	1

COUPE GREY CUP

COURSES / RUSHING								
A / Y	ÉQUIPE / TEAM	PJ / GP	NO.	VER / YDS	MOY / AVG	LG	T / TD	PUS / STT
2009	MONTRÉAL	0 / 1	0	0	0,0	0	0	0
2010	MONTRÉAL	0 / 1	0	0	0,0	0	0	0
TOTAUX LCF		0 / 2	0	0	0,0	0	0	0

MATCH PAR MATCH / GAME-BY-GAME 2015

COURSES / RUSHING												
NO.	DATE	P / S	J / P	É / T	VS	NO.	VER / YDS	MOY / AVG	L	T / TD	PUS / STT	
1	25 / 06 / 2015	0	1	MTL	OTT	0	0	0	0	0	1	
2	03 / 07 / 2015	0	1	MTL	CGY	0	0	0	0	0	0	
3	10 / 07 / 2015	0	1	MTL	@ WPG	0	0	0	0	0	0	
4	16 / 07 / 2015	0	1	MTL	HAM	0	0	0	0	0	1	
5	01 / 08 / 2015	0	1	MTL	@ CGY	0	0	0	0	0	1	
6	07 / 08 / 2015	0	1	MTL	@ OTT	0	0	0	0	0	0	
7	13 / 08 / 2015	0	1	MTL	EDM	0	0	0	0	0	1	
8	20 / 08 / 2015	0	1	MTL	@ C.-B. / B.C.	0	0	0	0	0	0	
9	27 / 08 / 2015	0	1	MTL	@ HAM	0	0	0	0	0	0	
10	03 / 09 / 2015	0	1	MTL	C.-B. / B.C.	0	0	0	0	0	1	
11	20 / 09 / 2015	0	1	MTL	WPG	0	0	0	0	0	1	
12	27 / 09 / 2015	0	1	MTL	@ SSK	0	0	0	0	0	0	
13	01 / 10 / 2015	0	1	MTL	@ OTT	0	0	0	0	0	1	
14	12 / 10 / 2015	0	1	MTL	TOR	0	0	0	0	0	0	
15	18 / 10 / 2015	0	1	MTL	HAM	0	0	0	0	0	0	
16	23 / 10 / 2015	0	1	MTL	@ TOR	0	0	0	0	0	0	
17	01 / 11 / 2015	0	1	MTL	@ EDM	0	0	0	0	0	0	
18	08 / 11 / 2015	0	1	MTL	SSK	0	0	0	0	0	0	
TOTAUX		18	18			0	0	0,0	0	0	7	



14 BORIS BEDE

BOTTEUR / KICKER

ROUGE ET OR DE L'UNIVERSITÉ LAVAL
(2010-2014)

CONF.: QUÉBEC

DIVISION: SIC / CIS

6'04" / 225 LBS

NÉ / BORN: 20-11-1989

TOULON, FRANCE

RÉSIDENCE / HOMETOWN:

MONTRÉAL, QC

EXP. LCF / ALOUETTES: 2 / 2

ACQUIS / ACQUIRED: JOUEUR AUTONOME /

FREE AGENT (19-02-2015)

STATUT / STATUS: INTERNATIONAL

LCF 2015-



TRANSACTIONS

2015 S'est joint aux Alouettes à titre de joueur autonome le 12 février / Signed with the Alouettes as a free agent on Feb. 12.

HONNEURS / HONOURS

2015 Recrue de l'année chez les Alouettes / Alouettes' Rookie of the Year
Étoile de la division Est / East Division All-Star

LA SAISON DERNIÈRE / LAST SEASON

L'ancien du Rouge et Or de l'Université Laval a démontré toute sa puissance et sa précision dès sa première saison dans la LCF, alors qu'il effectué tous les bottés de l'équipe. Il a réussi 35 de ses 39 tentatives de placement (89,7%) le plus haut taux de réussite de l'histoire des Alouettes et la 2^e meilleure moyenne de la ligue en 2015. Bede a aussi dominé la LCF avec une moyenne de 65,2 verges par botté d'envoi. Il a aussi conservé une moyenne de 44,3 verges par botté de dégagement et a réussi à en expédier 27 à l'intérieur de la ligne de 20 verges des équipes adverses, en plus de les faire partir de leur ligne d'une verge à sept reprises.

The former Université Laval standout demonstrated his power and precision throughout his first professional season in the CFL as he made all of the team's kicks. He made 35 of 39 field goal attempts (89.7%), good for second in the league, and recorded the best ever percentage in a season by a Montreal Alouettes kicker. He led the league with an average of 65.2 yards per kickoff. He also maintained an average of 44.3 yards on punts, pinning opposing teams inside their 20-yard line 27 times and inside their one-yard line on nine occasions.

INFORMATIONS UTILES / YOU NEED TO KNOW

Né à Toulon, en France, Bede est le fils d'un footballeur ivoirien qu'il a rejoint aux États-Unis en 2005 afin de poursuivre ses études tout en jouant au soccer. C'est d'ailleurs durant ses années d'études aux États-Unis qu'il s'est initié au football américain. Toutefois, avant de rejoindre le Rouge et Or de l'Université Laval comme botteur, Bede a brièvement séjourné à l'Université de Sherbrooke pour y évoluer avec le Vert & Or, mais défendant les couleurs de l'équipe de soccer, non celle de football.

Born in Toulon, France, Bede is the son of a soccer player originating from Ivory Coast. He rejoined his father in the USA in 2005 to pursue his studies and play soccer. During his stay south of the border, he discovered American football. Before becoming the kicker of the Université de Laval Rouge et Or, Boris Bédé had a stint at Université de Sherbrooke where he wore the colors of the Vert & Or...that of the soccer team rather than the football team.

FAITS MARQUANTS / MILESTONES

1^{er} match / 1st game

26-06-2015 vs OTT

1^{er} plaqué US / 1st ST tackle

10-07-2015 @ WPG

DANS UN MATCH / IN ONE GAME

Placements de 50 verges et plus /
50-yard and above field goals

2 28-08-2015 (50) @ C.-B. / B.C.

03-09-2015 (52) vs C.-B. / B.C.



SAISON / SEASON									
POINTS									
A / Y	ÉQUIPE / TEAM	PJ / GP	T / TD	C	PL / FG	LG	S	PTS	
2015	MONTREAL	0 / 18	0	25	36	52	4	146	
TOTAUX LCF		0 / 18	0	25	36	52	4	146	
BOTTÉS DE PLACEMENT / FIELD GOALS									
A / Y	ÉQUIPE / TEAM	PJ / GP	P / FG	TP / FGA	PCT	C / XPM	CT / XPA	PCT	PTS
2015	MONTREAL	0 / 18	36	40	90,0	25	31	80,6	133
TOTAUX LCF		0 / 18	36	40	90,0	25	31	80,6	133
DÉGAGEMENTS / PUNTING									
A / Y	ÉQUIPE / TEAM	PJ / GP	NO	VER / YDS	MOY / AVG	LG	S	PUS / STT	
2015	MONTREAL	0 / 18	108	4783	44,3	69	6	3	
TOTAUX LCF		0 / 18	108	4783	44,3	69	6	3	
BOTTÉS D'ENVOI / KICKOFFS									
A / Y	ÉQUIPE / TEAM	PJ / GP	NO	VER / YDS	MOY / AVG	LG	S		
2015	MONTREAL	0 / 18	61	3980	65,2	95	3		
TOTAUX LCF		0 / 18	61	3980	65,2	95	3		





68 PHILIP BLAKE

LIGNE OFFENSIVE / OFFENSIVE LINEMAN

BAYLOR BEARS (2009-2011)
CONF.: BIG 12
DIVISION: NCAA I-A

6'02" / 311 LBS

NÉ / BORN: 27-11-1985

TORONTO, ON

RÉSIDENCE / HOMETOWN:

TORONTO, ON

EXP. LCF / ALOUETTES: 2 / 2

REPÊCHÉ / DRAFTED: RD 3 (23),

ALOUETTES DE MONTRÉAL, 2011

STATUT / STATUS: NATIONAL

NFL 2012-13

NFL 2013-14

LCF 2015-



TRANSACTIONS

- 2015** S'est joint aux Alouettes de Montréal le 8 janvier / Signed with the Montreal Alouettes on Jan. 8.
- 2014** Libéré par les Cardinals de l'Arizona le 30 août / Released by the Arizona Cards on Aug. 30.
- 2013** A signé avec les Cardinals de l'Arizona le 2 septembre / Signed with the Arizona Cards on Sept. 2.
Libéré par les Broncos de Denver le 31 août / Released by the Denver Broncos on Aug. 31.
- 2012** A signé avec les Broncos de Denver le 1 juin / Signed with the Denver Broncos on June 1.
- 2011** Repêchage LCF Draft: RD 3 (23), Alouettes de Montréal

HONNEURS / HONOURS

- 2011** Première Équipe d'étoiles du Big-12 / All-Big 12 First Team

LA SAISON DERNIÈRE / LAST SEASON

À sa première saison dans la LCF, Blake a été de la formation partante pour toutes les rencontres de 2015. Blake a aidé ses compagnons de ligne à bien protéger les sept différents quarts utilisés pendant la saison, alors que l'équipe n'a alloué que 33 sacs, à égalité avec les Stampeders de Calgary au sommet de la ligue à ce chapitre.

In this first season in the CFL, Blake has been a started for all 18 games in 2015. He helped his fellow teammates successfully protect no less than seven quarterbacks over the course of the season, as they only surrendered 33 quarterback sacks throughout the season, tied for first place in the CFL with the Calgary Stampeders.

FAITS MARQUANTS / MILESTONES

- 1^{er} match / 1st game
- 1^{er} plaqué / 1st tackle

- 25-06-2015 vs OTT
- 18-10-2015 vs HAM

INFORMATIONS UTILES / YOU NEED TO KNOW

Blake a été sélectionné en troisième ronde (23^e au total) par les Alouettes lors du repêchage canadien de la LCF en 2011. Ce dernier est par la suite retourné à l'Université Baylor pour y disputer sa dernière saison universitaire au cours de laquelle il a été nommé sur l'équipe d'étoiles de la conférence Big 12, après y avoir effectué des blocs pour le gagnant du trophée Heisman, Robert Griffin III. Suite à ses trois saisons à Baylor, où il a été partant à chacun de ses 38 matchs, l'athlète de 29 ans originaire de Toronto a été repêché en quatrième ronde (108^e au total) par les Broncos de Denver à l'aide d'un choix au repêchage que l'équipe avait acquis dans la transaction impliquant Tim Tebow. Blake a ensuite passé deux ans avec l'organisation du Colorado avec laquelle il a disputé quelques matchs préparatoires avant de se joindre aux Cardinals de l'Arizona qui l'ont libéré en août 2014. Avant de se joindre au Bears de l'Université Baylor, Blake a évolué pour les Cougars de Champlain-Lennoxville dans la ligue de football collégial AAA du Québec.

Blake was drafted by the Alouettes in the third round (23rd total) of the 2011 CFL Canadian Draft. Blake returned to Baylor University for his senior season that fall, where he was named to the first team All-Big 12 after blocking for Heisman Trophy winner Robert Griffin III. Following his three years at Baylor, where he started all 38 games, the 29-year old Toronto, ON native was drafted in the fourth round (108th total) by the Denver Broncos with a pick they obtained from the New York Jets in the Tim Tebow trade. Blake spent two years with the organization, playing in a few preseason games before signing with the Arizona Cardinals, who released him in August 2014. Prior to attending Baylor, Blake played for the Champlain-Lennoxville Cougars in the Cegep AAA league of Quebec.

DANS UN MATCH / IN ONE GAME

Plaqués / tackles

- 1 18-10-2015 vs HAM
- (dernière fois / last time)



MATCHS / GAMES

A / Y	ÉQUIPE / TEAM	PARTIES DÉBUTÉES-PJ / STARTS-GP	Éliminatoires / Playoffs	COUPE GREY CUP
2015	MONTREAL	18 / 18	0 / 0	0 / 0
TOTAUX LCF		18 / 18	0 / 0	0 / 0

MATCH PAR MATCH / GAME-BY-GAME 2015

NO.	DATE	COURSES / RUSHING				VS
		P/S	J/P	É/T		
1	25/06/2015	1	1	MTL	OTT	
2	03/07/2015	1	1	MTL	CGY	
3	10/07/2015	1	1	MTL	@ WPG	
4	16/07/2015	1	1	MTL	HAM	
5	01/08/2015	1	1	MTL	@ CGY	
6	07/08/2015	1	1	MTL	@ OTT	
7	13/08/2015	1	1	MTL	EDM	
8	20/08/2015	1	1	MTL	@ C.-B./B.C.	
9	27/08/2015	1	1	MTL	@ HAM	
10	03/09/2015	1	1	MTL	C.-B./B.C.	
11	20/09/2015	1	1	MTL	WPG	
12	27/09/2015	1	1	MTL	@ SSK	
13	01/10/2015	1	1	MTL	@ OTT	
14	12/10/2015	1	1	MTL	TOR	
15	18/10/2015	1	1	MTL	HAM	
16	23/10/2015	1	1	MTL	@ TOR	
17	01/11/2015	1	1	MTL	@ EDM	
18	08/11/2015	1	1	MTL	SSK	
TOTAUX		18	18			





42 JEAN-SAMUEL BLANC

AILIER DÉFENSIF / DEFENSIVE END

CARABINS DE L'UNIVERSITÉ DE MONTRÉAL
(2011-2014)

CONF.: QUÉBEC

DIVISION: SIC / CIS

6'01" / 245 LBS

NÉ / BORN: 01-11-1990

MONTRÉAL, QC

RÉSIDENCE / HOMETOWN:

MONTRÉAL, QC

EXP. LCF / ALOUETTES: 2 / 2

ACQUIS / ACQUIRED: AGENT LIBRE /

FREE AGENT (01-06-2015)

STATUT / STATUS: NATIONAL

LCF 2015-



TRANSACTIONS

2015 S'est joint aux Alouettes le 1^{er} juin /
Joined the Alouettes on June 1st.

HONNEURS / HONOURS

2012 Plus de sacs dans une saison (SIC) avec 12,5 /
Most QB sacks in a single CIS season with 12,5

2012 1^{ère} Équipe d'étoiles de SIC / 1st All-Star Team CIS
2012, 2013

Athlète masculin de l'Année à l'Université de Montréal /
Male Athlete of the Year at Université de Montréal

LA SAISON DERNIÈRE / LAST SEASON

À sa première saison dans la LCF, Blanc a été le troisième meilleur plaqueur des Alouettes sur les unités spéciales avec neuf plaqués. Il a aussi récolté un plaqué défensif.

In his first CFL season, Blanc finished third for special teams tackles with nine. He also made one defensive tackle.

INFORMATIONS UTILES / YOU NEED TO KNOW

En se joignant aux Alouettes en 2015, Blanc renouait avec deux de ses anciens coéquipiers avec les Carabins de l'Université de Montréal: Mikhail Davidson et Anthony Coady. Dans les rangs universitaires il évoluait sur la ligne défensive.

When he joined the Alouettes in 2015, Blanc was reunited with former college teammates with the Université de Montréal Carabins: Mikhail Davidson and Anthony Coady. In the CIS, Blanc was a defensive lineman.

FAITS MARQUANTS / MILESTONES

1^{er} match / 1st game

25-06-2015 vs OTT

1^{er} plaqué / 1st tackle

25-06-2015 vs OTT

1^{er} plaqué US / 1st ST tackle

20-08-2015 @ C.-B. / B.C.

DANS UN MATCH / IN ONE GAME

Plaqués US / ST tackles

3 20-09-2015 vs WPG

SAISON / SEASON

COURSES / RUSHING

A / Y	ÉQUIPE / TEAM	PJ / GP	NO.	VER / YDS	MOY / AVG	LG	T / TD	PUS / STT
2015	MONTRÉAL	0 / 18	0	0	0,0	0	0	9
TOTAUX LCF		0 / 18	0	0	0,0	0	0	9



MATCH PAR MATCH / GAME-BY-GAME 2015

NO.	DATE	P/S	J/P	COURSES / RUSHING							DÉFENSE / DEFENCE	
				É/T	VS	NO.	VER/YDS	MOY/AVG	L	T/TD	PL/TA	PUS/STT
1	25/06/2015	0	1	MTL	OTT	0	0	0	0	0	1	0
2	03/07/2015	0	1	MTL	CGY	0	0	0	0	0	0	0
3	10/07/2015	0	1	MTL	@WPG	0	0	0	0	0	0	0
4	16/07/2015	0	1	MTL	HAM	0	0	0	0	0	0	0
5	01/08/2015	0	1	MTL	@CGY	0	0	0	0	0	0	0
6	07/08/2015	0	1	MTL	@OTT	0	0	0	0	0	0	0
7	13/08/2015	0	1	MTL	EDM	0	0	0	0	0	0	0
8	20/08/2015	0	1	MTL	@C.-B./B.C.	0	0	0	0	0	0	1
9	27/08/2015	0	1	MTL	@HAM	0	0	0	0	0	0	1
10	03/09/2015	0	1	MTL	C.-B./B.C.	0	0	0	0	0	0	0
11	20/09/2015	0	1	MTL	WPG	0	0	0	0	0	0	3
12	27/09/2015	0	1	MTL	@SSK	0	0	0	0	0	0	1
13	01/10/2015	0	1	MTL	@OTT	0	0	0	0	0	0	1
14	12/10/2015	0	1	MTL	TOR	0	0	0	0	0	0	0
15	18/10/2015	0	1	MTL	HAM	0	0	0	0	0	0	0
16	23/10/2015	0	1	MTL	@TOR	0	0	0	0	0	0	0
17	01/11/2015	0	1	MTL	@EDM	0	0	0	0	0	0	1
18	08/11/2015	0	1	MTL	SSK	0	0	0	0	0	0	1
TOTAUX		0	18			0	0	0,0	0	0	1	9





66 JAMES BODANIS

LIGNE DÉFENSIVE / DEFENSIVE LINEMAN

MICHIGAN STATE SPARTANS
(2014)

CONF.: BIG TEN

DIVISION: NCAA DIVISION I

6'05" / 297 LBS

NÉ / BORN: 10-06-1991

TORONTO, ON

RÉSIDENCE / HOMETOWN:

TORONTO, ON

EXP. LCF / ALOUETTES: 2 / 2

REPÊCHÉ / DRAFTED: RD 3 (24),

ALOUETTES DE MONTRÉAL 2015

STATUT / STATUS: NATIONAL

LCF 2014-



TRANSACTIONS

2015 S'est joint aux Alouettes en juin /
Signed with the Alouettes in June
Repêchage LCF Draft: RD 3 (24), Alouettes de Montréal

LA SAISON DERNIÈRE / LAST SEASON

Après avoir passé la majeure partie de 2015 sur l'équipe de pratique, Bodanis était en uniforme pour le tout dernier match de la saison contre les Roughriders de la Saskatchewan au Stade Percival-Molson, faisant officiellement son entrée dans la LCF.

After spending most of the 2015 season on the practice roster, Bodanis was dressed for the very last regular game of the season against the Saskatchewan Roughriders in front of the Alouettes' home fans at Percival-Molson Stadium, thus officially making his CFL debut.

FAITS MARQUANTS / MILESTONES

1^{er} match / 1st game

08-11-2015 vs SSK



INFORMATIONS UTILES / YOU NEED TO KNOW

Après avoir porté les couleurs de l'équipe des Varsity Blues de l'Université de Toronto pendant deux ans, Bodanis a été recruté par les Spartans de l'Université Michigan State en 2013. Cette année-là, en raison des règles d'admissibilité en vigueur, Bodanis n'a pu jouer au football pour sa nouvelle équipe. L'année suivante, il a disputé quatre rencontres dans l'uniforme des Spartans, soit contre Eastern Michigan, Wyoming, Rutgers et Penn State. Au départ, il était utilisé sur la ligne défensive, mais en 2014 il a été muté à la ligne à l'attaque des Spartans pendant le camp d'entraînement. Ce n'est qu'à sa dernière année au secondaire, au Collège Chaminate de Toronto, que Bodanis a commencé à jouer au football.

L'un des deux frères cadets de Bodanis étant atteint d'autisme, la famille, avec l'aide d'amis, a mis sur pied « Jake's House », un organisme caritatif pour venir en aide aux enfants et aux familles confrontés à l'autisme. Depuis, ils ont organisé une quarantaine d'événements impliquant 25 000 personnes et appuyés par des personnalités sportives de premier plan dont Wayne Gretzky, Bobby Orr et Don Cherry.

Two-year starter with the Varsity Blues at University of Toronto, Bodanis joined the Michigan State Spartans in 2013. However due to college eligibility rules, he had to sit out that season. He earned a letter with the Spartans after appearing in four games in his senior year (Eastern Michigan, Wyoming, Rutgers, and Penn State) during the 2014 season. First considered a defensive lineman, he moved to the offensive line during spring practice in 2014. He started playing football at a competitive level in his last year of high school at Toronto's Chaminate College.

One of his younger brothers suffers from autism. In 2004, the Bodanis family, with the help of friends, set up Jake's House, a Toronto-based charity created to help children and families dealing with the challenges of autism. Over forty events have involved roughly 25,000 people with major support from sports icons Wayne Gretzky, Bobby Orr and Don Cherry.



MATCHS / GAMES

A / Y	ÉQUIPE / TEAM	PARTIES DÉBUTÉES-PJ / STARTS-GP	Éliminatoires / Playoffs	COUPE GREY CUP
2015	MONTREAL	0 / 1	0 / 0	0 / 0
TOTAUX LCF		0 / 1	0 / 0	0 / 0

MATCH PAR MATCH / GAME-BY-GAME 2015

NO.	DATE	COURSES / RUSHING		É / T	VS
		P / S	J / P		
1	25 / 06 / 2015	0	0	MTL	OTT
2	03 / 07 / 2015	0	0	MTL	CGY
3	10 / 07 / 2015	0	0	MTL	@ WPG
4	16 / 07 / 2015	0	0	MTL	HAM
5	01 / 08 / 2015	0	0	MTL	@ CGY
6	07 / 08 / 2015	0	0	MTL	@ OTT
7	13 / 08 / 2015	0	0	MTL	EDM
8	20 / 08 / 2015	0	0	MTL	@ C.-B. / B.C.
9	27 / 08 / 2015	0	0	MTL	@ HAM
10	03 / 09 / 2015	0	0	MTL	C.-B. / B.C.
11	20 / 09 / 2015	0	0	MTL	WPG
12	27 / 09 / 2015	0	0	MTL	@ SSK
13	01 / 10 / 2015	0	0	MTL	@ OTT
14	12 / 10 / 2015	0	0	MTL	TOR
15	18 / 10 / 2015	0	0	MTL	HAM
16	23 / 10 / 2015	0	0	MTL	@ TOR
17	01 / 11 / 2015	0	0	MTL	@ EDM
18	08 / 11 / 2015	0	1	MTL	SSK
TOTAUX		0	1		





52 NICOLAS BOULAY

SECONDEUR / LINEBACHER

VERT ET OR DE L'UNIVERSITÉ DE SHERBROOKE
(2009-2012)

CONF.: QUÉBEC
DIVISION: SIC / CIS

6'00" / 220 LBS

NÉ / BORN: 18-09-1989

MAGOG, QC

RÉSIDENCE / HOMETOWN:

MONTRÉAL, QC

EXP. LCF / ALOUETTES: 3 / 3

REPÊCHÉ / DRAFTED: RD 4 (30),

ALOUETTES DE MONTRÉAL, 2013

STATUT / STATUS: NATIONAL

LCF 2013-



TRANSACTIONS

- 2014** A prolongé son contrat avec les Alouettes le 12 décembre / Signed an extension with the Alouettes on Dec. 12.
- 2013** S'est joint aux Alouettes le 13 mai / Signed with the Alouettes May 13.
Repêchage LCF Draft: RD 4 (30) Alouettes de Montréal

HONNEURS / HONOURS

- 2012** Joueur défensif de l'année avec le Vert et Or de l'Université de Sherbrooke (SIC) / Université de Sherbrooke Vert & Or Defensive Player of the Year (CIS)

LA SAISON DERNIÈRE / LAST SEASON

Boulay a connu ses deux meilleures sorties de la saison face au ROUGE et NOIR d'Ottawa, réussissant 15 plaqués totaux (en défense et sur les unités spéciales) en trois rencontres contre l'équipe de la capitale nationale. L'une de ses performances s'est entre autre conclue avec sept plaqués défensifs et un plaqué sur les unités spéciales, soit lors du match du 1^{er} octobre à Ottawa.

Boulay played some of his best games against the Ottawa REDBLACKS with 15 total hits (defensive and special teams tackles) in three games against the Nation's capital team. On October 1st, in Ottawa, he registered seven defensive tackles and added another one on special teams.



INFORMATIONS UTILES / YOU NEED TO KNOW

La connu sa meilleure saison en carrière avec le Vert et Or de l'Université de Sherbrooke en 2012, terminant au quatrième rang de la conférence du Québec et sixième au pays avec 58,5 plaqués. Il a passé une saison avec les Wolves de Newberry College en Caroline du Sud avant de se joindre au Vert et Or. Il est impliqué dans plusieurs programmes communautaires organisés par les Alouettes incluant Ensemble à l'école avec les Alouettes. Boulay a fondé le club 52 l'an dernier. Par cette initiative, il invitera gratuitement 52 jeunes à chaque match à domicile des Alouettes durant la saison. Ceux-ci seront notamment recrutés par les organismes partenaires de la Fondation Québec Jeunes et viendront de partout à travers la province.

The Magog, QC native emerged as the leader of the Sherbrooke Vert et Or linebacking corps in 2012. He had his best season in the CIS, finishing fourth in the Quebec conference and sixth in the country in tackles with 58.5. He spent one season as a redshirt freshman with the Newberry College Wolves in South Carolina prior to joining the Vert et Or. He is involved in various Alouettes community programs including Together at School with the Alouettes. Boulay has founded the Club 52 in 2015. Through this initiative, he will invite 52 children to each Alouettes home game season free-of-charge. The invitees will be recruited by the partner organizations of Fondation Québec Jeunes and will come from all over the province.

FAITS MARQUANTS / MILESTONES

1 ^{er} match / 1 st game	27-06-2013 @ WPG
1 ^{er} plaqué US / 1 st ST tackle	27-06-2013 @ WPG
1 ^{er} plaque / 1 st tackle	07-08-2015 @ OTT

DANS UN MATCH / IN ONE GAME

Plaqués US / ST tackles	2	25-06-2015 vs OTT (dernière fois / last time) (4 fois / 4 times)
Plaqués / tackles	7	01-10-2015 @ OTT



SAISON / SEASON

DÉFENSE / DEFENCE

A / Y	ÉQUIPE / TEAM	PJ / GP	PD / DT	PUS / STT	PT / TT	SQ / QS	PP / FL	PR / KD
2013	MONTRÉAL	0 / 18	0	8	8	0	0-0	0
2014	MONTRÉAL	0 / 18	0	13	13	0	0-0	0
2015	MONTRÉAL	1 / 16	28	8	36	0	0-0	0
TOTAUX LCF		1 / 52	28	29	57	0	0-0	0

RETOURS D'INTERCEPTIONS ET D'ÉCHAPPÉS / INTERCEPTION AND FUMBLE RETURNS

A / Y	ÉQUIPE / TEAM	NO.	VER / YDS	MOY / AVG	LG	T / TD	FR	VER / YDS	T / TD
2013	MONTRÉAL	0	0	0	0	0	0	0	0
2014	MONTRÉAL	0	0	0	0	0	0	0	0
2015	MONTRÉAL	0	0	0	0	0	0	0	0
TOTAUX LCF		0	0	0	0	0	0	0	0

ÉLIMINATOIRES / PLAYOFFS

DÉFENSE / DEFENCE

A / Y	ÉQUIPE / TEAM	PJ / GP	PD / DT	PUS / STT	PT / TT	SQ / QS	PP / FL	PR / KD
2013	MONTRÉAL	0 / 1	0	2	2	0	0	0
2014	MONTRÉAL	0 / 2	0	1	1	0	0	0
TOTAUX LCF		0 / 3	0	3	3	0	0	0

MATCH PAR MATCH / GAME-BY-GAME 2015

DÉFENSE / DEFENCE

NO.	DATE	P / S	J / P	É / T	VS	PL / TA	PUS / STT	S / QS	INT	PR / KD	T / TD
1	25 / 06 / 2015	0	1	MTL	OTT	0	2	0	0	0	0
2	03 / 07 / 2015	0	1	MTL	CGY	0	0	0	0	0	0
3	10 / 07 / 2015	0	1	MTL	@ WPG	0	0	0	0	0	0
4	16 / 07 / 2015	0	1	MTL	HAM	0	1	0	0	0	0
5	01 / 08 / 2015	0	1	MTL	@ CGY	0	0	0	0	0	0
6	07 / 08 / 2015	0	1	MTL	@ OTT	5	0	0	0	0	0
7	13 / 08 / 2015	0	1	MTL	EDM	0	1	0	0	0	0
8	20 / 08 / 2015	0	1	MTL	@ C.-B. / B.C.	0	0	0	0	0	0
9	27 / 08 / 2015	0	1	MTL	@ HAM	0	1	0	0	0	0
10	03 / 09 / 2015	0	1	MTL	C.-B. / B.C.	0	0	0	0	0	0
11	20 / 09 / 2015	-	-	MTL	WPG	-	-	-	-	-	-
12	27 / 09 / 2015	-	-	MTL	@ SSK	-	-	-	-	-	-
13	01 / 10 / 2015	0	1	MTL	@ OTT	7	1	0	0	0	0
14	12 / 10 / 2015	0	1	MTL	TOR	0	0	0	0	0	0
15	18 / 10 / 2015	0	1	MTL	HAM	4	0	0	0	0	0
16	23 / 10 / 2015	0	1	MTL	@ TOR	3	1	0	0	0	0
17	01 / 11 / 2015	0	1	MTL	@ EDM	5	0	0	0	0	0
18	08 / 11 / 2015	1	1	MTL	@ SSK	4	0	0	0	0	0
TOTAUX		1	16			28	8	0	0	0	0





7 JOHN BOWMAN

AILIER DÉFENSIF / DEFENSIVE END

WINGATE BULLDOGS (2000-03)
CONF.: SOUTH ATLANTIC
DIVISION: NCAA II

6'03" / 250 LBS
NÉ / BORN: 19-07-1982
BROOKLYN, NY
RÉSIDENCE / HOMETOWN:
MONTRÉAL, QC

EXP. LCF / ALOUETTES: 11 / 11
ACQUIS / ACQUIRED: JOUEUR AUTONOME /
FREE AGENT (06-2006)
STATUT / STATUS: INTERNATIONAL

AF2 2005-
DAYTONA
BEACH
HAWKS

AIFL 2006-

LCF 2006-

TRANSACTIONS

- 2016 A prolongé son contrat avec les Alouettes le 18 janvier / Signed an extension with the Alouettes on January 18.
- 2013 A prolongé son contrat avec les Alouettes le 14 mars / Signed an extension with the Alouettes on March 14.
- 2011 A prolongé son contrat avec les Alouettes le 12 janvier / Signed an extension with the Alouettes on Jan 12.
- 2009 A prolongé son contrat avec les Alouettes le 18 janvier / Signed an extension with the Alouettes on Jan 18.
- 2006 S'est joint aux Alouettes en juin / Signed with the Alouettes in June.
S'est joint aux Renegades de Rome de la AIFL ; a quitté l'équipe en juin / Signed with the AIFL Rome Renegades; left the team in June.
- 2005 S'est joint aux Hawks de Daytona Beach de l'af2 / Signed with the af 2 Daytona Beach Hawks.

HONNEURS / HONOURS

- 2009, 2010 Champion Coupe Grey / Grey Cup Champion
- 2011, 2015 Étoile de l'AJLFC / CFLPA All-Star
- 2010, 2015 Étoile de la LCF / CFL All-Star
- 2009, 2010, 2012, 2013, 2014, 2015 Étoile de la division Est / East Division All-Star

LA SAISON DERNIÈRE / LAST SEASON

L'excellent travail de Bowman a encore une fois été souligné, alors qu'il a été sélectionné sur l'équipe d'étoiles de l'Est pour la sixième fois de sa carrière et une deuxième fois sur l'équipe d'étoiles de la LCF. En seulement 16 rencontres, Bowman a totalisé 46 plaqués défensifs et 19 sacs du quart, ce qui lui a conféré le premier rang dans la LCF à ce chapitre. Il a accentué son avance comme meneur au chapitre des sacs du quart dans l'histoire des Alouettes avec un total de 102 en carrière.

Bowman's brilliance was once again recognized this season as he earned his sixth career East Division All-Star selection and his second CFL All-Star selection. In only 16 contests, Bowman amassed 46 defensive tackles and 19 sacks, which ranked him first in the league. He increased his lead as the team's all-time quarterback sacks leader with an impressive total of 102.

FAITS MARQUANTS / MILESTONES

- 1^{er} match / 1st game 16-06-2006 vs WPG
- 1^{er} plaqué / 1st tackle 24-06-2006 @ HAM
- 1^{er} sac / 1st sack 15-07-2006 @ WPG
- 1^{ère} passe rabattue / 1st knockdown 16-07-2010 @ C.-B. / B.C.
- 100^e sac / 100th sack 08-11-2015 vs SSK

DANS UN MATCH / IN ONE GAME

- Passes rabattues / Knockdowns 2 16-07-2010 @ C.-B. / B.C.
- Sacs / Sacks 4 04-07-2014 vs C.-B. / B.C.
(dernière fois / last time) (2 fois / 2 times)
- Plaqués / Tackles 7 18-10-2015 vs HAM



INFORMATIONS UTILES / YOU NEED TO KNOW

Bowman est devenu le meneur de tous les temps pour le nombre de sacs du quart dans l'histoire des Alouettes en 2013 quand il a réussi son 67^e sac en carrière le 21 septembre face à Hamilton, dépassant son bon ami et ancien coéquipier, Anwar Stewart. Au terme de la saison 2015, il en compte un impressionnant total de 102. Il est l'un des dix joueurs à avoir atteint le plateau des 100 sacs du quart en carrière dans la riche histoire de la LCF. En 2015, il a dominé la LCF à ce chapitre avec 19 sacs, sa meilleure performance en une saison. Depuis 2008, Bowman a connu huit saisons consécutives de 30 plaqués défensifs et plus. Joueur clé et modèle à suivre sur le terrain, John Bowman est aussi un brillant ambassadeur des Alouettes dans la communauté. Il est impliqué dans plusieurs programmes communautaires organisés par l'équipe incluant Ensemble à l'école avec les Alouettes où il a également suivi des cours de français. Il participe régulièrement aux camps Alouettes junior pendant l'hiver. Il a étudié en marketing.

On September 21 2013, Bowman became the Alouettes' all-time sack leader, with his team-record breaking 67th sack against Hamilton, a record that was, up to then, held by his former teammate and good friend Anwar Stewart. At the end of the 2015 campaign, Bowman had collected an impressive total of 102 career sacks. He is one of only 10 players in the rich history of CFL to reach the 100 career-sack milestone. In 2015, he dominated the CFL with 19 sacks, his best single-season performance. Bowman first signed with Montreal in 2006, and beginning in 2008, he recorded over 30 defensive tackles in eight consecutive seasons. A key player on the field, he is also a great ambassador in the community as Bowman is involved in various Alouettes community programs including Together at School with the Alouettes, where he also took French classes. In the winter, he regularly attends the Junior Alouettes' Camp. He studied marketing.

SAISON / SEASON								
DÉFENSE / DEFENCE								
A / Y	ÉQUIPE / TEAM	PJ / GP	PD / DT	PUS / STT	PT / TT	SQ / QS	PP / FL	PR / KD
2006	MONTRÉAL	6 / 11	13	1	14	2	1-2	0
2007	MONTRÉAL	14 / 14	26	0	26	7	0-0	0
2008	MONTRÉAL	18 / 18	37	1	38	8	5-12	0
2009	MONTRÉAL	18 / 18	34	2	36	12	5-20	0
2010	MONTRÉAL	18 / 18	32	0	32	12	5-15	3
2011	MONTRÉAL	18 / 18	33	0	33	12	1-1	2
2012	MONTRÉAL	14 / 15	37	0	37	7	2-4	0
2013	MONTRÉAL	18 / 18	36	0	36	11	3-6	0
2014	MONTRÉAL	18 / 18	45	0	45	12	1-2	0
2015	MONTRÉAL	16 / 16	46	0	46	19	3-10	2
TOTAUX LCF		158 / 164	339	4	343	102	26-72	7

ÉLIMINATOIRES / PLAYOFFS								
DÉFENSE / DEFENCE								
A / Y	ÉQUIPE / TEAM	PJ / GP	PD / DT	PUS / STT	PT / TT	SQ / QS	PP / FL	PR / KD
2006	MONTRÉAL	0 / 0	0	0	0	0	0-0	0
2007	MONTRÉAL	0 / 1	2	0	2	0	0-0	0
2008	MONTRÉAL	1 / 1	0	0	0	0	0-0	0
2009	MONTRÉAL	1 / 1	0	0	0	0	0-0	0
2010	MONTRÉAL	1 / 1	2	0	2	2	0-0	0
2011	MONTRÉAL	1 / 1	2	0	2	0	0-0	0
2012	MONTRÉAL	1 / 1	1	0	1	1	0-0	0
2013	MONTRÉAL	1 / 1	4	0	0	0	0-0	0
2014	MONTRÉAL	2 / 2	2	0	2	0	0-0	0
2015	MONTRÉAL	6 / 7	11	0	7	3	0-0	0
TOTAUX LCF		6 / 7	11	0	7	3	0-0	0

COUPE GREY CUP								
DÉFENSE / DEFENCE								
A / Y	ÉQUIPE / TEAM	PJ / GP	PD / DT	PUS / STT	PT / TT	SQ / QS	PP / FL	PR / KD
2006	MONTRÉAL	0 / 0	0	0	0	0	0-0	0
2008	MONTRÉAL	1 / 1	3	0	3	0	0-0	0
2009	MONTRÉAL	1 / 1	1	0	1	0	0-0	0
2010	MONTRÉAL	1 / 1	2	0	2	1	0-0	0
TOTAUX LCF		3 / 3	6	0	6	1	0-0	0

MATCH PAR MATCH / GAME-BY-GAME 2015

DÉFENSE / DEFENCE											
NO.	DATE	P/S	J/P	É/T	VS	PL/TA	PUS/STT	S/OS	INT	PR/KD	T/TD
1	25/06/2015	1	1	MTL	OTT	2	0	0	0	0	0
2	03/07/2015	1	1	MTL	CGY	3	0	0	2	0	0
3	10/07/2015	1	1	MTL	@WPG	4	0	0	1	0	0
4	16/07/2015	1	1	MTL	HAM	1	0	0	1	0	0
5	01/08/2015	1	1	MTL	@CGY	1	0	0	0	1	0
6	07/08/2015	1	1	MTL	@OTT	1	0	0	1	1	0
7	13/08/2015	0	0	MTL	EDM	0	0	0	0	0	0
8	20/08/2015	0	0	MTL	@C.-B./B.C.	0	0	0	0	0	0
9	27/08/2015	1	1	MTL	@HAM	3	0	0	1	0	0
10	03/09/2015	1	1	MTL	C.-B./B.C.	3	0	0	0	0	0
11	20/09/2015	1	1	MTL	WPG	3	0	0	2	0	0
12	27/09/2015	1	1	MTL	@SSK	4	0	0	2	0	0
13	01/10/2015	1	1	MTL	@OTT	1	0	0	0	0	0
14	12/10/2015	1	1	MTL	TOR	0	0	0	0	0	0
15	18/10/2015	1	1	MTL	HAM	7	0	0	1	0	0
16	23/10/2015	1	1	MTL	@TOR	6	0	0	3	0	0
17	01/11/2015	1	1	MTL	@EDM	2	0	0	2	0	0
18	08/11/2015	1	1	MTL	SSK	5	0	0	3	0	0
TOTAUX		16	16			46	0	0	19	2	0





1 BRANDON BRIDGE

QUART / QUARTERBACK

SOUTH ALABAMA JAGUARS (2013-2014)

CONF.: SUN BELT

DIVISION: NCAA DIVISION I

6'05" / 235 LBS
NÉ / BORN: 21-03-1992
MISSISSAUGA, ON
RÉSIDENTIE / HOMETOWN:
MISSISSAUGA, ON
EXP. LCF / ALOUETTES: 2 / 2
REPÊCHÉ / DRAFTED: RD 4 (31),
ALOUETTES DE MONTRÉAL 2015
STATUT / STATUS: NATIONAL

LCF 2015

LCF 2015-



TRANSACTIONS

2015 S'est joint aux Alouettes le 25 mai /
Signed with the Montreal on May 25.
Repêchage LCF Draft: RD4 (31) Alouettes de Montréal.

LA SAISON DERNIÈRE / LAST SEASON

Bridge a disputé son premier match dans la LCF avec les Alouettes de Montréal le 25 juin 2015 au Stade Percival-Molson face au ROUGE et NOIR d'Ottawa, venant en renfort à Jonathan Crompton et Dan LeFevour, tous deux tombés au combat tôt dans la rencontre. Il est alors devenu le premier quart canadien à participer à un match de saison régulière de la LCF depuis Danny Brannagan en 2010. Lors du match subséquent, Bridge était en uniforme comme substitut à Rakeem Cato, mais il n'a pas eu l'opportunité de jouer avant le tout dernier match du calendrier régulier. Il a obtenu son premier départ lors du dernier match de la saison, le 8 novembre 2015 face aux Roughriders de la Saskatchewan, devenant le premier quart canadien depuis 1995 à obtenir un départ dans la LCF.

Bridge made his CFL debut with the Alouettes on opening day, June 25 against the Ottawa REDBLACKS at Percival-Molson Stadium after injuries to Jonathan Crompton and Dan LeFevour. He became the first Canadian QB to play in a CFL regular season game since Danny Brannagan in 2010. The following game, he dressed up as backup to Rakeem Cato, but didn't get another chance to play until the last game of the regular season. He got his first start on November 8, in Montreal against the Saskatchewan Roughriders, becoming the Canadian to start at QB since 1995.



INFORMATIONS UTILES / YOU NEED TO KNOW

Surnommé « Air Canada », Bridge a entrepris sa carrière dans les rangs universitaires avec Alcorn State dans la NCAA en 2010 et en 2011. À sa première saison, il a complété 150 des 191 passes qu'il a tentées pour 2086 verges et 19 touchés. Il a aussi gagné 601 verges sur 120 courses, dont huit touchés. En 2011, il a complété 49 des 98 passes qu'il a décochées pour 632 verges et cinq majeurs. Au sol il a gagné 121 verges et marqué deux touchés en 39 courses. En 2012, Bridge a fait son entrée à l'Université South Alabama, mais n'a pu jouer cette saison-là en raison des règles de transferts de la NCAA. Il a disputé neuf rencontres en 2013 et a complété 29 passes en 66 tentatives pour 398 verges et un touché, ajoutant 170 verges par la course et un touché en 37 portées. À sa dernière saison, en 2014, Bridge a complété 160 des 307 passes qu'il a tentées pour 1927 verges, 15 touchés et 8 interceptions. Il a pris part au « combine » de la NFL en 2015 mais n'a pas été repêché. Il a toutefois reçu une invitation au mini-camp des Cowboys de Dallas sans toutefois signer de contrat. Les Alouettes l'ont sélectionné au quatrième tour du repêchage de la LCF. Le 25 mai 2015, il signait un contrat de deux ans avec la formation montréalaise.

Nicknamed "Air Canada", Bridge started his college career with Alcorn State in the NCAA in 2010 and 2011. In his freshman year, he completed 150 of 191 passes for 2086 yards and 19 touchdowns. He also gained 601 yards on 120 rushes, scoring eight more touchdowns. In 2011, he completed 49 of 98 passes for 632 yards and five majors. On the ground he gained 121 yards and scored two touchdowns on 39 rushes. In 2012, Bridge transferred to the University of South Alabama, but because of eligibility rules, had to sit that season out. He played in nine games in 2013, completing 29 of 66 passes for 398 yards and a touchdown, adding 170 yards on the ground with a touchdown on 37 carries. In his senior year, in 2014, Bridge threw 307 passes, completing 160 for 1927 yards, 15 TDs and 8 interceptions. He went to the 2015 NFL combine but was not drafted. He was invited to the Dallas Cowboys minicamp but did not sign a contract. Selected by the Montreal Alouettes in the 4th round of the CFL draft, he signed a two-year contract on May 25, 2015.

FAITS MARQUANTS / MILESTONES

1 ^{er} match / 1 st game	25-06-2015 vs OTT
1 ^{er} départ / 1 st start	08-11-2015 vs SSK
1 ^{ère} passe de touché / 1 st TD pass	08-11-2015 vs SSK

DANS UN MATCH / IN ONE GAME

Passes de touché / TD passes	2	08-11-2015 vs SSK
Verges par la passe / Passing yards	220	08-11-2015 vs SSK
Tentatives / Pass attempts	30	08-11-2015 vs SSK
Plus longue passe / Longest pass	48	08-11-2015 vs SSK
Verges par la course / Rushing yards	59	08-11-2015 vs SSK
Plus longue course / Longest rush	22	08-11-2015 vs SSK

SAISON / SEASON

PAR LA PASSE / PASSING

A/Y	ÉQUIPE / TEAM	P/S	J/P	T/A	C	VER/YDS	PCT.	EFF./RAT.	INT	LG	T/TD
2015	MONTREAL	1	11	40	26	282	65,0	91,9	1	48	2
TOTAUX LCF		1	11	40	26	282	65,0	91,9	1	48	2

COURSES / RUSHING

A/Y	ÉQUIPE / TEAM	P/S	J/P	NO.	VER/YDS	MOY / AVG	LG	T/TD
2015	MONTREAL	1	11	18	53	3,3	22	0
TOTAUX LCF		1	11	18	53	3,3	22	0

MATCH PAR MATCH / GAME-BY-GAME 2015

PAR LA PASSE / PASSING

NO.	DATE	P/S	J/P	É/T	VS	T/A	C	VER/YDS	L	INT	T/TD
1	25/06/2015	0	1	MTL	OTT	10	5	62	24	1	0
2	03/07/2015	0	1	MTL	CGY	0	0	0	0	0	0
3	10/07/2015	0	1	MTL	@ WPG	0	0	0	0	0	0
4	16/07/2015	0	1	MTL	HAM	0	0	0	0	0	0
5	01/08/2015	0	1	MTL	@ CGY	0	0	0	0	0	0
6	07/08/2015	0	1	MTL	@ OTT	0	0	0	0	0	0
7	13/08/2015	0	1	MTL	EDM	0	0	0	0	0	0
8	20/08/2015	0	1	MTL	@ C.-B./B.C.	0	0	0	0	0	0
9	27/08/2015	0	1	MTL	@ HAM	0	0	0	0	0	0
10	03/09/2015	0	1	MTL	C.-B./B.C.	0	0	0	0	0	0
11	20/09/2015	-	-	MTL	WPG	-	-	-	-	-	-
12	27/09/2015	-	-	MTL	@ SSK	-	-	-	-	-	-
13	01/10/2015	-	-	MTL	@ OTT	-	-	-	-	-	-
14	12/10/2015	-	-	MTL	TOR	-	-	-	-	-	-
15	18/10/2015	-	-	MTL	HAM	-	-	-	-	-	-
16	23/10/2015	-	-	MTL	@ TOR	-	-	-	-	-	-
17	01/11/2015	-	-	MTL	@ EDM	-	-	-	-	-	-
18	08/11/2015	1	1	MTL	SSK	30	21	220	48	0	2
TOTAUX		1	11			40	26	282	48	1	2

COURSES / RUSHING

NO.	DATE	P/S	J/P	É/T	VS	NO.	VER/YDS	MOY / AVG	L	T/TD
1	25/06/2015	0	1	MTL	OTT	0	0	0	0	0
2	03/07/2015	0	1	MTL	CGY	4	6	1,5	0	0
3	10/07/2015	0	1	MTL	@ WPG	0	0	0	0	0
4	16/07/2015	0	1	MTL	HAM	7	7	1,0	0	0
5	01/08/2015	0	1	MTL	@ CGY	0	0	0	0	0
6	07/08/2015	0	1	MTL	@ OTT	1	1	1,0	0	0
7	13/08/2015	0	1	MTL	EDM	0	0	0	0	0
8	20/08/2015	0	1	MTL	@ C.-B./B.C.	0	0	0	0	0
9	27/08/2015	0	1	MTL	@ HAM	0	0	0	0	0
10	03/09/2015	0	1	MTL	C.-B./B.C.	0	0	0	0	0
11	20/09/2015	-	-	MTL	WPG	-	-	-	-	-
12	27/09/2015	-	-	MTL	@ SSK	-	-	-	-	-
13	01/10/2015	-	-	MTL	@ OTT	-	-	-	-	-
14	12/10/2015	-	-	MTL	TOR	-	-	-	-	-
15	18/10/2015	-	-	MTL	HAM	-	-	-	-	-
16	23/10/2015	-	-	MTL	@ TOR	-	-	-	-	-
17	01/11/2015	-	-	MTL	@ EDM	-	-	-	-	-
18	08/11/2015	1	1	MTL	SSK	6	45	3,3	22	0
TOTAUX		1	11			18	59	3,3	22	0





58 LUC BRODEUR-JOURDAIN

CENTRE

ROUGE ET OR DE L'UNIVERSITÉ LAVAL
(2004-2008)
CONF.: QUÉBEC
DIVISION: SIC / CIS

6'03" / 326 LBS
NÉ / BORN: 17-03-1983
SAINT-HYACINTHE, QC
RÉSIDENTE / HOMETOWN:
SAINT-DAMASE, QC
EXP. LCF / ALOUETTES: 8 / 8
REPÊCHÉ / DRAFTED: RD 6 (48),
ALOUETTES DE MONTRÉAL, 2008
STATUT / STATUS: NATIONAL

LCF 2008-



TRANSACTIONS

- 2013** A prolongé son contrat avec les Alouettes le 27 décembre / Signed an extension with the Alouettes on Dec. 27.
- 2011** A prolongé son contrat avec les Alouettes en juin / Signed an extension with the Alouettes in June.
- 2008** S'est joint aux Alouettes en juin / Signed with the Alouettes in June.
Repêchage LCF Draft : RD 6 (48), Alouettes de Montréal.

HONNEURS / HONOURS

- 2009, 2010** Champion Coupe Grey / Grey Cup Champion
- 2013** Joueur de ligne par excellence des Alouettes / Alouettes' Most Outstanding Lineman
- 2015** Joueur Canadien par excellence des Alouettes / Alouettes' Most Outstanding Canadian
- 2012** Étoile de la LCF / CFL All-Star
- 2012, 2014** Étoile de la division Est / East Division All-Star
- 2012** Étoile de l'AJLFC / CFLPA All-Star

LA SAISON DERNIÈRE / LAST SEASON

Brodeur-Jourdain aura excellé au cours d'une saison où, comme centre, il aura effectué des remises à sept quarts différents. Une fois de plus, Brodeur-Jourdain a contribué à faire de la ligne offensive des Alouettes l'une des plus étanches de la LCF, n'ayant alloué que 33 sacs du quart au cours des 17 rencontres où il était en uniforme. Brodeur-Jourdain a également aidé l'équipe à établir son jeu au sol avec 1858 verges, troisième dans la ligue. Lors de l'avant-dernier match, le vétéran qui entreprendra sa 8^e saison, toutes disputées dans l'uniforme des Alouettes, a subi une déchirure des ligaments croisés antérieur et collatéral tibial. Avec le match et la saison en jeu, il a démontré son engagement envers son équipe et ses coéquipiers alors qu'il est retourné au jeu afin de compléter la rencontre.

Playing under centre and snapping to seven different quarterbacks throughout de season, Brodeur-Jourdain helped a solid offensive line protect all of them more than adequately as the team only surrendered 33 sacks in the 17 games he played. Brodeur-Jourdain also helped the team gain 1,858 rushing yards, good for third place in the CFL. In the team's seventeenth game of the year, the 7-season veteran tore his ACL and MCL. With the game and the season on the line, he showed his commitment to his team and his teammates as he returned to the field to complete the game.

FAITS MARQUANTS / MILESTONES

- 1^{er} match / 1st game** 09-07-2009 vs EDM
- 1^{er} départ / 1st start** 13-09-2009 vs C.-B. / B.C.
- 1^{ère} réception / 1st catch** 16-07-2010 @ C.-B. / B.C.



INFORMATIONS UTILES / YOU NEED TO KNOW

Il est impliqué dans plusieurs programmes communautaires organisés par l'équipe incluant Ensemble à l'école avec les Alouettes. Il a débuté sa carrière comme garde et a fait la transition au poste de centre. En 2010, il a capté une passe de 11 verges d'Anthony Calvillo et a débuté les cinq premiers matchs au poste de garde. Il a terminé la saison 2010 comme partant au centre pour les cinq derniers matchs de la saison régulière ainsi que dans le match éliminatoire et dans la Coupe Grey. Il a remporté la Coupe Vanier à trois reprises, soit en 2004, en 2006 et en 2008 avec le Rouge et Or de l'Université Laval. Il a joué son football collégial AAA avec les Géants de Saint-Jean-sur-Richelieu. Il est en train de compléter une maîtrise en finances à l'Université Laval.

He is involved in various Alouettes' community programs including Together at School with the Alouettes. In 2010, he caught an 11-yard pass from Anthony Calvillo while starting at guard for the first five games of the regular season before transitioning to centre for the remaining five games. He also appeared in the team's playoff contest as well as the Grey Cup. He is a three-time Vanier Cup champion, hoisting the trophy in 2004, 2006 and 2008 with the Laval Rouge et Or. He played his Cégep AAA football with the Géants de Saint-Jean-sur-Richelieu. He is completing a Master's degree in finance from Université de Laval.

MATCHS / GAMES

A / Y	ÉQUIPE / TEAM	PARTIES DÉBUTÉES-PJ / STARTS-GP	Éliminatoires / Playoffs	COUPE GREY CUP
2009	Montréal	7 / 17	0 / 1	0 / 1
2010	Montréal	10 / 18	1 / 1	1 / 1
2011	Montréal	18 / 18	1 / 1	0 / 0
2012	Montréal	18 / 18	1 / 1	0 / 0
2013	Montréal	18 / 18	1 / 1	0 / 0
2014	Montréal	18 / 18	2 / 2	0 / 0
2015	MONTRÉAL	17 / 17	0 / 0	0 / 0
TOTAUX LCF		106 / 124	6 / 7	1 / 2

MATCH PAR MATCH / GAME-BY-GAME 2015

COURSES / RUSHING					
NO.	DATE	P / S	J / P	É / T	VS
1	25 / 06 / 2015	1	1	MTL	OTT
2	03 / 07 / 2015	1	1	MTL	CGY
3	10 / 07 / 2015	1	1	MTL	@ WPG
4	16 / 07 / 2015	1	1	MTL	HAM
5	01 / 08 / 2015	1	1	MTL	@ CGY
6	07 / 08 / 2015	1	1	MTL	@ OTT
7	13 / 08 / 2015	1	1	MTL	EDM
8	20 / 08 / 2015	1	1	MTL	@ C.-B. / B.C.
9	27 / 08 / 2015	1	1	MTL	@ HAM
10	03 / 09 / 2015	1	1	MTL	C.-B. / B.C.
11	20 / 09 / 2015	1	1	MTL	WPG
12	27 / 09 / 2015	1	1	MTL	@ SSK
13	01 / 10 / 2015	1	1	MTL	@ OTT
14	12 / 10 / 2015	1	1	MTL	TOR
15	18 / 10 / 2015	1	1	MTL	HAM
16	23 / 10 / 2015	1	1	MTL	@ TOR
17	01 / 11 / 2015	1	1	MTL	@ EDM
18	08 / 11 / 2015	0	0	MTL	SSK
TOTAUX		17	17		





10 MARC-OLIVIER BROUILLETTE

MARAUDEUR / SAFETY

CARABINS DE L'UNIVERSITÉ DE MONTRÉAL
(2006-2009)

CONF.: QUÉBEC

DIVISION: SIC / CIS

6'00" / 222 LBS
NÉ / BORN: 14-02-1986
MONTRÉAL, QC
RÉSIDENCE / HOMETOWN:
MONTRÉAL, QC
EXP. LCF / ALOUETTES: 7 / 7
REPÊCHÉ / DRAFTED: RD 3 (23),
ALOUETTES DE MONTRÉAL, 2010
STATUT / STATUS: NATIONAL

LCF 2010-



TRANSACTIONS

- 2014** A prolongé son contrat avec les Alouettes le 15 janvier / Signed an extension with the Alouettes on Jan. 15.
- 2012** A prolongé son contrat avec les Alouettes le 13 janvier / Signed an extension with the Alouettes on Jan. 13.
- 2010** Repêchage LCF Draft: RD 3 (23), Alouettes de Montréal.

HONNEURS / HONOURS

- 2010** Recrue par excellence des Alouettes / Alouettes' Most Outstanding Rookie
- 2010** Champion Coupe Grey / Grey Cup Champion

LA SAISON DERNIÈRE / LAST SEASON

Pour une deuxième saison consécutive, il a réussi au moins 40 plaqués défensifs (43) en plus d'obtenir un sac du quart et d'obtenir cinq plaqués sur les unités spéciales. Il a connu l'un de ses meilleurs matchs de la saison face aux Roughriders de la Saskatchewan, à Régina, le 27 septembre, alors qu'il a enregistré six plaqués et obtenu une interception.

He once again experienced another solid CFL campaign registering a second consecutive 40-plus tackles season (43), a quarterback sack, and five special teams tackles. He had one of his finest games of the year in Regina, on September 27, against the Saskatchewan Roughriders, recording six tackles and one interception.



INFORMATIONS UTILES / YOU NEED TO KNOW

Il a inscrit son premier majeur dans la LCF le 30 octobre, 2011 contre Calgary quand il a ramené une feinte de botté de dégagement sur une distance de 72 verges. Il a complété son stage comme avocat au sein du cabinet Robinson-Sheppard-Shapiro. Il a étudié en droit et il est bilingue. Il a évolué au niveau collégial AAA pour les Cheetahs du Cégep Vanier en 2003 et en 2004. Il a été le quart partant des Carabins de l'Université de Montréal. Il est impliqué dans le programme communautaire Ensemble à l'école avec les Alouettes.

On October 30, 2011, he scored his first-career CFL touchdown on a 72-yard on a fake punt versus Calgary. He played university football for the Université de Montréal Carabins as the team's starting quarterback. He completed an internship at Robinson-Sheppard-Shapiro law firm. He studied law and is bilingual. He played his Cégep AAA football for the Vanier Cheetahs in 2003 and 2004. He was the starting pivot for the Université de Montréal Carabins. He is involved in the team's Together at school with the Alouettes community outreach program.

FAITS MARQUANTS / MILESTONES

- 1^{er} match / 1st game** 01-07-2010 @ SKK
- 1^{er} plaqué / 1st tackle** 16-07-2010 @ C.-B. / B.C.
- 1^{ère} / 1st interception** 16-07-2010 @ C.-B. / B.C.
- 1^{er} plaqué US / 1st ST tackle** 22-07-2010 vs HAM
- 1^{er} touché / 1st touchdown** 30-10-2011 vs CGY
- 1^{er} sac / 1st sack** 20-10-2012 @ SKK

DANS UN MATCH / IN ONE GAME

- Sac / Sacks** 2 3-09-2013 @ TOR
(dernière fois / last time) (2 fois / 2 times)
- Plaqués / Tackles** 11 19-07-2014 @ C.-B. / B.C.

SAISON / SEASON

PLAQUÉS / TACKLES

A / Y	ÉQUIPE / TEAM	PJ / GP	PD / DT	PUS / STT	PT / TT	SQ / QS	PP / FL	PR / KD
2010	MONTRÉAL	0/9	5	4	9	0	0-0	0
2011	MONTRÉAL	0/9	21	5	26	0	2-8	0
2012	MONTRÉAL	4/14	28	5	33	1	1-1	1
2013	MONTRÉAL	8/18	31	6	37	6	1-0	1
2014	MONTRÉAL	17/18	40	2	42	0	2-4	0
2015	MONTRÉAL	18/18	43	5	48	1	0-0	1
TOTAUX LCF		47/86	168	27	195	8	6-13	3

RETOURS D'INTERCEPTIONS ET D'ÉCHAPPÉS / INTERCEPTION AND FUMBLE RETURNS

A / Y	ÉQUIPE / TEAM	NO.	VER / YDS	MOY / AVG	LG	T / TD	FR	VER / YDS	T / TD
2010	MONTRÉAL	1	0	0,0	0	0	0	0	0
2011	MONTRÉAL	0	0	0,0	0	0	0	0	0
2012	MONTRÉAL	0	0	0,0	0	0	2	0	0
2013	MONTRÉAL	0	0	0,0	0	0	1	0	0
2014	MONTRÉAL	1	0	0,0	0	0	1	0	0
2015	MONTRÉAL	2	45	22,5	37	0	1	0	0
TOTAUX LCF		4	45	11,25	37	0	5	0	0

ÉLIMINATOIRES / PLAYOFFS

PLAQUÉS / TACKLES

A / Y	ÉQUIPE / TEAM	PJ / GP	PD / DT	PUS / STT	PT / TT	INT	PR / KD	PR / KD
2010	MONTRÉAL	0/0	0	0	0	0	0	0
2011	MONTRÉAL	1/1	1	1	2	0	0	0
2012	MONTRÉAL	0/1	4	0	4	0	0	1
2013	MONTRÉAL	1/1	2	0	2	0	0	1
2014	MONTRÉAL	2/2	2	0	2	0	0	0
TOTAUX LCF		4/5	9	1	10	0	0	3

COUPE GREY CUP

PLAQUÉS / TACKLES

A / Y	ÉQUIPE / TEAM	PJ / GP	PD / DT	PUS / STT	PT / TT	INT	PR / KD	PR / KD
2010	MONTRÉAL	0/0	0	0	0	0	0	0
TOTAUX LCF		0/0	0	0	0	0	0	3

MATCH PAR MATCH / GAME-BY-GAME 2015

COURSES / RUSHING

NO.	DATE	P/S	J/P	É/T	VS	PL/TA	S/QS	PUS/STT	INT	PR/KD
1	25/06/2015	1	1	MTL	OTT	3	0	0	0	0
2	03/07/2015	1	1	MTL	CGY	2	0	0	0	0
3	10/07/2015	1	1	MTL	@ WPG	0	0	0	0	0
4	16/07/2015	1	1	MTL	HAM	0	0	1	1	0
5	01/08/2015	1	1	MTL	@ CGY	5	0	1	0	0
6	07/08/2015	1	1	MTL	@ OTT	1	0	0	0	0
7	13/08/2015	1	1	MTL	EDM	3	1	1	0	0
8	20/08/2015	1	1	MTL	@ C.-B./B.C.	2	0	0	0	0
9	27/08/2015	1	1	MTL	@ HAM	2	0	0	0	0
10	03/09/2015	1	1	MTL	C.-B./B.C.	2	0	0	0	0
11	20/09/2015	1	1	MTL	WPG	4	0	0	0	0
12	27/09/2015	1	1	MTL	@ SSK	6	0	0	1	0
13	01/10/2015	1	1	MTL	@ OTT	2	0	0	0	0
14	12/10/2015	1	1	MTL	TOR	4	0	0	0	0
15	18/10/2015	1	1	MTL	HAM	1	0	1	0	0
16	23/10/2015	1	1	MTL	@ TOR	3	0	0	0	0
17	01/11/2015	1	1	MTL	@ EDM	3	0	1	0	0
18	08/11/2015	1	1	MTL	SSK	0	0	0	0	0
TOTAUX		18	18			43	1	5	2	0





89 DURON CARTER

RECEVEUR / RECEIVER

OHIO STATE BUCHEYES
(2009)

CONF.: BIG TEN

DIVISION: NCAA DIVISION I

6'05" / 205 LBS

NÉ / BORN: 22-03-1991

FORT LAUDERDALE, FL

RÉSIDENCE / HOMETOWN:

FORT LAUDERDALE, FL

EXP. LCF / ALOUETTES: 3 / 3

ACQUIS / ACQUIRED: JOUEUR AUTONOME /

FREE AGENT (25-01-2016)

STATUT / STATUS: INTERNATIONAL

LCF 2013-14



NFL 2015



LCF 2016-



TRANSACTIONS

- 2016** A signé un nouveau contrat avec les Alouettes le 25 janvier /
Signed a new contract with the Montreal Alouettes on Jan. 25.
- 2015** Libéré par les Colts le 5 septembre /
Released by the Indianapolis Colts on Sept. 5.
A signé un contrat avec les Colts d'Indianapolis le 2 février /
Signed a contract with the Indianapolis Colts on Feb. 2.
- 2013** S'est joint aux Alouettes de Montréal le 6 juin /
Signed with the Montreal Alouettes on June 6.

HONNEURS / HONOURS

- 2014** Joueur par excellence des Alouettes /
Alouettes' Most Outstanding Player
Étoile de la division Est / Eastern Division All-Star
Étoile de la LCF / CFL All-Star

LA SAISON DERNIÈRE / LAST SEASON

Carter a tenté sa chance dans la NFL avec les Colts d'Indianapolis avec qui il a paraphé une entente de trois saisons, le 2 février 2015. Il fut le meilleur receveur de passes des Colts pendant le calendrier préparatoire avec neuf réceptions pour des gains de 126 verges. Il fut libéré le 5 septembre et s'est joint à l'équipe de pratique des Colts le 6 septembre.

Carter attempted to crack the Indianapolis Colts lineup after signing a three-year contract with the team. He proved himself to be the Colts best receiver during pre-season games with nine receptions for 126 yards. He was released on September 5 and joined the Colts practice roster on September 6.

FAITS MARQUANTS / MILESTONES

- 1^{er} match / 1st game** 22-08-2013 vs C.-B. / B.C.
- 1^{ère} réception / 1st reception** 22-08-2013 vs C.-B. / B.C.
- 1^{er} touché / 1st touchdown** 8-09-2013 vs TOR

DANS UN MATCH / IN ONE GAME

- Réceptions / Reception** 9 21-09-2013 @ HAM
- Verges sur réceptions / Receiving yards** 152 29-09-2013 vs SSK



INFORMATIONS UTILES / YOU NEED TO KNOW

Il s'agit de son deuxième séjour dans la LCF et avec les Alouettes de Montréal. À sa deuxième saison avec les Alouettes, Carter s'était imposé comme l'un des meilleurs receveurs de la ligue, ce qui lui a valu une chance de percer dans la NFL avec les Colts d'Indianapolis. En seulement 15 rencontres au cours de la saison 2014, Carter a réussi à se hisser au troisième rang chez les receveurs de passes du circuit avec une impressionnante récolte de 1030 verges en plus d'inscrire sept touchés, et ce, sur 75 réceptions. Le receveur, alors âgé de 23 ans, avait également marqué un touché sur un retour de placement manqué de 123 verges. Il est le fils du légendaire receveur de passes de la NFL Cris Carter.

This will mark his second stint in the CFL with the Montreal Alouettes. In only fifteen contests during the 2014 season, Carter placed third in the league in receiving totals with an impressive 1,030 receiving yards and seven touchdowns on 75 catches. Having emerged as one of quarterback Jonathan Crompton's favorite targets, the then 23-year-old also returned a 123-yard missed field goal for a touchdown. At the conclusion of his second season in Montreal, Carter had established himself as one of the top receivers in the CFL, which caught the attention of the Indianapolis Colts who signed him. He is the son of Pro Football Hall of Famer Cris Carter.

SAISON / SEASON

ATTRAPÉS / RECEIVING							
A / Y	ÉQUIPE / TEAM	PJ / GP	NO	VER / YDS	MOY / AVG	LG	T / TD
2013	MONTREAL	11 / 11	49	909	18,6	71	5
2014	MONTREAL	15 / 15	75	1030	13,7	64	7
TOTAUX LCF		26 / 26	124	1939	16,15	71	12

ÉLIMINATOIRES / PLAYOFFS

ATTRAPÉS / RECEIVING							
A / Y	ÉQUIPE / TEAM	PJ / GP	NO	VER / YDS	MOY / AVG	LG	T / TD
2013	MONTREAL	1 / 1	2	32	16,0	29	1
2014	MONTREAL	2 / 2	5	43	8,65	16	1
TOTAUX LCF		3 / 3	7	75	12,33	29	3





91 ALAN-MICHAEL CASH

PLAQUEUR DÉFENSIF / DEFENSIVE TACKLE

**NORTH CAROLINA STATE WOLFPACK
(2005-2010)**

**CONF.: ACC
DIVISION: NCAA I**

6'02" / 292 LBS
NÉ / BORN: 20-08-1987
RICHMOND, VA
RÉSIDENTE / HOMETOWN:
RICHMOND, VA
EXP. LCF / ALOUETTES: 5 / 5
ACQUIS / ACQUIRED: JOUEUR AUTONOME /
FREE AGENT (21-02-2012)
STATUT / STATUS: INTERNATIONAL

IFL 2011



LCF 2011-



TRANSACTIONS

- 2013** A prolongé son contrat avec les Alouettes le 19 décembre / Signed a contract extension with the Alouettes on December 19
- 2012** S'est à nouveau joint aux Alouettes le 21 février / Rejoined the Alouettes on Feb. 21
- 2011** Libéré par les Alouettes le 5 juin / Released by the Alouettes on June 5.
- 2011** S'est joint aux Alouettes de Montréal le 26 mai / Joined the Alouettes on May 26
- 2011** A signé avec le Revolution de Richmond de l'IFL / Signed with the Richmond Revolution of the IFL.

HONNEURS / HONOURS

- 2014** Équipe d'étoiles de la division Est / East Division All-Star

LA SAISON DERNIÈRE / LAST SEASON

Cash a connu la meilleure saison de sa carrière avec 34 plaqués défensifs, quatre passes rabattues et cinq sacs du quart, dont deux dans un même match, soit le 23 octobre à Toronto. Il a aussi recouvré un échappé et réussi deux interceptions, dont une pour un retour de quinze verges.

Cash had his best season in the CFL with 34 defensive tackles, five quarterback sacks. Two were in the same game on October 23, in Toronto where he added four knockdowns. He also had a fumble recovery and made two interceptions, one of which was for a fifteen-yard return.

INFORMATIONS UTILES / YOU NEED TO KNOW

Il a joué pour le Revolution de Richmond dans l'Indoor Football League où l'un de ses entraîneurs était le demi de coin des Alouettes Billy Parker. Il a côtoyé Marc Trestman, qui était le coordonnateur offensif du Wolfpack à l'Université North Carolina State en 2005 et en 2006.

He played for the Richmond Revolution in the Indoor Football League, where one of his coaches was Alouettes cornerback Billy Parker. He met Marc Trestman, who was the offensive coordinator of the Wolfpack at the University of North Carolina State in 2005 and 2006.

FAITS MARQUANTS / MILESTONES

- 1^{er} match / 1st game** 27-07-2012 vs TOR
- 1^{er} plaqué / 1st tackle** 03-08-2012 @ WPG
- 1^{er} sac / 1st sack** 17-08-2012 @ EDM

DANS UN MATCH / IN ONE GAME

- Plaqués / Tackles** 6 13-10-2014 vs SKK
- Passes rabattues / Knockdowns** 2 20-09-2015 vs WPG
- Sacs / Sacks** 2 23-10-2015 @ TOR
(dernière fois / last time) (4 fois / 4 times)



SAISON / SEASON

DÉFENSE / DEFENCE								
A / Y	ÉQUIPE / TEAM	PJ / GP	PD / DT	PUS / STT	PT / TT	SQ / QS	PP / FL	PR / KD
2012	MONTREAL	13 / 14	28	0	28	6	2-2	1
2013	MONTREAL	14 / 14	22	0	22	1	0-0	2
2014	MONTREAL	18 / 18	33	0	33	3	1-6	1
2015	MONTREAL	18 / 18	34	0	34	5	1-1	4
TOTAUX LCF		63 / 64	117	0	117	15	4-9	7

ÉLIMINATOIRES / PLAYOFFS

DÉFENSE / DEFENCE								
A / Y	ÉQUIPE / TEAM	PJ / GP	PD / DT	PUS / STT	PT / TT	SQ / QS	PP / FL	PR / KD
2012	MONTREAL	2 / 1	0	0	0	0	0-0	0
2013	MONTREAL	1 / 1	2	0	2	0	0-0	0
2014	MONTREAL	2 / 2	2	0	2	0	0-0	0
TOTAUX LCF		5 / 5	4	0	4	0	0-0	0

MATCH PAR MATCH / GAME-BY-GAME 2015

DÉFENSE / DEFENCE										
NO.	DATE	P / S	J / P	É / T	VS	PL / TA	S / QS	PUS / STT	INT	PR / KD
1	25 / 06 / 2015	1	1	MTL	OTT	2	0	0	0	0
2	03 / 07 / 2015	1	1	MTL	CGY	2	0	0	0	0
3	10 / 07 / 2015	1	1	MTL	@ WPG	2	0	0	0	2
4	16 / 07 / 2015	1	1	MTL	HAM	1	0	0	0	0
5	01 / 08 / 2015	1	1	MTL	@ CGY	3	0	0	0	0
6	07 / 08 / 2015	1	1	MTL	@ OTT	2	0	0	0	1
7	13 / 08 / 2015	1	1	MTL	EDM	2	1	1	0	0
8	20 / 08 / 2015	1	1	MTL	@ C.-B. / B.C.	0	0	0	0	0
9	27 / 08 / 2015	1	1	MTL	@ HAM	1	0	0	0	0
10	03 / 09 / 2015	1	1	MTL	C.-B. / B.C.	2	1	0	0	0
11	20 / 09 / 2015	1	1	MTL	WPG	2	0	1	0	1
12	27 / 09 / 2015	1	1	MTL	@ SSK	2	0	0	0	0
13	01 / 10 / 2015	1	1	MTL	@ OTT	2	0	0	0	0
14	12 / 10 / 2015	1	1	MTL	TOR	1	0	0	0	0
15	18 / 10 / 2015	1	1	MTL	HAM	2	0	0	0	0
16	23 / 10 / 2015	1	1	MTL	@ TOR	3	2	0	0	0
17	01 / 11 / 2015	1	1	MTL	@ EDM	2	0	2	0	0
18	08 / 11 / 2015	1	1	MTL	SSK	2	1	0	0	0
TOTAUX		18	18			34	5	6	0	4





12 RAHEEM CATO

QUART / QUARTERBACK

MARSHALL THUNDERING HERD

(2011-2014)

CONF.: BIG SOUTH

DIVISION: NCAA I FCS

6'00" / 178 LBS
NÉ / BORN: 28-03-1992
LIBERTY CITY, FL
RÉSIDENTE / HOMETOWN:
MIAMI, FL
EXP. LCF / ALQUETTES: 2 / 2
ACQUIS / ACQUIRED: JOUEUR AUTONOME /
FREE AGENT (01-06-2015)
STATUT / STATUS: INTERNATIONAL

LCF 2015-



TRANSACTIONS

2015 S'est joint aux Alouettes de Montréal à titre de joueur autonome le 1^{er} juin / Signed with the Montreal Alouettes as a free agent on June 1st.

HONNEURS / HONOURS

2014 Champion C-USA / Champion C-USA

2014 Joueur par excellence du Boca Raton Bowl / Boca Raton Bowl MVP

2014 Trophée Hardman / Hardman Award

2013, 2014 Joueur de l'année C-USA / Player of the Year C-USA

2012, 2014 1^{ère} équipe d'étoiles C-USA / 1st All-Star Team C-USA

2013 2^e équipe d'étoiles C-USA / 2nd All Star Team C-USA

2013 Joueur par excellence du Military Bowl / Military Bowl MVP

2012 Joueur le plus utile à son équipe C-USA / C-USA MVP

LA SAISON DERNIÈRE / LAST SEASON

Cato a fait ses débuts avec les Alouettes dans la LCF face aux Stampers de Calgary le 3 juillet après que Jonathan Crompton et Dan LeFevour aient subi des blessures dans le premier match. Dès la première possession des Alouettes en attaque, il a lancé une passe de touché. Il a lancé trois passes de touché dans ce match et fut choisi joueur par excellence de la rencontre, puis joueur de la semaine. En juillet 2015, il a été choisi joueur du mois de juillet dans la LCF.

Cato started his first game for the Alouettes on July 3 against the Calgary Stampers after Jonathan Crompton and Dan LeFevour sustained injuries in Week 1 against the Ottawa REDBLACKS. He threw a TD pass on his first drive and finished the game with three touchdown passes for his first CFL win. He was named player of the game and later chosen the CFL's Player of the Week. He was named the Player of the Month in July.



DANS UN MATCH / IN ONE GAME

Passes de touché / TD passes	3	03-07-2015 vs CGY
Verges par la passe / Passing yards	317	10-07-2015 @ WPG
Passes complétées / Completions	23	16-07-2015 vs HAM
Tentatives / Pass attempts	33	01-08-2015 @CGY
Plus longue course / Longest rush	19	07-08-2015 @OTT (dernière fois / last time) (2 fois / 2 times)
Plus longue passe / Longest pass	65	27-08-2015 @HAM

FAITS MARQUANTS / MILESTONES

1 ^{er} match / 1 st game	03-07-2015 vs CGY
1 ^{er} départ / 1 st start	03-07-2015 vs CGY
1 ^{ère} passe de touché / 1 st TD pass	03-07-2015 vs CGY
1 ^{er} touché au sol / 1 st rushing TD	07-08-2015 @OTT

INFORMATIONS UTILES / YOU NEED TO KNOW

Cato a connu du succès comme quart dès ses débuts au niveau secondaire avec Miami Central High School où il détient encore plusieurs records du comté Miami-Dade. Dans les rangs universitaires, Cato s'est fait remarquer à sa toute première saison avec le Thundering Herd de l'Université Marshall, complétant 182 des 304 passes qu'il a tentées pour 2059 verges avec 15 touchés et 11 interceptions. À sa deuxième saison, il fut le meneur du football universitaire américain pour le nombre de verges gagnées par la passe, complétant 406 de 584 passes pour 4201 verges, 37 touchés et 11 interceptions. Cette année-là, il a été choisi joueur par excellence de la C-USA. En 2013, il a lancé 39 passes de touché, égalant le record établi à Marshall par Chad Pennington et il a été choisi joueur par excellence du Military Bowl, remporté contre Maryland. Le 18 octobre 2014, à sa dernière saison universitaire, Rakeem Cato a brisé le record de la FBS établi par Russell Wilson pour le plus de matches consécutifs avec au moins une passe de touché, réussissant l'exploit pour un 39e match de suite. Malgré une brillante carrière universitaire, Cato n'a pas été sélectionné au repêchage de la NFL de 2015. Il fut invité à un camp d'essai des Browns de Cleveland.

Cato's success started early at Miami Central High School where he established and still holds numerous Miami-Dade County passing records. As a freshman in 2011 with the Marshall University Thundering Herd, he completed 182 of 304 passes for 2059 yards with 15 touchdowns and 11 interceptions. He led the nation in passing yards per game as a sophomore in 2012, completing 406 of 584 passes for 4,201 yards with 37 touchdowns and 11 interceptions. That year he won the C-USA MVP. In 2013 he threw 39 touchdown passes, matching Chad Pennington's Marshall record and was named the Military Bowl MVP, which they won over Maryland. In his senior season, Cato threw a touchdown pass for 39th consecutive games, on October 18, 2014, breaking Russell Wilson's FBS record for most consecutive games with at least one touchdown pass. Despite an impressive college career, Cato went undrafted during the 2015 NFL draft. On May 7, he was invited to a tryout with the Cleveland Browns.



SAISON / SEASON

PAR LA PASSE / PASSING

A/Y	ÉQUIPE / TEAM	PJ / GP	T / A	C	VER / YDS	PCT.	EFF. / RAT.	INT	LG	T / TD
2015	MONTREAL	10 / 12	251	174	2167	69.3	92.8	9	65	9
TOTAUX LCF		10 / 12	251	174	2167	69.3	92.8	9	65	9

COURSES / RUSHING

A/Y	ÉQUIPE / TEAM	PJ / GP	NO	VER / YDS	MOY / AVG	LG	T / TD
2015	MONTREAL	10 / 12	26	160	6,2	19	1
TOTAUX LCF		10 / 12	26	160	6,2	19	1

MATCH PAR MATCH / GAME-BY-GAME 2015

PAR LA PASSE / PASSING

NO.	DATE	P/S	J/P	É/T	VS	T/A	C	VER/YDS	L	INT	T/TD
1	25/06/2015	-	-	MTL	OTT	-	-	-	-	-	-
2	03/07/2015	1	1	MTL	CGY	25	20	241	36	0	3
3	10/07/2015	1	1	MTL	@ WPG	31	22	317	51	2	0
4	16/07/2015	1	1	MTL	HAM	34	23	264	35	0	1
5	01/08/2015	1	1	MTL	@ CGY	32	20	278	51	1	1
6	07/08/2015	1	1	MTL	@ OTT	31	20	303	54	2	1
7	13/08/2015	1	1	MTL	EDM	22	14	178	53	1	0
8	20/08/2015	1	1	MTL	@ C.-B./B.C.	19	16	154	21	1	1
9	27/08/2015	1	1	MTL	@ HAM	7	4	115	65	0	1
10	03/09/2015	-	-	MTL	C.-B./B.C.	-	-	-	-	-	-
11	20/09/2015	0	1	MTL	WPG	0	0	0	0	0	0
12	27/09/2015	0	1	MTL	@ SSK	21	14	170	31	2	1
13	01/10/2015	1	1	MTL	@ OTT	17	12	75	12	0	0
14	12/10/2015	1	1	MTL	TOR	12	9	72	22	0	0
15	18/10/2015	-	-	MTL	HAM	-	-	-	-	-	-
16	23/10/2015	-	-	MTL	@ TOR	-	-	-	-	-	-
17	01/11/2015	-	-	MTL	@ EDM	-	-	-	-	-	-
18	08/11/2015	-	-	MTL	SSK	-	-	-	-	-	-
TOTAUX		10	12			251	174	2167	65	9	9

COURSES / RUSHING

NO.	DATE	P/S	J/P	É/T	VS	NO.	VER / YDS	MOY / AVG	L	T / TD
1	25/06/2015	-	-	MTL	OTT	-	-	-	-	-
2	03/07/2015	1	1	MTL	CGY	2	11	5,5	7	0
3	10/07/2015	1	1	MTL	@ WPG	4	23	5,8	10	0
4	16/07/2015	1	1	MTL	HAM	4	30	7,5	19	0
5	01/08/2015	1	1	MTL	@ CGY	5	33	6,6	13	0
6	07/08/2015	1	1	MTL	@ OTT	3	30	10,0	19	1
7	13/08/2015	1	1	MTL	EDM	2	9	4,5	8	0
8	20/08/2015	1	1	MTL	@ C.-B./B.C.	1	5	5,0	5	0
9	27/08/2015	1	1	MTL	@ HAM	1	1	1,0	1	0
10	03/09/2015	-	-	MTL	C.-B./B.C.	-	-	-	-	-
11	20/09/2015	0	1	MTL	WPG	0	0	0,0	0	0
12	27/09/2015	0	1	MTL	@ SSK	1	3	3,0	3	0
13	01/10/2015	1	1	MTL	@ OTT	0	0	0,0	0	0
14	12/10/2015	1	1	MTL	TOR	3	15	5,0	8	0
15	18/10/2015	-	-	MTL	HAM	-	-	-	-	-
16	23/10/2015	-	-	MTL	@ TOR	-	-	-	-	-
17	01/11/2015	-	-	MTL	@ EDM	-	-	-	-	-
18	08/11/2015	-	-	MTL	SSK	-	-	-	-	-
TOTAUX		10	12			26	160	6,2	19	1



84 ALEX CHARETTE

RECEVEUR / RECEIVER

**GUELPH GRYPHONS
(2011-2014)**
CONF.: ONTARIO
DIVISION: SIC / CIS

6'01" / 200 LBS
NÉ / BORN: 09-01-1992

ST. CATHARINES, ON
RÉSIDENCE / HOMETOWN:
ST. CATHARINES, ON

EXP. LCF / ALOUETTES: 2 / 2
REPÊCHÉ / DRAFTED: RD 4 (36),
ALOUETTES DE MONTRÉAL 2015
STATUT / STATUS: NATIONAL

LCF 2015-



TRANSACTIONS

2015 2015 : A signé un contrat avec les Alouettes le 25 mai /
Signed a contract with the Montreal Alouettes on May 25.
Repêchage LCF Draft: RD 4 (36), Alouettes de Montréal

HONNEURS / HONOURS

2014 2^e équipe d'étoiles de l'OUA / 2nd All-Star team of the OUA
2013 Joueur par excellence de l'année des Gryphons
de Guelph (OUA) / Guelph Gryphon's MVP

LA SAISON DERNIÈRE / LAST SEASON

Après avoir mérité un poste chez les Alouettes au sein des unités spéciales, l'ancien receveur de passes des Gryphons de Guelph a gagné du galon au sein de l'attaque aérienne des Alouettes, captant cinq passes lors du dernier match de la saison face aux Roughriders de Saskatchewan au stade Percival-Molson.

After earning a spot on special teams with the Alouettes, the former Guelph Gryphons star receiver has increasingly seen more action on the offensive side of the ball. In the last game of the year, against the Saskatchewan Roughriders at Percival-Stadium in Montreal, he caught a career-high five passes.

INFORMATIONS UTILES / YOU NEED TO KNOW

À sa dernière année universitaire avec les Gryphons de l'Université Guelph, Charette a mené l'équipe avec 49 passes captées pour 567 verges sur réception et six touchés.

In his senior year with the Guelph University Gryphons, he led the team with 49 receptions for 567 yards and six touchdowns.

FAITS MARQUANTS / MILESTONES

1^{er} match / 1st game 25-06-2015 vs OTT
1^{ère} réception / 1st reception 10-07-2015 @ WPG
1^{er} plaqué US / 1st ST tackle 01-10-2015 @ OTT

DANS UN MATCH / IN ONE GAME

Plus longue passe captée / Longest catch 53 13-08-2015 vs EDM
Plus de verges sur réception / Most receiving yards 53 13-08-2015 vs EDM
Plus longue course / Longest run 8 03-09-2015 @ C.-B. / B.C.
(dernière fois / last time)
Réceptions / Reception 5 08-11-2015 vs SSK

SAISON / SEASON

RÉCEPTIONS / RECEIVING

A / Y	ÉQUIPE / TEAM	PJ / GP	NO.	VER / YDS	MOY / AVG	L	T / TD
2015	MONTRÉAL	1 / 18	24	208	8,7	53	0
TOTAUX LCF		1 / 18	24	208	8,7	53	0

COURSES / RUSHING

A / Y	ÉQUIPE / TEAM	PJ / GP	NO	VER / YDS	MOY / AVG	LG	T / TD	PUS / STT
2015	MONTRÉAL	1 / 18	2	16	8,0	8	0	4
TOTAUX LCF		1 / 18	2	16	8,0	8	0	4



MATCH PAR MATCH / GAME-BY-GAME 2015

RÉCEPTIONS / RECEIVING

NO.	DATE	P/S	J/P	É/T	VS	NO.	VER/YDS	MOY/AVG	L	T/TD
1	25/06/2015	0	1	MTL	OTT	0	0	0,0	0	0
2	03/07/2015	0	1	MTL	CGY	0	0	0,0	0	0
3	10/07/2015	0	1	MTL	@ WPG	3	23	7,7	9	0
4	16/07/2015	0	1	MTL	HAM	3	22	7,3	12	0
5	01/08/2015	0	1	MTL	@ CGY	2	12	6,0	13	0
6	07/08/2015	0	1	MTL	@ OTT	2	26	13,0	20	0
7	13/08/2015	0	1	MTL	EDM	1	53	53,0	53	0
8	20/08/2015	0	1	MTL	@ C.-B./B.C.	2	10	5,0	5	0
9	27/08/2015	0	1	MTL	@ HAM	2	13	6,5	7	0
10	03/09/2015	0	1	MTL	C.-B./B.C.	4	18	4,5	8	0
11	20/09/2015	0	1	MTL	WPG	0	0	0,0	0	0
12	27/09/2015	0	1	MTL	@ SSK	0	0	0,0	0	0
13	01/10/2015	0	1	MTL	@ OTT	0	0	0,0	0	0
14	12/10/2015	0	1	MTL	TOR	0	0	0,0	0	0
15	18/10/2015	0	1	MTL	HAM	0	0	0,0	0	0
16	23/10/2015	0	1	MTL	@ TOR	0	0	0,0	0	0
17	01/11/2015	0	1	MTL	@ EDM	0	0	0,0	0	0
18	08/11/2015	1	1	MTL	SSK	5	31	6,2	16	0
TOTAUX		1	18			24	208	8,7	53	0

COURSES / RUSHING

NO.	DATE	P/S	J/P	É/T	VS	NO.	VER/YDS	MOY/AVG	L	T/TD
1	25/06/2015	0	1	MTL	OTT	0	0	0,0	0	0
2	03/07/2015	0	1	MTL	CGY	0	0	0,0	0	0
3	10/07/2015	0	1	MTL	@ WPG	0	0	0,0	0	0
4	16/07/2015	0	1	MTL	HAM	0	0	0,0	0	0
5	01/08/2015	0	1	MTL	@ CGY	0	0	0,0	0	0
6	07/08/2015	0	1	MTL	@ OTT	0	0	0,0	0	0
7	13/08/2015	0	1	MTL	EDM	0	0	0,0	0	0
8	20/08/2015	0	1	MTL	@ C.-B./B.C.	1	8	8,0	8	0
9	27/08/2015	0	1	MTL	@ HAM	0	0	0,0	0	0
10	03/09/2015	0	1	MTL	C.-B./B.C.	1	8	8,0	8	0
11	20/09/2015	0	1	MTL	WPG	0	0	0,0	0	0
12	27/09/2015	0	1	MTL	@ SSK	0	0	0,0	0	0
13	01/10/2015	0	1	MTL	@ OTT	0	0	0,0	0	0
14	12/10/2015	0	1	MTL	TOR	0	0	0,0	0	0
15	18/10/2015	0	1	MTL	HAM	0	0	0,0	0	0
16	23/10/2015	0	1	MTL	@ TOR	0	0	0,0	0	0
17	01/11/2015	0	1	MTL	@ EDM	0	0	0,0	0	0
18	08/11/2015	1	1	MTL	SSK	0	0	0,0	0	0
TOTAUX		1	18			2	16	8,0	8	0





22 ANTHONY COADY

DEMI DÉFENSIF / DEFENSIVE BACK

CARABINS DE L'UNIVERSITÉ DE MONTRÉAL
(2011-2014)

CONF.: QUÉBEC

DIVISION: SIC / CIS

5'10" / 190 LBS

NÉ / BORN: 18-05-1991

MONTRÉAL, QC

RÉSIDENCE / HOMETOWN:

MONTRÉAL, QC

EXP. LCF / ALOUETTES: 2 / 2

REPÊCHÉ / DRAFTED: RD 7 (57),

ALOUETTES DE MONTRÉAL 2015

STATUT / STATUS: NATIONAL

LCF 2015-



TRANSACTIONS

- 2015** S'est joint aux Alouettes le 1 juin /
Signed with the Alouettes on June 1.
Repêchage LCF Draft: RD 7 (57), Alouettes de Montréal

HONNEURS / HONOURS

- 2014** Joueur défensif par excellence de la Coupe Vanier /
Defensive Player of the Vanier Cup

LA SAISON DERNIÈRE / LAST SEASON

A sa première saison dans la LCF, l'ancien maraudeur étoile des Carabins de l'Université de Montréal a dû patienter jusqu'au septième match de la saison avant d'avoir l'occasion de disputer un premier match de saison régulière avec les Alouettes de Montréal, profitant alors d'une blessure à Andrew Lue. Il s'apprêtait alors à retourner avec les Carabins pour y disputer sa dernière saison d'admissibilité dans les rangs universitaires. Il est plutôt demeuré avec les Alouettes et a été en uniforme pour les douze derniers matchs du calendrier.

In his first CFL season, the former star safety with the Université de Montréal Carabins had to wait until the seventh game of the season before getting the opportunity to play in his first professional game with the Montreal Alouettes, stepping in for the injured Andrew Lue. At that time, he was about to rejoin the Carabins for his last season of eligibility in the university ranks. Instead, he stayed with the Alouettes and was dressed for all 12 remaining games of the regular season.

INFORMATIONS UTILES / YOU NEED TO KNOW

Évoluait à la position de maraudeur avec les Carabins de l'Université de Montréal (SIC). Il a disputé son football collégial avec les Spartiates du Vieux-Montréal.

Played Safety with the Montreal University Carabins in the CIS. He wore the Vieux-Montréal Spartiates colours during his collegiate career.

FAITS MARQUANTS / MILESTONES

- 1^{er} match / 1st game** 13-08-2015 vs EDM
1^{er} plaqué US / 1st ST tackle 13-08-2015 vs EDM
1^{er} plaqué / 1st tackle 08-11-2015 vs SSK

DANS UN MATCH / IN ONE GAME

- Plaqués US / ST Tackles** 2 01-11-2015 @EDM
(la dernière fois / last time) (2 fois / twice)
Plaqués / Tackles 5 08-11-2015 vs SSK

SAISON / SEASON

DÉFENSE / DEFENCE

A / Y	ÉQUIPE / TEAM	PJ / GP	PD / DT	PUS / STT	PT / TT	SQ / QS	PP / FL	PR / KD
2015	MONTRÉAL	0 / 12	5	6	11	0	0-0	0
TOTAUX LCF		0 / 12	5	6	11	0	0-0	0

RETOURS D'INTERCEPTIONS ET D'ÉCHAPPÉS / INTERCEPTION AND FUMBLE RETURNS

A / Y	ÉQUIPE / TEAM	NO	VER / YDS	MOY / AVG	LG	T / TD	FR	VER / YDS	T / TD
2015	MONTRÉAL	0	0	0,0	0	0	0	0	0
TOTAUX LCF		0	0	0,0	0	0	0	0	0



MATCH PAR MATCH / GAME-BY-GAME 2015

DÉFENSE / DEFENCE											
NO.	DATE	P/S	J/P	É/T	VS	PL/TA	S/QS	PUS/STT	INT	PR/KD	T/TD
1	25/06/2015	0	0	MTL	OTT	-	-	-	-	-	-
2	03/07/2015	0	0	MTL	CGY	-	-	-	-	-	-
3	10/07/2015	0	0	MTL	@WPG	-	-	-	-	-	-
4	16/07/2015	0	0	MTL	HAM	-	-	-	-	-	-
5	01/08/2015	0	0	MTL	@CGY	-	-	-	-	-	-
6	07/08/2015	0	0	MTL	@OTT	-	-	-	-	-	-
7	13/08/2015	0	1	MTL	EDM	0	0	1	0	0	1
8	20/08/2015	0	1	MTL	@C.-B./B.C.	0	0	2	0	0	2
9	27/08/2015	0	1	MTL	@HAM	0	0	0	0	0	0
10	03/09/2015	0	1	MTL	C.-B./B.C.	0	0	0	0	0	0
11	20/09/2015	0	1	MTL	WPG	0	0	1	0	0	1
12	27/09/2015	0	1	MTL	@SSK	0	0	0	0	0	0
13	01/10/2015	0	1	MTL	@OTT	0	0	1	0	0	1
14	12/10/2015	0	1	MTL	TOR	0	0	0	0	0	0
15	18/10/2015	0	1	MTL	HAM	0	0	1	0	0	1
16	23/10/2015	0	1	MTL	@TOR	0	0	0	0	0	0
17	01/11/2015	0	1	MTL	@EDM	0	0	2	0	0	2
18	08/11/2015	0	1	MTL	SSK	5	0	0	0	0	5
TOTAUX		0	12			5	0	6	0	0	11





11 CHIP COX

SECONDEUR / LINEBACKER

**OHIO BOBCATS
(2000-2004)
CONF.: MID-AMERICAN
DIVISION: NCAA FCS**

5'09" / 185 LBS
NÉ / BORN: 24-06-1983
COLUMBUS, OH
RÉSIDENCE / HOMETOWN:
COLUMBUS, OH

EXP. LCF / ALOUETTES: 11 / 11
ACQUIS / ACQUIRED: JOUEUR AUTONOME /
FREE AGENT (16-01-2006)
STATUT / STATUS: INTERNATIONAL

NFL 2005



LCF 2006



NFL 2007



LCF 2007-



TRANSACTIONS

- 2014** A signé une prolongation de contrat de trois ans avec les Alouettes le 2 décembre / Signed a three-year extension with the Alouettes on Dec. 2.
- 2013** A prolongé son contrat avec les Alouettes le 13 février / Signed an extension with the Alouettes on Feb. 13.
- 2011** A prolongé son contrat avec les Alouettes le 7 janvier / Signed an extension with the Alouettes on Jan 7.
- 2007** A rejoint les Alouettes en juin / Rejoined the Alouettes in June. Libéré par les Redskins de Washington en juin / Released by the Washington Redskins in June.
- 2006** S'est joint aux Alouettes le 16 janvier / Signed with the Alouettes on Jan. 16.
- 2005** Libéré par les Lions de Detroit en août / Released by the Detroit Lions in Aug. S'est joint aux Lions de Detroit en avril / Signed with the Detroit Lions in April.

HONNEURS / HONOURS

- 2009, 2010** Champion Coupe Grey / Grey Cup Champion
- 2013** Joueur défensif par excellence de la LCF / CFL's Most Outstanding Defensive Player
- 2013** Joueur défensif par excellence de la division Est / East Division Most Outstanding Defensive Player
- 2013** Joueur par excellence des Alouettes / Alouettes' Most Outstanding Player
- 2010, 2011, 2013** Joueur défensif par excellence des Alouettes / Alouettes' Most Outstanding Defensive Player
- 2009, 2010, 2011, 2013** Étoile de la LCF / CFL All-Star
- 2009, 2010, 2011, 2012, 2013, 2014** Étoile de la division Est / East Division All-Star
- 2010, 2011, 2013** Étoile de l'AJLFC / CFLPA All-Star

LA SAISON DERNIÈRE / LAST SEASON

A sa dixième saison complète avec les Alouettes, Cox a de nouveau été l'un des piliers de l'unité défensive de l'équipe, réussissant 82 plaqués défensifs, dont trois pour des pertes de terrain, un sac du quart en plus de réussir deux interceptions et de rabattre une passe. Il a aussi obtenu un plaqué au sein des unités spéciales.

Having completed his tenth season with the Alouettes, Cox has shown no signs of slowing down as he continued to be a leader of the team's defensive squad. In 18 games, he recorded 82 defensive tackles, three for losses, one quarterback sack and two interceptions. He also defended a pass and made one special teams tackle.

FAITS MARQUANTS / MILESTONES

- 1^{er} match / 1st game** 16-06-2006 vs WPG
- 1^{er} plaqué / 1st tackle** 16-06-2006 vs WPG
- 1^{ère} / 1st interception** 16-06-2006 vs WPG
- 1^{ère} passe rabattue / 1st knockdown** 24-06-2006 @ HAM
- 1^{er} plaqué US / 1st ST tackle** 24-06-2006 @ HAM
- 1^{er} touché / 1st touchdown** 02-08-2007 vs TOR
- 1^{er} sac / 1st sack** 09-07-2009 vs EDM
- 400^e plaqué avec les Alouettes / 400th Alouettes tackle** 11-05-2011 vs C.-B. / B.C.
- Recouvert un échappé qu'il a retourné sur 108 yards pour inscrire le majeur / Ran back a fumble recovery 108 yards for a touchdown** 15-07-2011 vs TOR (record de la LCF / CFL record)
- 100^e match Alouettes / 100th Alouettes game** 18-09-2011 vs WPG
- 100^e départ Alouettes / 100th Alouettes start** 22-10-2011 @ WPG
- 600^e plaqué avec les Alouettes / 600th Alouettes tackle** 1-11-2013 @ TOR (record d'équipe / team record)



INFORMATIONS UTILES / YOU NEED TO KNOW

Avec ses 115 plaqués défensifs en 2013, Cox a éclipsé la marque d'équipe de 110 établie par Tracy Gravelly en 1996. Le 5 novembre 2011 contre les Lions de la Colombie-Britannique, Cox a atteint le plateau des 400 plaqués défensifs en carrière dans l'uniforme des Alouettes, devenant le seul joueur dans l'histoire de l'équipe à réaliser cet accomplissement. Il est au premier rang sur la liste de tous les temps des Alouettes pour le plus grand nombre de plaqués défensifs avec 756. Il a obtenu un diplôme en études spécialisés. Il a aussi fait partie de l'équipe d'athlétisme des Bobcats de l'Université de l'Ohio.

With his 115 tackles in 2013, Cox broke former Alouette Tracy Gravelly's team record of 110 set in 1996. On November 5, 2011 against the B.C. Lions, Cox reached 400 career defensive tackles with the Alouettes, becoming the only player in club history to achieve this feat. He is the club's all-time leader in defensive tackles with 756. He majored in Specialized Studies. He was also a member of the Ohio University Bobcats track and field team.



DANS UN MATCH / IN ONE GAME

Passes rabattues / Knockdowns	2	29-06-2007 vs SSK (dernière fois / last time)
Plaqués / Tackles	13	1-07-2012 @ CGY
Interceptions	2	(2 fois / 2 times)
Plaqués US / ST tackles	2	17-08-2012 @ EDM (dernière fois / last time) (12 fois / 12 times)

SAISON / SEASON									
DÉFENSE / DEFENCE									
A / Y	ÉQUIPE / TEAM	PJ / GP	PD / DT	PUS / STT	PT / TT	SQ / QS	PP / FL	PR / KD	
2006	MONTREAL	13 / 18	40	15	55	0	1-4	5	
2007	MONTREAL	18 / 18	58	8	66	0	1-1	10	
2008	MONTREAL	18 / 18	68	7	75	0	1-2	2	
2009	MONTREAL	18 / 18	81	9	90	3	7-19	2	
2010	MONTREAL	17 / 17	80	11	91	3	3-4	6	
2011	MONTREAL	18 / 18	78	15	93	3	7-9	6	
2012	MONTREAL	18 / 18	82	8	90	0	4-23	6	
2013	MONTREAL	18 / 18	115*	9	124	12	12-42	2	
2014	MONTREAL	18 / 18	73	4	77	3	8-34	4	
2015	MONTREAL	18 / 18	82	1	83	1	3-7	1	
TOTAUX LCF		174 / 179	756*	87	824	250	47-145	44	
RETOURS D'INTERCEPTIONS ET D'ÉCHAPPÉS / INTERCEPTION AND FUMBLE RETURNS									
A / Y	ÉQUIPE / TEAM	NO.	VER / YDS	MOY / AVG	LG	T / TD	FR	VER / YDS	T / TD
2006	MONTREAL	3	95	31,2	54	0	1	7	0
2007	MONTREAL	3	115	38,3	66	1	1	0	0
2008	MONTREAL	0	0	0,0	0	0	0	0	0
2009	MONTREAL	1	21	21,0	21	0	2	142	2
2010	MONTREAL	2	9	4,5	9	0	2	14	1
2011	MONTREAL	3	99	33,0	47	0	1	108	1
2012	MONTREAL	4	13	3,2	4	0	0	0	0
2013	MONTREAL	4	41	10,2	37	0	1	0	0
2014	MONTREAL	0	23	23,0	23	1	0	55	1
2015	MONTREAL	2	27	13,5	15	1	0	0	0
TOTAUX LCF		22	443	20,1	66	3	8	326	5

* Record d'équipe/team record

ÉLIMINATOIRES / PLAYOFFS

DÉFENSE / DEFENCE

A / Y	ÉQUIPE / TEAM	PJ / GP	PD / DT	PUS / STT	PT / TT	SQ / QS	PP / FL	PR / KD
2006	MONTRÉAL	1/1	4	2	6	0	0-0	0
2007	MONTRÉAL	1/1	5	0	5	0	0-0	0
2008	MONTRÉAL	1/1	1	1	2	0	0-0	0
2009	MONTRÉAL	1/1	10	0	10	1	1-0	1
2010	MONTRÉAL	1/1	8	0	8	0	0-0	0
2011	MONTRÉAL	1/1	6	1	7	0	0-0	0
2012	MONTRÉAL	1/1	2	0	2	0	0-0	1
2013	MONTRÉAL	1/1	6	0	6	0	0-0	0
2014	MONTRÉAL	2/2	4	1	5	0	0-0	0
TOTAUX LCF		10/10	46	5	51	1	1-0	2

RETOURS D'INTERCEPTIONS ET D'ÉCHAPPÉS / INTERCEPTION AND FUMBLE RETURNS

A / Y	ÉQUIPE / TEAM	NO.	VER / YDS	MOY / AVG	LG	T / TD	FR	VER / YDS	T / TD
2006	MONTRÉAL	0	0	0,0	0	0	1	0	0
2007	MONTRÉAL	0	0	0,0	0	0	0	0	0
2008	MONTRÉAL	0	0	0,0	0	0	0	0	0
2009	MONTRÉAL	0	0	0,0	0	0	0	0	0
2010	MONTRÉAL	0	0	0,0	0	0	0	0	0
2011	MONTRÉAL	0	0	0,0	0	0	0	0	0
2012	MONTRÉAL	0	0	0,0	0	0	0	0	0
2013	MONTRÉAL	0	0	0,0	0	0	1	0	0
2014	MONTRÉAL	0	0	0,0	0	0	0	0	0
TOTAUX LCF		0	0	0,0	0	0	2	0	0

COUPE GREY CUP

DÉFENSE / DEFENCE

A / Y	ÉQUIPE / TEAM	PJ / GP	PD / DT	PUS / STT	PT / TT	SQ / QS	PP / FL	PR / KD
2006	MONTRÉAL	1/1	5	0	5	0	0-0	1
2008	MONTRÉAL	1/1	3	2	5	0	0-0	0
2009	MONTRÉAL	1/1	6	0	6	1	0-0	0
2010	MONTRÉAL	1/1	2	0	2	0	0-0	1
TOTAUX LCF		4/4	16	2	18	1	0-0	2

RETOURS D'INTERCEPTIONS ET D'ÉCHAPPÉS / INTERCEPTION AND FUMBLE RETURNS

A / Y	ÉQUIPE / TEAM	NO.	VER / YDS	MOY / AVG	LG	T / TD	FR	VER / YDS	T / TD
2006	MONTRÉAL	0	0	0,0	0	0	1	0	0
2008	MONTRÉAL	0	0	0,0	0	0	0	0	0
2009	MONTRÉAL	0	0	0,0	0	0	0	0	0
2010	MONTRÉAL	0	0	0,0	0	0	0	0	0
TOTAUX LCF		0	0	0,0	0	0	1	0	0

MATCH PAR MATCH / GAME-BY-GAME 2015

DÉFENSE / DEFENCE

NO.	DATE	P / S	J / P	É / T	VS	PL / TA	S / QS	PUS / STT	PP / FL	INT	PR / KD	T / TD
1	25 / 06 / 2015	1	1	MTL	OTT	5	0	0	0	0	0	0
2	03 / 07 / 2015	1	1	MTL	CGY	11	0	0	0	0	0	0
3	10 / 07 / 2015	1	1	MTL	@ WPG	5	0	0	0	0	0	0
4	16 / 07 / 2015	1	1	MTL	HAM	6	0	0	0	1	0	0
5	01 / 08 / 2015	1	1	MTL	@ CGY	4	0	0	0	0	0	0
6	07 / 08 / 2015	1	1	MTL	@ OTT	2	0	0	0	0	0	0
7	13 / 08 / 2015	1	1	MTL	EDM	3	0	0	0	0	1	0
8	20 / 08 / 2015	1	1	MTL	@ C.-B. / B.C.	4	1	0	0	0	0	0
9	27 / 08 / 2015	1	1	MTL	@ HAM	3	0	0	1	0	0	0
10	03 / 09 / 2015	1	1	MTL	C.-B. / B.C.	3	0	0	0	0	0	0
11	20 / 09 / 2015	1	1	MTL	WPG	7	0	0	1	0	1	0
12	27 / 09 / 2015	1	1	MTL	@ SSK	2	0	0	0	0	0	0
13	01 / 10 / 2015	1	1	MTL	@ OTT	4	0	0	0	0	0	0
14	12 / 10 / 2015	1	1	MTL	TOR	4	0	0	0	0	0	0
15	18 / 10 / 2015	1	1	MTL	HAM	6	0	0	0	0	0	0
16	23 / 10 / 2015	1	1	MTL	@ TOR	4	0	0	1	0	0	0
17	01 / 11 / 2015	1	1	MTL	@ EDM	7	0	1	0	0	0	0
18	08 / 11 / 2015	1	1	MTL	SSK	2	0	0	0	0	0	0
TOTAUX		18	18			82	1	1	3	2	1	0





18 JONATHAN CROMPTON

QUART / QUARTERBACK

TENNESSEE VOLUNTEERS
(2005-2009)

CONF.: SEC
DIVISION: NCAA FCS

6'04" / 225 LBS

NÉ / BORN: 25-07-1987

ASHEVILLE, NC

RÉSIDENCE / HOMETOWN:

ASHEVILLE, NC

EXP. LCF / ALOUETTES: 4 / 3

ACQUIS / ACQUIRED: JOUEUR AUTONOME /

FREE AGENT (11-07-2014)

STATUT / STATUS: INTERNATIONAL

NFL 2010



NFL 2010-11



NFL 2011



NFL 2011-12



LCF 2013-14



LCF 2014-



TRANSACTIONS

- 2014** S'est joint aux Alouettes le 11 juillet / Signed with the Alouettes on July 11.
- 2013** S'est joint aux Eskimos d'Edmonton le 14 mai / Signed with the Edmonton Eskimos on May 14.
- 2011** S'est joint aux Redskins de Washington / Signed with the Washington Redskins.
- 2011** S'est joint aux Buccaneers de Tampa Bay / Signed with the Tampa Bay Buccaneers.
- 2010** S'est joint aux Patriots de la Nouvelle-Angleterre / Signed with the New England Patriots.
- 2010** Repêché par les Chargers de San Diego (RD5, 168^e au total) au repêchage de la NFL en 2010 / Drafted by the San Diego Chargers (RD5,168) of the 2010 NFL Draft.

DANS UN MATCH / IN ONE GAME

Plus longue course / Longest rush	24	26-09-2014 @ OTT
Verges par la course / Rushing yards	36	18-10-2014 @ TOR
Passes de touché / TD passes	3	08-11-2014 @ HAM (dernière fois / last time)
Verges par la passe / Passing yards	314	08-11-2014 @ HAM
Passes complétées / Completions	25	08-11-2014 @ HAM
Tentatives / Pass attempts	38	08-11-2014 @ HAM

LA SAISON DERNIÈRE / LAST SEASON

Au début de la saison, Crompton était le quart partant des Alouettes lui qui, à sa première saison avec l'équipe avait été l'un des principaux artisans d'une remontée au classement historique. Les Alouettes avaient remporté huit de leurs dix derniers matchs de 2014 pour terminer au deuxième rang dans la division Est après avoir montré une fiche de 1-7 pour débuter la saison. Aucune autre équipe n'avait réussi à terminer la saison avec un dossier de ,500 après s'être retrouvée six matchs sous cette barre. En douze rencontres, il avait récolté 2933 verges par la passe et 11 majeurs. Il avait maintenu un pourcentage d'efficacité de 58,1%, complétant 179 de ses 308 passes tentées. Il a ajouté 469 verges de gain et cinq passes de touché en deux rencontres éliminatoires. Malheureusement il n'aura pas eu l'occasion de poursuivre sur cette lancée à sa deuxième saison. Blessé à l'épaule dès le match d'ouverture, il n'a participé qu'à trois rencontres.

At the start of the season, Crompton was the starting quarterback for the Alouettes. In his first year in Montreal, he played a key role in the team's historical comeback, as Montreal won eight of its last ten games to finish in second place in the East Division after starting the season with a 1-7 record. No other team in the League's rich history had ever finished the season with a record of .500 after dropping six games below that bar. In twelve contests, he collected 2,933 passing yards and 11 majors. He maintained an efficiency percentage of 58.1%, completing 179 of his 308 attempts. He added 469 passing yards and five scores in two playoff starts. Unfortunately, he didn't get the chance to repeat in his sophomore year. A shoulder injury sustained in the opening game limited his play time to only three games.

FAITS MARQUANTS / MILESTONES

1 ^{er} match / 1 st game	29-06-2013 vs SSK
1 ^{ère} passe de touché / 1 st TD pass	20-07-2013 vs C.-B. / B.C.
1 ^{er} départ / 1 st start	29-08-2014 vs OTT



INFORMATIONS UTILES / YOU NEED TO KNOW

À sa première saison avec les Alouettes, en 2014, Crompton faisait pousser ses cheveux en vue d'un don pour l'œuvre de charité *Locks of Love*, qui prépare des perruques aux enfants atteints du cancer. Il a excellé au niveau universitaire pour les Volonteurs de l'Université du Tennessee où il évoluait au Stade Neyland, l'un des cinq plus grands stades en Amérique du Nord avec une capacité d'environ 104 000 places. Son brio lui a permis d'être sélectionné en cinquième ronde, 168^e au total par les Chargers de San Diego au repêchage de la NFL de 2010. Il a été sur l'équipe de pratique des Patriots de la Nouvelle-Angleterre travaillant aux côtés du prolifique quart Tom Brady.

During his first season with the Alouettes, in 2014, Crompton was growing his hair to donate to the charity *Locks of love*, which prepares wigs for children with cancer. He excelled at the collegiate level dressing up for the University of Tennessee Volunteers where he played at Neyland Stadium, one of the five largest stadiums in North America with a capacity of 104,000. His brilliance allowed him to be selected in the fifth round, 168th overall by the San Diego Chargers in the 2010 NFL draft. He spent time on the New England Patriots' practice squad working and learning from prolific quarterback Tom Brady.

SAISON / SEASON

PAR LA PASSE / PASSING

A / Y	ÉQUIPE / TEAM	PJ / GP	T / A	C	VER / YDS	PCT.	EFF. / RAT.	INT	LG	T / TD
2013	EDMONTON	0 / 18	58	30	451	51,7	70,4	5	37	5
2014	MONTRÉAL	10 / 12	308	179	2482	58,1	85,2	8	71	11
2015	MONTRÉAL	3 / 3	62	27	329	43,5	43,0	5	43	3
TOTAUX LCF		13 / 33	428	236	3262	57,1	77,1	18	71	19

COURSES / RUSHING

A / Y	ÉQUIPE / TEAM	PJ / GP	NO	VER / YDS	MOY / AVG	LG	T / TD
2013	EDMONTON	0 / 18	5	20	4,0	7	1
2014	MONTRÉAL	10 / 12	28	154	5,5	24	0
2015	MONTRÉAL	3 / 3	1	3	3,0	3	0
TOTAUX LCF		13 / 33	34	177	5,3	24	1

SAISON / SEASON

PAR LA PASSE / PASSING

A / Y	ÉQUIPE / TEAM	PJ / GP	T / A	C	VER / YDS	PCT.	INT	LG	T / TD
2014	MONTRÉAL	2 / 2	59	39	469	66,1	4	63	5
TOTAUX LCF		2 / 2	59	39	469	66,1	4	63	5

COURSES / RUSHING

A / Y	ÉQUIPE / TEAM	PJ / GP	NO	VER / YDS	MOY / AVG	LG	T / TD
2014	MONTRÉAL	2 / 2	3	17	5,6	14	0
TOTAUX LCF		2 / 2	3	17	5,6	14	0

MATCH PAR MATCH / GAME-BY-GAME 2015

PAR LA PASSE / PASSING

NO.	DATE	P / S	J / P	É / T	VS	T / A	C	VER / YDS	L	INT	T / TD
1	25 / 06 / 2015	1	1	MTL	OTT	17	5	51	21	1	1
11	20 / 09 / 2015	1	1	MTL	WPG	27	14	181	43	2	2
12	27 / 09 / 2015	1	1	MTL	@ SSK	18	8	97	24	2	0
TOTAUX		3	3			62	27	329	43	5	3

COURSES / RUSHING

NO.	DATE	P / S	J / P	É / T	VS	NO.	VER / YDS	MOY / AVG	L	T / TD
1	25 / 06 / 2015	1	1	MTL	OTT	1	3	3,0	3	0
11	20 / 09 / 2015	1	1	MTL	WPG	0	0	0,0	0	0
12	27 / 09 / 2015	1	1	MTL	@ SSK	0	0	0,0	0	0
TOTAUX		3	3			1	3	3,0	3	0





85 B.J. CUNNINGHAM

RECEVEUR / RECEIVER

MICHIGAN STATE SPARTANS
(2008-2011)

CONF.: BIG TEN

DIVISION: NCAA I-A

6'02" / 211 LBS
NÉ / BORN: 29-05-1989
WESTERVILLE, OH
RÉSIDENCE / HOMETOWN:
WESTERVILLE, OH
EXP. LCF / ALQUETTES: 2 / 2
ACQUIS / ACQUIRED: JOUEUR AUTONOME /
FREE AGENT (28-07-2015)
STATUT / STATUS: INTERNATIONAL

NFL 2012



NFL 2012



NFL 2014



LCF 2015-



TRANSACTIONS

- 2015** S'est joint aux Alouettes le 28 juillet /
Joined the Alouettes on July 28.
- 2014** A signé un contrat avec les Bears de Chicago le 12 novembre /
Signed with the Chicago Bears on Nov.12.
- 2012** A signé avec l'équipe de réserve des Eagles de
Philadelphie le 1^{er} août / Signed to the Philadelphia
Eagles practice squad on Aug. 1.
- 2012** Repêché par les Dolphins de Miami (RD6, 183^e au total)
au repêchage de la NFL en 2012 / Drafted by the Miami
Dolphins (RD6, 183) of the 2012 NFL Draft.
Libéré par les Dolphins le 31 août /
He was released by the Dolphins on Aug. 31.

HONNEURS / HONOURS

- 2011** Deuxième équipe d'étoiles du All-Big Ten /
Second-team All-Big Ten
- 2010** Champion du Big Ten / Big Ten Champion

LA SAISON DERNIÈRE / LAST SEASON

À sa première saison avec les Alouettes et en seulement huit rencontres, Cunningham a capté quatre passes de touché et a amassé 308 verges de gain par la voie des airs. Deux de ces touchés ont été marqués contre les Eskimos à Edmonton le 1^{er} novembre.

In only eight games with the Alouettes, Cunningham amassed 308 receiving yards and scored four touchdowns in his very first CFL season. Two of those touchdowns were scored against the Eskimos, in Edmonton, on November 1.

INFORMATIONS UTILES / YOU NEED TO KNOW

Après avoir connu du succès au niveau secondaire avec le Westerville South High School de la ville du même nom, en Ohio, Cunningham a réécrit le livre des records des Spartans de l'Université Michigan State, dont il a établi les marques pour le nombre de passes captées (218) et le nombre de verges gagnées sur des attrapés (3,086). Il est aussi le deuxième de l'histoire de Michigan State pour le nombre de touché sur réception avec 25.

After attending Westerville South High School in Ohio, where he had tremendous success, Cunningham entered the Michigan State Spartans program and rewrote their record book. He established marks for pass receptions (218) and receiving yards (3,086). He also ranks second in career TD receptions with 25.

FAITS MARQUANTS / MILESTONES

- 1^{er} match / 1st game 20-09-2015 vs WPG
1^{ère} réception / 1st reception 20-09-2015 vs WPG
1^{ère} touché sur réception / 1st receivind TD 12-10-2015 vs TOR

DANS UN MATCH / IN ONE GAME

- Touché sur réception / Receiving TD 2 01-11-2015 @ EDM
Réceptions / Receptions 5 08-11-2015 vs SKK
(dernière fois / last time) (2 fois / twice)

SAISON / SEASON		RÉCEPTIONS / RECEIVING					
A / Y	ÉQUIPE / TEAM	PJ / GP	NO	VER / YDS	MOY / AVG	LG	T / TD
2015	MONTREAL	1 / 8	23	308	13.4	48	4
TOTAUX LCF		1 / 8	23	308	13.4	48	4

MATCH PAR MATCH / GAME-BY-GAME 2015

RÉCEPTIONS / RECEIVING										
NO.	DATE	P/S	J/P	É/T	VS	NO	VER/YDS	MOY/AVG	L	T/TD
1	25/06/2015	-	-	MTL	OTT	-	-	-	-	-
2	03/07/2015	-	-	MTL	CGY	-	-	-	-	-
3	10/07/2015	-	-	MTL	@WPG	-	-	-	-	-
4	16/07/2015	-	-	MTL	HAM	-	-	-	-	-
5	01/08/2015	-	-	MTL	@CGY	-	-	-	-	-
6	07/08/2015	-	-	MTL	@OTT	-	-	-	-	-
7	13/08/2015	-	-	MTL	EDM	-	-	-	-	-
8	20/08/2015	-	-	MTL	@C.-B./B.C.	-	-	-	-	-
9	27/08/2015	-	-	MTL	@HAM	-	-	-	-	-
10	03/09/2015	-	-	MTL	C.-B./B.C.	-	-	-	-	-
11	20/09/2015	0	1	MTL	WPG	2	48	24,0	43	0
12	27/09/2015	0	1	MTL	@SSK	4	23	5,8	15	0
13	01/10/2015	0	1	MTL	@OTT	1	20	20,0	20	0
14	12/10/2015	0	1	MTL	TOR	2	15	7,5	10	1
15	18/10/2015	0	1	MTL	HAM	1	10	10,0	10	0
16	23/10/2015	0	1	MTL	@TOR	5	67	13,4	43	0
17	01/11/2015	0	1	MTL	@EDM	3	42	14,0	30	2
18	08/11/2015	1	1	MTL	SSK	5	83	16,6	48	1
TOTAUX		1	8			23	308	13,4	48	4





88 MIKHAÏL DAVIDSON

RECEVEUR / RECEIVER

CARABINS DE L'UNIVERSITÉ DE MONTRÉAL
(2011-2014)

CONF.: QUÉBEC

DIVISION: SIC / CIS

5'08" / 175 LBS
NÉ / BORN: 19-09-1991
MONTRÉAL, QC
RÉSIDENTE / HOMETOWN:
MONTRÉAL, QC
EXP. LCF / ALOUETTES: 2 / 2
REPÊCHÉ / DRAFTED: RD 5 (40),
ALOUETTES DE MONTRÉAL 2015
STATUT / STATUS: NATIONAL

LCF 2015-



TRANSACTIONS

2015 Repêchage LCF Draft: RD 5 (40) Alouettes de Montréal

HONNEURS / HONOURS

2014 Coupe Vanier (SIC) / Vanier Cup (CIS)

LA SAISON DERNIÈRE / LAST SEASON

Après avoir entrepris la saison avec les Alouettes, Davidson a passé la majeure partie du calendrier avec l'équipe de réserve. Il a été en uniforme pour cinq rencontres.

After starting the 2015 season with the Alouettes, Davidson spent most of the year on the practice roster. He dressed up for only five regular season games, none as a starter.

INFORMATIONS UTILES / YOU NEED TO KNOW

Davidson est devenu le receveur de passes le plus prolifique de l'histoire des Carabins de l'Université de Montréal, le jour de son 23^e anniversaire de naissance, le 19 septembre 2014, dans une victoire de 43-17 face aux Redmen de McGill au CEPNUM. Ce soir-là, Davidson a capté sept passes pour des gains de 137 verges. Cela portait son total en carrière à 1646, devançant ainsi Frank Bruno qui avait gagné 1602 verges avec les Carabins, entre 2007 et 2010. Il a disputé son football collégial avec le Phénix du Collège André-Grasset.

Davidson became the most prolific wide receiver in the history of the Université de Montréal Carabins, on his 23rd birthday, September 19, 2014, while leading the team to a 43-17 win against the McGill Redmen at the CEPNUM. That night, Davidson caught seven passes for 137 yards. This brought his career total to 1646, ahead of Frank Bruno who gained 1602 yards on pass receptions with the Carabins between 2007 and 2010. He suited up for André-Grasset Phénix during his collegiate career.

FAITS MARQUANTS / MILESTONES

1^{er} match / 1st game

25-06-2015 vs OTT

1^{ère} réception / 1st reception

07-08-2015 @ OTT

DANS UN MATCH / IN ONE GAME

Réceptions / Reception

2 08-11-2015 vs SSK

SAISON / SEASON								
RÉCEPTIONS / RECEIVING								
A / Y	ÉQUIPE / TEAM	PJ / GP	NO	VER / YDS	MOY / AVG	LG	T / TD	
2015	MONTRÉAL	0 / 5	3	20	6,7	11	0	
TOTAUX LCF		0 / 5	3	20	6,7	11	0	
COURSES / RUSHING								
A / Y	ÉQUIPE / TEAM	PJ / GP	NO	VER / YDS	MOY / AVG	LG	T / TD	PUS / STT
2015	MONTRÉAL	0 / 5	2	17	8,5	9	0	0
TOTAUX LCF		0 / 5	2	17	8,5	9	0	0

MATCH PAR MATCH / GAME-BY-GAME 2015

RÉCEPTIONS / RECEIVING

NO.	DATE	P/S	J/P	É/T	VS	NO	VER/YDS	MOY/AVG	L	T/TD
1	25/06/2015	0	1	MTL	OTT	0	0	0	0	0
2	03/07/2015	0	1	MTL	CGY	0	0	0	0	0
3	10/07/2015	0	1	MTL	@ WPG	0	0	0	0	0
6	07/08/2015	0	1	MTL	@ OTT	1	11	11,0	11	0
18	08/11/2015	0	1	MTL	SSK	2	9	4,5	7	0
TOTAUX		0	5			3	20	6,7	11	0

COURSES / RUSHING

NO.	DATE	P/S	J/P	É/T	VS	NO	VER/YDS	MOY/AVG	L	T/TD
1	25/06/2015	0	1	MTL	OTT	0	0	0	0	0
2	03/07/2015	0	1	MTL	CGY	0	0	0	0	0
3	10/07/2015	0	1	MTL	@ WPG	0	0	0	0	0
18	08/11/2015	0	1	MTL	SSK	2	17	8,5	9	0
TOTAUX		0	5			2	17	8,5	9	0





94 DEQUIN EVANS

LIGNE DÉFENSIVE / DEFENSIVE LINEMAN

KENTUCKY WILDCATS
(2009-2010)
CONF.: SEC
DIVISION: NCAA-I

6'03" / 264 LBS
NÉ / BORN: 17-05-1987
LONG BEACH, CA
RÉSIDENCE / HOMETOWN:
LONG BEACH, CA
EXP. LCF / ALOUETTES: 3 / 1
ACQUIS / ACQUIRED: JOUEUR AUTONOME /
FREE AGENT (12-02-2016)
STATUT / STATUS: INTERNATIONAL

NFL 2011-13



LCF 2014



LCF 2016-



TRANSACTIONS

- 2016** S'est joint aux Alouettes le 12 février /
Joined the Montreal Alouettes on February 12.
- 2014** A signé avec les Stampeders de Calgary le 27 mai /
Signed with the Calgary Stampeders on May 27.
- 2013** Libéré par les Bengals de Cincinnati après trois saisons
sur leur équipe d'entraînement /
Released by the Cincinnati Bengals after three seasons
on their practice roster.
- 2011** A signé avec les Bengals de Cincinnati après avoir
obtenu un essai avec les Browns de Cleveland /
Signed with the Cincinnati Bengals after a tryout with
the Cleveland Browns.

HONNEURS / HONOURS

- 2009** Nommé joueur défensif de 1^{re} année par excellence
à l'Université du Kentucky / Named outstanding
first-year defensive player at Kentucky University

LA SAISON DERNIÈRE / LAST SEASON

Evans s'est retrouvé sur la liste de réserve pour le premier match de la saison, mais a pris part au deuxième match contre les Alouettes à Montréal. Il a enregistré trois plaquages en quatre rencontres et son nom a été inscrit sur la liste des blessés pour six matchs juste avant la septième semaine d'activités.

Evans started the season on the reserve list, but played in the second game of the season against the Alouettes. He registered three tackles in four games, and was then injured for six games right before the seventh game of the season.

INFORMATIONS UTILES / YOU NEED TO KNOW

Evans a entrepris sa carrière au football à l'université alors qu'il fréquentait le Los Angeles Harbor College en 2008. La saison suivante il a demandé et obtenu la permission de transférer à l'Université du Kentucky

Evans did not start playing football until college. He attended Los Angeles Harbor College, which is where he spent the 2008 season. The following year he was granted permission to transfer to the University of Kentucky.

FAITS MARQUANTS / MILESTONES

1^{er} match / 1st game

26-06-2014 @ MTL

1^{er} sac du quart / 1st QB sack

26-06-2014 @ MTL



SAISON / SEASON

DÉFENSE / DEFENCE

A/Y	ÉQUIPE / TEAM	PJ/GP	PD/DT	PUS/STT	PT/TT	SQ/QS	PP/FL	PR/KD
2014	CALGARY	7/9	16	0	16	3	0-0	0
2015	CALGARY	0/4	3	0	0	0	0-0	0
TOTAUX LCF		7/13	19	0	19	3	0-0	0

RETOURS D'INTERCEPTIONS ET D'ÉCHAPPÉS / INTERCEPTION AND FUMBLE RETURNS

A/Y	ÉQUIPE / TEAM	NO	VER/YDS	MOY/AVG	LG	T/TD	FR	VER/YDS	T/TD
2014	CALGARY	0	0	0,0	0	0	0	0	0
2015	CALGARY	0	0	0,0	0	0	0	0	0
TOTAUX LCF		0	0	0,0	0	0	0	0	0

MATCH PAR MATCH / GAME-BY-GAME 2015

RÉCEPTIONS / RECEIVING

NO.	DATE	P/S	J/P	É/T	VS	NO	VER/YDS	MOY/AVG	L	T/TD
1	25/06/2015	0	1	MTL	OTT	0	0	0	0	0
2	03/07/2015	0	1	MTL	CGY	0	0	0	0	0
3	10/07/2015	0	1	MTL	@ WPG	0	0	0	0	0
4	16/07/2015	-	-	MTL	HAM	-	-	-	-	-
5	01/08/2015	-	-	MTL	@ CGY	-	-	-	-	-
6	07/08/2015	0	1	MTL	@ OTT	1	11	11,0	11	0
7	13/08/2015	-	-	MTL	EDM	-	-	-	-	-
8	20/08/2015	-	-	MTL	@ C.-B./B.C.	-	-	-	-	-
9	27/08/2015	-	-	MTL	@ HAM	-	-	-	-	-
10	03/09/2015	-	-	MTL	C.-B./B.C.	-	-	-	-	-
11	20/09/2015	-	-	MTL	WPG	-	-	-	-	-
12	27/09/2015	-	-	MTL	@ SSK	-	-	-	-	-
13	01/10/2015	-	-	MTL	@ OTT	-	-	-	-	-
14	12/10/2015	-	-	MTL	TOR	-	-	-	-	-
15	18/10/2015	-	-	MTL	HAM	-	-	-	-	-
16	23/10/2015	-	-	MTL	@ TOR	-	-	-	-	-
17	01/11/2015	-	-	MTL	@ EDM	-	-	-	-	-
18	08/11/2015	0	1	MTL	SSK	2	9	4,5	7	0
TOTAUX		0	5			3	20	6,7	11	0

COURSES / RUSHING

NO.	DATE	P/S	J/P	É/T	VS	NO	VER/YDS	MOY/AVG	L	T/TD
1	25/06/2015	0	1	MTL	OTT	0	0	0	0	0
2	03/07/2015	0	1	MTL	CGY	0	0	0	0	0
3	10/07/2015	0	1	MTL	@ WPG	0	0	0	0	0
4	16/07/2015	-	-	MTL	HAM	-	-	-	-	-
5	01/08/2015	-	-	MTL	@ CGY	-	-	-	-	-
6	07/08/2015	0	1	MTL	@ OTT	-	-	-	-	-
7	13/08/2015	-	-	MTL	EDM	-	-	-	-	-
8	20/08/2015	-	-	MTL	@ C.-B./B.C.	-	-	-	-	-
9	27/08/2015	-	-	MTL	@ HAM	-	-	-	-	-
10	03/09/2015	-	-	MTL	C.-B./B.C.	-	-	-	-	-
11	20/09/2015	-	-	MTL	WPG	-	-	-	-	-
12	27/09/2015	-	-	MTL	@ SSK	-	-	-	-	-
13	01/10/2015	-	-	MTL	@ OTT	-	-	-	-	-
14	12/10/2015	-	-	MTL	TOR	-	-	-	-	-
15	18/10/2015	-	-	MTL	HAM	-	-	-	-	-
16	23/10/2015	-	-	MTL	@ TOR	-	-	-	-	-
17	01/11/2015	-	-	MTL	@ EDM	-	-	-	-	-
18	08/11/2015	0	1	MTL	SSK	2	17	8,5	9	0
TOTAUX		0	5			2	17	8,5	9	0





49 JEFFREY FINLEY

LIGNE DÉFENSIVE / DEFENSIVE LINE

GUELPH GRYPHONS
(2011-2013)
CONF.: ONTARIO
DIVISION: SIC / CIS

6'03" / 260 LBS
NÉ / BORN: 19-11-1991
ST. CATHARINES, ON
RÉSIDENTE / HOMETOWN:
ST. CATHARINES, ON
EXP. LCF / ALOUETTES: 3 / 3
REPÊCHÉ / DRAFTED: RD 3 (22),
ALOUETTES DE MONTRÉAL 2014
STATUT / STATUS: NATIONAL

LCF 2014-



TRANSACTIONS

2014 S'est joint aux Alouettes de Montréal le 27 mai /
Signed with the Montreal Alouettes on May 27.
Repêchage LCF Draft: RD 3 (22), Alouettes de Montréal.

LA SAISON DERNIÈRE / LAST SEASON

Les blessures sont venues gâcher la deuxième saison de Finley avec les Alouettes, le limitant à de brèves apparitions dans trois rencontres. À sa première année dans la LCF, Finley avait connu une excellente progression prenant part à neuf rencontres, récoltant quatre plaqués défensifs et deux plaqués sur les unités spéciales. Le joueur de ligne défensive avait été à son meilleur lors des deux matchs éliminatoires de l'équipe réalisant deux sacs du quart et un plaqué sur les unités spéciales.

Injuries tarnished Finley's second season with the Alouettes, limiting him to brief stints in only three games. During his first year in the CFL, Finley had experienced tremendous progression taking part in nine regular season games, racking up four defensive tackles and two special teams tackles. The defensive-lineman proved to be at his best during the team's two playoff games of 2014, generating two sacks and one special teams tackle.

INFORMATIONS UTILES / YOU NEED TO KNOW

Finley a fait partie d'une ligne défensive qui a terminé au premier rang au Canada pour le nombre de verges au sol accordées en plus de réussir le deux tiers des sacs du quart des Gryphons avec 21,5 en 2013. En 2012, il a débuté huit matchs lors de sa deuxième saison avec Guelph enregistrant 23 plaqués défensifs, dont cinq pour des pertes. Il a par la suite disputé son premier match éliminatoire dans une victoire de 42-30 en prolongation sur l'Université Queen's.

Finley was part of a defensive line that ranked first in the CIS in rushing yards allowed and combined for over two thirds of the University of Guelph Gryphons' sacks with 21.5 in 2013. In 2012, he started eight games in his second season with the Gryphons and recorded 23 tackles including five for losses. He also made his first playoff appearance in a 42-39 overtime semi-final victory over the Queen's University Golden Gaels that same year.


FAITS MARQUANTS / MILESTONES

1 ^{er} match / 1 st game	29-08-2014 vs OTT
1 ^{er} plaqué US / 1 st ST tackle	07-09-2014 vs HAM
1 ^{er} plaqué / 1 st tackle	26-09-2014 @ OTT

DANS UN MATCH / IN ONE GAME

Plaqués / Tackles	2	13-10-2014 vs SSK
Plaqué US / ST tackle	1	24-10-2014 @ OTT

(dernière fois / last time) (2 fois / Twice)



SAISON / SEASON

DÉFENSE / DEFENCE

A / Y	ÉQUIPE / TEAM	PJ / GP	PD / DT	PUS / STT	PT / TT	SQ / QS	PP / FL	PR / KD
2014	MONTREAL	0 / 9	4	2	6	0	0-0	0
2015	MONTREAL	0 / 3	0	0	0	0	0	0
TOTAUX LCF		0 / 12	4	2	6	0	0-0	0

ÉLIMINATOIRES / PLAYOFFS

DÉFENSE / DEFENCE

A / Y	ÉQUIPE / TEAM	PJ / GP	PD / DT	PUS / STT	PT / TT	SQ / QS	PP / FL	PR / KD
2014	MONTREAL	0 / 2	2	1	3	2	0-0	0
TOTAUX LCF		0 / 2	2	1	3	2	0-0	0

MATCH PAR MATCH / GAME-BY-GAME 2015

DÉFENSE / DEFENCE

NO.	DATE	P / S	J / P	É / T	VS	PL / TA	S / QS	PUS / STT	INT	PR / KD	T / TD
14	12 / 10 / 2015	0	1	MTL	TOR	0	0	0	0	0	0
15	18 / 10 / 2015	0	1	MTL	HAM	0	0	0	0	0	0
16	23 / 10 / 2015	0	1	MTL	@ TOR	0	0	0	0	0	0
TOTAUX		0	3			0	0	0	0	0	0





15 SAMUEL GIGUÈRE

RECEVEUR / RECEIVER

VERT ET OR DE L'UNIVERSITÉ DE SHERBROOHE
(2005-2007)

CONF.: QUÉBEC

DIVISION: SIC / CIS

6'00" / 215 LBS
NÉ / BORN: 11-07-1985
SHERBROOKE, QC
RÉSIDENCE / HOMETOWN:
SAINT-SAUVEUR, QC
EXP. LCF / ALOUETTES: 5 / 2
ACQUIS / ACQUIRED: JOUEUR AUTONOME /
FREE AGENT (12-02-2015)
STATUT / STATUS: NATIONAL

NFL 2008-10



NFL 2010-11



LCF 2012-14



LCF 2015-



TRANSACTIONS

- 2016** A prolongé son contrat avec les Alouettes le 9 février / Signed a contract extension with the Alouettes on Feb. 9.
- 2015** S'est joint aux Alouettes de Montréal le 12 février / Signed with the Montreal Alouettes on Feb. 12.
- 2012** S'est joint aux Tiger Cats de Hamilton le 2 mai / Signed with the Hamilton Tiger-Cats on May 2.
- 2011** Libéré par les Giants de New York le 16 août / Released by the New York Giants on Aug. 16.
- 2010** S'est joint à l'équipe d'entraînement des Giants de New York le 19 octobre / Signed with the New York Giants on Oct. 19. (Practice roster)
- 2010** Libéré par les Colts d'Indianapolis le 4 septembre / Released by the Indianapolis Colts on Sep. 4.
Libéré par les Colts d'Indianapolis le 4 septembre / Released by the Indianapolis Colts on Sep. 4.
- 2008** S'est joints aux Colts d'Indianapolis en tant que joueur autonome / Signed with the Indianapolis Colts as an undrafted free agent.
- 2008** Repêchage LCF Draft: RD 1 (8), Hamilton Tiger-Cats. S'est joint aux Colts d'Indianapolis en tant que Joueur autonome le 2 mai / Signed with the Indianapolis Colts as an undrafted free agent on May 2.

LA SAISON DERNIÈRE / LAST SEASON

A sa première saison dans l'uniforme des Alouettes, le Québécois a continué de prouver sa polyvalence et son efficacité en gagnant en moyenne 9,4 verges sur réception et 7,3 verges par course. Il a terminé la saison avec 39 attrapés pour 368 verges et quatre touchés, en plus de courir 23 fois pour 148 verges, dont une course de 25 verges, sa plus longue en carrière dans la LCF. Il a connu sa meilleure saison en carrière avec une récolte de quatre touchés.

In his first season as an Alouette, the Quebec-native receiver continued to prove his versatility by gaining an average of 9.4 yards per reception and 7.3 yards per rush play. He completed the season with 39 receptions for 368 yards and four touchdowns, adding 148 rushing yards, one of them good for a 25 yard gain, the longest run in his CFL career. He had a career-high of four touchdowns.

INFORMATIONS UTILES / YOU NEED TO KNOW

Il s'implique dans la communauté en ayant organisé plus de 40 conférences dans les écoles du Québec, dans le but d'aider les enfants à atteindre leur plein potentiel. En plus d'être un joueur de football, il est aussi un membre actif de l'équipe canadienne de bobsleigh. Giguère vit avec sa famille dans les Laurentides. Il a été nommé en tant que joueur étoile du RSEQ en 2006 et en 2007. Avant de rejoindre les rangs de la LCF, le Sherbrookoise a passé deux saisons avec les Colts d'Indianapolis disputant une rencontre au cours de laquelle il a retourné cinq bottés d'envoi pour des gains de 122 verges. Il a aussi passé une saison sur l'équipe d'entraînement des Giants de New York en 2011.

He is involved in the community as he has given over 40 conferences in Quebec schools, with the goal of helping children to reach their full potential. Along with being a football player, he is also an active member of the Canadian Bobsleigh Team. Giguère lives with his family in the Laurentians, but alternates between Hamilton and Calgary for the football and bobsleigh seasons. He was selected as a QSSF All-Star in 2006 and 2007. After being selected 8th overall in the 2008 CFL Canadian Draft by the Hamilton Tiger-Cats, Giguère went on to sign as an undrafted free-agent with the Indianapolis Colts. He then went on to spend two seasons with the Colts, playing in one game and returning 5 punts for 122 total yards. He also spent one season as part of the practice squad for the New York Giants in 2011.



FAITS MARQUANTS / MILESTONES

1^{er} match / 1st game

1^{ère} réception / 1st reception

1^{er} touché / 1st touchdown

29-06-2012 vs SSK

29-06-2012 vs SSK

08-09-2012 @ TOR

DANS UN MATCH / IN ONE GAME

Réceptions / Receptions 6 29-06-2014 @ SSK
(dernière fois / last time) (trois fois / three times)

Verges sur réception / Receiving yards 130 08-08-2014 @ C.-B./B.C.
(dernière fois / last time)

Courses / carries 5 27-08-2015 @ HAM

Verges par la course / Rushing yards 32 20-09-2015 vs WPG

Touchés / Touchdowns 1 01-10-2015 @ OTT
(dernière fois / last time) (sept fois / seven times)



SAISON / SEASON

RÉCEPTIONS / RECEIVING

A / Y	ÉQUIPE / TEAM	PJ / GP	NO	VER / YDS	MOY / AVG	LG	T / TD
2012	HAMILTON	18 / 18	41	549	13,4	52	1
2013	HAMILTON	11 / 11	34	474	13,9	61	1
2014	HAMILTON	18 / 18	41	520	12,7	57	1
2015	MONTREAL	18 / 18	39	368	9,4	41	4
TOTAUX LCF		65 / 65	155	1911	12,3	61	7

COURSES / RUSHING

A / Y	ÉQUIPE / TEAM	NO	VER / YDS	MOY / AVG	LG	T / TD
2012	HAMILTON	3	12	4,0	8	0
2013	HAMILTON	4	19	4,8	10	0
2015	MONTREAL	16	117	7,3	25	0
TOTAUX LCF		23	148	6,4	25	0

RETOURS DE BOTTÉS D'ENVOI / KICK RETURNS

A / Y	ÉQUIPE / TEAM	NO	VER / YDS	MOY / AVG	LG	T / TD
2012	HAMILTON	24	483	20,1	32	0
2013	HAMILTON	0	0	0	0	0
2014	HAMILTON	0	0	0	0	0
2015	MONTREAL	2	34	17,0	19	0
TOTAUX LCF		26	517	19,9	32	0

ÉLIMINATOIRES / PLAYOFFS

RÉCEPTIONS / RECEIVING

A / Y	ÉQUIPE / TEAM	PJ / GP	NO	VER / YDS	MOY / AVG	LG	T / TD
2013	HAMILTON	2 / 2	8	131	16,4	49	0
2014	HAMILTON	1 / 1	0	0	0,0	0	0
TOTAUX LCF		3 / 3	8	131	16,4	49	0

COUPE GREY CUP

RÉCEPTIONS / RECEIVING

A / Y	ÉQUIPE / TEAM	PJ / GP	NO	VER / YDS	MOY / AVG	LG	T / TD
2013	HAMILTON	1 / 1	3	37	11,3	20	0
2014	HAMILTON	1 / 1	2	24	12,0	16	0
TOTAUX LCF		2 / 2	5	61	11,7	20	0



MATCH PAR MATCH / GAME-BY-GAME 2015

RÉCEPTIONS / RECEIVING

NO.	DATE	P/S	J/P	É/T	VS	NO.	VER/YDS	MOY/AVG	LG	T/TD
1	25/06/2015	1	1	MTL	OTT	0	0	0,0	0	0
2	03/07/2015	1	1	MTL	CGY	4	39	9,8	17	1
3	10/07/2015	1	1	MTL	@ WPG	1	17	17,0	17	0
4	16/07/2015	1	1	MTL	HAM	0	0	0	0	0
5	01/08/2015	1	1	MTL	@ CGY	1	3	3,0	3	0
6	07/08/2015	1	1	MTL	@ OTT	2	18	9,0	9	1
7	13/08/2015	1	1	MTL	EDM	2	8	4,0	9	0
8	20/08/2015	1	1	MTL	@ C.-B./B.C.	0	0	0	0	0
9	27/08/2015	1	1	MTL	@ HAM	2	23	11,5	14	0
10	03/09/2015	1	1	MTL	C.-B./B.C.	1	3	3,0	3	0
11	20/09/2015	1	1	MTL	WPG	4	66	16,5	41	1
12	27/09/2015	1	1	MTL	@ SSK	1	13	13,0	13	0
13	01/10/2015	1	1	MTL	@ OTT	5	54	10,8	14	1
14	12/10/2015	1	1	MTL	TOR	4	35	8,8	24	0
15	18/10/2015	1	1	MTL	HAM	4	17	4,2	8	0
16	23/10/2015	1	1	MTL	@ TOR	0	0	0	0	0
17	01/11/2015	1	1	MTL	@ EDM	4	37	9,2	19	0
18	08/11/2015	1	1	MTL	SSK	4	35	8,8	16	0
TOTAUX		18	18			39	368	9,4	41	4

COURSES / RUSHING

NO.	DATE	P/S	J/P	É/T	VS	NO.	VER/YDS	MOY/AVG	LG	T/TD
1	25/06/2015	1	1	MTL	OTT	0	0	0	0	0
2	03/07/2015	1	1	MTL	CGY	0	0	0	0	0
3	10/07/2015	1	1	MTL	@ WPG	2	15	7,5	12	0
4	16/07/2015	1	1	MTL	HAM	1	6	6,0	6	0
5	01/08/2015	1	1	MTL	@ CGY	1	11	11,0	11	0
6	07/08/2015	1	1	MTL	@ OTT	2	17	8,5	11	0
7	13/08/2015	1	1	MTL	EDM	0	0	0	0	0
8	20/08/2015	1	1	MTL	@ C.-B./B.C.	0	0	0	0	0
9	27/08/2015	1	1	MTL	@ HAM	5	27	5,4	14	0
10	03/09/2015	1	1	MTL	C.-B./B.C.	1	11	11,0	11	0
11	20/09/2015	1	1	MTL	WPG	2	32	16,0	25	0
12	27/09/2015	1	1	MTL	@ SSK	0	0	0	0	0
13	01/10/2015	1	1	MTL	@ OTT	0	0	0	0	0
14	12/10/2015	1	1	MTL	TOR	1	1	1,0	1	0
15	18/10/2015	1	1	MTL	HAM	0	0	0	0	0
16	23/10/2015	1	1	MTL	@ TOR	0	0	0	0	0
17	01/11/2015	1	1	MTL	@ EDM	0	0	0	0	0
18	08/11/2015	1	1	MTL	SSK	0	0	0	0	0
TOTAUX		18	18			16	117	7,3	25	0

RETOUR DE BOTTÉS D'ENVOIS / KICKOFF RETURNS

NO.	DATE	P/S	J/P	É/T	VS	NO.	VER/YDS	MOY/AVG	LG	T/TD
1	25/06/2015	1	1	MTL	OTT	0	0	0	0	0
2	03/07/2015	1	1	MTL	CGY	0	0	0	0	0
3	10/07/2015	1	1	MTL	@ WPG	0	0	0	0	0
4	16/07/2015	1	1	MTL	HAM	0	0	0	0	0
5	01/08/2015	1	1	MTL	@ CGY	0	0	0	0	0
6	07/08/2015	1	1	MTL	@ OTT	0	0	0	0	0
7	13/08/2015	1	1	MTL	EDM	0	0	0	0	0
8	20/08/2015	1	1	MTL	@ C.-B./B.C.	0	0	0	0	0
9	27/08/2015	1	1	MTL	@ HAM	0	0	0	0	0
10	03/09/2015	1	1	MTL	C.-B./B.C.	0	0	0	0	0
11	20/09/2015	1	1	MTL	WPG	0	0	0	0	0
12	27/09/2015	1	1	MTL	@ SSK	0	0	0	0	0
13	01/10/2015	1	1	MTL	@ OTT	0	0	0	0	0
14	12/10/2015	1	1	MTL	TOR	0	0	0	0	0
15	18/10/2015	1	1	MTL	HAM	2	34	17,0	19	0
16	23/10/2015	1	1	MTL	@ TOR	0	0	0	0	0
17	01/11/2015	1	1	MTL	@ EDM	0	0	0	0	0
18	08/11/2015	1	1	MTL	SSK	0	0	0	0	0
TOTAUX		18	18			2	34	17,0	19	0



5 KEVIN GLENN

QUART / QUARTERBACK

ILLINOIS STATE REDBIRDS
CONF.: MISSOURI VALLEY
DIVISION: NCAA-I

5'10" / 205 LBS
NÉ / BORN: 12-06-1979
DÉTROIT, MI
RÉSIDENCE / HOMETOWN:
DÉTROIT, MI

EXP. LCF / ALOUETTES: 15 / 2
ÉCHANGÉ AUX ALOUETTES /
TRADED TO THE ALOUETTES (14-10-2015)
STATUT / STATUS: INTERNATIONAL

LCF 2001-02



LCF 2004



LCF 2004-08



LCF 2009-11



LCF 2012-13



LCF 2013



LCF 2014



LCF 2014-15



LCF 2015-



TRANSACTIONS

- 2015** Échangé par les Roughriders de la Saskatchewan aux Alouettes le 14 octobre en retour d'un choix de 5^e ronde au repêchage de 2016 / Traded by the Saskatchewan Roughriders to the Montreal Alouettes on October 14 for a fifth round pick in the 2016 CFL Draft.
A signé avec les Roughriders de la Saskatchewan le 19 février / Signed with the Saskatchewan Roughriders on Feb. 19.
- 2014** Échangé par le ROUGE et NOIR aux Lions de la Colombie-Britannique en retour d'un choix de 1^{ère} ronde du repêchage de la LCF / Traded by the Ottawa REDBLACKS to the B.C. Lions for a first round pick in the CFL Draft.
- 2013** Sélectionné par le ROUGE et NOIR d'Ottawa au repêchage spécial d'expansion le 16 décembre / Drafted by the Ottawa REDBLACKS in the special expansion draft on Dec. 16.
- 2012** Échangé aux Stampeders de Calgary / Traded to the Calgary Stampeders.
- 2009** S'est joint aux Tiger Cats de Hamilton le 20 mars / Joined the Hamilton Tiger Cats on March 20.
- 2004** Échangé aux Argonauts en retour d'un choix de 1^{ère} ronde. Le lendemain, les Argonauts l'échangeaient aux Blue Bombers de Winnipeg en retour d'un choix de 1^{ère} ronde / Traded to the Argonauts for a 1st round pick. The very next day, the Argos traded him to the Blue Bombers for a 1st round pick.
- 2003** A signé un nouveau contrat avec les Roughriders le 17 février / Signed a new contract with the Saskatchewan Roughriders on Feb. 17.
- 2001** S'est joint aux Roughriders de la Saskatchewan le 8 juin / Signed with the Saskatchewan Roughriders on June 8.

HONNEURS / HONOURS

- 2011** Prix Tom Pate Memorial / Tom Pate Memorial Award.
2007 Trophée Terry Evanshen / Terry Evanshen Trophy.
Étoile de la LCF / CFL All-Star.

LA SAISON DERNIÈRE / LAST SEASON

Glenn a signé un nouveau pacte avec les Roughriders de la Saskatchewan le 19 février, retournant dans l'organisation avec laquelle il avait fait ses débuts. Il était alors le numéro deux sur la charte de position mais a participé au premier match de la saison après que le quart partant Darian Durant a subi une blessure à la jambe qui s'est avérée être une déchirure au talon d'Achille et mis fin à sa saison. Glenn est alors devenu le quart partant. Il a rapidement appris le système offensif du coordonnateur Jacques Chapdelaine et a mené l'attaque des Roughriders avec brio, la meilleure de la ligue, malgré quatre défaites difficiles. Il a été échangé aux Alouettes le 14 octobre 2015, alors que les Alouettes présentaient une fiche de 5-9 et tentaient d'arracher une participation en éliminatoires.

On February 19, 2015, Glenn signed with the Saskatchewan Roughriders, returning him to the team that he began his professional career with. Glenn was placed number two on the QB depth chart but saw action in the first game of the season, when starting quarterback Darian Durant suffered a leg injury. It was revealed after the game that Durant had suffered a torn Achilles tendon, ending his season and making Glenn the starter. He quickly learned Jacques Chapdelaine's offensive scheme and excelled, making Saskatchewan's offence the best in the league despite four tough losses. Glenn was traded to the Alouettes on October 14 for a fifth-round pick in the 2016 CFL Draft. At the time of the trade, the Alouettes had a record of 5-9, tying them for the crossover playoff spot they were trying to secure.

FAITS MARQUANTS / MILESTONES

1 ^{er} match / 1 st game	06-07-2001
1 ^{er} départ / 1 st start	25-08-2001
Plus de verges par la passe / Most passing yards	18-10-2009 vs MTL (506 verges / yards)



INFORMATIONS UTILES / YOU NEED TO KNOW

Glenn a établi 25 records pendant ses quatre saisons dans les rangs collégiaux avec les Redbirds d'Illinois State. Il y aura complété 645 des 1119 passes qu'il a tentées (57,6%) pour 8032 verges et 61 touchés. Il a aussi couru 247 fois pour 490 verges et huit majeurs. Il a déjà réussi 101 passes de suite sans être intercepté et en 1998 a mené la Conférence Gateway Football en termes de verges gagnées sur des passes par match, efficacité comme passeur et offensive totale. Glenn a aussi mené Illinois State à sa première participation en match éliminatoire en 1998.

Glenn en est à sa 16^e saison dans la LCF, sa deuxième avec les Alouettes de Montréal.

Glenn played college football for the Illinois State Redbirds where he set 25 school records during his four years in the NCAA. He completed 645 of 1,119 pass attempts (57.6%) for 8,032 yards and 61 touchdowns. He also rushed 247 times for 490 yards and eight scores during his college career. He once tossed 101 straight passes without an interception and, in 1998, he led the Gateway Football Conference in passing yards per game, passer efficiency, and total offense. Glenn led Illinois State to its first playoff appearance in 1998.

Glenn is in his 16th season in the CFL, his second with the Alouettes.

SAISON / SEASON										
PAR LA PASSE / PASSING										
A / Y	ÉQUIPE / TEAM	PJ / GP	T / A	C	VER / YDS	PCT.	EFF. / RAT.	INT	LG	T / TD
2001	SASKATCHEWAN	6 / 18	154	70	938	45.5	45.3	9	66	2
2002	SASKATCHEWAN	3 / 11	95	60	777	63.2	86.2	3	78	3
2003	SASKATCHEWAN	2 / 18	73	40	508	54.8	58.5	4	53	1
2004	WINNIPEG	8 / 18	274	166	2329	60.6	92.9	8	67	14
2005	WINNIPEG	15 / 15	403	231	3571	57.3	91.5	17	101	27
2006	WINNIPEG	16 / 16	430	249	3427	57.9	84.1	13	100	17
2007	WINNIPEG	18 / 18	621	388	5117	62.5	93.2	13	67	25
2008	WINNIPEG	18 / 15	455	294	3637	64.5	85.6	20	92	20
2009	HAMILTON	7 / 18	389	241	3077	62.0	94.6	7	69	18
2010	HAMILTON	18 / 18	602	388	5100	64.5	97.6	17	58	33
2011	HAMILTON	17 / 18	488	307	3963	62.9	86.8	17	71	19
2012	CALGARY	15 / 18	487	325	4220	66.7	97.2	16	57	25
2013	CALGARY	13 / 15	335	223	2710	66.6	100.5	7	52	18
2014	C.-B. / B.C.	17 / 18	479	302	3918	63.0	85.7	17	65	17
2015	SASKATCHEWAN	8 / 9	257	171	2174	66.5	88.2	10	-	9
2015	MONTRÉAL	3 / 3	106	71	756	67.0	93.9	4	-	7
TOTAUX LCF		181 / 252	5648	3526	46,266	62.4	89.9	182	101	255
COURSES / RUSHING										
A / Y	ÉQUIPE / TEAM	PJ / GP	NO	VER / YDS	MOY / AVG	LG	T / TD			
2001	SASKATCHEWAN	6 / 18	28	152	5.4	20	2			
2002	SASKATCHEWAN	3 / 11	21	83	4.0	20	1			
2003	SASKATCHEWAN	2 / 18	13	48	3.7	11	0			
2004	WINNIPEG	8 / 18	30	125	4.2	17	2			
2005	WINNIPEG	15 / 15	30	103	3.4	18	1			
2006	WINNIPEG	16 / 16	40	194	4.9	15	2			
2007	WINNIPEG	18 / 18	41	132	3.2	14	0			
2008	WINNIPEG	18 / 15	29	102	3.5	13	0			
2009	HAMILTON	7 / 18	21	134	6.4	22	2			
2010	HAMILTON	18 / 18	27	185	6.9	22	0			
2011	HAMILTON	17 / 18	21	112	5.3	15	1			
2012	CALGARY	15 / 18	20	120	6.0	16	0			
2013	CALGARY	13 / 15	14	77	5.5	13	0			
2014	C.-B. / B.C.	17 / 18	16	105	6.6	19	1			
2015	SASKATCHEWAN	8 / 9	10	40	4.0	8	0			
2015	MONTRÉAL	3 / 3	3	14	4.7	10	0			
TOTAUX LCF		181 / 252	364	1726	4.7	22	12			

ÉLIMINATOIRES / PLAYOFFS

PAR LA PASSE / PASSING

A / Y	ÉQUIPE / TEAM	PJ / GP	T / A	C	VER / YDS	PCT.	EFF. / RAT.	INT	LG	T / TD
2001	SASKATCHEWAN	-	-	-	-	-	-	-	-	-
2002	SASKATCHEWAN	0 / 1	0	0	0	0	0	0	0	0
2003	SASKATCHEWAN	0 / 2	23	16	208	69.6	112.2	0	26	1
2004	WINNIPEG	-	-	-	-	-	-	-	-	-
2005	WINNIPEG	-	-	-	-	-	-	-	-	-
2006	WINNIPEG	1 / 1	22	12	224	54.5	67.2	2	59	1
2007	WINNIPEG	2 / 2	52	34	362	65.4	82.4	2	45	2
2008	WINNIPEG	1 / 1	34	15	233	44.1	65.0	1	78	1
2009	HAMILTON	1 / 1	51	31	434	60.8	101.3	0	45	2
2010	HAMILTON	1 / 1	35	24	314	68.6	72.8	2	30	0
2011	HAMILTON	2 / 2	50	36	388	72.0	92.8	1	40	1
2012	CALGARY	1 / 2	24	15	303	62.5	131.1	1	68	3
2013	CALGARY	1 / 1	13	7	185	53.8	42.1	2	57	0
2014	C.-B. / B.C.	1 / 1	18	6	64	33.3	-1.6	2	21	0
2015	SASKATCHEWAN	-	-	-	-	-	-	-	-	-
2015	MONTREAL	-	-	-	-	-	-	-	-	-
TOTAUX LCF		11 / 15	322	196	2715	60.9	82.5	13	78	11

COURSES / RUSHING

A / Y	ÉQUIPE / TEAM	PJ / GP	NO	VER / YDS	MOY / AVG	LG	T / TD
2001	SASKATCHEWAN	-	-	-	-	-	-
2002	SASKATCHEWAN	0 / 1	0	0	0	0	0
2003	SASKATCHEWAN	0 / 2	0	0	0	0	0
2004	WINNIPEG	-	-	-	-	-	-
2005	WINNIPEG	-	-	-	-	-	-
2006	WINNIPEG	1 / 1	3	21	7.0	13	0
2007	WINNIPEG	2 / 2	3	12	4.0	9	0
2008	WINNIPEG	1 / 1	2	2	1.0	2	0
2009	HAMILTON	1 / 1	1	2	2.0	2	0
2010	HAMILTON	1 / 1	0	0	0	0	0
2011	HAMILTON	2 / 2	1	5	5.0	5	0
2012	CALGARY	1 / 2	1	15	15.0	15	0
2013	CALGARY	1 / 1	0	0	0	0	0
2014	C.-B. / B.C.	1 / 1	0	0	0	0	0
2015	SASKATCHEWAN	0 / 0	0	0	0	0	0
2015	MONTREAL	-	-	-	-	-	-
TOTAUX LCF		11 / 15	11	57	5.2	15	0



MATCH PAR MATCH / GAME-BY-GAME 2015

PAR LA PASSE / PASSING											
NO.	DATE	P/S	J/P	É/T	VS	T/A	C	VER/YDS	LG	INT	T/TD
1	27/06/2015	0	1	SSK	WPG	18	13	120	24	1	0
2	05/07/2015	1	1	SSK	TOR	40	33	477	50	1	2
3	10/07/2015	1	1	SSK	@ C.-B./B.C.	29	23	271	46	1	2
4	17/07/2015	1	1	SSK	C.-B./B.C.	39	24	360	49	1	1
5	26/07/2015	1	1	SSK	HAM	33	22	255	26	1	1
6	31/07/2015	-	-	SSK	@ EDM	-	-	-	-	-	-
7	08/08/2015	-	-	SSK	@ TOR	-	-	-	-	-	-
8	22/08/2015	-	-	SSK	CGY	-	-	-	-	-	-
9	30/08/2015	-	-	SSK	@ OTT	-	-	-	-	-	-
10	06/09/2015	-	-	SSK	WPG	-	-	-	-	-	-
11	12/09/2015	-	-	SSK	@ WPG	-	-	-	-	-	-
12	19/09/2015	1	1	SSK	OTT	29	16	227	71	1	2
13	27/09/2015	1	1	SSK	MTL	31	14	212	49	1	1
14	03/10/2015	1	1	SSK	@ C.-B./B.C.	21	15	185	50	2	0
15	09/10/2015	1	1	SSK	@ HAM	17	11	67	14	1	0
16	18/10/2015	1	1	MTL	@ HAM	44	26	226	22	3	1
17	23/10/2015	1	1	MTL	@ TOR	35	27	294	43	0	3
18	01/11/2015	1	1	MTL	@ EDM	27	18	236	53	1	3
19	08/11/2015	-	-	SSK	-	-	-	-	-	-	-
TOTAUX		11	12			363	242	2930	71	14	16

COURSES / RUSHING											
NO.	DATE	P/S	J/P	É/T	VS	NO.	VER/YDS	MOY/AVG	LG	T/TD	
1	27/06/2015	0	1	SSK	WPG	0	0	0,0	0	0	
2	05/07/2015	1	1	SSK	TOR	0	0	0,0	0	0	
3	10/07/2015	1	1	SSK	@ C.-B./B.C.	2	7	3,5	5	0	
4	17/07/2015	1	1	SSK	C.-B./B.C.	3	14	4,7	6	0	
5	26/07/2015	1	1	SSK	HAM	0	0	0	0	0	
6	31/07/2015	-	-	SSK	@ EDM	-	-	-	-	-	
7	08/08/2015	-	-	SSK	@ TOR	-	-	-	-	-	
8	22/08/2015	-	-	SSK	CGY	-	-	-	-	-	
9	30/08/2015	-	-	SSK	@ OTT	-	-	-	-	-	
10	06/09/2015	-	-	SSK	WPG	-	-	-	-	-	
11	12/09/2015	-	-	SSK	@ WPG	-	-	-	-	-	
12	19/09/2015	1	1	SSK	OTT	2	4	2,0	3	0	
13	27/09/2015	1	1	SSK	MTL	1	2	2,0	2	0	
14	03/10/2015	1	1	SSK	@ C.-B./B.C.	2	13	6,5	8	0	
15	09/10/2015	1	1	SSK	@ HAM	0	0	0	0	0	
16	18/10/2015	1	1	MTL	@ HAM	2	4	2,0	3	0	
17	23/10/2015	1	1	MTL	@ TOR	0	0	0	0	0	
18	01/11/2015	1	1	MTL	@ EDM	1	10	10,0	10	0	
19	08/11/2015	-	-	MTL	SSK	-	-	-	-	-	
TOTAUX		11	12			13	54	4,2	10	0	





81 HYLE GRAVES

RECEVEUR / RECEIVER

ACADIA AXEMEN
(2008-2011)
CONF.: ATLANTIC
DIVISION: SIC / CIS

6'03" / 220 LBS
NÉ / BORN: 12-10-1989
BARRIE, ON
RÉSIDENCE / HOMETOWN:
BARRIE, ON

EXP. LCF / ALOUETTES: 4 / 4
ACQUIS / ACQUIRED: JOUEUR AUTONOME /
FREE AGENT (10-05-2012)
STATUT / STATUS: NATIONAL

LCF 2012-



TRANSACTIONS

- 2013** S'est joint aux les Alouettes de Montréal le 26 août /
Signed with the Montreal Alouettes on August 26.
Libéré par les Alouettes de Montréal en juin /
Released by the Montreal Alouettes in June.
S'est joint aux Alouettes de Montréal le 6 février /
Signed with the Montreal Alouettes on Feb. 6.
- 2012** Libéré par les Alouettes de Montréal le 21 juin /
Released by the Montreal Alouettes on June 21.
S'est joint aux Alouettes de Montréal le 10 mai /
Signed with the Montreal Alouettes on May 10.

LA SAISON DERNIÈRE / LAST SEASON

Ennuyé par une blessure au genou, Graves n'a pas joué en 2015. Le polyvalent receveur des Alouettes avait pris part à douze rencontres la saison précédente, dont les deux matchs éliminatoires de l'équipe.

Aknee injury prevented Graves from playing in 2015. The versatile receiver suited up for 12 games in 2014, including the team's two playoffs contests.



INFORMATIONS UTILES / YOU NEED TO KNOW

Lors de sa dernière campagne avec les Axemen de l'Université Acadia en 2012, où il évoluait comme quart, il a conduit son équipe à une fiche de 7-1, subissant leur seule défaite face aux éventuels vainqueurs de la Coupe Vanier, le Rouge et Or de l'Université Laval. En 2012, Graves a terminé au premier rang de la conférence Atlantique pour les verges par la passe (2012), les passes de touché (14) ainsi que pour le pourcentage de passes complétées (57,1%). Il n'a lancé que quatre interceptions en huit matchs en plus de gagner 167 verges au sol sur 28 portées. Il a également dominé la conférence avec une moyenne de 40,3 verges sur les bottés de dégame.

In his final season with the Acadia University Axemen where he played at quarterback, Graves led his team to a 7-1 record, losing only to the eventual Vanier Cup champion Laval Rouge et Or. In 2012, Graves led all Atlantic Conference quarterbacks in passing yards (2,012), touchdown passes (14) and completion percentage (57.1), while throwing only four interceptions in eight games. With his feet, Graves rushed for not only 167 yards and two TDs on 28 carries, but was also the conference's best punter with an average of 40.3 yards per kick.

FAITS MARQUANTS / MILESTONES

1^{er} match / 1st game

21-09-2013 @ HAM (Moncton)



SAISON / SEASON							
RÉCEPTIONS / RECEIVING							
A / Y	ÉQUIPE / TEAM	PJ / GP	NO	VER / YDS	MOY / AVG	L	T / TD
2013	MONTREAL	0 / 6	0	0	0	0	0
2014	MONTREAL	0 / 10	0	0	0	0	0
TOTAUX LCF		0 / 16	0	0	0	0	0

ÉLIMINATOIRES / PLAYOFFS							
RÉCEPTIONS / RECEIVING							
A / Y	ÉQUIPE / TEAM	PJ / GP	NO	VER / YDS	MOY / AVG	L	T / TD
2013	MONTREAL	0 / 1	0	0	0,0	0	0
2014	MONTREAL	0 / 2	0	0	0,0	0	0
TOTAUX LCF		0 / 3	0	0	0,0	0	0





19 S.J. GREEN

DEMI INSÉRÉ / SLOTBACK

**SOUTH FLORIDA BULLS
(2003-2006)**

**CONF.: BIG EAST
DIVISION: NCAA FCS**

6'03" / 220 LBS
NÉ / BORN: 20-06-1985
FORT WORTH, TX
RÉSIDENCE / HOMETOWN:
TAMPA, FL

EXP. LCF / ALQUETTES: 10 / 10
ACQUIS / ACQUIRED: JOUEUR AUTONOME /
FREE AGENT (30-05-2007)
STATUT / STATUS: INTERNATIONAL

LCF 2007-10

NFL 2010

LCF 2011-



TRANSACTIONS

- 2015** A prolongé son contrat avec les Alouettes pour trois ans le 28 janvier / Signed an extension with the Alouettes for three more years on Jan. 28.
- 2013** A prolongé son contrat avec les Alouettes le 13 février / Signed an extension with the Alouettes on Feb. 13.
- 2011** A prolongé son contrat avec les Alouettes le 19 janvier / Signed an extension with the Alouettes on Jan 19.
- 2010** S'est joint aux Jets de New York le 8 janvier; libéré le 18 mai / Signed with the New York Jets on Jan. 8; released on May 18.
- 2007** S'est joint aux Alouettes le 30 avril / Signed with the Alouettes on Apr. 30.

HONNEURS / HONOURS

- 2009, 2010** Champion Coupe Grey / Grey Cup Champion.
- 2013** Étoile de la LCF / CFL All-Star
- 2013, 2014, 2015** Étoile de l'AJLFC / CFLPA All-Star
- 2011, 2012, 2013, 2014, 2015** Étoile de la division Est / East Division All-Star

FAITS MARQUANTS / MILESTONES

- 1^{er} match / 1st game** 29-06-2007 vs SSK
- 1^{ère} réception / 1st reception** 29-06-2007 vs SSK
- 1^{er} touché / 1st touchdown** 31-10-2008 @ EDM

DANS UN MATCH / IN ONE GAME

- Réceptions / Receiving** 10 23-08-2012 vs HAM
(dernière fois / last time) (2 fois / 2 times)
- Touchés sur réceptions / Receiving TDs** 3 23-11-2014 vs HAM
(finale de l'Est / Eastern Final)
- Verges sur réceptions / Receiving yards** 180 10-07-2015 @WIN

LA SAISON DERNIÈRE / LAST SEASON

Green a mérité sa cinquième sélection d'affilée sur l'équipe d'étoiles de la division Est après avoir connu une autre solide campagne, cumulant 1036 verges et trois touchés sur 71 réceptions. Il a pris part à 17 rencontres des siens en saison régulière et il a dû composer avec sept quarts différents.

Green earned his fifth consecutive selection on the East Division all-star team after experiencing another productive campaign, recording 1,036 receiving yards and three touchdowns on 71 catches. He suited up for 17 contests and had to adjust to seven different quarterbacks.



INFORMATIONS UTILES / YOU NEED TO KNOW

Green a reçu sa première nomination sur l'équipe d'étoiles de la Division Est en 2011 et a franchi le plateau de 1000 verges pour la première fois dans sa carrière durant la même saison. Il a réalisé un célèbre attrapé spectaculaire à une main qui a résulté en une transformation de deux points permettant aux Alouettes de rester en vie en prolongation face aux Roughriders de la Saskatchewan le 1^{er} juillet 2010. Il s'agissait du premier attrapé spectaculaire de plusieurs qui ont marqué sa carrière. Il s'est joint aux Jets de New York en janvier 2010. Il est l'aîné de cinq frères. Le double champion de la Coupe Grey avec les Alouettes compte quatre saisons de 1000 verges et plus dans la LCF. En 2014, il a démontré toute l'étendue de son talent lors des deux rencontres éliminatoires alors qu'il a d'abord enregistré un touché et 95 verges de gain sur réception dans la victoire des siens par la marque de 50-17 sur les Lions de la Colombie-Britannique en demi-finale de l'Est. Alors que les Alouettes se mesuraient aux Tiger-Cats de Hamilton en finale de l'Est, Green a probablement connu sa meilleure sortie en carrière avec six passes captées pour des gains de 126 verges et trois majeurs.

He earned his first East Division All-Star selection back in 2011 when he eclipsed the 1,000 yard receiving plateau for the first time of his career. He made an unbelievable one-handed catch for the 2-point convert in overtime to tie the game against Saskatchewan in the season-opener in 2010. It was the first of many spectacular catches that he is known for. He signed with the New York Jets in January of 2010. He is the eldest of five brothers. The two-time Grey Cup champion with the Alouettes has four 1,000-yard seasons in the CFL. In 2014, he showcased his great abilities in just two playoff games. He tallied a major and accumulated 95 receiving yards in a 50-17 victory over the BC Lions in the Eastern Semi-Final. He probably had his best career game a week later in the Eastern Final against the Tiger-Cats in Hamilton. His six catches good for 126 receiving yards as well as three touchdowns proved that Green is a real force for the Alouettes' offence, especially in crucial games.

SAISON / SEASON							
RÉCEPTIONS / RECEIVING							
A / Y	ÉQUIPE / TEAM	PJ / GP	NO	VER / YDS	MOY / AVG	LG	T / TD
2007	MONTRÉAL	3/3	6	73	12.2	23	0
2008	MONTRÉAL	1/2	5	41	8.2	12	1
2009	MONTRÉAL	4/8	15	239	15.9	48	2
2010	MONTRÉAL	18/18	58	875	15.1	67	10
2011	MONTRÉAL	18/18	87	1147	13.2	51	4
2012	MONTRÉAL	14/14	61	1111	18.2	62	4
2013	MONTRÉAL	18/18	83	1197	14.4	74	13
2014	MONTRÉAL	16/16	53	835	15.8	53	4
2015	MONTRÉAL	17/17	71	1036	14.6	51	3
TOTAUX LCF		109 / 114	439	6554	14.9	74	41

ÉLIMINATOIRES / PLAYOFFS							
RÉCEPTIONS / RECEIVING							
A / Y	ÉQUIPE / TEAM	PJ / GP	NO	VER / YDS	MOY / AVG	LG	T / TD
2009	MONTRÉAL	0/1	0	0	0.0	0	0
2010	MONTRÉAL	1/1	1	10	10.0	10	0
2011	MONTRÉAL	1/1	8	142	17.7	44	1
2012	MONTRÉAL	1/1	2	56	28.0	49	0
2013	MONTRÉAL	1/1	3	33	11.0	19	0
2014	MONTRÉAL	2/2	13	221	17.0	63	4
TOTAUX LCF		6 / 7	27	462	17.1	63	5

COUPE GREY CUP							
RÉCEPTIONS / RECEIVING							
A / Y	ÉQUIPE / TEAM	PJ / GP	NO	VER / YDS	MOY / AVG	LG	T / TD
2009	MONTRÉAL	1/1	0	0	0.0	0	0
2010	MONTRÉAL	1/1	9	102	11.3	21	0
TOTAUX LCF		2 / 2	9	102	11.3	21	0

MATCH PAR MATCH / GAME-BY-GAME 2015

RÉCEPTIONS / RECEIVING										
NO.	DATE	P/S	J/P	É/T	VS	NO.	VER / YDS	MOY / AVG	LG	T / TD
1	25 / 06 / 2015	1	1	MTL	OTT	2	45	22,5	24	0
2	03 / 07 / 2015	1	1	MTL	CGY	7	60	8,6	20	0
3	10 / 07 / 2015	1	1	MTL	@ WPG	6	180	30,0	51	0
4	16 / 07 / 2015	1	1	MTL	HAM	5	56	11,2	20	1
5	01 / 08 / 2015	1	1	MTL	@ CGY	7	132	18,9	51	1
6	07 / 08 / 2015	1	1	MTL	@ OTT	5	66	13,2	33	0
7	13 / 08 / 2015	1	1	MTL	EDM	2	50	25,0	39	0
8	20 / 08 / 2015	1	1	MTL	@ C.-B. / B.C.	3	19	6,3	12	0
9	27 / 08 / 2015	1	1	MTL	@ HAM	5	82	16,4	35	0
10	03 / 09 / 2015	1	1	MTL	C.-B. / B.C.	1	11	11,0	11	0
11	20 / 09 / 2015	1	1	MTL	WPG	4	44	11,0	18	1
12	27 / 09 / 2015	1	1	MTL	@ SSK	4	78	19,5	31	0
13	01 / 10 / 2015	1	1	MTL	@ OTT	4	31	7,8	12	0
14	12 / 10 / 2015	1	1	MTL	TOR	5	81	16,2	30	0
15	18 / 10 / 2015	1	1	MTL	HAM	3	23	7,7	10	0
16	23 / 10 / 2015	1	1	MTL	@ TOR	7	69	9,9	18	0
17	01 / 11 / 2015	1	1	MTL	@ EDM	1	9	9,0	9	0
18	08 / 11 / 2015	-	-	MTL	SSK	-	-	-	-	-
TOTAUX		17	17			71	1036	14,6	51	3





34 HYRIES HEBERT

SECONDEUR / LINEBACKER

LOUISIANA-LAFAYETTE RAGIN' CAJUNS
(1999-2001)

CONF.: SUN BELT
DIVISION: NCAA-I

6'03" / 220 LBS
NÉ / BORN: 09-10-1980
EUNICE, LA
RÉSIDENTIE / HOMETOWN:
MONTRÉAL, QC
EXP. LCF / ALOUETTES: 11 / 5
ACQUIS / ACQUIRED: JOUEUR AUTONOME /
FREE AGENT (08-05-2012)
STATUT / STATUS: INTERNATIONAL

NFL 2003



LCF 2004-05



NFL 2006



LCF 2006



NFL 2007-10



LCF 2010-11



LCF 2012-



TRANSACTIONS

- 2014** A prolongé son contrat avec les Alouettes le 11 février /
Signed an extension with the Alouettes on Feb. 11.
- 2012** S'est joint aux Alouettes de Montréal le 8 mai /
Joined the Alouettes on May 8.
- 2011** Libéré par les Tiger-Cats de Hamilton le 29 mars /
Released by the Hamilton Tiger-Cats on March 29.
- 2010** S'est joint aux Tiger-Cats de Hamilton le 20 octobre /
Signed with the Hamilton Tiger-Cats on Oct. 20.
Libéré par les Bengals de Cincinnati le 4 septembre /
Released by the Cincinnati Bengals on Sep. 4.
- 2007** S'est joint aux Bengals de Cincinnati le 31 janvier /
Signed with the Cincinnati Bengals on Jan. 31.
- 2006** S'est joint aux Blue Bombers de Winnipeg en avril /
Signed with the Winnipeg Blue Bombers in April.
- 2005** Libéré par les Buccaneers le 2 mars /
Released by the Buccaneers on March 2.
S'est joint aux Buccaneers de Tampa Bay le 31 janvier /
Signed with the Tampa Bay Buccaneers on Jan. 31.
Libéré par les Renegades d'Ottawa /
Released by the Ottawa Renegades.
- 2004** S'est joint aux Renegades d'Ottawa /
Signed with the Ottawa Renegades.
- 2003** Libéré par les Texans de Houston le 28 juillet /
Released by the Houston Texans on July 28.
- 2002** S'est joint aux Texans de Houston /
Signed with the Houston Texans.
Libéré par les Vikings de Minnesota en septembre /
Released by the Minnesota Vikings in Sep.
S'est joint aux Vikings de Minnesota en avril /
Signed with the Minnesota Vikings in April.

HONNEURS / HONOURS

- 2013** Trophée Tom Pate / Tom Pate Award
- 2012, 2013** Étoile de l'AJLFC / CFLPA All-Star
- 2012** Étoile de la LCF / CFL All-Star
Étoile de la division Est / East Division All-Star
Joueur par excellence sur les unités spéciales des Alouettes /
Alouettes' Most Outstanding Special Teams Player

LA SAISON DERNIÈRE / LAST SEASON

Ennuyé par les blessures, Hebert a raté les neuf premières rencontres de la saison, ainsi que les trois dernières, se voyant limité à seulement neuf matchs. Il a connu sa meilleure sortie de 2015 à Hamilton, face aux Tiger-Cats, réussissant cinq plaqués défensifs, un sac du quart et une interception. Le gagnant du trophée Tom Pate en 2013 a toutefois continué à représenter les Alouettes à l'extérieur du terrain s'impliquant sans relâche auprès de la communauté montréalaise avec de nombreux événements caritatifs.

Various injuries made him miss the first nine games of 2015 as well as the last three, limiting his playing time to only nine games. He had his best outing of the year in Hamilton, against the Tiger-Cats, when he cumulated five defensive tackles, one quarterback sack and one pick. The Tom Pate Award winner in 2013 didn't stay idle off the field, proudly representing the Montreal Alouettes has he once again renewed his close involvement to the Montreal community with numerous charity events.

FAITS MARQUANTS / MILESTONES

1^{er} match / 1st game	17-06-2004 @ WPG
1^{er} plaqué / 1st tackle	17-06-2004 @ WPG
1^{er} sac / 1st sack	28-09-2005 @ TOR

DANS UN MATCH / IN ONE GAME

Plaqués US / ST Tackles	5	05-07-2007 vs MTL
Plaqués / Tackles	10	25-07-2013 vs EDM

INFORMATIONS UTILES / YOU NEED TO KNOW

A sa première saison avec les Alouettes en 2012, il a mené la LCF avec 28 plaqués sur les unités spéciales. Il a joué pour les Texans de Houston en 2002 avant d'arriver dans la LCF et de jouer deux saisons avec les Renegades d'Ottawa. Il s'est ensuite joint aux Blue Bombers de Winnipeg lors des saisons 2006 et 2007. Il a effectué un retour dans la NFL avec les Bengals de Cincinnati en 2008 et il a été le capitaine des Bengals sur les unités spéciales en 2009. Ses nombreuses implications communautaires lui ont valu le Trophée Tom Pate en 2013 avec la formation montréalaise. Kyries et sa fondation Ky Cares ont entre autres tenu la deuxième édition de l'événement Lace it up, Le football pour Elles, ainsi qu'un bal masqué au profit de la recherche du cancer dans le cadre de la quatrième édition de Touché.

In his first season with the Montreal Alouettes, he led the CFL in special team tackles with 28. He played with the Houston Texans in 2002 before joining the Ottawa Renegades for two seasons. He then played for the Winnipeg Blue Bombers in 2006 and 2007. The former University of Louisiana-Lafayette Ragin' Cajun went back to the NFL in 2008 with the Cincinnati Bengals and was named a special team's captain in 2009. His numerous contributions in the community also saw him win the Tom Pate award in 2013 with Montreal. Kyries and his Ky Cares Foundation held respectively the second edition of Lace it up, Football for Her, as well as Touched, a masquerade party benefitting those touched by cancer.

SAISON / SEASON

DÉFENSE / DEFENCE

A / Y	ÉQUIPE / TEAM	PJ / GP	PD / DT	PUS / STT	PT / TT	SQ / QS	PP / FL	PR / KD
2004	OTTAWA	12 / 18	56	27	83	0	1-1	1
2005	OTTAWA	18 / 18	66	29	95	1	1-1	2
2006	WINNIPEG	12 / 14	34	22	56	2	1-0	2
2007	WINNIPEG	18 / 18	53	22	75	5	0-0	2
2010	HAMILTON	0 / 2	3	1	4	0	0-0	0
2012	MONTRÉAL	18 / 18	48	28	76	3	4-10	3
2013	MONTRÉAL	13 / 14	68	6	73	9	2-3	0
2014	MONTRÉAL	12 / 15	64	3	67	2	5-13	0
2015	MONTRÉAL	0 / 9	23	3	26	2	2-6	0
TOTAUX LCF		112 / 125	415	140	555	24	16-34	10

RETOURS D'INTERCEPTIONS ET D'ÉCHAPPÉS / INTERCEPTION AND FUMBLE RETURNS

A / Y	ÉQUIPE / TEAM	NO	VER / YDS	MOY / AVG	LG	T / TD	FR	VER / YDS	T / TD
2004	OTTAWA	2	0	0,0	0	0	0	0	0
2005	OTTAWA	3	139	46,3	58	2	2	28	1
2006	WINNIPEG	0	0	0,0	0	0	1	-5	0
2007	WINNIPEG	3	60	24,0	24	0	2	11	0
2010	HAMILTON	0	0	0,0	0	0	0	0	0
2012	MONTRÉAL	2	22	11,0	22	0	0	0	0
2013	MONTRÉAL	0	0	0,0	0	0	2	0	0
2014	MONTRÉAL	0	0	0,0	0	0	0	0	0
2015	MONTRÉAL	1	0	0,0	0	0	0	0	0
TOTAUX LCF		11	221	16,8	58	2	7	34	1

ÉLIMINATOIRES / PLAYOFFS

DÉFENSE / DEFENCE

A / Y	ÉQUIPE / TEAM	PJ / GP	PD / DT	PUS / STT	PT / TT	SQ / QS	PP / FL	PR / KD
2006	WINNIPEG	1 / 1	2	2	4	0	0-0	0
2007	WINNIPEG	2 / 2	6	3	9	0	0-0	2
2012	MONTRÉAL	1 / 1	6	0	6	0	0-0	0
2013	MONTRÉAL	-	-	-	-	-	-	-
2014	MONTRÉAL	2 / 2	3	2	5	1	1-7	2
TOTAUX LCF		6 / 6	17	7	24	1	1-7	4

RETOURS D'INTERCEPTIONS ET D'ÉCHAPPÉS / INTERCEPTION AND FUMBLE RETURNS

A / Y	ÉQUIPE / TEAM	NO	VER / YDS	MOY / AVG	LG	T / TD	FR	VER / YDS	T / TD
2006	WINNIPEG	1	27	27,0	27	0	0	0	0
2007	WINNIPEG	0	0	0,0	0	0	0	0	0
2012	MONTRÉAL	0	0	0,0	0	0	0	0	0
2013	MONTRÉAL	-	-	-	-	-	-	-	-
2014	MONTRÉAL	0	0	0,0	0	0	0	0	0
TOTAUX LCF		1	27	27,0	27	0	0	0	0



COUPE GREY CUP

DÉFENSE / DEFENCE

A / Y	ÉQUIPE / TEAM	PJ / GP	PD / DT	PUS / STT	PT / TT	SQ / QS	PP / FL	PR / KD
2007	WINNIPEG	1/1	6	1	7	0	0	0
TOTAUX LCF		1/1	6	1	7	0	0	0

RETOURS D'INTERCEPTIONS ET D'ÉCHAPPÉS / INTERCEPTION AND FUMBLE RETURNS

A / Y	ÉQUIPE / TEAM	NO	VER / YDS	MOY / AVG	LG	T / TD	FR	VER / YDS	T / TD
2007	WINNIPEG	0	0	0	0	0	0	0	0
TOTAUX LCF		0	0	0	0	0	0	0	0

MATCH PAR MATCH / GAME-BY-GAME 2015

DÉFENSE / DEFENCE

NO.	DATE	P/S	J/P	É/T	VS	PL/TA	PUS/STT	S/QS	INT	PR/KD	T/TD
1	25/06/2015	-	-	MTL	OTT	-	-	-	-	-	-
2	03/07/2015	-	-	MTL	CGY	-	-	-	-	-	-
3	10/07/2015	-	-	MTL	@ WPG	-	-	-	-	-	-
4	16/07/2015	-	-	MTL	HAM	-	-	-	-	-	-
5	01/08/2015	-	-	MTL	@ CGY	-	-	-	-	-	-
6	07/08/2015	-	-	MTL	@ OTT	-	-	-	-	-	-
7	13/08/2015	0	1	MTL	EDM	2	1	0	0	0	0
8	20/08/2015	0	1	MTL	@ C.-B./B.C.	1	0	1	0	0	0
9	27/08/2015	0	1	MTL	@ HAM	5	1	0	1	0	0
10	03/09/2015	0	1	MTL	C.-B./B.C.	1	0	0	0	0	0
11	20/09/2015	0	1	MTL	WPG	3	0	0	0	0	0
12	27/09/2015	0	0	MTL	@ SSK	2	0	1	0	0	0
13	01/10/2015	0	0	MTL	@ OTT	50	0	1	0	0	0
14	12/10/2015	0	0	MTL	TOR	2	0	0	0	0	0
15	18/10/2015	0	0	MTL	HAM	2	0	0	0	0	0
16	23/10/2015	-	-	MTL	@ TOR	-	-	-	-	-	-
17	01/11/2015	-	-	MTL	@ EDM	-	-	-	-	-	-
18	08/11/2015	-	-	MTL	SSK	-	-	-	-	-	-
TOTAUX		0	9			23	2	3	1	0	0





2 JOVON JOHNSON

DEMI DÉFENSIF / DEFENSIVE BACK

IOWA HAWKEYES
(2002-2005)
CONF.: BIG TEN
DIVISION: NCAA-I

5'09" / 177 LBS
NÉ / BORN: 02-11-1983
ERIE, PA
RÉSIDENCE / HOMETOWN:
ERIE, PA

EXP. LCF / ALOUETTES: 10 / 1
ACQUIS / ACQUIRED: JOUEUR AUTONOME /
FREE AGENT (10-02-2015)
STATUT / STATUS: INTERNATIONAL

LCF 2006



LCF 2007



AIF 2008



LCF 2008-13



LCF 2014-15



LCF 2016-



TRANSACTIONS

- 2016** A signé un contrat avec les Alouettes à titre de joueur autonome le 10 février / Signed a contract as a free agent with the Montreal Alouettes on Feb. 10.
- 2014** S'est joint au ROUGE et NOIR d'Ottawa à titre de joueur autonome le 12 février / Signed as a free agent with the Ottawa REDBLACKS on Feb. 12.
- 2008** S'est joint aux Blue Bombers de Winnipeg / Signed with the Winnipeg Blue Bombers. S'est joint aux River Rats d'Erie de l'American Indoor Football Association / Joined the Erie River Rats of the American Indoor Football Association.
- 2007** S'est joint aux Alouettes le 27 mai / Signed with the Alouettes on May 27.
- 2006** S'est joint aux Roughriders de la Saskatchewan le 5 octobre 2007 / Joined the Saskatchewan Roughriders on Oct. 5.

HONNEURS / HONOURS

- 2009, 2010, 2011, 2012, 2015**
Étoile de la division Est / East Division All-Star
- 2009, 2011** Étoile de la LCF / CFL All-Star
- 2011** Joueur défensif par excellence de la LCF / CFL's Most Outstanding Defensive Player.
- 2007** Champion Coupe Grey / Grey Cup Champion.

INFORMATIONS UTILES / YOU NEED TO KNOW

Natif d'Erie, en Pennsylvanie, Johnson entame sa 10^e saison dans la LCF, sa toute première dans l'uniforme des Alouettes de Montréal. En 2011, Johnson est devenu le premier demi défensif de l'histoire du football canadien à être choisi joueur défensif par excellence de l'année, alors que sa saison exceptionnelle avait contribué à voir les Blue Bombers de Winnipeg participer à la finale de la Coupe Grey. Johnson a participé à trois finales de la Coupe Grey, la première, où il n'a toutefois pas joué, avec les Roughriders de la Saskatchewan qui l'avaient alors remporté. La deuxième fois fut en 2011 avec Winnipeg et la troisième en novembre dernier, avec le ROUGE et NOIR d'Ottawa.

LA SAISON DERNIÈRE / LAST SEASON

A sa 9^e saison dans la LCF, sa deuxième avec le ROUGE et NOIR d'Ottawa, Johnson était au sommet de son art, réussissant 54 plaqués, 5 interceptions en plus de recouvrir quatre échappés. Tout comme il l'avait fait en 2011 avec les Blue Bombers de Winnipeg, Johnson a contribué à la saison de rêve du ROUGE et NOIR qui, à sa deuxième saison seulement d'existence, a pris part à la finale de la Coupe Grey.

In his 9th season in the CFL, his second with the Ottawa REDBLACKS, Johnson was once again a dominant defensive back with 54 tackles, 5 interceptions and four fumble recoveries. Just like in 2011 with the Winnipeg Blue Bombers, his success on the field contributed to the REDBLACKS dream season who got its ticket to the Grey Cup Final in only its second season in operation.

FAITS MARQUANTS / MILESTONES

1^{er} match / 1st game

25-10-2007 vs EDM



SAISON / SEASON

PLAQUÉS / TACKLES								
A/Y	ÉQUIPE / TEAM	PJ/GP	PD/DT	PUS/STT	PT/TT	SQ/QS	PP/FL	PR/KD
2007	SASKATCHEWAN	2/2	9	0	9	0	0-0	2
2008	WINNIPEG	16/17	56	4	60	0	3-32	5
2009	WINNIPEG	18/18	75	1	76	0	2-1	10
2010	WINNIPEG	18/18	62	0	62	0	1-2	7
2011	WINNIPEG	18/18	55	1	55	0	0-0	5
2012	WINNIPEG	18/18	52	0	55	0	2-5	5
2013	WINNIPEG	18/18	62	0	62	0	0-0	3
2014	OTTAWA	18/18	37	0	37	2	3-10	4
2015	OTTAWA	18/18	54	0	54	0	1-0	10
TOTAUX LCF		141/142	462	1	470	2	12-50	51

RETOURS D'INTERCEPTIONS ET D'ÉCHAPPÉS / INTERCEPTION AND FUMBLE RETURNS

A/Y	ÉQUIPE / TEAM	NO	VER/YDS	MOY/AVG	LG	T/TD	FR	FR	VER/YDS	T/TD
2007	SASKATCHEWAN	0	0	0,0	0	0	0	0	0	0
2008	WINNIPEG	3	130	43,3	80	2	2	2	0	0
2009	WINNIPEG	6	163	27,2	73	1	0	0	0	0
2010	WINNIPEG	4	59	14,8	55	1	2	0	0	0
2011	WINNIPEG	8	104	13,0	67	2	0	0	0	0
2012	WINNIPEG	1	27	27,0	27	0	2	5	0	0
2013	WINNIPEG	1	17	17,0	17	0	1	1	48	1
2014	OTTAWA	1	0	0,0	0	0	0	1	0	0
2015	OTTAWA	5	53	10,6	26	0	0	0	0	0
TOTAUX LCF		17	234	9,08	46	1	7	9	48	1

ÉLIMINATOIRES / PLAYOFFS

PLAQUÉS / TACKLES								
A/Y	ÉQUIPE / TEAM	PJ/GP	PD/DT	PUS/STT	PT/TT	SQ/QS	PP/FL	PR/KD
2008	WINNIPEG	1/1	1	-	-	-	-	-
2011	WINNIPEG	1/1	3	-	-	-	-	-
2015	OTTAWA	1/1	6	-	-	-	-	-
TOTAUX LCF		3/3	10	-	-	-	-	-

COUPE GREY CUP

PLAQUÉS / TACKLES								
A/Y	ÉQUIPE / TEAM	PJ/GP	PD/DT	PUS/STT	PT/TT	SQ/QS	PP/FL	PR/KD
2007	SASKATCHEWAN	1/1	-	-	-	-	-	-
2011	WINNIPEG	1/1	4	-	-	-	-	-
2015	OTTAWA	1/1	2	-	-	-	-	-
TOTAUX LCF		3/3	6	-	-	-	-	-

RETOURS D'INTERCEPTIONS ET D'ÉCHAPPÉS / INTERCEPTION AND FUMBLE RETURNS										
A/Y	ÉQUIPE / TEAM	NO	VER/YDS	MOY/AVG	LG	T/TD	FR	FR	VER/YDS	T/TD
2007	SASKATCHEWAN	0	-	-	-	-	-	-	-	-
2011	WINNIPEG	6	118	19,7	47	0	0	0	0	0
2015	OTTAWA	-	-	-	-	-	-	-	-	-
TOTAUX LCF		6	-	-	-	-	-	-	-	0

MATCH PAR MATCH / GAME-BY-GAME 2015

DÉFENSE / DEFENCE											
NO.	DATE	P/S	J/P	É/T	VS	PL/TA	PUS/STT	S/QBS	INT	PR/KD	T/TD
1	25/06/2015	1	1	MTL	OTT	3	0	0	1	0	0
2	03/07/2015	1	1	MTL	CGY	2	0	0	0	1	0
3	10/07/2015	1	1	MTL	@WPG	4	0	0	0	1	0
4	16/07/2015	1	1	MTL	HAM	3	0	0	1	0	0
5	01/08/2015	1	1	MTL	@CGY	2	0	0	0	3	0
6	07/08/2015	1	1	MTL	@OTT	1	0	0	0	0	0
7	13/08/2015	1	1	MTL	EDM	3	0	0	0	0	0
8	20/08/2015	1	1	MTL	@C.-B./B.C.	3	0	0	0	0	0
9	27/08/2015	1	1	MTL	@HAM	8	0	0	0	0	0
10	03/09/2015	1	1	MTL	C.-B./B.C.	7	0	0	1	2	0
11	20/09/2015	1	1	MTL	WPG	1	0	0	0	0	0
12	27/09/2015	1	1	MTL	@SSK	2	0	0	0	0	0
13	01/10/2015	1	1	MTL	@OTT	0	0	0	0	1	0
14	12/10/2015	1	1	MTL	TOR	4	0	0	0	0	0
15	18/10/2015	1	1	MTL	HAM	1	0	0	2	0	0
16	23/10/2015	1	1	MTL	@TOR	3	0	0	0	1	0
17	01/11/2015	1	1	MTL	@EDM	5	0	0	0	1	0
18	08/11/2015	1	1	MTL	SSK	2	0	0	0	0	0
TOTAUX		18	18			54	0	0	5	10	0



99 JESSE JOSEPH

AILIER DÉFENSIF / DEFENSIVE END

CONNECTICUT HUSKIES
(2009-2013)

CONF.: AAC

DIVISION: NCAA-I

6'03" / 262 LBS

NÉ / BORN: 02-09-1988

LAVAL, QC

RÉSIDENCE / HOMETOWN:

LAVAL, QC

EXP. LCF / ALOUETTES: 2 / 2

REPÊCHÉ / DRAFTED: RD3 (21),

ALOUETTES DE MONTRÉAL, 2013

STATUT / STATUS: NATIONAL

LCF 2015-



TRANSACTIONS

- 2015** S'est joint aux Alouettes le 27 mai /
Signed with the Alouettes on May 27.
- 2013** A participé au mini-camp des recrues des Bears de Chicago /
Attended the Chicago Bears rookie mini-camp.
Repêchage LCF Draft: RD 3 (21), Alouettes de Montréal 2013

LA SAISON DERNIÈRE / LAST SEASON

Joseph a fait ses débuts avec les Alouettes et a disputé son premier match chez les professionnels le 25 juin contre le ROUGE et NOIR d'Ottawa. L'athlète originaire du quartier Duvernay, à Laval, a joué sur les unités spéciales et comme plaqueur défensif, une position nouvelle pour lui qui a principalement joué au poste d'ailier défensif dans la NCAA.

Joseph made his pro football debut with the Alouettes against the Ottawa REDBLACKS on June 25, at Percival-Molson Memorial Stadium. The Laval, QC native, who grew up in Duvernay, played mostly on special teams and as a defensive tackle, a new position for him as he played mainly at defensive end during his college career.

FAITS MARQUANTS / MILESTONES

- 1^{er} match / 1st game** 25-06-2015 vs OTT
- 1^{er} plaqué US / 1st ST tackle** 20-08-2015 @ C.-B. / B.C.
- 1^{er} plaqué / 1st defensive tackle** 20-08-2015 @ C.-B. / B.C.

DANS UN MATCH / IN ONE GAME

- Plaqués / Tackles** 2 01-10-2015 @ OTT
(dernière fois / last time)

INFORMATIONS UTILES / YOU NEED TO KNOW

Joseph a subi deux déchirures du tendon d'Achille. La première, une déchirure complète de son tendon gauche à sa 3^e année avec les Huskies de l'Université du Connecticut. La seconde, une déchirure partielle du tendon gauche alors qu'il prenait part au mini-camp des recrues des Bears de Chicago en 2013. Il a joué son football collégial à Vanier avant d'aller au Connecticut. Avant de subir sa première déchirure du tendon d'Achille, Joseph avait impressionné à ses deux premières années universitaires avec les Huskies, réussissant 11 sacs du quart et 17 plaqués pour des pertes de terrain. Il a terminé sa carrière universitaire avec 118 plaqués et 13 sacs en 37 rencontres. Il a gradué avec une double majeure en sociologie et sciences politiques. Il est impliqué dans plusieurs programmes communautaires organisés par les Alouettes incluant Ensemble à l'école avec les Alouettes.

Joseph twice suffered a torn Achilles' tendon, the first one a total tear of his left Achilles, as a junior with the Connecticut Huskies. The second was a partial tear of his right Achilles in 2013, while attending the Chicago Bears rookie mini-camp. He played with Vanier College (CEGEP) before going to Connecticut. Before suffering his first Achilles tear, Joseph had been impressive in his first two seasons with the Huskies, producing 11 sacks and 17 tackles for loss. He completed his college career with 118 tackles and 13 sacks in 37 games. He graduated with a double major in sociology and political sciences. He is involved in various Alouettes community programs including Together at School with the Alouettes.



SAISON / SEASON									
DÉFENSE / DEFENCE									
A / Y	ÉQUIPE / TEAM	PJ / GP	PD / DT	PUS / STT	PT / TT	SQ / QS	PP / FL	PR / KD	
2015	MONTREAL	1 / 18	7	4	11	0	0-0	0	
TOTAUX LCF		1 / 18	7	4	11	0	0-0	0	
RETOURS D'INTERCEPTIONS ET D'ÉCHAPPÉS / INTERCEPTION AND FUMBLE RETURNS									
A / Y	ÉQUIPE / TEAM	NO	VER / YDS	MOY / AVG	LG	T / TD	FR	VER / YDS	T / TD
2015	MONTREAL	0	0	0,0	0	0	0	0	0
TOTAUX LCF		0	0	0,0	0	0	0	0	0

MATCH PAR MATCH / GAME-BY-GAME 2015											
DÉFENSE / DEFENCE											
NO.	DATE	P / S	J / P	É / T	VS	PL / TA	SQ / QS	PUS / STT	INT	PR / KD	T / TD
1	25 / 06 / 2015	0	1	MTL	OTT	0	0	0	0	0	0
2	03 / 07 / 2015	0	1	MTL	CGY	0	0	0	0	0	0
3	10 / 07 / 2015	0	1	MTL	@ WPG	0	0	0	0	0	0
4	16 / 07 / 2015	0	1	MTL	HAM	0	0	0	0	0	0
5	01 / 08 / 2015	0	1	MTL	@ CGY	0	0	0	0	0	0
6	07 / 08 / 2015	0	1	MTL	@ OTT	0	0	0	0	0	0
7	13 / 08 / 2015	0	1	MTL	EDM	0	0	0	0	0	0
8	20 / 08 / 2015	0	1	MTL	@ C.-B. / B.C.	1	0	1	0	0	0
9	27 / 08 / 2015	0	1	MTL	@ HAM	0	0	1	0	0	0
10	03 / 09 / 2015	0	1	MTL	C.-B. / B.C.	2	0	0	0	0	0
11	20 / 09 / 2015	0	1	MTL	WPG	0	0	0	0	0	0
12	27 / 09 / 2015	0	1	MTL	@ SSK	1	0	0	0	0	0
13	01 / 10 / 2015	0	1	MTL	@ OTT	2	0	0	0	0	0
14	12 / 10 / 2015	0	1	MTL	TOR	0	0	0	0	0	0
15	18 / 10 / 2015	0	1	MTL	HAM	0	0	1	0	0	0
16	23 / 10 / 2015	0	1	MTL	@ TOR	1	0	0	0	0	0
17	01 / 11 / 2015	0	1	MTL	@ EDM	0	0	0	0	0	0
18	08 / 11 / 2015	1	1	MTL	SSK	0	0	1	0	0	0
TOTAUX		1	18			7	0	4	0	0	0





90 MICHAEL KLASSEN

PLAQUEUR DÉFENSIF / DEFENSIVE TACKLE

CALGARY DINOS
(2009-2012)
CONF.: WEST
DIVISION: SIC / CIS

6'05" / 275 LBS
NÉ / BORN: 20-03-1991
CALGARY, AB

RÉSIDENCE / HOMETOWN:
CALGARY, AB

EXP. LCF / ALOUETTES: 4 / 4
REPÊCHÉ / DRAFTED: RD 4 (32),
ALOUETTES DE MONTRÉAL, 2013
STATUT / STATUS: NATIONAL

LCF 2013-



TRANSACTIONS

- 2014** A prolongé son contrat avec les Alouettes le 5 décembre / Signed a contract extension with the Montreal Alouettes on on Dec. 5.
- 2013** S'est joint aux Alouettes le 27 mai / Signed with the Alouettes May 27th.
Repêchage LCF Draft: RD 4 (32) Alouettes de Montréal

LA SAISON DERNIÈRE / LAST SEASON

Klassen a continué sa progression à sa troisième saison dans les rangs professionnels, réussissant 22 plaqués défensifs, dont trois sacs du quart en dix-sept matchs, dont quatre à titre de partant. Une blessure lui a toutefois fait rater le dernier rendez-vous de la saison régulière face aux Roughriders de la Saskatchewan.

Klassen kept progressing as a defensive tackle in his third season with the Alouettes, cumulating 22 tackles and three sacks in seventeen games, four of which as a starter. An injury prevented him from playing the last game of the season against the Saskatchewan Roughriders.

DANS UN MATCH / IN ONE GAME

Plaqués / Tackles 3 16-08-2014 @ SSK
(dernière fois / last time)

INFORMATIONS UTILES / YOU NEED TO KNOW

Il est le troisième joueur des Dinos que les Alouettes ont choisi lors du repêchage de la LCF 2013. Le joueur de ligne défensive a récolté 5,5 sacs en 2012, un sommet chez les Dinos, en plus de réussir sa première interception en carrière lors de la semaine numéro trois face aux Bisons de l'Université du Manitoba. Il s'était démarqué lors du camp d'évaluation régional à Edmonton en 2012, se méritant une invitation au camp d'évaluation de la LCF.

He was the third Calgary Dino the Alouettes drafted in May 2012. He led the Dinos with 5.5 sacks in his last season in the CIS and picked up his first career interception Week 3 against the University of Manitoba. He put on an impressive performance during the regional combine in Edmonton in 2012 and received an invitation to participate in the NFL combine.

FAITS MARQUANTS / MILESTONES

1^{er} match / 1st game 27-06-2013 @ WPG
1^{er} plaqué / 1st tackle 04-07-2013 vs WPG
1^{er} plaqué US / 1st ST tackle 04-07-2013 vs WPG
1^{er} sac / 1st sack 04-07-2013 vs WPG

SAISON / SEASON

DÉFENSE / DEFENCE

A / Y	ÉQUIPE / TEAM	PJ / GP	PD / DT	PUS / STT	PT / TT	SQ / QS	PP / FL	PR / KD
2013	MONTRÉAL	1 / 18	12	3	15	1	1-3	0
2014	MONTRÉAL	0 / 12	13	0	13	3	2-5	3
2015	MONTRÉAL	4 / 17	22	1	23	3	1-0	0
TOTAUX LCF		5 / 47	47	4	51	7	4-8	3

RETOURS D'INTERCEPTIONS ET D'ÉCHAPPÉS / INTERCEPTION AND FUMBLE RETURNS

A / Y	ÉQUIPE / TEAM	NO	VER / YDS	MOY / AVG	LG	T / TD	FR	VER / YDS	T / TD
2013	MONTRÉAL	0	0	0.0	0	0	1	0	0
2014	MONTRÉAL	0	0	0.0	0	0	0	0	0
2015	MONTRÉAL	0	0	0.0	0	0	1	1	0
TOTAUX LCF		0	0	0.0	0	0	1	1	0




ÉLIMINATOIRES / PLAYOFFS

DÉFENSE / DEFENCE								
A/Y	ÉQUIPE / TEAM	PJ/GP	PD/DT	PUS/STT	PT/TT	SQ/OS	PP/FL	PR/KD
2013	MONTREAL	0/1	1	1	2	0	0-0	0
2014	MONTREAL	-	-	-	-	-	-	-
TOTAUX LCF		0/1	1	1	2	0	0-0	0

MATCH PAR MATCH / GAME-BY-GAME 2015

DÉFENSE / DEFENCE											
NO.	DATE	P/S	J/P	É/T	VS	PL/TA	PUS/STT	SQ/OS	INT	FF/FR	PR/KD
1	25/06/2015	0	1	MTL	OTT	3	0	0	0	0-0	0
2	03/07/2015	0	1	MTL	CGY	3	0	1	0	0-0	0
3	10/07/2015	0	1	MTL	@ WPG	0	0	0	0	0-0	0
4	16/07/2015	0	1	MTL	HAM	0	0	0	0	0-0	0
5	01/08/2015	0	1	MTL	@ CGY	1	0	0	0	0-0	0
6	07/08/2015	0	1	MTL	@ OTT	0	0	0	0	0-0	0
7	13/08/2015	0	1	MTL	EDM	3	0	1	0	0-0	0
8	20/08/2015	0	1	MTL	@ C.-B./B.C.	2	0	0	0	0-0	0
9	27/08/2015	0	1	MTL	@ HAM	1	0	1	0	1-1	0
10	03/09/2015	0	1	MTL	C.-B./B.C.	1	0	0	0	0-0	0
11	20/09/2015	0	1	MTL	WPG	0	0	0	0	0-0	0
12	27/09/2015	0	1	MTL	@ SSK	2	0	0	0	0-0	0
13	01/10/2015	0	1	MTL	@ OTT	1	0	0	0	0-0	0
14	12/10/2015	1	1	MTL	TOR	2	1	0	0	0-0	0
15	18/10/2015	1	1	MTL	HAM	2	0	0	0	0-0	0
16	23/10/2015	1	1	MTL	@ TOR	2	0	0	0	0-0	0
17	01/11/2015	1	1	MTL	@ EDM	1	0	0	0	0-0	0
18	08/11/2015	-	-	MTL	SSK	-	-	-	-	-	-
TOTAUX		4	17			13	0	3	0	1-1	0





55 GABRIEL KNAPTON

AILIER DÉFENSIF / DEFENSIVE END

WYOMING COWBOYS
(2007-2011)
CONF.: MOUNTAIN WEST
DIVISION: NCAA-I

6'03" / 263 LBS
NÉ / BORN: 10-05-1989
MEAD, CO
RÉSIDENCE / HOMETOWN:
MEAD, CO
EXP. LCF / ALOUETTES: 3 / 3
ACQUIS / ACQUIRED: JOUEUR AUTONOME /
FREE AGENT (01-06-2014)
STATUT / STATUS: INTERNATIONAL

IFL 2013

LCF 2014-



TRANSACTIONS

2014 S'est joint aux Alouettes de Montréal le 1^{er} juin /
Signed with the Montreal Alouettes on June 1st.

HONNEURS / HONOURS

2014 Recrue de l'année chez les Alouettes /
Alouettes' rookie of the year.

LA SAISON DERNIÈRE / LAST SEASON

Hnapton a continué d'impressionner à sa deuxième saison avec les Alouettes, enregistrant 57 plaqués défensifs, dont 11 sacs du quart, trois plaqués pour des pertes, un retour d'échappé et une passe rabattue. Il a connu une de ses meilleures sorties contre les Lions de la Colombie-Britannique le 3 septembre, alors qu'il a réussi sept plaqués défensifs. Il a aussi brillé face aux Argonauts de Toronto le 12 octobre avec trois sacs du quart. En seulement deux saisons avec les Alouettes, il totalise déjà vingt sacs du quart.

Hnapton was once again impressive during his second year in the Canadian Football League. The Alouettes defensive end cumulated 57 defensive tackles, 11 sacks, three tackles for loss, forced and returned one fumble and knocked down a pass. He had one of his best games against the B.C. Lions on September 3, when he made seven defensive tackles. He also shined against the Toronto Argonauts on October 12 with three sacks. In only two seasons with the Alouettes, he already registred twenty sacks.

INFORMATIONS UTILES / YOU NEED TO KNOW

Hnapton a débuté sa carrière professionnelle avec le Ice du Colorado dans l'Indoor Football League. Il a étudié en sociologie à l'Université Wyoming où il a connu une carrière universitaire à tout casser avec les Cowboys récoltant 368 plaqués, dont 22 pour des pertes et 11 sacs du quart. Il est le fils de l'entraîneur-chef de l'équipe de football de l'école secondaire Laramie, Bob Knapton.

Hnapton began his professional career with the Indoor Football League's Colorado Ice. He majored in sociology at Wyoming University, making a mark on the field with the Cowboys, racking up 368 tackles, including 22 tackles for loss and 11 sacks. He is the son of Laramie High School head football coach Bob Knapton.

FAITS MARQUANTS / MILESTONES

1^{er} match / 1st game 28-06-2014 @ CGY
1^{er} plaqué / 1st tackle 28-06-2014 @ CGY
1^{er} sac / 1st sack 19-07-2014 @ C.-B. / B.C.

DANS UN MATCH / IN ONE GAME

Plaqués / Tackles 7 03-09-2015 vs C.-B. / B.C.
Sacs / Sacks 3 10-10-2015 vs TOR
(dernière fois / last time) (2 fois / 2 times)



SAISON / SEASON

DÉFENSE / DEFENCE								
A/Y	ÉQUIPE / TEAM	PJ / GP	PD / DT	PUS / STT	PT / TT	SQ / QS	PP / FL	PR / KD
2014	MONTREAL	13 / 15	34	0	34	9	0-0	1
2015	MONTREAL	18 / 18	57	0	57	11	3-6	1
TOTAUX LCF		31 / 33	91	0	91	20	3-6	2

ÉLIMINATOIRES / PLAYOFFS

DÉFENSE / DEFENCE								
A/Y	ÉQUIPE / TEAM	PJ / GP	PD / DT	PUS / STT	PT / TT	SQ / QS	PP / FL	PR / KD
2014	MONTREAL	1/2	4	0	4	1	0-0	0
TOTAUX LCF		1/2	4	0	4	1	0-0	0

MATCH PAR MATCH / GAME-BY-GAME 2015

DÉFENSE / DEFENCE											
NO.	DATE	P/S	J/P	É/T	VS	PL/TA	PUS/STT	S/QS	INT	PR/KD	FF/FR
1	25/06/2015	1	1	MTL	OTT	6	0	0	0	0	0/1
2	03/07/2015	1	1	MTL	CGY	2	0	0	0	0	0/0
3	10/07/2015	1	1	MTL	@ WPG	3	0	0	0	0	0/0
4	16/07/2015	1	1	MTL	HAM	4	0	1	0	0	0/0
5	01/08/2015	1	1	MTL	@ CGY	4	0	1	0	0	0/0
6	07/08/2015	1	1	MTL	@ OTT	5	0	1	0	0	0/0
7	13/08/2015	1	1	MTL	EDM	5	0	0	0	0	0/0
8	20/08/2015	1	1	MTL	@ C.-B./B.C.	1	0	1	0	0	0/0
9	27/08/2015	1	1	MTL	@ HAM	2	0	0	0	0	0/0
10	03/09/2015	1	1	MTL	C.-B./B.C.	7	0	0	0	0	0/0
11	20/09/2015	1	1	MTL	WPG	2	0	1	0	0	0/0
12	27/09/2015	1	1	MTL	@ SSK	1	0	0	0	0	0/0
13	01/10/2015	1	1	MTL	@ OTT	1	0	0	0	0	0/0
14	12/10/2015	1	1	MTL	TOR	4	0	3	0	0	0/0
15	18/10/2015	1	1	MTL	HAM	4	0	1	0	1	0/0
16	23/10/2015	1	1	MTL	@ TOR	1	0	0	0	0	0/0
17	01/11/2015	1	1	MTL	@ EDM	1	0	0	0	0	0/0
18	08/11/2015	1	1	MTL	SSK	4	0	2	0	0	0/0
TOTAUX		18	18			57	0	11	0	1	0/1





97 AARON LAVARIAS

AILIER DÉFENSIF / DEFENSIVE END

IDAHO VANDALS
(2006-2010)

CONF.: WESTERN ATHLETIC CONFERENCE
DIVISION: NCAA DIVISION I

6'03" / 250 LBS
NÉ / BORN: 27-04-1988

WOODINVILLE, WA
RÉSIDENCE / HOMETOWN:
WOODINVILLE, WA

EXP. LCF / ALQUETTES: 5 / 5
ACQUIS / ACQUIRED: JOUEUR AUTONOME /
FREE AGENT (03-10-2012)
STATUT / STATUS: INTERNATIONAL

NFL 2011

LCF 2012-



TRANSACTIONS

- 2012** S'est joint aux Alouettes de Montréal le 3 octobre / Signed with the Montreal Alouettes on Oct. 3.
Libéré par les Patriots de la Nouvelle-Angleterre le 31 août / Released by the New England Patriots on August 31.
- 2011** S'est joint aux Patriots de la Nouvelle-Angleterre le 3 septembre / Signed with the New England Patriots on September 3.

LA SAISON DERNIÈRE / LAST SEASON

Après s'être imposé comme un joueur d'impact sur l'unité défensive des Alouettes dès sa deuxième saison complète, Lavarias a été limité à seulement trois rencontres en raison de blessures. Il a raté les six premiers matchs du calendrier en raison d'une blessure musculaire au bras droit, avant d'obtenir un premier départ contre les Eskimos d'Edmonton, le 13 août, match dans lequel il a réussi sept plaqués défensifs. Il a subi une autre blessure lors du match suivant contre les Lions de la Colombie-Britannique ratant six autres parties. Puis à son retour contre les Tiger Cats de Hamilton, le 18 octobre, Lavarias a subi une fracture à la jambe gauche au quatrième quart, une blessure qui a mis fin à sa saison.

After showing he was a key component of the defensive front of the Alouettes in his second full season, Lavarias was plagued by injuries, limiting his playing time to only three games. He missed the first six games of the season because of a muscular injury to his right arm before starting a game on August 13 against the Edmonton Eskimos, a game in which he produced 7 defensive tackles. He reinjured himself in the following game against B.C. and missed another six games. When he returned from injury late in the season, he broke his left leg in the fourth quarter of a game against the Hamilton Tiger Cats which subsequently ended his season.

INFORMATIONS UTILES / YOU NEED TO KNOW

Il a signé avec les Patriots de la Nouvelle-Angleterre en tant que joueur autonome recrue en 2011. Il a disputé son football universitaire avec les Vandals d'Idaho, récoltant 30 plaqués pour des pertes et 14 sacs lors de ses quatre saisons dans les rangs universitaires.

He signed with the New England Patriots as a rookie free agent in 2011. He played his college football with the Idaho Vandals, tallying 30 tackles for loss and 14 sacks during his four-year college career.

FAITS MARQUANTS / MILESTONES

1 ^{er} match / 1 st game	18-11-2012 vs TOR
1 ^{er} plaqué US / 1 st ST tackle	18-11-2012 vs TOR
1 ^{er} plaqué / 1 st tackle	27-06-2013 vs WPG

DANS UN MATCH / IN ONE GAME

Plaqués US / ST tackles	3	18-11-2012 vs TOR (match éliminatoire / playoff game)
Plaqués / Tackles	7	13-08-2015 vs EDM (dernière fois / last time) (3 fois / 3 times)



SAISON / SEASON

DÉFENSE / DEFENCE								
A/Y	ÉQUIPE / TEAM	PJ / GP	PD / DT	PUS / STT	PT / TT	SQ / QS	PP / FL	PR / KD
2012	MONTRÉAL	0/0	0	0	0	0	0-0	0
2013	MONTRÉAL	12/18	42	5	47	6	5-8	2
2014	MONTRÉAL	8/14	36	1	37	5	1-2	1
2015	MONTRÉAL	2/3	9	0	9	0	1-2	1
TOTAUX LCF		22/35	87	6	93	11	7-12	4

ÉLIMINATOIRES / PLAYOFFS

DÉFENSE / DEFENCE								
A/Y	ÉQUIPE / TEAM	PJ / GP	PD / DT	PUS / STT	PT / TT	SQ / QS	PP / FL	PR / KD
2012	MONTRÉAL	1/1	0	3	3	0	0-0	0
2013	MONTRÉAL	1/1	5	0	5	0	0-0	0
2014	MONTRÉAL	0/0	0	0	0	0	0-0	0
TOTAUX LCF		2/2	5	3	8	0	0-0	0

MATCH PAR MATCH / GAME-BY-GAME 2015

DÉFENSE / DEFENCE											
NO.	DATE	P/S	J/P	É/T	VS	PL/TA	S/QS	PUS/STT	INT	PR/KD	T/TD
1	25/06/2015	-	-	MTL	OTT	-	-	-	-	-	-
2	03/07/2015	-	-	MTL	CGY	-	-	-	-	-	-
3	10/07/2015	-	-	MTL	@ WPG	-	-	-	-	-	-
4	16/07/2015	-	-	MTL	HAM	-	-	-	-	-	-
5	01/08/2015	-	-	MTL	@ CGY	-	-	-	-	-	-
6	07/08/2015	-	-	MTL	@ OTT	-	-	-	-	-	-
7	13/08/2015	1	1	MTL	EDM	7	0	0	0	0	0
8	20/08/2015	1	1	MTL	@ C.-B./B.C.	1	0	0	0	1	0
9	27/08/2015	-	-	MTL	@ HAM	-	-	-	-	-	-
10	03/09/2015	-	-	MTL	C.-B./B.C.	-	-	-	-	-	-
11	20/09/2015	-	-	MTL	WPG	-	-	-	-	-	-
12	27/09/2015	-	-	MTL	@ SSK	-	-	-	-	-	-
13	01/10/2015	-	-	MTL	@ OTT	-	-	-	-	-	-
14	12/10/2015	-	-	MTL	TOR	-	-	-	-	-	-
15	18/10/2015	0	1	MTL	HAM	1	0	0	0	0	0
16	23/10/2015	-	-	MTL	@ TOR	-	-	-	-	-	-
17	01/11/2015	-	-	MTL	@ EDM	-	-	-	-	-	-
18	08/11/2015	-	-	MTL	SSK	-	-	-	-	-	-
TOTAUX		2	3			9	0	0	0	1	0





8 NIK LEWIS

DEMI INSÉRÉ / SLOTBACK

**SOUTHERN ARKANSAS MULERIDER
(2000-2003)**

CONF.: GREAT AMERICAN

DIVISION: NCAA-II

5'10" / 240 LBS

NÉ / BORN: 03-06-1982

MINERAL WELLS, TX

RÉSIDENCE / HOMETOWN:

JACKSBORO, TX

EXP. LCF / ALOUETTES: 13 / 2

ACQUIS / ACQUIRED: JOUEUR AUTONOME /

FREE AGENT (25-02-2015)

STATUT / STATUS: INTERNATIONAL

LCF 2004-14

LCF 2015-



TRANSACTIONS

- 2016** A prolongé son contrat avec les Alouettes le 29 janvier / Signed a contract extension with the Alouettes on Jan. 29.
- 2015** S'est joint aux Alouettes le 25 février / Signed with the Alouettes on Feb. 25.
- 2009** A prolongé son contrat avec les Stampeders le 12 mai / Signed an extension with the Stampeders on May 12.
- 2006** A prolongé son contrat avec les Stampeders le 3 avril / Signed an extension with the Stampeders on Apr. 3.
- 2004** S'est joint aux Stampeders de Calgary en tant que joueur autonome le 19 mai / Signed with the Calgary Stampeders as a free agent on May 19.

HONNEURS / HONOURS

- 2004** Recrue de la LCF de l'année / CFL Rookie of the Year.
- 2008, 2014** Champion Coupe Grey / Grey Cup Champion.
- 2010, 2011, 2012** Étoile de la LCF / CFL All-Star.
- 2006, 2007, 2010, 2011, 2012**
Étoile de la division Ouest / West Division All-Star.

FAITS MARQUANTS / MILESTONES

- 1^{er} match / 1st game** 20-06-2004 @ SSK
- 1^{ère} réception / 1st reception** 20-06-2004 @ SSK
- 1^{er} touché / 1st touchdown** 20-06-2004 @ SSK
- 700^e réception / 700th reception** 14-09-2012 vs WPG
- Plateau 10 000 verges sur réception / Surpassed 10 000 receiving yards** 14-09-2012 vs WPG

DANS UN MATCH / IN ONE GAME

- Verges sur réceptions / Receiving yards** 162 29-06-2006 vs HAM
- Réceptions / Receiving** 12 01-07-2012 vs MTL
- Touchés sur réceptions / Receiving TDs** 3 19-07-2012 vs SSK

LA SAISON DERNIÈRE / LAST SEASON

A sa 13^e saison dans la LCF, sa première avec les Alouettes, Lewis a démontré une fois de plus qu'il possédait des mains sûres, lui qui a terminé la saison avec 70 attrapés pour 743 verges de gains et deux touchés. Fait à noter, sa capacité à étirer les jeux a de nouveau été démontrée puisque 422 des 743 verges qu'il a gagnés ont été obtenus après l'attrapé. Il fut le deuxième receveur de passes le plus sollicité par les quarts des Alouettes derrière S.J. Green. Il s'est hissé au 10^e rang de la LCF avec 11 993 verges de gains sur réception et au 7^e rang de l'histoire de la ligue avec 875 attrapés en carrière.

The veteran slotback, in his 13th season in the CFL, his first with the Alouettes, showed once again that he possesses reliable hands, having caught 70 passes for 743 yards and two touchdowns. Once again, Lewis proved he still can stretch plays, has 422 of his 743 yards were gained after the catch. He was the second most targeted receiver by Alouettes quarterbacks behind S.J. Green. In 2015, Lewis climbed to number ten on the CFL all-time receiving yards list with 11,993 and he sits seventh for all-time receptions with a total of 875.



INFORMATIONS UTILES / YOU NEED TO KNOW

Lewis connaît une carrière époustouflante dans la LCF, lui qui a remporté la Coupe Grey à deux reprises (2008 et 2014) en plus de se trouver au 10^e rang dans l'histoire de la LCF avec 11 993 verges sur réception. Il a capté pas moins de 875 passes en carrière, dont 67 pour des touchés. L'ancien Mulerider de l'Université South Arkansas a capté au moins une passe dans 166 matchs consécutifs avant de voir cette série prendre fin lors de la cinquième semaine d'activités de la LCF en 2014. Il a connu neuf saisons de plus de 1000 verges sur réception au cours de sa carrière, ce qui le place à égalité au troisième rang dans l'histoire de la LCF.

Lewis has had an exceptional CFL career thus far, winning the Grey Cup twice (2008, 2014) as he sits 10th on the all-time CFL receiving list with 11,993 yards. Throughout his career, he has caught 875 passes, 67 of which for touchdowns. The former South Arkansas University Mulerider caught at least one pass in 166 consecutive games leading up to week 5 last season in 2014, when the streak ended. He had nine seasons of over 1,000 receiving yards, which tie him for third in the CFL all-time list.

SAISON / SEASON							
RÉCEPTIONS / RECEIVING							
A / Y	ÉQUIPE / TEAM	PJ / GP	NO	VER / YDS	MOY / AVG	LG	T / TD
2004	CALGARY	12/18	72	1045	14,5	42	8
2005	CALGARY	18/18	80	1379	17,2	46	9
2006	CALGARY	18/18	77	1114	14,5	50	5
2007	CALGARY	15/16	67	1101	16,4	85	5
2008	CALGARY	18/18	87	1109	12,7	85	10
2009	CALGARY	17/17	70	1013	14,5	52	1
2010	CALGARY	17/17	90	1262	14,0	74	9
2011	CALGARY	18/18	93	1209	13,0	62	5
2012	CALGARY	17/17	100	1241	12,4	52	10
2013	CALGARY	7/7	32	400	12,5	32	3
2014	CALGARY	12/13	37	377	10,2	25	0
2015	MONTRÉAL	17/17	70	743	10,6	85	2
TOTAUX LCF		186 / 194	875	11 993	13,7	85	67

COURSES / RUSHING							
A / Y	ÉQUIPE / TEAM	PJ / GP	NO	VER / YDS	MOY / AVG	LG	T / TD
2005	CALGARY	18/18	2	30	15,0	19	0
2006	CALGARY	18/18	2	12	6,0	0	0
2007	CALGARY	15/16	1	0	0,0	0	0
2010	CALGARY	17/17	1	17	17,0	17	0
TOTAUX LCF		68 / 69	6	59	9,8	19	0

ÉLIMINATOIRES / PLAYOFFS							
RÉCEPTIONS / RECEIVING							
A / Y	ÉQUIPE / TEAM	PJ / GP	NO	VER / YDS	MOY / AVG	LG	T / TD
2005	CALGARY	1/1	2	28	14,0	0	0
2006	CALGARY	1/1	5	36	7,2	12	0
2007	CALGARY	1/1	2	19	9,5	14	0
2008	CALGARY	1/1	4	62	15,5	31	0
2009	CALGARY	2/2	11	145	13,2	26	0
2010	CALGARY	1/1	6	55	9,2	16	0
2011	CALGARY	1/1	2	31	15,5	17	0
2012	CALGARY	2/2	5	32	16,4	12	0
2014	CALGARY	1/1	1	5	5,0	5	0
TOTAUX LCF		11 / 11	38	413	10,9	31	0

COUPE GREY CUP							
RÉCEPTIONS / RECEIVING							
A / Y	ÉQUIPE / TEAM	PJ / GP	NO	VER / YDS	MOY / AVG	LG	T / TD
2008	CALGARY	1/1	11	122	11,1	18	0
2012	CALGARY	1/1	6	100	16,7	61	0
2014	CALGARY	1/1	1	13	13,0	13	0
TOTAUX LCF		3 / 3	18	235	13,1	61	0

MATCH PAR MATCH / GAME-BY-GAME 2015

RÉCEPTIONS / RECEIVING										
NO.	DATE	P/S	J/P	É/T	VS	NO.	VER / YDS	MOY / AVG	L	T / TD
1	25 / 06 / 2015	1	1	MTL	OTT	4	46	11.5	15	0
2	03 / 07 / 2015	1	1	MTL	CGY	3	65	21.7	36	1
3	10 / 07 / 2015	1	1	MTL	@ WPG	3	27	9.0	0	0
4	16 / 07 / 2015	1	1	MTL	HAM	5	53	10.6	19	0
5	01 / 08 / 2015	1	1	MTL	@ CGY	3	41	13.7	24	0
6	07 / 08 / 2015	1	1	MTL	@ OTT	3	23	7.7	8	0
7	13 / 08 / 2015	1	1	MTL	EDM	4	43	10.8	15	0
8	20 / 08 / 2015	1	1	MTL	@ C.-B. / B.C.	4	52	13.0	21	1
9	27 / 08 / 2015	1	1	MTL	@ HAM	2	14	7.0	9	0
10	03 / 09 / 2015	1	1	MTL	C.-B. / B.C.	5	33	6.6	17	0
11	20 / 09 / 2015	1	1	MTL	WPG	2	11	5.5	9	0
12	27 / 09 / 2015	1	1	MTL	@ SSK	7	86	12.3	19	0
13	01 / 10 / 2015	1	1	MTL	@ OTT	6	64	10.7	16	0
14	12 / 10 / 2015	1	1	MTL	TOR	7	51	7.3	11	0
15	18 / 10 / 2015	1	1	MTL	HAM	8	60	7.5	14	0
16	23 / 10 / 2015	1	1	MTL	@ TOR	2	17	8.5	10	0
17	01 / 11 / 2015	1	1	MTL	@ EDM	2	57	28.5	53	0
18	08 / 11 / 2015	-	-	MTL	SSK	-	-	-	-	-
TOTAUX		17	17			70	743	10.6	53	2





O STEFAN LOGAN

DEMI / RUNNING BACK

**SOUTH DAKOTA COYOTES
(2002-2006)**

**CONF.: MISSOURI VALLEY FOOTBALL CONF.
DIVISION: NCAA-I FCS**

5'06" / 180 LBS
NÉ / BORN: 02-06-1981
TAMPA, FL
RÉSIDENTIE / HOMETOWN:
TAMPA, FL
EXP. LCF / ALOUETTES: 5 / 2
ACQUIS / ACQUIRED: JOUEUR AUTONOME /
FREE AGENT (09-03-2015)
STATUT / STATUS: INTERNATIONAL

LCF 2008



NFL 2009



NFL 2010-12



LCF 2013-14



LCF 2015-



TRANSACTIONS

- 2015** S'est joint aux Alouettes le 9 mars / Signed with the Alouettes on Mar. 9.
Libéré par les Lions de la Colombie-Britannique le 2 mars / Released by the C.-B./B.C. Lions on Mar. 2.
- 2014** A prolongé son contrat avec les Lions de la Colombie-Britannique le 24 février / Signed an extension with the C.-B./B.C. Lions on Feb. 24.
- 2013** S'est rejoint aux Lions de la Colombie-Britannique le 15 octobre / Resigned with the C.-B./B.C. Lions on Oct. 15.
- 2010** S'est joint aux Lions de Detroit le 5 septembre / Signed with the Detroit Lions on Sep. 5.
Libéré par les Steelers de Pittsburgh le 4 septembre / Released by the Pittsburgh Steelers on Sep. 4.
- 2009** S'est joint aux Steelers de Pittsburgh en février / Signed with the Pittsburgh Steelers in Feb.
- 2008** S'est joint aux Lions de la Colombie-Britannique / Signed with the C.-B./B.C. Lions.

HONNEURS / HONOURS

- 2015** Joueur par excellence des Alouettes / Alouettes' Most Outstanding Player.
Joueur par excellence des unités spéciales des Alouettes / Alouettes' Special Teams Most Outstanding Player

LA SAISON DERNIÈRE / LAST SEASON

Logan a prouvé une fois de plus sa polyvalence à sa première saison avec les Alouettes de Montréal, dominant la colonne des verges totales de la LCF avec 2557. Il a réussi les deux premiers touchés de sa carrière sur des retours de bottés de dégagement. Il a été choisi le joueur par excellence et le joueur par excellence sur les unités spéciales des Alouettes.

Logan once again proved that he is a versatile player, amassing 2557 all-purpose yards in his first season with the Montreal Alouettes, dominating in that category in the CFL. He scored the first two touchdowns of his career on punt returns. He was named the Montreal Alouettes' Most Outstanding Player and Most Outstanding Special Teams Player.

FAITS MARQUANTS / MILESTONES

- 1^{er} match / 1st game** 11-07-2008 @ WPG
- 1^{er} touché par la passe / 1st Receiving TD** 08-08-2008 vs EDM
- 1^{er} touché au sol / 1st Rushing TD** 25-10-2013 vs EDM
- 1^{ère} réception / 1st Reception** 07-09-2014 vs HAM

DANS UN MATCH / IN ONE GAME

- Réceptions / Reception** 12 29-08-2008 @ MTL
- Verges sur réceptions / Rec. Yards** 104 29-08-2008 @ MTL
- Verges au sol / Rushing yards** 145 17-08-2014 @ TOR
- Verges sur retours combinées / Combined return yards** 288 03-09-2015 vs C.-B./B.C.



INFORMATIONS UTILES / YOU NEED TO KNOW

Logan a disputé une première saison avec la Colombie-Britannique en 2008 avant de se joindre aux Steelers de Pittsburgh la saison suivante où il a établi un record d'équipe avec 1466 verges sur les retours de bottés d'envoi. Il a ensuite porté les couleurs des Lions de Détroit pendant trois saisons et amassant 2877 verges sur 116 retours de bottés d'envoi, dont un qu'il a retourné sur 105 verges pour le majeur, égalant une marque d'équipe. Lors de ses quatre saisons dans la NFL, le joueur originaire de Tampa en Floride a cumulé 5782 verges combinées. En quatre saisons avec les Coyotes de l'Université South Dakota, il a récolté 6986 verges combinées en plus d'établir 17 marques d'équipe. Il est devenu le premier joueur de la conférence North Central à connaître quatre saisons consécutives de plus de 1000 verges au sol. Il a aussi fait partie de l'équipe d'athlétisme lorsqu'il fréquentait l'Université South Dakota.

Logan first broke into the CFL with BC in 2008 before joining the Pittsburgh Steelers the following season, where he set a franchise record with 1,466 kickoff return yards. He then suited up for the Detroit Lions for three seasons, cumulating 2,877 yards on 116 kickoff returns, including a franchise record-tying 105-yard touchdown return in 2010. In four seasons in the NFL, the Tampa, FL native racked up 5,782 all-purpose yards. During his four years with the South Dakota University Coyotes, he amassed 6,986 all-purpose yards while setting 17 team records. He became the first player in the North Central Conference to rush for over 1,000 yards in four consecutive seasons. He also ran track when he was enrolled at the University of South Dakota.

SAISON / SEASON							
COURSES / RUSHING							
A / Y	ÉQUIPE / TEAM	PJ / GP	NO	VER / YDS	MOY / AVG	LG	T / TD
2008	C.-B./B.C.	10/12	122	889	7,3	66	0
2013	C.-B./B.C.	0/3	33	236	7,2	54	1
2014	C.-B./B.C.	2/14	116	625	5,4	31	1
2015	MONTRÉAL	0/18	15	77	5,1	23	0
TOTAUX LCF		12/47	286	1827	6,4	66	2
RÉCEPTIONS / RECEIVING							
A / Y	ÉQUIPE / TEAM	PJ / GP	NO	VER / YDS	MOY / AVG	LG	T / TD
2008	C.-B./B.C.	10/12	52	477	9,2	31	3
2013	C.-B./B.C.	0/3	2	17	8,5	10	0
2014	C.-B./B.C.	2/14	25	245	9,8	20	0
2015	MONTRÉAL	0/18	7	60	8,6	18	0
TOTAUX LCF		12/47	86	799	9,3	31	3
RETOURS DE BOTTÉS D'ENVOI / KICKOFF RETURNS							
A / Y	ÉQUIPE / TEAM	PJ / GP	NO	VER / YDS	MOY / AVG	LG	T / TD
2008	C.-B./B.C.	10/12	9	266	29,6	51	0
2013	C.-B./B.C.	0/3	10	253	25,3	43	0
2014	C.-B./B.C.	2/14	23	449	19,5	28	0
2015	MONTRÉAL	0/18	51	1168	22,9	95	0
TOTAUX LCF		12/47	93	2136	23,7	95	0
RETOURS DE BOTTÉS DE DÉGAGEMENT / PUNT RETURNS							
A / Y	ÉQUIPE / TEAM	PJ / GP	NO	VER / YDS	MOY / AVG	LG	T / TD
2008	C.-B./B.C.	10/12	13	138	10,5	0	0
2013	C.-B./B.C.	0/3	23	182	7,9	22	0
2014	C.-B./B.C.	2/14	48	429	8,9	49	0
2015	MONTRÉAL	0/18	88	1073	12,2	78	2
TOTAUX LCF		12/47	172	1822	10,6	78	2

SAISON / SEASON							
COURSES / RUSHING							
A / Y	ÉQUIPE / TEAM	PJ / GP	NO	VER / YDS	MOY / AVG	LG	T / TD
2008	C.-B./B.C.	2/2	36	283	7,9	53	0
2013	C.-B./B.C.	0/1	9	53	5,9	21	2
2014	C.-B./B.C.	0/1	13	94	7,2	32	0
TOTAUX LCF		2/4	58	430	7,4	53	2
RÉCEPTIONS / RECEIVING							
A / Y	ÉQUIPE / TEAM	PJ / GP	NO	VER / YDS	MOY / AVG	LG	T / TD
2008	C.-B./B.C.	2/2	4	27	6,8	11	0
2013	C.-B./B.C.	0/1	0	0	0,0	0	0
2014	C.-B./B.C.	1/1	5	21	4,2	6	0
TOTAUX LCF		3/4	9	48	5,3	11	0



MATCH PAR MATCH / GAME-BY-GAME 2015

COURSES / RUSHING

NO.	DATE	P/S	J/P	É/T	VS	NO.	VER/YDS	MOY/AVG	L	T/TD
1	25/06/2015	0	1	MTL	OTT	0	0	0,0	0	0
2	03/07/2015	0	1	MTL	CGY	0	0	0,0	0	0
3	10/07/2015	0	1	MTL	@ WPG	1	4	4,0	4	0
4	16/07/2015	0	1	MTL	HAM	0	0	0,0	0	0
5	01/08/2015	0	1	MTL	@ CGY	0	0	0,0	0	0
6	07/08/2015	0	1	MTL	@ OTT	1	1	1,0	1	0
7	13/08/2015	0	1	MTL	EDM	2	13	6,5	11	0
8	20/08/2015	0	1	MTL	@ C.-B./B.C.	5	54	10,8	23	0
9	27/08/2015	0	1	MTL	@ HAM	1	22	22,0	22	0
10	03/09/2015	0	1	MTL	C.-B./B.C.	1	-7	-7,0	0	0
11	20/09/2015	0	1	MTL	WPG	1	-18	-18,0	0	0
12	27/09/2015	0	1	MTL	@ SSK	0	0	0	0	0
13	01/10/2015	0	1	MTL	@ OTT	0	0	0	0	0
14	12/10/2015	0	1	MTL	TOR	1	2	2,0	2	0
15	18/10/2015	0	1	MTL	HAM	1	2	2,0	2	0
16	23/10/2015	0	1	MTL	@ TOR	0	0	0	0	0
17	01/11/2015	0	1	MTL	@ EDM	0	0	0	0	0
18	08/11/2015	0	1	MTL	SSK	1	4	4,0	4	0
TOTAUX		0	18			15	77	5,1	23	0

RÉCEPTIONS / RECEIVING

NO.	DATE	P/S	J/P	É/T	VS	NO.	VER/YDS	MOY/AVG	L	T/TD
1	25/06/2015	0	1	MTL	OTT	0	0	0,0	0	0
2	03/07/2015	0	1	MTL	CGY	0	0	0	0	0
3	10/07/2015	0	1	MTL	@ WPG	3	20	6,7	7	0
4	16/07/2015	0	1	MTL	HAM	0	0	0	0	0
5	01/08/2015	0	1	MTL	@ CGY	0	0	0	0	0
6	07/08/2015	0	1	MTL	@ OTT	0	0	0	0	0
7	13/08/2015	0	1	MTL	EDM	0	0	0	0	0
8	20/08/2015	0	1	MTL	@ C.-B./B.C.	0	0	0	0	0
9	27/08/2015	0	1	MTL	@ HAM	0	0	0	0	0
10	03/09/2015	0	1	MTL	C.-B./B.C.	0	0	0	0	0
11	20/09/2015	0	1	MTL	WPG	1	5	5,0	5	0
12	27/09/2015	0	1	MTL	@ SSK	0	0	0	0	0
13	01/10/2015	0	1	MTL	@ OTT	0	0	0	0	0
14	12/10/2015	0	1	MTL	TOR	1	16	16,0	16	0
15	18/10/2015	0	1	MTL	HAM	1	3	3,0	3	0
16	23/10/2015	0	1	MTL	@ TOR	1	14	14,0	14	0
17	01/11/2015	0	1	MTL	@ EDM	0	0	0	0	0
18	08/11/2015	0	1	MTL	SSK	0	0	0	0	0
TOTAUX		0	18			7	60	8,5	18	0

RETOURS DE BOTTÉS D'ENVOI / KICKOFF RETURNS

NO.	DATE	P/S	J/P	É/T	VS	NO.	VER/YDS	MOY/AVG	L	T/TD
1	25/06/2015	0	1	MTL	OTT	4	80	15,0	33	0
2	03/07/2015	0	1	MTL	CGY	2	55	27,5	43	0
3	10/07/2015	0	1	MTL	@ WPG	2	54	27,0	30	0
4	16/07/2015	0	1	MTL	HAM	2	46	23,0	29	0
5	01/08/2015	0	1	MTL	@ CGY	0	0	0,0	0	0
6	07/08/2015	0	1	MTL	@ OTT	4	106	26,5	34	0
7	13/08/2015	0	1	MTL	EDM	2	63	31,5	41	0
8	20/08/2015	0	1	MTL	@ C.-B./B.C.	2	38	19,0	30	0
9	27/08/2015	0	1	MTL	@ HAM	2	33	16,5	26	0
10	03/09/2015	0	1	MTL	C.-B./B.C.	3	133	44,3	66	0
11	20/09/2015	0	1	MTL	WPG	3	138	46,0	95	0
12	27/09/2015	0	1	MTL	@ SSK	4	83	20,8	28	0
13	01/10/2015	0	1	MTL	@ OTT	5	67	13,4	27	0
14	12/10/2015	0	1	MTL	TOR	3	65	21,7	30	0
15	18/10/2015	0	1	MTL	HAM	2	33	16,5	18	0
16	23/10/2015	0	1	MTL	@ TOR	1	20	20,0	20	0
17	01/11/2015	0	1	MTL	@ EDM	7	116	16,6	33	0
18	08/11/2015	0	1	MTL	SSK	3	58	19,3	27	0
TOTAUX		0	18			51	1168	22,9	95	0

MATCH PAR MATCH / GAME-BY-GAME 2015

RETOURS DE BOTTÉS DE DÉGAGEMENT / PUNT RETURNS

NO.	DATE	P/S	J/P	É/T	VS	NO.	VER/YDS	MOY/AVG	L	T/TD
1	25/06/2015	0	1	MTL	OTT	6	34	5,7	13	0
2	03/07/2015	0	1	MTL	CGY	5	80	16,0	41	0
3	10/07/2015	0	1	MTL	@WPG	5	58	11,6	17	0
4	16/07/2015	0	1	MTL	HAM	5	51	10,2	25	0
5	01/08/2015	0	1	MTL	@CGY	7	120	17,1	74	1
6	07/08/2015	0	1	MTL	@OTT	4	47	11,8	13	0
7	13/08/2015	0	1	MTL	EDM	5	23	4,6	7	0
8	20/08/2015	0	1	MTL	@C.-B./B.C.	6	93	15,5	42	0
9	27/08/2015	0	1	MTL	@HAM	3	48	16,0	30	0
10	03/09/2015	0	1	MTL	C.-B./B.C.	9	113	12,6	19	0
11	20/09/2015	0	1	MTL	WPG	5	135	27,0	78	1
12	27/09/2015	0	1	MTL	@SSK	4	31	7,8	12	0
13	01/10/2015	0	1	MTL	@OTT	3	57	19,0	46	0
14	12/10/2015	0	1	MTL	TOR	3	43	14,3	28	0
15	18/10/2015	0	1	MTL	HAM	5	44	8,8	19	0
16	23/10/2015	0	1	MTL	@TOR	5	59	11,8	27	0
17	01/11/2015	0	1	MTL	@EDM	4	35	8,8	12	0
18	08/11/2015	0	1	MTL	SSK	4	2	0,5	4	0
TOTAUX		0	18			88	1073	12,2	78	2





44 ANDREW LUE

DEMI DÉFENSIF / DEFENSIVE BACK

QUEEN'S GOLDEN GAELS
(2010-2013)

CONF.: ONTARIO

DIVISION: SIC / CIS

6'02" / 210 LBS
NÉ / BORN: 17-03-1992
MARKHAM, ON
RÉSIDENTE / HOMETOWN:
MARKHAM, ON
EXP. LCF / ALOUETTES: 3 / 3
REPÊCHÉ / DRAFTED: RD2 (10)
ALOUETTES DE MONTRÉAL 2014
STATUT / STATUS: NATIONAL

LCF 2014-



TRANSACTIONS

2014 S'est joint aux Alouettes de Montréal le 28 mai /
Joined the Alouettes on May 28.
Repêchage LCF Draft: RD2 (10), Montreal Alouettes

HONNEURS / HONOURS

2011, 2012, 2013
Première équipe d'étoiles de la Conférence de l'Ontario /
1st All-Star Team Ontario Football Conference

LA SAISON DERNIÈRE / LAST SEASON

Après avoir connu une première saison remarquable avec les Alouettes, Lue a été ennuyé par les blessures en 2015 et n'a vu que très peu d'action, voyant sa saison limitée à deux plaqués sur les unités spéciales en seulement cinq rencontres. Le deuxième choix des Alouettes au repêchage de la LCF de 2014 avait disputé 17 rencontres de saison régulière à sa première année à Montréal terminant au premier rang de l'équipe au chapitre des plaqués sur les unités spéciales avec un total de 23.

Lue, who made an impressive transition to the pro ranks, was quick to make his mark with the team in 2014. The Alouettes' second draft pick in the 2014 CFL draft suited up for seventeen regular season games finishing first on the team with 23 special teams tackles. It was quite a different story in 2015 because of injuries, which limited his playing time to only five games and two special teams tackles.

INFORMATIONS UTILES / YOU NEED TO KNOW

Lue est gradué de l'Université Queen's en biologie environnementale. Il fut le premier de quatre joueurs des Golden Gaels à être réclamé à l'encan 2014 par des équipes de la LCF. Il a été nommé sur la première équipe d'étoiles de la conférence de l'Ontario lors de ses trois dernières saisons universitaires. En quatre ans à l'Université Queen's, Lue a cumulé 84 plaqués défensifs en plus de réussir six interceptions. Il est impliqué dans le programme Ensemble à l'école avec les Alouettes et il prend des leçons de français. Il est actif sur Twitter sous le pseudo @AndrewMJLue.

Lue graduated from Queen's University majoring in environmental biology. He was the first of four Golden Gaels players to be selected in the 2014 CFL Draft. Lue was named an OUA Football First Team All-Star in each of his last three collegiate seasons. In four years as a cornerback with Queen's, Lue amassed 84 defensive tackles and six interceptions. He is involved in the Together at school with the Alouettes program while taking french lessons as well. You can follow him on Twitter @AndrewMJLue.

FAITS MARQUANTS / MILESTONES

1^{er} match / 1st game 28-06-2014 @ CGY
1^{er} plaqué US / 1st ST tackle 28-06-2014 @ CGY
1^{er} plaqué / 1st tackle 19-07-2014 @ C.-B. / B.C.

DANS UN MATCH / IN ONE GAME

Plaqués / Tackles 1 19-07-2014 @ C.-B. / B.C.
Plaqués US / ST tackles 4 21-09-2014 vs CGY



SAISON / SEASON

PLAQUÉS / TACKLES

A / Y	ÉQUIPE / TEAM	PJ / GP	PD / DT	PUS / STT	PT / TT	SQ / QS	PP / FL	PR / KD
2014	MONTREAL	0 / 17	1	23	24	0	0-0	0
2015	MONTREAL	0 / 5	0	2	2	0	0-0	0
TOTAUX LCF		0 / 22	1	25	26	0	0-0	0

RETOURS D'INTERCEPTIONS ET D'ÉCHAPPÉS / INTERCEPTION AND FUMBLE RETURNS

A / Y	ÉQUIPE / TEAM	NO	Ver / Yds	MOY / AVG	LG	T / TD	FR	VER / YDS	T / TD
2014	MONTREAL	0	0	0,0	0	0	0	0	0
2015	MONTREAL	0	0	0,0	0	0	0	0	0
TOTAUX LCF		0	0	0,0	0	0	0	0	0

ÉLIMINATOIRES / PLAYOFFS

PLAQUÉS / TACKLES

A / Y	ÉQUIPE / TEAM	PJ / GP	PD / DT	PUS / STT	PT / TT	SQ / QS	PP / FL	PR / KD
2014	MONTREAL	0 / 1	0	0	0	0	0	0
TOTAUX LCF		0 / 1	0	0	0	0	0	0

RETOURS D'INTERCEPTIONS ET D'ÉCHAPPÉS / INTERCEPTION AND FUMBLE RETURNS

A / Y	ÉQUIPE / TEAM	NO	Ver / Yds	MOY / AVG	LG	T / TD	FR	VER / YDS	T / TD
2014	MONTREAL	0	0	0,0	0	0	0	0	0
TOTAUX LCF		0	0	0,0	0	0	0	0	0

MATCH PAR MATCH / GAME-BY-GAME 2015

DÉFENSE / DEFENCE

NO.	DATE	P / S	J / P	É / T	VS	PL / TA	S / QS	PUS / STT	INT	PR / KD	T / TD
3	10 / 07 / 2015	0	0	MTL	@ WPG	0	0	0	0	0	0
4	16 / 07 / 2015	0	0	MTL	HAM	0	0	0	0	0	0
5	01 / 08 / 2015	0	0	MTL	@ CGY	0	0	1	0	0	0
6	07 / 08 / 2015	0	0	MTL	@ OTT	0	0	0	0	0	0
18	08 / 11 / 2015	0	1	MTL	SSK	0	0	1	0	0	0
TOTAUX		0	5			0	0	2	0	0	0





SI KRISTIAN MATTE

LIGNE OFFENSIVE / OFFENSIVE LINEMAN

**CONCORDIA STINGERS
(2007-2009)
CONF.: QUÉBEC
DIVISION: CIS / SIC**

6'04" / 296 LBS
NÉ / BORN: 03-09-1985
ST-HUBERT, QC
RÉSIDENTE / HOMETOWN:
BLAINVILLE, QC
EXP. LCF / ALOUETTES: 7 / 7
REPÊCHÉ / DRAFTED: RD 1 (7),
MONTREAL ALOUETTES, 2010
STATUT / STATUS: NATIONAL

NFL 2010



LCF 2010-



TRANSACTIONS

- 2016** A prolongé son contrat avec les Alouettes le 11 janvier / Signed a contract extension with the Alouettes on Jan. 11.
- 2012** A prolongé son contrat avec les Alouettes le 20 décembre / Signed a contract extension with the Alouettes on Dec. 20.
- 2010** S'est joint aux Alouettes le 14 juillet / Signed with the Alouettes on July 14.
Libéré par les Texans de Houston le 16 juin / Released by the Houston Texans on June 16.
S'est joint aux Texans de Houston le 24 avril / Signed with the Houston Texans on Apr. 24.
Repêchage LCF Draft : RD 1 (7), Alouettes Montréal.

HONNEURS / HONOURS

- 2010** Champion Coupe Grey / Grey Cup Champion

LA SAISON DERNIÈRE / LAST SEASON

Matte a été en uniforme comme partant pour les 18 rencontres de saison régulière des siens et il a une fois de plus été un exemple de constance au sein de la ligne offensive de l'équipe, qui a été dominante tout au long de la saison. Matte et ses coéquipiers de la ligne offensive n'ont accordé que 33 sacs du quart, alors que les Alouettes ont utilisé sept quarts différents, tout en tentant 557 passes. Le jeu au sol des Alouettes a aussi été le plus menaçant avec 382 courses, un sommet dans la ligue, et 2076 verges gagnées, deuxième meilleur de la ligue.

Matte started all 18 contests for the Alouettes, once again being an example of consistency throughout the season. He continued to highly contribute to the success of the Alouettes' offensive line that was once again dominant last season allowing only 33 sacks on 557 passes attempted. The Alouettes running game also benefitted from the excellence of the offensive line, dominating the league with 382 rushing plays and finishing second in rushing yards with 2,076.

INFORMATIONS UTILES / YOU NEED TO KNOW

Matte poursuit le succès qu'il a connu avec les Stingers de l'Université Concordia où il a été nommé sur la deuxième équipe d'étoiles de SIC et sur l'équipe d'étoiles de la conférence du Québec. Il a joué son football collégial AAA avec les Cheetahs de Vanier. Il est bilingue et a étudié en sciences du loisir. L'impact de Matte se fait également sentir à l'extérieur du terrain et dans la communauté, alors qu'il a participé au programme Ensemble à l'école avec les Alouettes encore cette année.

Matte continues upon the success he enjoyed while playing for the Concordia Stingers. During his time with the Stingers, he was a second-team CIS All-Star and a Quebec Conference All-Star. He played his AAA collegiate football with the Vanier Cheetahs. He is bilingual and studied leisure sciences. His impact is also felt off the field and in the community as he continues to participate in the Together at School with the Alouettes program.

FAITS MARQUANTS / MILESTONES

1^{er} match / 1st game

07-11-2010 vs TOR

1^{er} départ / 1st start

22-08-2013 @ C.-B. / B.C.



MATCHS / GAMES

A / Y	ÉQUIPE / TEAM	PARTIES DÉBUTÉES-PJ / STARTS-GP	ÉLIMINATOIRES / PLAYOFFS	COUPE GREY CUP
2010	MONTREAL	0/1	0/0	0/0
2011	MONTREAL	0/0	0/0	0/0
2012	MONTREAL	0/11	0/0	0/0
2013	MONTREAL	1/18	0/1	0/0
2014	MONTREAL	18/18	2/2	0/0
2015	MONTREAL	18/18	0/0	0/0
TOTAUX LCF		37/66	2/3	0/0

MATCH PAR MATCH / GAME-BY-GAME 2015

COURSES / RUSHING						
NO.	DATE	P/S	J/P	É/T	VS	
1	25/06/2015	1	1	MTL	OTT	
2	03/07/2015	1	1	MTL	CGY	
3	10/07/2015	1	1	MTL	@ WPG	
4	16/07/2015	1	1	MTL	HAM	
5	01/08/2015	1	1	MTL	@ CGY	
6	07/08/2015	1	1	MTL	@ OTT	
7	13/08/2015	1	1	MTL	EDM	
8	20/08/2015	1	1	MTL	@ C.-B./B.C.	
9	27/08/2015	1	1	MTL	@ HAM	
10	03/09/2015	1	1	MTL	C.-B./B.C.	
11	20/09/2015	1	1	MTL	WPG	
12	27/09/2015	1	1	MTL	@ SSK	
13	01/10/2015	1	1	MTL	@ OTT	
14	12/10/2015	1	1	MTL	TOR	
15	18/10/2015	1	1	MTL	HAM	
16	23/10/2015	1	1	MTL	@ TOR	
17	01/11/2015	1	1	MTL	@ EDM	
18	08/11/2015	1	1	MTL	SSK	
TOTAUX		18	18			





17 BILLY PARKER

DEMI DE COIN / CORNERBACK

WILLIAM & MARY TRIBE
(2001-2003)
CONF.: ATLANTIC 10
DIVISION: NCAA FCS

6'00" / 195 LBS
NÉ / BORN: 17-05-1981
MÉCANICSVILLE, VA
RÉSIDENTE / HOMETOWN:
MÉCANICSVILLE, VA
EXP. LCF / ALOUETTES: 8 / 8
ACQUIS / ACQUIRED: JOUEUR AUTONOME /
FREE AGENT (25-05-2009)
STATUT / STATUS: INTERNATIONAL

AFL 2004



NFL 2005-06



NFL 2007



AFL 2007



LCF 2009-




TRANSACTIONS

- 2015** À prolongé son contrat avec les Alouettes le 3 mars /
Signed an extension with the Alouettes on March 3.
- 2012** A prolongé son contrat avec les Alouettes le 13 janvier /
Signed an extension with the Alouettes on Jan. 13.
- 2009** S'est joint aux Alouettes le 25 mai /
Signed with the Alouettes on May 25.
- 2007** A prolongé son contrat avec les Dragons de New York de
l'AFL en janvier et en juin / Signed extensions with the AFL
New York Dragons in January and in June.
- 2006** Libéré par la Caroline en septembre /
Released by Carolina in Sept.
- 2005** S'est joint aux Panthers de la Caroline en décembre /
Signed with the Carolina Panthers in Dec.
Libéré par les Dolphins de Miami en août /
Released by the Miami Dolphins in Aug.
S'est joint aux Dolphins de Miami en juin /
Signed with the Miami Dolphins in June.
- 2004** S'est joint aux Dragons de New York de l'AFL en octobre /
Signed with the AFL New York Dragons in Oct.

HONNEURS / HONOURS

- 2013** Étoile de la division Est / East Division All-Star
- 2009, 2010** Champion Coupe Grey / Grey Cup Champion



LA SAISON DERNIÈRE / LAST SEASON

Parker a disputé les 18 matchs des Alouettes, récoltant au passage 43 plaqués défensifs. Il s'agit de la sixième saison consécutive de plus de 40 plaqués défensifs pour le vétéran qui en est à sa huitième année avec l'équipe. Parker a également réussi deux interceptions, un plaqué pour une perte en plus de rabattre sept passes, un sommet chez les Alouettes. En deux rencontres éliminatoires, Parker a enregistré cinq plaqués défensifs. Sa constance et son leadership ont encore une fois aidé la défense des Alouettes à être solide tout au long de la saison avec 40 revirements causés.

Parker suited up for all 18 regular season games. The reliable cornerback recorded 43 defensive tackles, which made it a sixth-straight season with 40-plus defensive tackles. He also notched two interceptions, one tackle for loss and added seven knockdowns – good for first place on the Alouettes. His consistency and leadership helped the Alouettes' defense force 40 turnovers.

FAITS MARQUANTS / MILESTONES

- 1^{er} match / 1st game** 01-07-2009 @ CGY
- 1^{er} plaqué / 1st tackle** 01-07-2009 @ CGY
- 1^{ère} passe rabattue / 1st knockdown** 01-07-2009 @ CGY
- 1^{er} plaqué US / 1st ST tackle** 23-07-2009 vs HAM
- 1^{ère} / 1st interception** 20-09-2009 vs WPG

DANS UN MATCH / IN ONE GAME

- Plaqués US / ST tackles** 2 29-10-2010 @ TOR
(dernière fois / last time) (2 fois / 2 times)
- Plaqués / Tackles** 9 01-10-2015 @ OTT
- Passes rabattues / Knockdowns** 2 01-11-2015 @ EDM
(dernière fois / last time) (8 fois / 8 times)

INFORMATIONS UTILES / YOU NEED TO KNOW

Parker a joué au football professionnel dans la NFL ainsi que dans l'Arena Football League avant de faire sa marque au Canada. Il a joué pour les Dragons de New York avant de s'amener à Montréal. Il a étudié en sociologie. Il a joué un rôle dans le film Big Fan (2009) dont l'histoire est celle d'un partisan des Giants de New York qui se fait donner une raclée par son joueur préféré.

Parker has played professional football in the NFL and AFL before making his mark in Canada. He played for the New York Dragons before coming to Montreal. He majored in Sociology. He played a role in the movie the Big Fan (2009), where the plot revolves around a fan of the New York Giants, who gets beat up by his favorite player.

SAISON / SEASON									
PLAQUÉS / TACKLES									
A / Y	ÉQUIPE / TEAM	PJ / GP	PD / DT	PUS / STT	PT / TT	SQ / QS	PP / FL	PR / KD	
2009	MONTRÉAL	18 / 18	37	3	40	0	0-0	7	
2010	MONTRÉAL	18 / 18	51	2	53	0	0-0	13	
2011	MONTRÉAL	18 / 18	55	0	55	0	3-6	4	
2012	MONTRÉAL	15 / 15	41	2	43	0	0-0	8	
2013	MONTRÉAL	18 / 18	57	0	57	0	3-4	5	
2014	MONTRÉAL	18 / 18	42	0	42	0	5-15	9	
2015	MONTRÉAL	18 / 18	43	0	43	0	1-1	7	
TOTAUX LCF		123 / 123	326	7	333	0	12-26	53	
RETOURS D'INTERCEPTIONS ET D'ÉCHAPPÉS / INTERCEPTION AND FUMBLE RETURNS									
A / Y	ÉQUIPE / TEAM	NO	VER / YDS	MOY / AVG	LG	T / TD	FR	VER / YDS	T / TD
2009	MONTRÉAL	2	12	6,0	10	0	0	0	0
2010	MONTRÉAL	2	15	7,5	11	0	0	0	0
2011	MONTRÉAL	3	42	14	27	0	2	20	0
2012	MONTRÉAL	1	16	16,0	16	0	0	0	0
2013	MONTRÉAL	1	0	0,0	0	0	0	0	0
2014	MONTRÉAL	1	45	45,0	45	0	0	0	0
2015	MONTRÉAL	2	14	7,0	7	0	0	0	0
TOTAUX LCF		12	144	12,0	45	0	2	20	0

ÉLIMINATOIRES / PLAYOFFS									
PLAQUÉS / TACKLES									
A / Y	ÉQUIPE / TEAM	PJ / GP	PD / DT	PUS / STT	PT / TT	SQ / QS	PP / FL	PR / KD	
2009	MONTRÉAL	1 / 1	3	0	3	0	0-0	1	
2010	MONTRÉAL	1 / 1	2	0	2	0	0-0	0	
2011	MONTRÉAL	1 / 1	1	0	1	0	0-0	0	
2012	MONTRÉAL	1 / 1	2	0	2	0	0-0	2	
2013	MONTRÉAL	1 / 1	2	0	2	0	0-0	0	
2014	MONTRÉAL	2 / 2	5	0	5	0	0-0	0	
TOTAUX LCF		7 / 7	15	0	15	0	0-0	3	
RETOURS D'INTERCEPTIONS ET D'ÉCHAPPÉS / INTERCEPTION AND FUMBLE RETURNS									
A / Y	ÉQUIPE / TEAM	NO	VER / YDS	MOY / AVG	LG	T / TD	FR	VER / YDS	T / TD
2009	MONTRÉAL	1	46	46,0	46	0	0	0	0
2010	MONTRÉAL	0	0	0,0	0	0	0	0	0
2011	MONTRÉAL	0	0	0,0	0	0	0	0	0
2012	MONTRÉAL	0	0	0,0	0	0	0	0	0
2013	MONTRÉAL	0	0	0,0	0	0	0	0	0
2014	MONTRÉAL	0	0	0,0	0	0	0	0	0
TOTAUX LCF		1	46	46,0	46	0	0	0	0

ÉLIMINATOIRES / PLAYOFFS									
PLAQUÉS / TACKLES									
A / Y	ÉQUIPE / TEAM	PJ / GP	PD / DT	PUS / STT	PT / TT	SQ / QS	PP / FL	PR / KD	
2009	MONTRÉAL	1 / 1	5	0	5	0	0-0	0	
2010	MONTRÉAL	1 / 1	3	0	3	0	0-0	0	
TOTAUX LCF		2 / 2	8	0	8	0	0-0	0	
RETOURS D'INTERCEPTIONS ET D'ÉCHAPPÉS / INTERCEPTION AND FUMBLE RETURNS									
A / Y	ÉQUIPE / TEAM	NO	VER / YDS	MOY / AVG	LG	T / TD	FR	VER / YDS	T / TD
2009	MONTRÉAL	1	0	0,0	0	0	0	0	0
2010	MONTRÉAL	1	3	3,0	3	0	0	0	0
TOTAUX LCF		2	3	1,5	0	0	0	0	0



MATCH PAR MATCH / GAME-BY-GAME 2015

DÉFENSE / DEFENCE											
NO.	DATE	P/S	J/P	É/T	VS	PL/TA	S/QS	PUS/STT	INT	PR/KD	T/TD
1	25/06/2015	1	1	MTL	OTT	2	0	0	1	0	0
2	03/07/2015	1	1	MTL	CGY	0	0	0	0	0	0
3	10/07/2015	1	1	MTL	@ WPG	2	0	0	0	0	0
4	16/07/2015	1	1	MTL	HAM	1	0	0	0	0	0
5	01/08/2015	1	1	MTL	@ CGY	2	0	0	0	0	0
6	07/08/2015	1	1	MTL	@ OTT	6	0	0	0	0	0
7	13/08/2015	1	1	MTL	EDM	0	0	0	0	0	0
8	20/08/2015	1	1	MTL	@ C.-B./B.C.	1	0	0	0	0	0
9	27/08/2015	1	1	MTL	@ HAM	3	0	0	0	1	0
10	03/09/2015	1	1	MTL	C.-B./B.C.	1	0	0	0	1	0
11	20/09/2015	1	1	MTL	WPG	2	0	0	1	1	0
12	27/09/2015	1	1	MTL	@ SSK	5	0	0	0	0	0
13	01/10/2015	1	1	MTL	@ OTT	9	0	0	0	0	0
14	12/10/2015	1	1	MTL	TOR	2	0	0	0	0	0
15	18/10/2015	1	1	MTL	HAM	2	0	0	0	0	0
16	23/10/2015	1	1	MTL	@ TOR	2	0	0	0	2	0
17	01/11/2015	1	1	MTL	@ EDM	2	0	0	0	2	0
18	08/11/2015	1	1	MTL	SSK	1	0	0	0	0	0
TOTAUX		18	18			43	0	0	2	7	0





54 JEFF PERRETT

BLOQUEUR / TACHLE

TULSA GOLDEN HURRICANE
(2003-2006)

CONF.: USA
DIVISION: NCAA FBS

6'06" / 330 LBS

NÉ / BORN: 23-03-1984

TABER, AB

RÉSIDENCE / HOMETOWN:

MONTRÉAL, QC

EXP. LCF / ALOUETTES: 10 / 10

REPÊCHÉ / DRAFTED: RD 3 (24),

ALOUETTES DE MONTRÉAL, 2006

STATUT / STATUS: NATIONAL

LCF 2006-



TRANSACTIONS

- 2015** À prolongé son contrat avec les Alouettes le 8 janvier / Signed an extension with the Alouettes on Jan. 8.
- 2013** A prolongé son contrat avec les Alouettes le 12 février / Signed an extension with the Alouettes on Feb. 12.
- 2010** A prolongé son contrat avec les Alouettes le 18 janvier / Signed an extension with the Alouettes on Jan. 18.
- 2007** S'est joint aux Alouettes le 30 avril / Signed with the Alouettes on Apr. 30.
- 2006** Repêchage LCF Draft: RD 3 (24), Alouettes de Montréal

HONNEURS / HONOURS

- 2009, 2010** Champion Coupe Grey / Grey Cup Champion
- 2014** Joueur de ligne par excellence de la division Est / East Division Most Outstanding lineman
- 2014, 2015** Joueur de ligne par excellence des Alouettes / Alouettes' Most Outstanding lineman
- 2015** Trophée Jake-Gaudaur des anciens combattants / Jake-Gaudaur's Veterans Trophy

FAITS MARQUANTS / MILESTONES

1^{er} match / 1st game
1^{er} départ / 1st start

29-06-2007 vs SSK
02-08-2007 vs TOR



LA SAISON DERNIÈRE / LAST SEASON

Perrett a été bloqueur partant lors des 18 matchs de saison régulière et s'est vu décerner le titre de joueur de ligne par excellence des Alouettes pour une deuxième année consécutive. Une fois de plus il a été un rouage important de la ligne offensive de l'équipe, qui a été dominante tout au long de la saison. Perrett et ses coéquipiers de la ligne offensive n'ont accordé que 33 sacs du quart, soit le plus bas total de la LCF à égalité avec les Stampeders de Calgary. Un exploit d'autant plus méritoire que l'équipe a fait appel à sept quarts différents au cours de la saison. En plus d'avoir été au cœur de la solide protection offerte aux quarts de l'équipe, Perrett a participé aux succès des différents demis de l'équipe. Il a aidé Tyrell Sutton à amasser 1059 verges en 180 courses, effectuant des blocs clés pour ce dernier. Sutton a dominé dans la LCF chez les porteurs de ballon ce qui lui a valu sa 1^{ère} sélection sur l'équipe d'étoiles de la Conférence de l'Est de la Ligue canadienne de football. Enfin Perrett a été reconnu pour ses qualités de leadership et de courage en recevant le trophée des anciens combattants Jake Gaudaur, remis au joueur de la LCF qui incarne le mieux les qualités de ceux qui ont défendu le Canada dans les grands conflits soit: la force, la persévérance, la camaraderie et le service à la communauté.

Perrett, who started all 18 contests for Montreal, continued to contribute to the success of the offensive line has he earned is second consecutive Alouettes' most Outstanding lineman title. The offensive line was once again dominant throughout the season allowing only 33 sacks - tied for fewest in the CFL with than the Calgary Stampeders. It was an amazing feat for an offensive line that had to play with seven different quarterbacks in 2015. In addition to being at the core of the solid protection the offensive line offered the club's four quarterbacks, Perrett helped Tyrell Sutton lead the CFL with 1,059 yards on 180 carries. Sutton not only dominated the league, but also earned his first selection on the CFL's East Division All-Star Team. Finally, Perrett was recognized for his leadership and his courage and received the Jake Gaudaur Veteran's Trophy, awarded annually to the player who best demonstrates the Canadian Veterans values: perseverance, courage, and camaraderie as well as community involvement.



INFORMATIONS UTILES / YOU NEED TO KNOW

Il était partant au poste de bloqueur à droite à l'Université Tulsa. Œuvrant avec le Golden Hurricane depuis 2002, Perrett a remporté le Liberty Bowl en 2005 grâce à une victoire contre Fresno State. Il a débuté 49 matchs consécutifs au cours de sa carrière universitaire. Il est impliqué dans plusieurs programmes communautaires organisés par les Alouettes incluant Ensemble à l'école avec les Alouettes.

He was a starter at right tackle at the University of Tulsa. Playing with the Golden Hurricane since 2002, Perrett won the Liberty Bowl in 2005 with a win over Fresno State. He started 49 consecutive games in his career. He is involved in various Alouettes community programs including Together at School with the Alouettes.

MATCHS / GAMES				
A / Y	ÉQUIPE / TEAM	PARTIES DÉBUTÉES-PJ / STARTS-GP	ÉLIMINATOIRES / PLAYOFFS	COUPE GREY CUP
2007	MONTRÉAL	1 / 8	1 / 1	0 / 0
2008	MONTRÉAL	18 / 18	1 / 1	1 / 1
2009	MONTRÉAL	18 / 18	1 / 1	1 / 1
2010	MONTRÉAL	18 / 18	1 / 1	1 / 1
2011	MONTRÉAL	18 / 18	1 / 1	0 / 0
2012	MONTRÉAL	14 / 14	1 / 1	0 / 0
2013	MONTRÉAL	18 / 18	1 / 1	0 / 0
2014	MONTRÉAL	18 / 18	2 / 2	0 / 0
2015	MONTRÉAL	18 / 18	0 / 0	0 / 0
TOTAUX LCF		141 / 148	9 / 9	3 / 3

MATCH PAR MATCH / GAME-BY-GAME 2015						
COURSES / RUSHING						
NO.	DATE	P / S	J / P	É / T	VS	
1	25 / 06 / 2015	1	1	MTL	OTT	
2	03 / 07 / 2015	1	1	MTL	CGY	
3	10 / 07 / 2015	1	1	MTL	@ WPG	
4	16 / 07 / 2015	1	1	MTL	HAM	
5	01 / 08 / 2015	1	1	MTL	@ CGY	
6	07 / 08 / 2015	1	1	MTL	@ OTT	
7	13 / 08 / 2015	1	1	MTL	EDM	
8	20 / 08 / 2015	1	1	MTL	@ C.-B. / B.C.	
9	27 / 08 / 2015	1	1	MTL	@ HAM	
10	03 / 09 / 2015	1	1	MTL	C.-B. / B.C.	
11	20 / 09 / 2015	1	1	MTL	WPG	
12	27 / 09 / 2015	1	1	MTL	@ SSK	
13	01 / 10 / 2015	1	1	MTL	@ OTT	
14	12 / 10 / 2015	1	1	MTL	TOR	
15	18 / 10 / 2015	1	1	MTL	HAM	
16	23 / 10 / 2015	1	1	MTL	@ TOR	
17	01 / 11 / 2015	1	1	MTL	@ EDM	
18	08 / 11 / 2015	1	1	MTL	SSK	
TOTAUX		18	18			





62 JAKE PIOTROWSKI

GARDE / GUARD

GRYPHONS DE L'UNIVERSITÉ DE GUELPH
(2010-2013)

CONF.: ONTARIO

DIVISION: SIC / CIS

6'04" / 293 LBS

NÉ / BORN: 10-07-1991

SHANTY BAY, ON

RÉSIDENCE / HOMETOWN:

SHANTY BAY, ON

EXP. LCF / ALOUETTES: 3 / 3

REPÊCHÉ / DRAFTED: RD 5 (41),

ALOUETTES DE MONTRÉAL 2013

STATUT / STATUS: NATIONAL

LCF 2014



TRANSACTIONS

- 2016** A prolongé son contrat avec les Alouettes de Montréal le 12 janvier / Signed a contract extension with the Montreal Alouettes on Jan. 12.
- 2013** Repêchage LCF Draft: RD 5 (41), Alouettes de Montréal.

LA SAISON DERNIÈRE / LAST SEASON

Piotrowski a été en uniforme pour les 18 rencontres la saison dernière, dont une à titre de partant sur la ligne à l'attaque lors du dernier match, le 8 novembre face aux Roughriders de la Saskatchewan. Il apprend de l'une des meilleures lignes offensives de la Ligue.

Piotrowski suited up for all 18 regular season games in 2015 and was a starter on the offensive line for the last home game against the Saskatchewan Roughriders on November 8. He has the opportunity to learn and practice from one of the best offensive lines in the CFL.

INFORMATIONS UTILES / YOU NEED TO KNOW

Piotrowski a démontré sa polyvalence au sein de la ligne à l'attaque des Gryphons de l'Université Guelph, lui qui a été partant à deux positions différentes en 2010 et en 2011, soit aux postes de garde à droite et de plaqueur à gauche respectivement. Il a joué au hockey sur glace au collège et il a également pratiqué le basket-ball. Il a grandi sur une ferme en compagnie de sa sœur cadette.

Piotrowski showcased his versatility along the offensive line during his time spent with the University of Guelph Gryphons. The Shanty Bay, ON native started the 2010 and 2011 seasons at two different positions - right guard and left tackle respectively. He also played ice hockey and basketball in college. He was raised on a farm with his younger sister.

FAITS MARQUANTS / MILESTONES

1^{er} match / 1st game

11-07-2014 vs WPG

1^{er} départ / 1st start

08-11-2015 vs SSK


MATCHS / GAMES

A / Y	ÉQUIPE / TEAM	PARTIES DÉBUTÉES-PJ / STARTS-GP	ÉLIMINATOIRES / PLAYOFFS	COUPE GREY CUP
2014	MONTRÉAL	0 / 15	0 / 2	-
2015	MONTRÉAL	1 / 18	0 / 0	-
TOTAUX LCF		1 / 33	0 / 2	-



MATCH PAR MATCH / GAME-BY-GAME 2015

COURSES / RUSHING						
NO.	DATE	P/S	J/P	É/T	VS	
1	25/06/2015	0	1	MTL	OTT	
2	03/07/2015	0	1	MTL	CGY	
3	10/07/2015	0	1	MTL	@ WPG	
4	16/07/2015	0	1	MTL	HAM	
5	01/08/2015	0	1	MTL	@ CGY	
6	07/08/2015	0	1	MTL	@ OTT	
7	13/08/2015	0	1	MTL	EDM	
8	20/08/2015	0	1	MTL	@ C.-B./B.C.	
9	27/08/2015	0	1	MTL	@ HAM	
10	03/09/2015	0	1	MTL	C.-B./B.C.	
11	20/09/2015	0	1	MTL	WPG	
12	27/09/2015	0	1	MTL	@ SSK	
13	01/10/2015	0	1	MTL	@ OTT	
14	12/10/2015	0	1	MTL	TOR	
15	18/10/2015	0	1	MTL	HAM	
16	23/10/2015	0	1	MTL	@ TOR	
17	01/11/2015	0	1	MTL	@ EDM	
18	08/11/2015	1	1	MTL	SSK	
TOTAUX		1	18			





69 JACOB RUBY

LIGNE OFFENSIVE / OFFENSIVE LINEMAN

RICHMOND SPIDERS
(2011-2014)
CONF.: CAA
DIVISION: NCAA DIVISION I

6'07" / 315 LBS
NÉ / BORN: 13-12-1992
LONDON, ON
RÉSIDENCE / HOMETOWN:
LONDON, ON
EXP. LCF / ALOUETTES: 2 / 2
REPÊCHÉ / DRAFTED: RD 1 (8),
ALOUETTES DE MONTRÉAL 2015
STATUT / STATUS: NATIONAL

LCF 2015



TRANSACTIONS

2015 S'est joint aux Alouettes le 27 mai /
Joined the Alouettes on May 27.
RD 1 (8), Alouettes de Montréal 2015

LA SAISON DERNIÈRE / LAST SEASON

Ruby a participé aux trois dernières rencontres de la saison régulière.

Ruby was dressed for the last three games of the regular season.



INFORMATIONS UTILES / YOU NEED TO KNOW

Ruby a grandi à London, en Ontario. Après avoir complété ses études secondaires, il a été recruté par des écoles préparatoires américaines reconnues pour aider les athlètes à atteindre les programmes de la Division I de la NCAA. Il a opté pour Fork Union Military Academy en Virginie, une école qui compte quelques 70 gradués repêchés dans les rangs professionnels.

Growing up in London, ON, Ruby was recruited by numerous American Prep Schools, noted for helping high school athletes obtain athletic scholarships in NCAA Division I programs. He chose Fork Union Military Academy in Virginia, a school that's seen 70 players drafted in the pros.

FAITS MARQUANTS / MILESTONES

1^{er} match / 1st game
1^{er} départ / 1st start

23-10-2015 @ TOR
08-11-2015 vs SSK

MATCHS / GAMES

A / Y	ÉQUIPE / TEAM	PARTIES DÉBUTÉES-PJ / STARTS-GP	ÉLIMINATOIRES / PLAYOFFS	COUPE GREY CUP
2015	MONTRÉAL	1 / 3	0 / 0	0 / 0
TOTAUX LCF		1 / 3	0 / 0	0 / 0

MATCH PAR MATCH / GAME-BY-GAME 2015

COURSES / RUSHING						
NO.	DATE	P / S	J / P	É / T	VS	
16	23 / 10 / 2015	0	1	MTL	@ TOR	
17	01 / 11 / 2015	0	1	MTL	@ EDM	
18	08 / 11 / 2015	1	1	MTL	SSK	
TOTAUX		1	3			





33 BRANDON RUTLEY

DEMI / RUNNING BACK

SAN JOSE STATE SPARTANS
(2008-2011)
CONF.: MOUNTAIN WEST
DIVISION: NCAA-I

5'11" / 192 LBS
NÉ / BORN: 08-04-1989
TUSCALOOSA, AL
RÉSIDENTE / HOMETOWN:
TUSCALOOSA, AL
EXP. LCF / ALOUETTES: 5 / 4
ACQUIS / ACQUIRED: JOUEUR AUTONOME /
FREE AGENT (03-02-2015)
STATUT / STATUS: INTERNATIONAL

LCF 2012



LCF 2014-



TRANSACTIONS

- 2015** A prolongé son contrat avec les Alouettes le 3 février / Signed an extension with the Alouettes on Feb. 3.
- 2014** S'est joint aux Alouettes de Montréal le 23 septembre / Signed with the Montreal Alouettes on Sep. 23. Libéré par les Alouettes de Montréal le 20 août / Released by the Montreal Alouettes on Aug. 20. S'est joint aux Alouettes de Montréal le 1^{er} juin / Signed with the Montreal Alouettes on June 1.
- 2012** Libéré par les Tiger-Cats d'Hamilton le 2 novembre / Released by the Hamilton Tiger-Cats on Nov. 2. S'est joint aux Tiger-Cats d'Hamilton le 22 août / Signed with the Hamilton Tiger-Cats on Aug. 22.

LA SAISON DERNIÈRE / LAST SEASON

Rutley a continué de progresser et à démontrer sa polyvalence ; captant une vingtaine de passes pour 288 verges et deux touchés. Il a porté le ballon à 83 reprises pour 454 verges au sol. Sur les unités spéciales, il a aussi réussi un retour de botté d'envoi de 23 verges. Le 27 août, face aux Tiger Cats à Hamilton, Rutley a marqué son premier touché de l'année sur une passe de 65 verges.

Rutley kept progressing and demonstrating his versatility; he caught 20 passes for 288 yards and two touchdowns, while adding 83 carries for 454 rushing yards. On special teams, he added a 23-yard kickoff return. On August 27, against the Tiger Cats in Hamilton, Rutley scored his first touchdown of the year on a 65-yard reception.



INFORMATIONS UTILES / YOU NEED TO KNOW

Rutley a aussi joué dans les équipes de basket-ball et d'athlétisme de l'école secondaire Alhambra en 2007. Il a obtenu son diplôme en communications en 2012 à l'Université de San Jose State.

Rutley also played on the basketball and track teams of Alhambra High School in 2007. He graduated in communication studies in 2012 from San Jose State University.

FAITS MARQUANTS / MILESTONES

1 ^{er} match / 1 st game	23-08-2012 @ MTL
1 ^{ère} réception / 1 st Reception	03-09-2012 vs TOR
1 ^{er} touché / 1 st touchdown	03-09-2012 vs TOR

DANS UN MATCH / IN ONE GAME

Verges au sol / Rushing yards	98	16-11-2014 vs C.-B. / B.C.
Réceptions / Reception	6	23-10-2015 @ TOR
Verges sur réception / Rec. Yards	71	07-08-2015 @ OTT



SAISON / SEASON

COURSES / RUSHING

A / Y	ÉQUIPE / TEAM	PJ / GP	NO	VER / YDS	MOY / AVG	LG	T / TD
2012	HAMILTON	0/5	2	17	8,5	15	1
2014	MONTREAL	0/1	1	6	6,0	6	0
2015	MONTREAL	3/12	83	454	5,5	50	2
TOTAUX LCF		3/18	86	477	5,5	50	3

RÉCEPTIONS / RECEIVING

A / Y	ÉQUIPE / TEAM	PJ / GP	NO	VER / YDS	MOY / AVG	LG	T / TD
2012	HAMILTON	0/5	2	24	12,0	14	1
2014	MONTREAL	0/1	1	7	7,0	7	0
2015	MONTREAL	3/12	20	286	14,3	65	2
TOTAUX LCF		3/18	3	317	13,8	65	1

ÉLIMINATOIRES / PLAYOFFS

COURSES / RUSHING

A / Y	ÉQUIPE / TEAM	PJ / GP	NO	VER / YDS	MOY / AVG	LG	T / TD
2014	MONTREAL	2/2	26	150	5,8	20	1
TOTAUX LCF		2/2	26	150	5,8	20	1

RÉCEPTIONS / RECEIVING

A / Y	ÉQUIPE / TEAM	PJ / GP	NO	VER / YDS	MOY / AVG	LG	T / TD
2014	MONTREAL	2/2	7	49	7,0	14	0
TOTAUX LCF		2/2	7	49	7,0	14	0

MATCH PAR MATCH / GAME-BY-GAME 2015

COURSES / RUSHING

NO.	DATE	P / S	J / P	É / T	VS	NO.	VER / YDS	MOY / AVG	L	T / TD
1	25/06/2015	-	-	MTL	OTT	-	-	-	-	-
2	03/07/2015	-	-	MTL	CGY	-	-	-	-	-
3	10/07/2015	-	-	MTL	@ WPG	-	-	-	-	-
4	16/07/2015	0	1	MTL	HAM	1	10	10,0	10	0
5	01/08/2015	0	1	MTL	@ CGY	5	25	5,0	8	0
6	07/08/2015	1	1	MTL	@ OTT	10	52	5,2	19	0
7	13/08/2015	0	1	MTL	EDM	4	27	6,8	9	0
8	20/08/2015	0	1	MTL	@ C.-B./B.C.	10	50	5,0	15	0
9	27/08/2015	1	1	MTL	@ HAM	17	62	3,6	11	0
10	03/09/2015	0	1	MTL	C.-B./B.C.	3	6	2,0	14	0
11	20/09/2015	-	-	MTL	WPG	-	-	-	-	-
12	27/09/2015	1	1	MTL	@ SSK	16	73	4,6	18	0
13	01/10/2015	-	-	MTL	@ OTT	-	-	-	-	-
14	12/10/2015	0	1	MTL	TOR	3	20	6,7	14	0
15	18/10/2015	-	-	MTL	HAM	-	-	-	-	-
16	23/10/2015	0	1	MTL	@ TOR	4	66	16,5	50	0
17	01/11/2015	0	1	MTL	@ EDM	8	53	6,6	15	0
18	08/11/2015	0	1	MTL	SSK	2	10	5,0	6	0
TOTAUX		3	12			83	454	5,5	50	0

RÉCEPTIONS / RECEIVING

NO.	DATE	-	-	É / T	VS	NO.	VER / YDS	MOY / AVG	L	T / TD
1	25/06/2015	-	-	MTL	OTT	-	-	-	-	-
2	03/07/2015	-	-	MTL	CGY	-	-	-	-	-
3	10/07/2015	0	1	MTL	@ WPG	-	-	-	-	-
4	16/07/2015	0	1	MTL	HAM	0	0	0	0	0
5	01/08/2015	1	1	MTL	@ CGY	3	31	10,3	14	0
6	07/08/2015	0	1	MTL	@ OTT	4	71	17,8	20	0
7	13/08/2015	0	1	MTL	EDM	0	0	0	0	0
8	20/08/2015	1	1	MTL	@ C.-B./B.C.	2	10	5,0	9	0
9	27/08/2015	0	1	MTL	@ HAM	1	65	65,0	65	1
10	03/09/2015	-	-	MTL	C.-B./B.C.	0	0	0	0	0
11	20/09/2015	1	1	MTL	WPG	-	-	-	-	-
12	27/09/2015	-	-	MTL	@ SSK	3	45	15,0	18	0
13	01/10/2015	0	1	MTL	@ OTT	-	-	-	-	-
14	12/10/2015	-	-	MTL	TOR	1	6	6,0	6	0
15	18/10/2015	0	1	MTL	HAM	-	-	-	-	-
16	23/10/2015	0	1	MTL	@ TOR	6	58	9,7	20	1
17	01/11/2015	0	1	MTL	@ EDM	0	0	0	0	0
18	08/11/2015	3	12	MTL	SSK	0	0	0	0	0
TOTAUX		3	12			20	286	14,3	65	2





26 NICHOLAS SHORTILL

SECONDEUR / LINEBACKER

**MCMASTER MARAUDERS
(2011-2014)
CONF.: ONTARIO
DIVISION: SIC / CIS**

6'02" / 223 LBS
NÉ / BORN: 16-11-1992
NOBLETON, ON
RÉSIDENCE / HOMETOWN:
NOBLETON, ON
EXP. LCF / ALOUETTES: 2 / 2
REPÊCHÉ / DRAFTED: RD 2 (13),
ALOUETTES DE MONTRÉAL 2015
STATUT / STATUS: NATIONAL

LCF 2015-



TRANSACTIONS

2015 S'est joint aux Alouettes le 27 mai /
Signed with the Alouettes on May 27.
Repêchage LCF Draft: RD 2 (13), Alouettes de Montréal 2015

HONNEURS / HONOURS

2012, 2014 Équipe d'étoiles de l'OUA / OUA All-Star
2014 Première équipe d'étoile au pays (SIC) / CIS All-Canadian team
2014 Joueur défensif par excellence de l'OUA /
Most Outstanding Defensive Player in the OUA
2011 Gagnant de la Coupe Vanier / Vanier Cup Winner
2012, 2014
Finaliste de la Coupe Vanier / Vanier Cup Runner-up

LA SAISON DERNIÈRE / LAST SEASON

À sa première saison dans la LCF, Nick Shortill a participé à 17 des 18 rencontres du calendrier régulier, dont deux comme partant. Shortill a connu son meilleur match contre les Eskimos d'Edmonton le 1^{er} novembre, alors qu'il a réussi 11 plaqués défensif.

In his first CFL season, Nick Shortill played in 17 of 18 regular season games, starting in two of them. He had his best game of the season on November 1, against the Edmonton Eskimos, cumulating 11 defensive tackles.

INFORMATIONS UTILES / YOU NEED TO KNOW

Pendant ses quatre saisons avec les Marauders de McMaster, l'équipe a participé à trois finales de la Coupe Vanier. Shortill n'a toutefois pu prendre part au match décisif de 2011, lui qui a dû s'absenter pour causes de maladie. Joueur polyvalent, il peut aussi évoluer comme botteur.

During his four years with the McMaster Marauders, the team went to the Vanier Cup three times. Shortill was sidelined by sickness when McMaster won the title in 2011. Is a versatile player that can take kicking duties if needed.

FAITS MARQUANTS / MILESTONES

1^{er} match / 1st game 25-06-2015 vs OTT
1^{er} plaqué US / 1st ST tackle 25-06-2015 vs OTT
1^{er} plaqué / 1st tackle 20-09-2015 vs WPG

DANS UN MATCH / IN ONE GAME

Plaqués / Tackles 11 01-11-2015 vs EDM

SAISON / SEASON

DÉFENSE / DEFENCE

A / Y	ÉQUIPE / TEAM	PJ / GP	PD / DT	PUS / STT	PT / TT	SQ / QS	PP / FL	PR / KD
2015	MONTRÉAL	2 / 17	19	11	30	0	2-4	0
TOTAUX LCF		2 / 17	19	11	30	0	2-4	0

RETOURS D'INTERCEPTIONS ET D'ÉCHAPPÉS / INTERCEPTION AND FUMBLE RETURNS

A / Y	ÉQUIPE / TEAM	NO	Ver / Yds	MOY / AVG	LG	T / TD	FR	VER / YDS	T / TD
2015	MONTRÉAL	0	0	0,0	0	0	0	0	0
TOTAUX LCF		0	0	0,0	0	0	0	0	0

MATCH PAR MATCH / GAME-BY-GAME 2015

DÉFENSE / DEFENCE

NO.	DATE	P/S	J/P	É/T	VS	PL/TA	S/QS	PUS/STT	INT	PR/KD	T/TD
1	25/06/2015	0	1	MTL	OTT	0	0	1	0	0	0
2	03/07/2015	0	1	MTL	CGY	0	0	1	0	0	0
3	10/07/2015	0	1	MTL	@WPG	0	0	0	0	0	0
4	16/07/2015	0	1	MTL	HAM	0	0	3	0	0	0
5	01/08/2015	0	1	MTL	@CGY	0	0	1	0	0	0
6	07/08/2015	0	1	MTL	@OTT	0	0	1	0	0	0
7	13/08/2015	0	1	MTL	EDM	0	0	1	0	0	0
8	20/08/2015	0	1	MTL	@C.-B./B.C.	0	0	0	0	0	0
9	27/08/2015	0	1	MTL	@HAM	0	0	0	0	0	0
10	03/09/2015	0	1	MTL	C.-B./B.C.	0	0	1	0	0	0
11	20/09/2015	0	1	MTL	WPG	4	0	0	0	0	0
12	27/09/2015	1	1	MTL	@SSK	2	0	0	0	0	0
13	01/10/2015	1	1	MTL	@OTT	1	0	0	0	0	0
14	12/10/2015	0	1	MTL	TOR	0	0	0	0	0	0
15	18/10/2015	-	-	MTL	HAM	-	-	-	-	-	-
16	23/10/2015	0	1	MTL	@TOR	1	0	1	0	0	0
17	01/11/2015	0	1	MTL	@EDM	11	0	0	0	0	0
18	08/11/2015	0	1	MTL	SSK	0	0	1	0	0	0
TOTAUX		2	17			19	0	11	0	0	0





9 KENNY STAFFORD

RECEVEUR / RECEIVER

TOLEDO ROCHETS
(2008-2011)
CONF.: MID-AMERICAN
DIVISION: NCAA I-A

6'04" / 204 LBS
NÉ / BORN: 20-04-1990
COLUMBUS, OH
RÉSIDENCE / HOMETOWN:
COLUMBUS, OH
EXP. LCF / ALOUETTES: 4 / 2
ACQUIS / ACQUIRED: JOUEUR AUTONOME /
FREE AGENT (09-02-2016)
STATUT / STATUS: INTERNATIONAL

NFL 2012



LCF 2013



NFL 2013



LCF 2013



LCF 2014



LCF 2015



LCF 2016-



TRANSACTIONS

- 2016** S'est joint aux Alouettes le 9 février /
Joined the Alouettes on February 9.
- 2015** Échangé par les Alouettes de Montréal aux Eskimos
d'Edmonton en retour de Fred Stamps /
Traded by the Montreal Alouettes to the Edmonton Eskimos
in return for Fred Stamps.
- 2014** S'est joint aux Alouettes le 31 janvier /
Joined the Alouettes on January 31.
- 2013** S'est joint aux Stampeders de Calgary le 28 août /
Signed with the Calgary Stampeders on August 28.
S'est joint aux Dolphins de Miami le 19 juillet,
fut retranché le 23 août /
Joined the Miami Dolphins on July 19th,
was released on August 23.
S'est joint aux Alouettes de Montréal le 1^{er} juin /
Joined the Montreal Alouettes on June 1.
- 2012** S'est joint aux Falcons d'Atlanta / Joined the Atlanta Falcons.

HONNEURS / HONOURS

- 2015** Coupe Grey / Grey Cup

LA SAISON DERNIÈRE / LAST SEASON

Stafford a aidé les Eskimos d'Edmonton à remporter la Coupe Grey, complétant la saison avec 732 verges de gains et neuf réceptions pour des touchés. Lors de la finale de l'Ouest, il a réussi trois attrapés pour des gains de 74 verges et un touché.

Last season, Stafford contributed to the Edmonton Eskimos Grey Cup win, completing the year with 732 yards and nine touchdown catches. In the Western Conference Final, Stafford caught three passes for 74 yards and a touchdown.

FAITS MARQUANTS / MILESTONES

- 1^{er} match / 1st game** 13-09-2013 vs HAM
- 1^{ère} réception / 1st reception** 13-09-2013 vs HAM
- 1^{er} touché / 1st TD** 11-07-2014 vs WPG

INFORMATIONS UTILES / YOU NEED TO KNOW

Avant d'avoir pris part au camp d'entraînement des Alouettes en 2013, Stafford s'était joint aux Falcons d'Atlanta en 2012 en tant que joueur autonome non repêché. Il est le neveu de Cris Carter, légendaire receveur de passes dans la NFL et, par conséquent, le cousin de Duron Carter, qui est lui aussi de retour avec les Alouettes de Montréal. L'an dernier, Stafford a participé à la conquête de la Coupe Grey avec les Eskimos d'Edmonton.

Prior to participating in Montreal's training camp in 2013, Stafford attended the Atlanta Falcon's training camp in 2012 as an undrafted free agent. He is the nephew of NFL Hall of Famer Cris Carter and therefore the cousin of Duron Carter who is also back with the Montreal Alouettes. Last year, Stafford was part of the Grey Cup winning Edmonton Eskimos receiving corps.



SAISON / SEASON

RÉCEPTIONS / RECEIVING

A / Y	ÉQUIPE / TEAM	PJ / GP	NO	VER / YDS	MOY / AVG	LG	T / TD
2013	CALGARY	2 / 4	6	37	6,2	10	0
2014	MONTREAL	8 / 10	20	230	11,5	49	1
2015	EDMONTON	17 / 18	47	732	15,6	55	9
TOTAUX LCF		27 / 32	73	999	13,7	55	10

ÉLIMINATOIRES / PLAYOFFS

RÉCEPTIONS / RECEIVING

A / Y	ÉQUIPE / TEAM	PJ / GP	NO	VER / YDS	MOY / AVG	LG	T / TD
2015	EDMONTON	1 / 1	3	76	25,3	33	1
TOTAUX LCF		1 / 1	3	76	25,3	33	1

COUPE GREY CUP

RÉCEPTIONS / RECEIVING

A / Y	ÉQUIPE / TEAM	PJ / GP	NO	VER / YDS	MOY / AVG	LG	T / TD
2015	EDMONTON	1 / 1	1	24	24,0	24	0
TOTAUX LCF		1 / 1	1	24	24,0	24	0

MATCH PAR MATCH / GAME-BY-GAME 2015

RÉCEPTIONS / RECEIVING

NO.	DATE	P / S	J / P	É / T	VS	NO.	VER / YDS	MOY / AVG	L	T / TD
1	27 / 06 / 2015	1	1	EDM	@ TOR	4	66	9,4	26	1
2	09 / 07 / 2015	1	1	EDM	OTT	2	33	11,0	26	0
3	17 / 07 / 2015	1	1	EDM	@ OTT	3	47	7,8	21	0
4	25 / 07 / 2015	1	1	EDM	WPG	6	79	9,9	37	1
5	31 / 07 / 2015	1	1	EDM	SSK	4	53	7,6	27	1
6	06 / 08 / 2015	1	1	EDM	@ C.-B. / B.C.	8	71	4,7	25	1
7	13 / 08 / 2015	1	1	EDM	@ MTL	4	61	8,7	27	1
8	21 / 08 / 2015	1	1	EDM	HAM	2	28	14,0	18	0
9	28 / 08 / 2015	1	1	EDM	TOR	2	14	7,0	9	0
10	07 / 09 / 2015	1	1	EDM	@ CGY	1	7	7,0	7	0
11	12 / 09 / 2015	1	1	EDM	CGY	3	109	36,3	47	1
12	19 / 09 / 2015	1	1	EDM	@ HAM	1	8	8,0	8	0
13	26 / 09 / 2015	1	1	EDM	C.-B. / B.C.	1	10	10,0	10	1
14	03 / 10 / 2015	1	1	EDM	@ WPG	1	55	55,0	55	1
15	10 / 10 / 2015	1	1	EDM	@ CGY	1	33	33,0	33	1
16	17 / 10 / 2015	1	1	EDM	C.-B. / B.C.	1	3	3,0	3	0
17	24 / 10 / 2015	1	1	EDM	@ SSK	1	30	30,0	30	0
18	01 / 11 / 2015	0	1	EDM	MTL	2	25	12,5	17	0
TOT.		17	18			47	732	15,6	55	9





20 TYRELL SUTTON

DEMI / RUNNING BACK

**NORTHWESTERN WILDCATS
(2005-2008)**

**CONF.: BIG TEN
DIVISION: FCS**

5'08" / 213 LBS

NÉ / BORN: 19-12-1986

AKRON, OH

RÉSIDENCE / HOMETOWN:

AKRON, OH

EXP. LCF / ALOUETTES: 4 / 4

ACQUIS / ACQUIRED: JOUEUR AUTONOME /

FREE AGENT (16-06-2013)

STATUT / STATUS: INTERNATIONAL

NFL 2009



NFL 2009-11



NFL 2012



LCF 2013-



TRANSACTIONS

- 2014** A prolongé son contrat avec les Alouettes le 9 décembre / Signed a contract extension with the Alouettes on Dec. 9.
- 2013** S'est joint aux Alouettes le 16 juin / Signed with the Alouettes June 16.
- 2012** Libéré par les Seahawks de Seattle le 26 août / Released by the Seattle Seahawks Aug. 26. S'est joint aux Seahawks de Seattle le 4 janvier / Signed with the Seattle Seahawks Jan. 4.
- 2011** Libéré par les Panthers de la Caroline le 3 septembre / Released by the Carolina Panthers Sept. 3.
- 2009** S'est joint aux Panthers de la Caroline le 6 septembre / Signed with the Carolina Panthers Sept. 6. Libéré par les Packers de Green Bay le 5 septembre / Released by the Green Bay Packers Sept. 5. S'est joint aux Packers de Green Bay le 1^{er} mai / Signed with the Green Bay Packers May 1.

HONNEURS / HONOURS

- 2015** Étoile de la LCF / CFL All-Star
Équipe d'étoiles de la Division Est / East Division All-Star
Étoile de l'AJLFC / CFLPA All-Star

LA SAISON DERNIÈRE / LAST SEASON

A sa troisième saison avec les Alouettes, Sutton a dominé la LCF avec 1059 verges au sol et 1393 verges combinées en seulement quinze rencontres. Cela lui aura valu sa première sélection parmi les étoiles de la division Est. Il a mené chez les Alouettes avec sept touchés, cinq au sol et deux sur réception.

In his third year with the Alouettes, Sutton dominated the CFL with 1,059 rushing yards and 1,393 all-purpose yards in only fifteen games. For the first time in his career, he was an East Division All-Star selection. Sutton led the Alouettes in scoring with seven touchdowns, five on rushing plays and two on receptions.

INFORMATIONS UTILES / YOU NEED TO KNOW

Il a pris part au Camp d'évaluation de la NFL en 2009 avant de se joindre aux Packers de Green Bay en tant que joueur autonome. Il a également signé avec les Panthers de la Caroline et les Seahawks de Seattle. Il demeure à Montréal et a pris part au programme Ensemble à l'école avec les Alouettes pour une deuxième année consécutive.

He was invited to the NFL combine and later signed with the Green Bay Packers as an undrafted free agent in 2009. He has also played for the Carolina Panthers and the Seattle Seahawks. He lives in Montreal and took part of the Together at School with the Alouettes program for the second straight year.

FAITS MARQUANTS / MILESTONES

- 1^{ère} réception / 1st reception** 08-08-2013 vs TOR
- 1^{er} touché au sol / 1st rushing touchdown** 05-10-2013 @ EDM
- 1^{er} départ / 1st start** 20-10-2013 vs HAM

DANS UN MATCH / IN ONE GAME

- Verges sur réception / Rec. yards** 90 22-08-2014 @ WPG
- Réceptions / Receptions** 6 01-11-2015 vs EDM
- Verges au sol / Rushing yards** 139 08-11-2015 vs SSK



SAISON / SEASON

COURSES / RUSHING

A / Y	ÉQUIPE / TEAM	PJ / GP	NO	VER / YDS	MOY / AVG	LG	T / TD
2013	MONTRÉAL	3 / 12	55	342	6,2	30	3
2014	MONTRÉAL	10 / 12	96	500	5,2	24	1
2015	MONTRÉAL	15 / 15	180	1059	5,9	54	5
TOTAUX LCF		28 / 39	331	1901	5,7	54	9

RÉCEPTIONS / RECEIVING

A / Y	ÉQUIPE / TEAM	NO	VER / YDS	MOY / AVG	LG	T / TD
2013	MONTRÉAL	14	156	11,1	29	0
2014	MONTRÉAL	15	190	12,7	71	0
2015	MONTRÉAL	43	334	7,8	22	2
TOTAUX LCF		72	680	9,4	71	2

ÉLIMINATOIRES / PLAYOFFS

COURSES / RUSHING

A / Y	ÉQUIPE / TEAM	PJ / GP	NO	VER / YDS	MOY / AVG	LG	T / TD
2013	MONTRÉAL	1 / 1	21	142	6,8	21	0
2014	MONTRÉAL	0 / 0	0	0	0,0	0	0
TOTAUX LCF		1 / 1	21	142	6,8	21	0

RÉCEPTIONS / RECEIVING

A / Y	ÉQUIPE / TEAM	NO	VER / YDS	MOY / AVG	LG	T / TD
2013	MONTRÉAL	5	24	4,8	14	0
2014	MONTRÉAL	0	0	0,0	0	0
TOTAUX LCF		5	24	4,8	14	0

MATCH PAR MATCH / GAME-BY-GAME 2015

COURSES / RUSHING

NO.	DATE	P / S	J / P	É / T	VS	NO.	VER / YDS	MOY / AVG	L	T / TD
1	25 / 06 / 2015	1	1	MTL	OTT	11	70	6,4	27	1
2	03 / 07 / 2015	1	1	MTL	CGY	25	134	5,4	16	0
3	10 / 07 / 2015	1	1	MTL	@ WPG	14	74	5,3	19	2
4	16 / 07 / 2015	1	1	MTL	HAM	6	2	0,3	10	0
5	01 / 08 / 2015	1	1	MTL	@ CGY	14	77	5,5	11	0
6	07 / 08 / 2015	-	-	MTL	@ OTT	-	-	-	-	-
7	13 / 08 / 2015	1	1	MTL	EDM	5	14	2,8	7	0
8	20 / 08 / 2015	1	1	MTL	@ C.-B. / B.C.	14	111	7,9	54	0
9	27 / 08 / 2015	-	-	MTL	@ HAM	-	-	-	-	-
10	03 / 09 / 2015	1	1	MTL	C.-B. / B.C.	7	88	12,6	47	0
11	20 / 09 / 2015	1	1	MTL	WPG	12	49	4,1	17	0
12	27 / 09 / 2015	-	-	MTL	@ SSK	-	-	-	-	-
13	01 / 10 / 2015	1	1	MTL	@ OTT	7	39	5,6	16	0
14	12 / 10 / 2015	1	1	MTL	TOR	9	28	3,1	5	1
15	18 / 10 / 2015	1	1	MTL	HAM	10	50	5,0	12	0
16	23 / 10 / 2015	1	1	MTL	@ TOR	10	49	4,9	11	1
17	01 / 11 / 2015	1	1	MTL	@ EDM	14	135	9,6	28	0
18	08 / 11 / 2015	1	1	MTL	SSK	22	139	6,3	22	0
TOTAUX		15	15			180	1059	5,9	54	5

RÉCEPTIONS / RECEIVING

NO.	DATE	P / S	J / P	É / T	VS	NO.	VER / YDS	MOY / AVG	L	T / TD
1	25 / 06 / 2015	1	1	MTL	OTT	1	6	6,0	6	0
2	03 / 07 / 2015	1	1	MTL	CGY	1	12	12,0	12	0
3	10 / 07 / 2015	1	1	MTL	@ WPG	2	6	3,0	7	0
4	16 / 07 / 2015	1	1	MTL	HAM	3	14	4,7	12	0
5	01 / 08 / 2015	1	1	MTL	@ CGY	5	24	4,8	9	0
6	07 / 08 / 2015	-	-	MTL	@ OTT	-	-	-	-	-
7	13 / 08 / 2015	1	1	MTL	EDM	0	0	0	0	0
8	20 / 08 / 2015	1	1	MTL	@ C.-B. / B.C.	4	43	10,8	23	0
9	27 / 08 / 2015	-	-	MTL	@ HAM	-	-	-	-	-
10	03 / 09 / 2015	1	1	MTL	C.-B. / B.C.	2	16	8,0	10	0
11	20 / 09 / 2015	1	1	MTL	WPG	0	0	0,0	0	0
12	27 / 09 / 2015	-	-	MTL	@ SSK	-	-	-	-	-
13	01 / 10 / 2015	1	1	MTL	@ OTT	5	20	4,0	5	0
14	12 / 10 / 2015	1	1	MTL	TOR	3	28	9,3	10	0
15	18 / 10 / 2015	1	1	MTL	HAM	6	79	13,2	22	0
16	23 / 10 / 2015	1	1	MTL	@ TOR	2	19	9,5	13	1
17	01 / 11 / 2015	1	1	MTL	@ EDM	6	50	8,3	12	0
18	08 / 11 / 2015	1	1	MTL	SSK	3	17	5,7	10	1
TOTAUX		15	15			43	334	7,8	22	2







36 DARYL TOWNSEND

MARAUDEUR / SAFETY

**WINDSOR LANCERS
(2008-2011)
CONF.: GREAT AMERICAN
DIVISION: NCAA II**

6'01" / 198 LBS
NÉ / BORN: 25-09-1985
WINDSOR, ON
RÉSIDENCE / HOMETOWN:
WINDSOR, ON
EXP. LCF / ALOUETTES: 6 / 6
ACQUIS / ACQUIRED: JOUEUR AUTONOME /
FREE AGENT (2011)
STATUT / STATUS: NATIONAL

LCF 2011



LCF 2011



LCF 2011-



TRANSACTIONS

- 2014** A prolongé son contrat avec les Alouettes le 13 janvier / Signed an extension with the Alouettes on Jan.13.
- 2012** A prolongé son contrat avec les Alouettes en janvier / Signed an extension with the Alouettes in Jan.
- 2011** S'est joint aux Alouettes le 6 octobre / Signed with the Alouettes on Oct. 6.
Libéré par les Blue Bombers le 14 septembre / Released by the Blue Bombers on Sept. 14.
S'est joint aux Blue Bombers de Winnipeg le 2 septembre / Signed with the Winnipeg Blue Bombers on Sept. 2.
Libéré par les Roughriders de la Saskatchewan le 29 juin / Released by the Saskatchewan Roughriders on June 29.
S'est joint aux Roughriders de la Saskatchewan le 2 juin / Signed with the Saskatchewan Roughriders on June 2.

HONNEURS / HONOURS

- 2013** Joueur par excellence sur les unités spéciales des Alouettes / Alouettes' Most Outstanding Special Teams Player.

LA SAISON DERNIÈRE / LAST SEASON

Townsend a de nouveau joué un rôle important au sein des unités spéciales, enregistrant 14 plaqués en neuf rencontres en saison régulière.

Townsend once again played a major role on the Alouettes' special teams unit, recording 14 tackles in nine regular season contests.

INFORMATIONS UTILES / YOU NEED TO KNOW

Il a terminé sa dernière saison universitaire avec les Lancers de l'Université Windsor au cinquième rang pour le nombre de plaqués défensifs dans la Conférence de l'Ontario avec 44. Il fait partie de l'académie de football Windsor's Finest qui a pour but de promouvoir entre autres le leadership, le travail d'équipe, la nutrition, la motivation et la lutte contre l'intimidation envers les jeunes.

He played his university football for the Windsor Lancers, where he was fifth in the Ontario University Athletics with 44 solo tackles. He is part of the Windsor's Finest football academy, which aims to promote leadership, team work, nutrition, motivation and anti-bullying towards youth.

FAITS MARQUANTS / MILESTONES

- 1^{er} match / 1st game 13-11-2011 vs HAM
- 1^{er} plaqué US / 1st ST tackle 01-07-2012 @ CGY
- 1^{er} plaqué / 1st tackle 01-10-2015 @ OTT

DANS UN MATCH / IN ONE GAME

- Plaqués US / ST Tackles 4 22-08-2013 vs C.-B. / B.C. (dernière fois / last time)

SAISON / SEASON		DÉFENSE / DEFENCE							
A / Y	ÉQUIPE / TEAM	PJ / GP	PD / DT	PUS / STT	PT / TT	SQ / QS	PP / TFL	PR / KD	
2011	WINNIPEG	0 / 1	0	0	0	0	0	0	0
2012	MONTREAL	0 / 14	0	26	26	0	0-0	0	0
2013	MONTREAL	0 / 13	0	16	15	0	0-0	0	0
2014	MONTREAL	0 / 13	0	11	11	0	0-0	0	0
2015	MONTREAL	0 / 18	1	14	15	0	0-0	0	0
TOTAUX LCF		0 / 59	1	67	68	0	0-0	0	0



ÉLIMINATOIRES / PLAYOFFS

DÉFENSE / DEFENCE						
A / Y	ÉQUIPE / TEAM	PJ / GP	PD / DT	PUS / STT	PT / TT	SQ / QS
2012	MONTREAL	0 / 1	0	0	0	0
2013	MONTREAL	0 / 1	0	2	0	0
2014	MONTREAL	0 / 2	0	1	1	0
TOTAUX LCF		0 / 4	0	1	1	0

MATCH PAR MATCH / GAME-BY-GAME 2015

DÉFENSE / DEFENCE											
NO.	DATE	P / S	J / P	É / T	VS	PL / TA	SQ / QS	PUS / STT	INT	PR / KD	T / TD
1	25 / 06 / 2015	0	1	MTL	OTT	0	0	1	0	0	0
2	03 / 07 / 2015	0	1	MTL	CGY	0	0	0	0	0	0
3	10 / 07 / 2015	0	1	MTL	@ WPG	0	0	0	0	0	0
4	16 / 07 / 2015	0	1	MTL	HAM	0	0	0	0	0	0
5	01 / 08 / 2015	0	1	MTL	@ CGY	0	0	0	0	0	0
6	07 / 08 / 2015	0	1	MTL	@ OTT	0	1	0	0	0	0
7	13 / 08 / 2015	0	1	MTL	EDM	0	0	0	0	0	0
8	20 / 08 / 2015	0	1	MTL	@ C.-B. / B.C.	0	0	0	0	0	0
9	27 / 08 / 2015	0	1	MTL	@ HAM	0	0	0	0	0	0
10	03 / 09 / 2015	0	1	MTL	C.-B. / B.C.	0	0	0	0	0	0
11	20 / 09 / 2015	0	1	MTL	WPG	0	0	2	0	0	0
12	27 / 09 / 2015	0	1	MTL	@ SSK	0	0	2	0	0	0
13	01 / 10 / 2015	0	1	MTL	@ OTT	1	0	2	0	0	0
14	12 / 10 / 2015	0	1	MTL	TOR	0	0	2	0	0	0
15	18 / 10 / 2015	0	1	MTL	HAM	0	0	2	0	0	0
16	23 / 10 / 2015	0	1	MTL	@ TOR	0	0	1	0	0	0
17	01 / 11 / 2015	0	1	MTL	@ EDM	0	0	0	0	0	0
18	08 / 11 / 2015	0	1	MTL	SSK	0	0	1	0	0	0
TOTAUX		0	18			1	0	14	0	0	0





31 WINSTON VENABLE

SECONDEUR / LINEBACKER

**BOISE STATE BRONCOS
(2009-2010)
CONF.: WESTERN ATHLETIC
DIVISION: NCAA-I**

5'11" / 220 LBS
NÉ / BORN: 31-03-1987
SAN RAFAEL, CA
RÉSIDENCE / HOMETOWN:
SAN RAFAEL, CA
EXP. LCF / ALOUETTES: 5 / 5
ACQUIS / ACQUIRED: JOUEUR AUTONOME /
FREE AGENT (03-10-2012)
STATUT / STATUS: INTERNATIONAL

NFL 2011-12

LCF 2012-



TRANSACTIONS

- 2016** A prolongé son contrat avec les Alouettes le 9 février / Signed a contract extension with the Alouettes on Feb. 9.
- 2015** A prolongé son contrat avec les Alouettes le 2 janvier / Signed an extension with the Alouettes on Jan. 2.
- 2013** A rejoint les Alouettes le 21 février / Rejoined the Alouettes on Feb. 21.
- 2012** Libéré par les Alouettes / Released by the Alouettes. S'est joint aux Alouettes de Montréal le 3 octobre / Signed with the Montreal Alouettes on Oct. 3. Libéré par les Bears de Chicago le 5 mai / Released by the Chicago Bears on May 5.
- 2011** S'est joint aux Bears de Chicago / Signed with the Chicago Bears.

HONNEURS / HONOURS

- 2015** Joueur défensif par excellence des Alouettes / Alouettes' Most Outstanding Defensive Player. Équipe d'étoiles de la division Est / East Division All-Star. Étoile de la LCF / CFL All-Star

LA SAISON DERNIÈRE / LAST SEASON

Venable a été un joueur clé de la défense des Alouettes, dominant au chapitre des plaqués avec 104 en 17 rencontres. Il a connu son meilleur match contre les Argonauts de Toronto, le 12 octobre, avec 11 plaqués défensifs, un sac du quart et une passe rabattue. Il a été choisi joueur défensif de l'année chez les Alouettes et il a mérité sa première sélection au sein de l'équipe d'étoiles de l'Est.

Once again, Venable made a big impact on the Alouettes' defence, dominating in defensive tackles with 104 in 17 games. He had his best game against the Toronto Argonauts on October 12 with 11 defensive tackles, one sack and one pass knockdown. He was selected as the most Outstanding Defensive Player of the Montreal Alouettes and earned his first East Division All-Star selection.

INFORMATIONS UTILES / YOU NEED TO KNOW

Alors qu'il portait les couleurs des Broncos de l'Université Boise State, Venable a effectué une interception sur le quart Andy Dalton qui scella l'issu du Fiesta Bowl de 2010 remporté par Boise State par la marque de 17-10. Son père Max Venable a porté les couleurs des Expos de Montréal, des Reds de Cincinnati, des Angels de Los Angeles et des Giants de San Francisco dans le Baseball majeur. Son frère Will est quant à lui un membre des Dodgers de Los Angeles.

While playing for the Boise State University Broncos, Venable notched an interception off quarterback Andy Dalton that sealed the 2010 Fiesta Bowl 17-10 in favor of Boise State. His father Max Venable suited up for Major League Baseball's Montreal Expos, Cincinnati Reds, Los Angeles Angels and San Francisco Giants. His brother Will is a member of the Los Angeles Dodgers.

FAITS MARQUANTS / MILESTONES

1^{er} match / 1st game	05-10-2013 @ EDM
1^{er} plaqué US / 1st ST tackle	05-10-2013 @ EDM
1^{er} plaqué / 1st tackle	20-10-2013 vs HAM
1^{er} touché / 1st touchdown	20-10-2013 vs HAM

DANS UN MATCH / IN ONE GAME

Plaqués US / ST tackles	4	19-07-2014 @ C.-B. / B.C.
Plaqués / Tackles	11	12-10-2015 vs TOR



SAISON / SEASON

DÉFENSE / DEFENCE

A / Y	ÉQUIPE / TEAM	PJ / GP	PD / DT	PUS / STT	PT / TT	SQ / QS	PP / FL	PR / KD
2013	MONTREAL	0 / 4	2	8	10	0	0-0	0
2014	MONTREAL	6 / 18	52	14	66	0	3-13	1
2015	MONTREAL	17 / 17	104	0	104	5	1-1	3
TOTAUX LCF		23 / 39	158	22	180	5	4-14	4

RETOURS D'INTERCEPTIONS ET D'ÉCHAPPÉS / INTERCEPTION AND FUMBLE RETURNS

A / Y	ÉQUIPE / TEAM	NO	Ver / Yds	MOY / AVG	LG	T / TD	FR	VER / YDS	T / TD
2013	MONTREAL	0	0	0,0	0	0	0	0	0
2014	MONTREAL	0	0	0,0	0	0	4	59	1
2015	MONTREAL	0	0	0,0	0	0	1	0	0
TOTAUX LCF		0	0	0,0	0	0	5	59	1

ÉLIMINATOIRES / PLAYOFFS

DÉFENSE / DEFENCE

A / Y	ÉQUIPE / TEAM	PJ / GP	PD / DT	PUS / STT	PT / TT	SQ / QS	PP / FL	PR / KD
2013	MONTREAL	1 / 1	4	0	4	0	0-0	0
2014	MONTREAL	2 / 2	5	2	7	0	0-0	0
TOTAUX LCF		3 / 3	9	2	11	0	0-0	0

RETOURS D'INTERCEPTIONS ET D'ÉCHAPPÉS / INTERCEPTION AND FUMBLE RETURNS

A / Y	ÉQUIPE / TEAM	NO	Ver / Yds	MOY / AVG	LG	T / TD	FR	VER / YDS	T / TD
2013	MONTREAL	1	3	3,0	3	0	0	0	0
2014	MONTREAL	0	0	0	0	0	0	0	0
TOTAUX LCF		1	3	3,0	3	0	0	0	0

MATCH PAR MATCH / GAME-BY-GAME 2015

DÉFENSE / DEFENCE

NO.	DATE	P / S	J / P	É / T	VS	PL / TA	SQ / QS	PUS / STT	INT	PR / KD	T / TD
1	25 / 06 / 2015	1	1	MTL	OTT	6	1	0	0	0	0
2	03 / 07 / 2015	1	1	MTL	CGY	3	0	0	0	0	0
3	10 / 07 / 2015	1	1	MTL	@ WPG	4	0	0	0	1	0
4	16 / 07 / 2015	1	1	MTL	HAM	5	0	0	0	0	0
5	01 / 08 / 2015	1	1	MTL	@ CGY	9	0	0	0	0	0
6	07 / 08 / 2015	1	1	MTL	@ OTT	7	0	0	0	1	0
7	13 / 08 / 2015	1	1	MTL	EDM	8	0	0	0	0	0
8	20 / 08 / 2015	1	1	MTL	@ C.-B. / B.C.	5	0	0	0	0	0
9	27 / 08 / 2015	1	1	MTL	@ HAM	3	1	0	0	0	0
10	03 / 09 / 2015	1	1	MTL	C.-B. / B.C.	5	0	0	0	0	0
11	20 / 09 / 2015	1	1	MTL	WPG	6	1	0	0	0	0
12	27 / 09 / 2015	1	1	MTL	@ SSK	0	0	0	0	0	0
13	01 / 10 / 2015	1	1	MTL	@ OTT	10	0	0	0	0	0
14	12 / 10 / 2015	1	1	MTL	TOR	11	1	0	0	1	0
15	18 / 10 / 2015	1	1	MTL	HAM	8	1	0	0	0	0
16	23 / 10 / 2015	1	1	MTL	@ TOR	7	0	0	0	0	0
17	01 / 11 / 2015	1	1	MTL	@ EDM	7	0	0	0	0	0
18	08 / 11 / 2015	-	-	MTL	SSK	-	-	-	-	-	-
TOTAUX		17	17			104	5	0	0	3	0





61 RYAN WHITE

BLOQUEUR / OFFENSIVE TACKLE

**BISHOP'S GAITORS
(2009-2010)**
CONF.: QUÉBEC
DIVISION: SIC / CIS

6'04" / 290 LBS
NÉ / BORN: 11-01-1987
MONTRÉAL, QC
RÉSIDENCE / HOMETOWN:
MONTRÉAL, QC
EXP. LCF / ALOUETTES: 3 / 3
REPÊCHÉ / DRAFTED: RD 6 (42),
ALOUETTES DE MONTRÉAL, 2012
STATUT / STATUS: NATIONAL

LCF 2012,
2014-



TRANSACTIONS

- 2014** S'est joint aux Alouettes le 6 janvier / Signed with the Alouettes on Jan. 6.
- 2013** Annonce sa retraite le 2 juin / Announced his retirement on June 2.
- 2012** S'est joint aux Alouettes le 24 mai / Signed with the Alouettes on May 24.
Repêchage LCF Draft: RD 6 (42), Alouettes Montréal

LA SAISON DERNIÈRE / LAST SEASON

White a subi une déchirure au triceps pendant le camp d'entraînement et a dû subir une intervention chirurgicale qui a mis fin à sa saison avant même qu'il ait la chance de prendre part à un seul match du calendrier régulier.

White suffered a torn triceps during training camp and had to undergo surgery that ended his 2015 season before the opening game against Ottawa.

INFORMATIONS UTILES / YOU NEED TO KNOW

La été partant deux saisons avec les Gaiters de l'Université Bishop's en 2009 et 2010. Le joueur originaire de Montréal a débuté 16 matchs de SIC d'affiliés. La recrue prise du Collège Vanier a aussi joué deux rencontres éliminatoires pour l'Université Bishop's. Il est impliqué dans plusieurs programmes communautaires organisés par l'équipe incluant Ensemble à l'école avec les Alouettes.

He was a two-year starter for the Bishop's Gaiters in 2009 and in 2010. The Montreal native started 16 consecutive games in the CIS. The highly regarded recruit out of Vanier College also suited up for two playoffs games during his tenure at Bishop's University. He is involved in various team community programs including Together at School with the Alouettes.

FAITS MARQUANTS / MILESTONES

1^{er} match / 1st game
1^{er} départ / 1st start

28-06-2014 @ CAL
08-08-2014 vs EDM



MATCHS / GAMES

A / Y	ÉQUIPE / TEAM	PARTIES DÉBUTÉES -PJ / STARTS-GP	ÉLIMINATOIRES / PLAYOFFS	COUPE GREY CUP
2012	MONTREAL	0 / 0	0 / 0	0 / 0
2013	Montréal	0 / 0	0 / 0	0 / 0
2014	Montréal	1 / 18	0 / 2	0 / 0
2015	Montréal	0 / 0	0 / 0	0 / 0
TOTAUX LCF		1 / 18	0 / 2	0 / 0





48 BEAR WOODS

SECONDEUR / LINEBACKER

**TROY TROJANS
(2005-2009)
CONF.: SUN BELT
DIVISION: NCAA-I**

6'00" / 245 LBS
NÉ / BORN: 22-01-1987
MACCLENNY, FL
RÉSIDENCE / HOMETOWN:
MACCLENNY, FL
EXP. LCF / ALOUETTES: 6 / 6
ACQUIS / ACQUIRED: JOUEUR AUTONOME /
FREE AGENT (28-09-2011)
STATUT / STATUS: INTERNATIONAL

NFL 2010

LCF 2011-



TRANSACTIONS

- 2014** A prolongé son contrat avec les Alouettes le 2 janvier / Signed an extension with the Alouettes on Jan. 2.
- 2013** S'est joint aux Alouettes le 28 septembre / Signed with the Alouettes on Sept. 28.
Libéré par les Falcons d'Atlanta le 2 septembre / Released by the Falcons on Sept. 2.
- 2012** S'est joint aux Falcons d'Atlanta le 26 avril / Signed with the Atlanta Falcons on April 26.

HONNEURS / HONOURS

- 2014** Étoile de la LCF / CFL All-Star.
Étoile de la division Est / East Division All-Star.
Joueur défensif par excellence des Alouettes / Alouettes' Most Outstanding Defensive Player.
Joueur défensif par excellence de la division Est / East Division Most Outstanding Defensive Player.

LA SAISON DERNIÈRE / LAST SEASON

Après avoir prouvé qu'il était un élément clé de la défense des Alouettes en 2014 et avoir commencé la saison en lion avec huit plaqués défensifs lors du match d'ouverture face au ROUGE et NOIR d'Ottawa, Woods a vu sa saison prendre fin abruptement dès le deuxième match, le 3 juillet 2015, contre les Stampeders de Calgary. Une déchirure au muscle pectoral droit a nécessité une intervention chirurgicale.

After proving his worth as a key component of the Montreal Alouettes' defensive squad in 2014, Woods started 2015 with an impressive opening game against the Ottawa REDBLACKS, in which he made eight defensive tackles. His season came to an abrupt halt midway through the second game of the year against the Calgary Stampeders on July 3, 2015. A right pectoral muscle tear forced him to undergo surgery.

INFORMATIONS UTILES / YOU NEED TO KNOW

La fait partie de l'alignement partant pour la finale de l'Est au Stade olympique contre les Tiger-Cats de Hamilton en 2011. En 2010, il a passé l'année sur l'équipe d'entraînement des Falcons d'Atlanta. Son passe-temps préféré consiste à jouer de la guitare.

Got his first start in the CFL in the East Final in 2011 against the Hamilton Tiger-Cats at Olympic Stadium. In 2010, he spent the year on the Atlanta Falcons' practice squad. His favorite leisure activity is playing the guitar.

FAITS MARQUANTS / MILESTONES

1 ^{er} match / 1 st game	13-11-2011 vs HAM
1 ^{er} plaqué / 1 st tackle	13-11-2011 vs HAM
1 ^{ère} / 1 st interception	13-11-2011 vs HAM

DANS UN MATCH / IN ONE GAME

Plaqués US / ST Tackles	3	05-10-2013 @ EDM (dernière fois / last time)
Plaqués / Tackles	13	23-11-2014 vs HAM (Finale de l'Est / Eastern Final)



SAISON / SEASON

DÉFENSE / DEFENCE

A / Y	ÉQUIPE / TEAM	PJ / GP	PD / DT	PUS / STT	PT / TT	SQ / QS	PP / FL	PR / KD
2011	MONTREAL	0/0	0	0	0	0	0-0	0
2013	MONTREAL	0/8	5	13	18	0	0-0	0
2014	MONTREAL	12/12	89	2	91	7	1-0	0
2015	MONTREAL	2/2	12	0	12	0	0	0
TOTAUX LCF		14/22	106	15	121	7	1-0	0

RETOURS D'INTERCEPTIONS ET D'ÉCHAPPÉS / INTERCEPTION AND FUMBLE RETURNS

A / Y	ÉQUIPE / TEAM	NO	Ver / Yds	MOY / AVG	LG	T / TD	FR	VER / YDS	T / TD
2011	MONTREAL	0	0	0,0	0	0	0	0	0
2013	MONTREAL	0	0	0,0	0	0	0	0	0
2014	MONTREAL	1	2	2,0	2	0	0	0	0
2015	MONTREAL	0	0	0,0	0	0	0	0	0
TOTAUX LCF		1	2	2,0	2	0	0	0	0

ÉLIMINATOIRES / PLAYOFFS

DÉFENSE / DEFENCE

A / Y	ÉQUIPE / TEAM	PJ / GP	PD / DT	PUS / STT	PT / TT	SQ / QS	PP / FL	PR / KD
2011	MONTREAL	1/1	5	0	5	0	0-0	0
2013	MONTREAL	0/1	0	0	0	0	0-0	0
2014	MONTREAL	2/2	21	0	21	0	0-0	0
TOTAUX LCF		3/4	26	0	26	0	0-0	0

RETOURS D'INTERCEPTIONS ET D'ÉCHAPPÉS / INTERCEPTION AND FUMBLE RETURNS

A / Y	ÉQUIPE / TEAM	NO	Ver / Yds	MOY / AVG	LG	T / TD	FR	VER / YDS	T / TD
2011	MONTREAL	0	0	0,0	0	0	0	0	0
2013	MONTREAL	0	0	0,0	0	0	0	0	0
2014	MONTREAL	1	13	13,0	13	0	0	0	0
TOTAUX LCF		1	13	13,0	13	0	0	0	0

MATCH PAR MATCH / GAME-BY-GAME 2015

DÉFENSE / DEFENCE

NO.	DATE	P/S	J/P	É/T	VS	PL/TA	S/QS	PUS/STT	INT	PR/KD	T/TD
1	25 / 06 / 2015	1	1	MTL	OTT	8	0	0	0	0	0
2	03 / 07 / 2015	1	1	MTL	CGY	4	0	0	0	0	0
TOTAUX		2	2			12	0	0	0	0	0





MontrealAlouettes.com

ALOUETTES

2

ALOUETTES

58

ALOUETTES

0

ALOUETTES

3

**MERCI
THANK YOU**





59 JOSH BOURKE

BLOQUEUR / TACHLE
9 SAISONS / SEASONS



GRAND VALLEY STATE LAHERS
CONF.: GREAT LAKES
DIVISION: NCAA-II

6'07" / 315 LBS
NÉ / BORN: 16-10-1982
WINDSOR, ON
RÉSIDENCE / HOMETOWN:
MONTREAL, QC
EXP. LCF / ALOUETTES: 9/9
REPÊCHÉ / DRAFTED: RD 3 (21),
MONTREAL ALOUETTES, 2004
STATUT/STATUS: NATIONAL



39 JERALD BROWN

DEMI DÉFENSIF / DEFENSIVE BACK
7 SAISONS / SEASONS



GLENVILLE STATE PIONEERS
CONF.: WEST VIRGINIA INTERCOLLEGIATE
DIVISION: NCAA-II

5'11" / 185 LBS
NÉ / BORN: 03-12-1980
WASHINGTON, DC
RÉSIDENCE / HOMETOWN:
WASHINGTON, DC
EXP. LCF / ALOUETTES: 7/7
ACQUIS / ACQUIRED: JOUEUR AUTONOME /
FREE AGENT (31-03-2009)
STATUT/STATUS: INTERNATIONAL





9 ÉRIC DESLAURIERS

RECEVEUR / RECEIVER

9 SAISONS / SEASONS



EASTERN MICHIGAN EAGLES

CONF. : MID-AMERICAN

DIVISION: NCAA FCS

6'04" / 206 LBS

NÉ / BORN: 21-03-1981

CALGARY, AB

RÉSIDENCE / HOMETOWN:


MONTRÉAL, QC

EXP. LCF / ALOUETTES: 9/9

REPÊCHÉ / DRAFTED: RD 1 (7),

MONTRÉAL ALOUETTES, 2006

STATUT/STATUS: NATIONAL



4 TANNER MARSH

QUART / QUARTERBACK

3 SAISONS / SEASONS



ARKANSAS TECH (2011-2012)

CONF. : GULF SOUTH CONFERENCE

DIVISION: NCAA-II

6'04" / 218 LBS

NÉ / BORN: 29-05-1990

CARROLTON, TX

RÉSIDENCE / HOMETOWN:

CARROLTON, TX

EXP. LCF / ALOUETTES: 3/3

ACQUIS / ACQUIRED: JOUEUR AUTONOME /

FREE AGENT (05-07-2013)

STATUT/STATUS: INTERNATIONAL





RECRUES ROOKIES





3 VERNON ADAMS JR.

QUART / QUARTERBACK

OREGON DUCKS
(2015)
CONF.: PAC 12
DIVISION: NCAA-I

5'11" / 200 LBS
NÉ / BORN: 03-01-1993
PASADENA, CA
RÉSIDENCE / HOMETOWN:
PASADENA, CA
EXP. LCF / ALOUETTES: 1/1
ACQUIS / ACQUIRED: ÉCHANGÉ AUX ALOUETTES /
TRADED TO THE ALOUETTES (20-05-2016)
STATUT / STATUS: INTERNATIONAL

NFL 2016



NFL 2016



LCF 2016-



16 ETHAN DAVIS

DEMI DE COIN / CORNERBACK

TROY TROJANS
(2011-2014)
CONF.: SUN BELT
DIVISION: NCAA-I

5'10" / 190 LBS
NÉ / BORN: 10-06-1992
LYNN HAVEN, FL
RÉSIDENCE / HOMETOWN:
LYNN HAVEN, FL
EXP. LCF / ALOUETTES: 1/1
ACQUIS / ACQUIRED: JOUEUR AUTONOME /
FREE AGENT (01-06-2016)
STATUT / STATUS: INTERNATIONAL

NFL 2015



LCF 2016-



35 GREG HENDERSON

DEMI DÉFENSIF / DEFENSIVE BACK

COLORADO BUFFALOES
(2011-2014)
CONF.: PAC-12
DIVISION: NCAA-I

5'11" / 185 LBS
NÉ / BORN: 27-12-1992
CORONA, CA
RÉSIDENCE / HOMETOWN:
CORONA, CA
EXP. LCF / ALOUETTES: 1/1
ACQUIS / ACQUIRED: JOUEUR AUTONOME /
FREE AGENT (01-06-2016)
STATUT / STATUS: INTERNATIONAL

NFL 2015



LCF 2016-





59 NATE ISLES

LIGNE OFFENSIVE / OFFENSIVE LINE

NORTH CAROLINA A&T AGGIES
(2010-2013)
CONF.: MEAC
DIVISION: NCAA-I

6'05" / 324 LBS
NÉ / BORN: 04-01-1992
ATLANTA, GA
RÉSIDENCE / HOMETOWN:
ATLANTA, GA
EXP. LCF / ALOUETTES: 1/1
ACQUIS / ACQUIRED : JOUEUR AUTONOME /
FREE AGENT (01-06-2016)
STATUT / STATUS: INTERNATIONAL

NFL 2014



NFL 2015



AFL 2016



LCF 2016-



25 MARTESE JACKSON

DEMI / RUNNING BACK

FLORIDA ATLANTIC OWLS
(2012-2014)
CONF.: USA
DIVISION: NCAA-I

5'5" / 171 LBS
NÉ / BORN: 20-05-1992
ASHEVILLE, NC
RÉSIDENCE / HOMETOWN:
ASHEVILLE, NC
EXP. LCF / ALOUETTES: 1/1
ACQUIS / ACQUIRED: JOUEUR AUTONOME /
FREE AGENT (01-06-2016)
STATUT / STATUS: INTERNATIONAL

LCF 2016



LCF 2016-



80 CHANDLER JONES

RECEVEUR / RECEIVER

SAN JOSE STATE SPARTANS
(2009-2013)
CONF.: MOUNTAIN WEST
DIVISION: NCAA-I

5'08" / 180 LBS
NÉ / BORN: 28-11-1991
LOS ANGELES, CA
RÉSIDENCE / HOMETOWN:
LOS ANGELES, CA
EXP. LCF / ALOUETTES: 1/1
ACQUIS / ACQUIRED: JOUEUR AUTONOME /
FREE AGENT (01-06-2015)
STATUT / STATUS: INTERNATIONAL

NFL 2014



NFL 2014



NFL 2015



LCF 2016-





44 JARED HOSTER

SECONDEUR / LINEBACKER

NEW MEXICO HIGHLANDS COWBOYS
(2013-2014)
CONF.: ROCKY MOUNTAIN
DIVISION: NCAA-2

6'01" / 213 LBS
NÉ / BORN: 11-04-1991
KALAMAZOO, MI
RÉSIDENCE / HOMETOWN:
KALAMAZOO, MI
EXP. LCF / ALOUETTES: 1/1
ACQUIS / ACQUIRED: ÉCHANGÉ AUX ALOUETTES /
TRADED TO THE ALOUETTES (01-06-2016)
STATUT / STATUS: INTERNATIONAL

LCF 2016-



4 CORBIN LOUKS

RECEVEUR / RECEIVER

NEVADA WOLF PACK
(2009-2011)
CONF.: MOUNTAIN WEST
DIVISION: NCAA-I

6'00" / 200 LBS
NÉ / BORN: 04-10-1989
DANVILLE, CA
RÉSIDENCE / HOMETOWN:
DANVILLE, CA
EXP. LCF / ALOUETTES: 1/1
ACQUIS / ACQUIRED : JOUEUR AUTONOME /
FREE AGENT (01-06-2016)
STATUT / STATUS: INTERNATIONAL

FEFL 2014



NFL 2014



NFL 2015



LCF 2016-



47 VAUGHN MARTIN

PLAQUEUR / DEFENSIVE TACKLE

WESTERN MUSTANGS
(2007-2008)
CONF.: SOUTHERN
DIVISION: SIC / CIS

6'04" / 300 LBS
NÉ / BORN: 18-04-1986
NEGRIL, JAMAÏQUE
RÉSIDENCE / HOMETOWN:
LONDON, ON
EXP. LCF / ALOUETTES: 1/1
REPÊCHÉ / DRAFTED: RD 5 (39),
ALOUETTES DE MONTRÉAL 2011
STATUT / STATUS: NATIONAL

NFL 2009-12



NFL 2013



NFL 2014



NFL 2015



LCF 2016-





33 CAM MCDANIEL

DEMI / RUNNING BACK

NOTRE DAME FIGHTING IRISH
(2011-2014)
CONF.: INDEPENDENT
DIVISION: NCAA-I

5'09" / 191 LBS
NÉ / BORN: 20-09-1991
COPPELL, TX
RÉSIDENTE / HOMETOWN:
COPPELL, TX
EXP. LCF / ALOUETTES: 1/1
ACQUIS / ACQUIRED: JOUEUR AUTONOME /
FREE AGENT (01-06-2016)
STATUT / STATUS: INTERNATIONAL

NFL 2015



LCF 2016-



29 JONATHON MINCY

DEMI DÉFENSIF / DEFENSIVE BACK

AUBURN TIGERS
(2010-2014)
CONF.: SEC
DIVISION: NCAA-I

5'10" / 196 LBS
NÉ / BORN: 05-09-1992
DECATUR, GA
RÉSIDENTE / HOMETOWN:
DECATUR, GA
EXP. LCF / ALOUETTES: 1/1
ACQUIS / ACQUIRED: JOUEUR AUTONOME /
FREE AGENT (01-06-2016)
STATUT / STATUS: INTERNATIONAL

NFL 2015



LCF 2016-



6 RAYMON TAYLOR

DEMI DÉFENSIF / DEFENSIVE BACK

MICHIGAN WOLVERINES
(2011-2014)
CONF.: BIG 10
DIVISION: NCAA-I

5'10" / 186 LBS
NÉ / BORN: 24-07-1992
DETROIT, MI
RÉSIDENTE / HOMETOWN:
DETROIT, MI
EXP. LCF / ALOUETTES: 1/1
ACQUIS / ACQUIRED: JOUEUR AUTONOME /
FREE AGENT (01-06-2016)
STATUT / STATUS: INTERNATIONAL

NFL 2015



NFL 2015



LCF 2016-





43 DOMINIQUE TERMANSEN

DEMI DÉFENSIF / DEFENSIVE BACK

UBC THUNDERBIRDS
(2012-2015)
CONF.: MOUNTAIN WEST
DIVISION: SIC / CIS

5'11" / 172 LBS

NÉ / BORN: 02-04-1994

NORTH VANCOUVER, BC

RÉSIDENCE / HOMETOWN:

NORTH VANCOUVER, BC


EXP. LCF / ALOUETTES: 1/1

ACQUIS / ACQUIRED: JOUEUR AUTONOME /

FREE AGENT (01-06-2015)

STATUT / STATUS: NATIONAL

LCF 2016-



RAYMON TAYLOR



REPÊCHAGE 2016

2016 DRAFT





53 PHILIPPE GAGNON

LIGNE OFFENSIVE / OFFENSIVE LINEMAN

ROUGE & OR DE L'UNIVERSITÉ LAVAL
(2012-2015)
CONF.: QUÉBEC
DIVISION: SIC / CIS

6'04" / 311 LBS
NÉ / BORN: 21-08-1992
L'ANCIENNE-LORETTE, QC
RÉSIDENCE / HOMETOWN:
L'ANCIENNE-LORETTE, QC
EXP. LCF / ALOUETTES: 1/1
REPÊCHÉ / DRAFTED: RD 1 (2)
STATUT/STATUS: NATIONAL



39 WAYNE MOORE

DEMI OFFENSIF / RUNNING BACK

MCMASTER MARAUDERS
(2012-2015)
CONF.: ONTARIO
DIVISION: SIC / CIS

6'00" / 222 LBS
NÉ / BORN: 02-03-1992
ETOBICOKE, ON
RÉSIDENCE / HOMETOWN:
ETOBICOKE, ON
EXP. LCF / ALOUETTES: 1/1
REPÊCHÉ / DRAFTED: RD 2 (11)
STATUT/STATUS: NATIONAL



57 SEAN JAMIESON

LIGNE OFFENSIVE / OFFENSIVE LINEMAN

WESTERN MUSTANGS
(2012-2015)
CONF.: ONTARIO
DIVISION: SIC / CIS

6'07" / 317 LBS
NÉ / BORN: 12-07-1994
WINNIPEG, MB
RÉSIDENCE / HOMETOWN:
WINNIPEG, MB
EXP. LCF / ALOUETTES: 1/1
REPÊCHÉ / DRAFTED: RD 3 (20)
STATUT/STATUS: NATIONAL



16 GEORGE JOHNSON

RECEVEUR / RECEIVER

WESTERN MUSTANGS
(2012-2015)
CONF.: ONTARIO
DIVISION: SIC / CIS

6'03" / 188 LBS
NÉ / BORN: 15-09-1993
LONDON, ON
RÉSIDENCE / HOMETOWN:
LONDON, ON
EXP. LCF / ALOUETTES: 1/1
REPÊCHÉ / DRAFTED: RD 4 (29)
STATUT/STATUS: NATIONAL





44 EMMETT TIMS

CENTRE-ARRIÈRE / FULLBACK

SASHATCHEWAN HUSKIES
(2013-2015)
CONF.: WEST
DIVISION: SIC / CIS

6'05" / 240 LBS
NÉ / BORN: 15-01-1993
CALGARY, AB
RÉSIDENTE / HOMETOWN:
CALGARY, AB
EXP. LCF / ALOUETTES: 1/1
REPÊCHÉ / DRAFTED: RD 6 (50)
STATUT/STATUS: NATIONAL



6 A'DRE FRASER

RECEVEUR / RECEIVER

GUELPH GRYPHONS
(2012-2015)
CONF.: ONTARIO
DIVISION: SIC / CIS

6'01" / 174 LBS
NÉ / BORN: 10-09-1994
HALIFAX, NS
RÉSIDENTE / HOMETOWN:
HALIFAX, NS
EXP. LCF / ALOUETTES: 1/1
REPÊCHÉ / DRAFTED: RD 6 (47)
STATUT/STATUS: NATIONAL



25 MAÏKO ZEPEDA

DEMI DÉFENSIF / DEFENSIVE BACK

CARABINS DE L'UNIVERSITÉ DE MONTRÉAL
(2012-2015)
CONF.: QUÉBEC
DIVISION: SIC / CIS

5'08" / 192 LBS
NÉ / BORN: 18-02-1992
LASALLE, QC
RÉSIDENTE / HOMETOWN:
LASALLE, QC
EXP. LCF / ALOUETTES: 1/1
REPÊCHÉ / DRAFTED: RD 7 (56)
STATUT/STATUS: NATIONAL



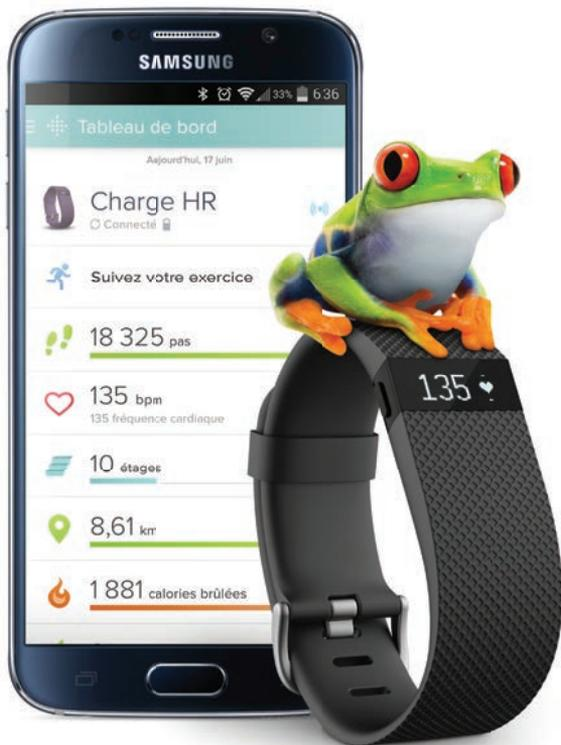
50 MATTHEW TOPPAN

LIGNE OFFENSIVE / OFFENSIVE LINEMAN

GUELPH GRYPHONS
(2011-2015)
CONF.: ONTARIO
DIVISION: SIC / CIS

6'01" / 276 LBS
NÉ / BORN: 22-07-1992
OAKVILLE, ON
RÉSIDENTE / HOMETOWN:
OAKVILLE, ON
EXP. LCF / ALOUETTES: 1/1
REPÊCHÉ / DRAFTED: RD 8 (64)
STATUT/STATUS: NATIONAL

Notre cœur bat à 135 bpm pour les Alouettes.



Gardez un œil sur votre condition physique grâce à
un bracelet Fitbit Charge HR offert chez TELUS.



**COMMUNAUTÉ
COMMUNITY**



LE PROGRAMME ENSEMBLE À L'ÉCOLE A 19 ANS!

La 19^e édition du programme communautaire Ensemble à l'école avec les Alouettes fut encore une fois une réussite sur toute la ligne. Les 11 joueurs qui ont participé au programme ont visité 107 écoles dans 20 commissions scolaires différentes, ce qui inclut les écoles primaires, secondaires, centres d'éducation pour adultes et centres de formation professionnelle. En tout, 116 présentations ont été faites dans 41 villes où 45,000 jeunes ont été rencontrés. Le programme a comme vocation d'aider les élèves à atteindre la réussite dans les salles de classe et dans leurs vies personnelles.

Au cours des visites d'écoles, les joueurs sur place s'adressent aux jeunes à propos de l'importance de persévérer à l'école et de faire les bons choix relatifs à des sujets comme le rendement académique, l'uniformité, la pression des pairs et l'estime de soi. Les joueurs des Alouettes prennent généreusement le temps de signer des autographes, de prendre des photos et d'échanger avec les étudiants plus longuement après la conférence.

Les joueurs qui ont pris part à l'édition 2016 du programme sont Luc Brodeur-Jourdain, Kyries Hebert, Martin Bédard, Kristian Matte, Nicolas Boulay, Tyrell Sutton, Jean-Christophe Beauvieu, en plus des recrues de 2016 du programme soient Marc-Olivier Brouillette, Billy Parker, Daryl Townsend et Jesse Joseph.

Toujours à l'affût d'opportunités pour soutenir la cause de la jeunesse au Québec, l'organisation montréalaise a également profité de l'occasion pour dévoiler fièrement l'arrivée de Familiprix comme nouveau partenaire au programme Ensemble à l'école avec les Alouettes. Cette nouvelle collaboration viendra enrichir les activités du programme et constitue une excellente nouvelle pour le futur d'Ensemble à l'école. Pour améliorer leur capacité d'intervention, l'équipe a également élaboré une collaboration

avec Jeunesse, J'écoute. Cette association permet de guider les joueurs dans le traitement des sujets reliés au décrochage, à l'intimidation, à la pression du groupe et à la persévérance scolaire. Grâce à ces initiatives, les jeunes apprennent qu'ils peuvent se tourner vers quelqu'un pour obtenir de l'aide et des conseils, que ce soit les amis, la famille, les enseignants ou les conseillers.

Avant d'entreprendre la tournée des écoles du Québec, les joueurs des Alouettes doivent préalablement suivre 24 heures de formation auprès de spécialistes du milieu de l'éducation, du mentorat et du conseil aux étudiants afin d'être le mieux préparés possible pour aider et guider les élèves. Depuis maintenant quatre ans, un volet francophone s'est ajouté à la formation donnée pour le programme. Les joueurs impliqués doivent suivre des cours de français dans le but de pouvoir mieux interagir avec les jeunes des écoles visitées. Ces cours se poursuivront sur une base hebdomadaire jusqu'à la fin du mois d'avril.

Sous la direction de la Fondation des Alouettes, le programme Ensemble à l'école est la plus grosse initiative communautaire de l'équipe. Ce programme permet aux joueurs d'aller rencontrer les jeunes dans les écoles pour encourager la persévérance scolaire. Les joueurs racontent leurs propres histoires de persévérance, tout en prenant le temps de signer des autographes, prendre des photos et répondre aux questions personnelles.

L'inscription pour le programme de l'année prochaine commencera en octobre 2016.

Pour plus de renseignements sur le programme Ensemble à l'école avec les Alouettes, rendez-vous au :

<http://www.montrealalouettes.com/ensemble-a-l-ecole/>



A 19TH YEAR FOR THE TOGETHER AT SCHOOL PROGRAM

The 19th edition of the Together at School with the Alouettes community program was once again a resounding success. The 11 players involved visited 107 schools from 20 different school boards, including elementary schools, high schools, adult education centres and career centres. In total, there were 116 presentations given in 41 cities and over 45,000 students were visited. It is the relationship built between the players and the students that makes the program such a success every year. Academics and football go hand in hand seeing as the path to becoming a professional football player requires said player to attend university.

During their school visits, the players speak to the students about the importance of perseverance in school, being yourself, peer pressure and self-esteem. The Alouettes players allocate a generous amount of time to sign autographs, take pictures, and speak to students long after their presentations.

The players involved in this year's program included returnees Luc Brodeur-Jourdain, Kyries Hebert, Martin Bédard, Kristian Matte, Nicolas Boutay, Tyrell Sutton and Jean-Christophe Beaulieu, as well as 2016 program newcomers Marc-Olivier Brouillette, Billy Parker, Daryl Townsend and Jesse Joseph.

Continuously dedicated to supporting youth-related causes in Quebec, the Montreal organization also took advantage of the occasion to proudly unveil the arrival of Familiprix as the new sponsor for their program Together at School with the Alouettes. This new collaboration will enrich the program activities and ensure continued success for the future of the program. To take their community involvement to the next level, the team has also partnered with the well-recognized youth support organization Kids Help Phone. This gives the Alouettes players guidance on

how to deal with issues pertaining to dropouts, bullying, peer pressure and academic perseverance when visiting local schools as part of the Together at School program. With these initiatives, kids learn who they can turn to for help and advice, whether it be friends, family, teachers or counsellors. Programs like Together at School are ways reach out to the community and show kids that they are not alone in their struggles.

Prior to visiting high schools across the province, the players underwent 24 hours of training with education, mentoring and counselling specialists in order to be better equipped to help guide the students out of their struggles. For the fourth straight year, the players involved are taking French lessons in order to better interact with the students during their school visits. These courses occur on a weekly basis until the end of April.

Under the direction of the Alouettes Foundation, the Together at School program is the team's largest community initiative. Through this program, the players go directly into classrooms to meet the students and encourage them to stay in school. The players use their own lives as examples of perseverance, while also taking the time to sign autographs, take pictures and answer personal questions.

Registration for next year's program opens in October 2016.

For additional information about the Together at School program, you can visit our website:

<http://en.montrealalouettes.com/together-at-school/>



« Les Alouettes ont à cœur le développement et l'épanouissement de la relève de demain. En visitant des milliers d'élèves québécois, nous souhaitons que cette rencontre avec nos joueurs donne un sens à leur présence à l'école et une motivation pour s'y accrocher. La lutte contre le décrochage scolaire est une priorité pour notre organisation et nous sommes fiers d'y contribuer »

"The Alouettes take to heart the development and growth of tomorrow's citizens. By visiting thousands of Quebec students, we hope that these encounters with our players gives a sense of meaning to their studies and extra motivation to keep working hard. The battle against dropout rates is a priority for our organization and we are proud to contribute"

- MARK WEIGHTMAN



« Ce programme est une excellente façon de redonner à la communauté qui nous soutient et nous encourage durant toute la saison. Si je peux faire une différence dans la vie d'au moins un jeune durant mes visites, j'aurais fait mon travail comme athlète professionnel »

"This program is a fantastic way to give back to the community that supports and encourages us. If I can make a difference in the life of at least one student during my visits, then I have done my job as a professional athlete"

- TYRELL SUTTON

« C'est quelque chose de très valorisant que d'aller à la rencontre des jeunes dans les écoles durant la saison morte et c'est un rôle que mes coéquipiers et moi prenons très au sérieux. Le programme Ensemble à l'école avec les Alouettes est un bon moyen de montrer aux jeunes qu'ils ne sont pas seuls dans leurs épreuves. Nous rencontrons ces élèves à un moment clé dans leur développement. »

"Going to meet young students in schools is a very rewarding way to spend the offseason and this is something that my teammates and I take very seriously. The Together at School with the Alouettes program is a way in which to show the students that they are not alone in their struggles. We get to meet them at a moment in their lives where having good role models and making good choices are crucial elements for their development"

- MARC-OLIVIER BROUILLETTE



VISITES D'HOPITAUX

HOSPITAL VISITS

Alors qu'ils étaient au plus fort de la lutte pour une participation en match éliminatoire, les joueurs et la direction des Alouettes de Montréal sont allés à la rencontre de partisans bien particuliers, alors qu'ils ont généreusement rendu visite aux enfants hospitalisés et leurs familles au CHU Sainte-Justine, à l'Hôpital de Montréal pour enfants et à l'Hôpital Shriners pour enfants de Montréal dans le cadre de leur visite annuelle des hôpitaux pour enfants. Au terme de cette journée chargée en émotion, les joueurs des Alouettes peuvent dire mission accomplie: ils ont su accrocher des sourires sur les visages des enfants malades en plus de soutenir ces familles lors de moments difficiles.

Divisés en trois groupes et en compagnie du personnel d'entraîneurs, des cheerleaders de l'équipe et de la mascotte Touché, les joueurs des Alouettes ont rencontré individuellement plus de 200 enfants hospitalisés. En plus des mots d'encouragement échangés, les joueurs des Alouettes ont profité de l'occasion pour remettre plusieurs cadeaux, signer des autographes et prendre des photos. Un scénario réussit pour cette journée remplie d'émotions.

Les joueurs des Alouettes sont très conscients du rôle qu'ils jouent dans l'imaginaire de ces jeunes, et c'est pourquoi ils n'ont pas manqué de souligner la force de caractère incroyable, dont ces derniers font preuve. Il s'agit de véritables leçons de courage et de persévérance pour les joueurs. Cette journée a ensoleillé la journée des enfants et de leur famille, pour qui cette visite-surprise des joueurs de leur équipe préférée sera gravée dans leur mémoire pour longtemps.

Although they fell short of trying to secure a spot in the playoffs, Montreal Alouettes players and staff went to meet many individual supporters, as they paid visits to children and their families who were at the CHU Sainte-Justine, Montreal Children's Hospital and the Shriners' Hospital for Children as part of their yearly visit to children's hospitals. At the conclusion of this emotional day, Alouettes players can say that they accomplished their mission: putting smiles on the faces of the children and supporting the families during these tough times.

Split up into three groups and accompanied by the training staff, cheerleaders and the mascot Touché, the Alouettes players met with over 200 bedridden children. Not only did the players offer words of encouragement for the children, but they also took the opportunity to give gifts, sign autographs and take photos with the kids as well, a fitting scenario for a day filled with emotions.

The Alouettes players are quite aware of the role they play in the lives of these young children. They wouldn't miss the opportunity to fulfill their roles and see the children's resiliency first hand. These are real lessons of courage and perseverance for the players. Their efforts helped brighten up the day for the children and their families, as the surprise visit from their favourite team's players will be etched in their memory for years to come.



LA COLLECTE DE SANG BLOOD DRIVE

Anée après année, les joueurs et le personnel des Alouettes s'unissent pour la cause au profit d'Héma-Québec. Maintenant devenue une tradition dans le calendrier communautaire des Alouettes, l'édition 2016 de la collecte de sang de l'équipe s'est encore une fois avérée un succès retentissant. Pour les donateurs, il s'agissait d'une pierre deux coups, puisqu'ils ont pu passer du temps de qualité avec leurs joueurs des Alouettes favoris, tout en contribuant à sauver des vies avec leur bonne action.

Les participants ont été accompagnés des joueurs des Alouettes Samuel Giguère, Marc-Olivier Brouillette, Luc Brodeur-Jourdain, Nicolas Boulay, Kyries Hebert, Boris Bede, Tyrell Sutton, Mikhail Davidson et Philippe Gagnon, ainsi que l'ancien receveur étoile des Alouettes Peter Dalla Riva et l'ancien centre-arrière Bruno Heppell. Les cheerleaders de l'équipe étaient également sur place. Des séances de photos et d'autographes ont eu lieu tout au long de la journée alors que plusieurs membres de l'équipe se sont également livrés à des dons.

Les sourires étaient au rendez-vous tant chez les partisans que chez les joueurs de l'équipe, pour qui l'implication dans la collecte de sang annuelle est à la fois synonyme de responsabilité, mais aussi de plaisir.

Year after year, Alouettes players and staff gather for the cause benefitting Héma-Québec. In what has now become a staple of the Alouettes' community calendar, the 2016 edition of the team's blood drive was a resounding success. The donors were able to kill two birds with one stone, as they got to spend quality time with their favourite Alouettes players while also helping save lives with their act of kindness.

The participants were accompanied by Alouettes players Samuel Giguère, Marc-Olivier Brouillette, Luc Brodeur-Jourdain, Nicolas Boulay, Kyries Hebert, Boris Bede, Tyrell Sutton, Mikhail Davidson et Philippe Gagnon, as well as former Alouettes star receiver Peter Dalla Riva and former fullback Bruno Heppell. The team's cheerleaders were also in attendance. There were also photo and autograph sessions taking place throughout the day, and many of the team's members also gave blood.

There were smiles aplenty on this day, as both players and fans could be found smiling ear-to-ear at any given moment. The blood drive comes with responsibility, but it's also important to have fun, and both parties certainly did that.



L'ACADÉMIE DU LEADERSHIP POUR QUARTS-ARRIÈRES AVEC ANTHONY CALVILLO

LEADERSHIP ACADEMY FOR QUARTERBACKS WITH ANTHONY CALVILLO

Après une première édition remarquable, les Alouettes de Montréal, avec en tête le quart le plus prolifique de l'histoire du football professionnel et maintenant coordonnateur offensif pour les Alouettes, Anthony Calvillo, ont récidivé en prenant les jeunes quarts de niveau collégial et universitaire québécois sous leur ailes pour une deuxième année dans le cadre de l'Académie du leadership pour quarts-arrières Anthony Calvillo.

Durant cette fin de semaine de cours intensive, Calvillo partage ses connaissances et son savoir avec les jeunes quarts, ses astuces du métier en plus de les conseiller à propos de la préparation mentale et physique, de l'alimentation et bien plus.

Les entraîneurs-chefs, coordonnateurs offensifs et entraîneurs des quarts des équipes collégiales ont également été invités à participer à cette académie qui a été divisée en plusieurs sessions sur le terrain ainsi que dans la salle de classe.

After the success of the inaugural edition, the Montreal Alouettes, along with the most prolific passer in the history of professional football and now offensive coordinator for the team, Anthony Calvillo, have decided to bring back the Anthony Calvillo Leadership Academy for a second year. The Leadership Academy the team and Calvillo taking young quarterbacks at the CEGEP and university levels in Québec under their wing.

During this intense weekend, Calvillo shares his knowledge and know-how with the young quarterbacks, as well as offering some tips on position, the mental and physical preparation involved and some pointers on nutrition.

The head coaches, offensive coordinators and quarterback coaches of the college level teams were also invited to participate in the academy, which was divided into sessions both on the field and in the classroom.



ÉCOLE BRUNO HEPPELL SUBWAY BRUNO HEPPELL SUBWAY ELITE FOOTBALL CAMP

L'École de football Bruno Heppell Subway occupe une place unique au Québec en matière d'enseignement et d'appui aux joueurs de football élites âgés de 14 à 17 ans depuis 2007. Partenaire de Football Québec et complément important à son Programme d'excellence, l'École comprend des volets de psychologie sportive, de nutrition, d'éthique, d'orientation académique en plus des cours de perfectionnement. Une attention particulière sera également accordée aux commotions cérébrales et à ses symptômes. L'objectif de l'École de football Bruno Heppell Subway et des différents programmes de football amateur de l'équipe est de pousser les jeunes à se dépasser sur le terrain en plus de s'épanouir et de grandir comme personne à l'extérieur du stade.

Les Alouettes de Montréal ont rapatrié l'École de football Bruno Heppell Subway au sein de son administration, y voyant une opportunité unique d'augmenter leur implication déjà marquée auprès du football mineur québécois. En plus de parfaire leur technique et leurs habiletés, les jeunes athlètes élites auront la chance d'échanger avec des personnalités comme André Bolduc et Jason Hogan, entraîneurs chez les Alouettes, Kyries Hebert, secondeur chez les Alouettes ainsi qu'Éric Deslauriers, l'ancien receveur de passes qui travaille maintenant comme dépisteur chez les Alouettes, en plus de leur mentor pour la semaine, Bruno Heppell.

Cette année, 80 bourses ont été remises à des jeunes afin qu'ils puissent prendre part à l'École de football Bruno Heppell Subway. Ces bourses sont offertes afin que ces jeunes puissent vivre l'expérience de l'École pour y peaufiner leur technique, mais également pour leur offrir une motivation supplémentaire à l'atteinte d'un niveau académique supérieur.

Since 2007, the École de football Bruno Heppell Subway occupies a unique place in Quebec in terms of teaching and supporting elite football players aged 14 to 17. In a partnership with Football Québec, the camp is a complement to its Excellence Program, as it includes sports psychology, nutrition, ethics and academic orientation aspects. Special attention will also be given to concussions and its symptoms. The objective of the École de football Bruno Heppell Subway and the team's other amateur football programs is to motivate kids to outdo themselves on the field all while blossoming as a well-rounded human being off of it.

The Montreal Alouettes welcomed back the École de football Bruno Heppell Subway within its organization, taking advantage of another opportunity to be even more involved in minor football in Quebec. All while perfecting their skills and technique, the young players will have the chance to learn from and discuss with guest speakers such as Alouettes coaches André Bolduc and Jason Hogan, current Alouettes player Kyries Hebert, former receiver and now scout for the Alouettes Éric Deslauriers, as well as their mentor for the week, Bruno Heppell.

The acquisition of the École de football Bruno Heppell Subway follows the organization's objective to help young football players better themselves, all while having fun. While football is thriving in Quebec, this initiative also aims to help the players learn more about values such as teamwork, perseverance, self-esteem and respect.

This year, 80 bursaries were handed out in order to allow young athletes to partake in the École de football Bruno Heppell Subway. These bursaries are offered to young players in hopes of not only pushing themselves to become better football players, but also to motivate them to reach higher academic levels.



CAMP JUNIOR ALOUETTES 2016

EN COLLABORATION AVEC LES RÔTISSERIES BENNY&CO.
2016 JUNIOR ALOUETTES FOOTBALL CAMP
IN COLLABORATION WITH BENNY&CO.

Les joueurs des Alouettes de Montréal, en collaboration avec les pâtisseries Benny&Co., ont troqué à nouveau cette année casques et crampons pour sifflets et cahiers de jeux, alors qu'ils ont agi comme entraîneurs lors du très couru Camp Junior Alouettes. L'implication dans la communauté et spécialement auprès du football mineur et amateur québécois fait partie intégrante de l'ADN des joueurs des Alouettes et c'est pourquoi, depuis 1997, ces derniers s'impliquent d'arrache-pied en prodiguant enseignements, conseils et techniques à des jeunes joueurs de football âgés de 7 à 15 ans, qui en profitent pour peaufiner leurs habiletés et leur connaissance du sport tout en pratiquant aux côtés de leurs joueurs favoris.

This year, Montreal Alouettes players, in collaboration with Benny&Co. rotisseries, traded in their helmets and pads for whistles and playbooks, as they did their best coaching impressions during the popular Junior Alouettes Camp. Community involvement, especially for minor and amateur football in Québec is an integral part of the Alouettes players DNA. Since 1997, players have dedicated themselves to teaching, offering advice and showing proper technique to young football players between the ages of 7 and 15, in order to help them hone their skills and do so alongside their favourite players.



MATCH DES ÉTOILES TIM HORTONS

TIM HORTONS ALL-STAR GAME

Les Alouettes de Montréal ont présenté les 7 et 8 mai derniers la quatrième édition du Match des étoiles Tim Hortons, qui mettait en scène les meilleurs joueurs de football de secondaire 3 et 4 de la province s'affronter au Stade Méorial Percival-Molson.

Grâce à l'appui du Programme d'Excellence de Football Québec, plus de 100 joueurs tenteront d'impressionner les différents entraîneurs collégiaux du Québec. En collaboration avec Tim Hortons, quatre matchs atomes seront également présentés le dimanche. Les jeunes joueurs auront ainsi la chance de vivre l'expérience Alouettes grâce à l'implication d'anciens joueurs, des cheerleaders et de la mascotte Touché!

L'ancien numéro 33 des Alouettes et maintenant analyste des matchs de la LCF à RDS, Bruno Heppell, ainsi que l'entraîneur-adjoint au sein des unités spéciales de la formation montréalaise et ex-joueur des éditions 1998 à 2001 des Alouettes, André Bolduc, agiront à titre d'entraîneurs honoraires de chaque formation pour l'occasion.

On May 7 and 8 of 2016, the Montreal Alouettes organized the fourth edition of the Tim Hortons All-Star Game. They placed the spotlight on the best football players from grades 9 and 10 across the province, allowing them to square off against each other at the Stade Méorial Percival-Molson.

Thanks to the support of the Excellence Program of Football Québec, over 100 players will do their best to impress college coaches from around the province that are in attendance. In collaboration with Tim Hortons, four Atom games will also be presented on the Sunday. The young players will also have the chance to live the Alouettes experience, thanks to the involvement of former players, cheerleaders and Touché the mascot!

Bruno Heppell, former number 33 for the Alouettes and now a game-day analyst for the CFL on RDS, as well as the Alouettes' current Special Teams Assistant Coach and former player from 1998-2001, André Bolduc, will be honorary coaches for each team during the event.



SAISON 2015
2015 SEASON




SAISON 2015 2015 SEASON

RÉSULTATS 2015 RESULTS

Match / Game	Date	Vs	Résultats / Results	Assistance / Attendance
PSA	13 JUIN		MTL 26 @ OTT 9	4 778
PSB	18 JUIN		TOR 30 @ MTL10	16 325
1	25 JUIN		OTT 20 @ MTL 16	21 524
2	3 JUILLET		CAL 11 @ MTL 29	19 111
3	10 JUILLET		MTL 23 @ WPG 25	25 605
4	16 JUILLET		HAM 13 @ MTL 17	20 773
5	1 AOÛT		MTL 22 @ CGY 25	28 547
6	7 AOÛT		MTL 23 @ OTT 26	24 427
7	13 AOÛT		EDM 15 @ MTL 12	21 170
8	20 AOÛT		MTL 23 @ B-C 13	20 977
9	27 AOÛT		MTL 26 @ HAM 23	24 212
10	3 SEPTEMBRE		B-C 25 @ MTL 16	21 885
11	20 SEPTEMBRE		WPG 14 @ MTL 35	23 262
12	27 SEPTEMBRE		MTL 21 @ SSK 33	30 843
13	1 OCTOBRE		MTL 17 @ OTT 39	21 607
14	12 OCTOBRE		TOR 25 @ MTL 17	21 536
15	18 OCTOBRE		HAM 23 @ MTL 11	23 058
16	23 OCTOBRE		MTL 34 @ TOR 2	3 741*
17	1 NOVEMBRE		MTL 22 @ EDM 40	31 014
18	8 NOVEMBRE		SSK 30 @ MTL 24 (PROL. /OT)	20 551
TOTAL SPECTATEURS À DOMICILE / TOTAL SPECTATORS AT HOME				209 195
MOYENNE À DOMICILE / AVERAGE HOME CROWD				20 919
TOTAL SPECTATEURS SUR LA ROUTE / TOTAL SPECTATORS ON THE ROAD				215 771
MOYENNE SUR LA ROUTE / AVERAGE ROAD CROWD				21 577

*Match joué au Terrain Tim Hortons, Hamilton / Game played at Tim Hortons Fields, Hamilton





CLASSEMENT 2015 STANDINGS

DIVISION EST / EAST DIVISION								
ÉQUIPES / TEAMS	MJ / GP	V / W	D / L	N / T	PP / PF	PC / PA	PCT	PTS
OTTAWA ROUGE et NOIR (Y)	18	12	6	0	464	454	,667	24
HAMILTON TIGER-CATS (X)	18	10	8	0	530	391	,556	20
TORONTO ARGONAUTS (X)	18	10	8	0	438	499	,556	20
ALOUETTES DE MONTRÉAL	18	6	12	0	388	402	,333	12

DIVISION EST / EAST DIVISION								
ÉQUIPES / TEAMS	MJ / GP	V / W	D / L	N / T	PP / PF	PC / PA	PCT	PTS
EDMONTON ESKIMOS (Y)	18	14	4	0	466	341	,777	28
CALGARY STAMPEDERS (X)	18	14	4	0	478	346	,777	28
C-B / BC LIONS (X)	18	7	11	0	437	486	,389	14
WINNIPEG BLUE BOMBERS	18	5	13	0	353	502	,278	10
SASKATCHEWAN ROUGHRIDERS	18	3	15	0	430	563	,166	6

x - Assurés d'une place en séries éliminatoires / Clinched a playoff spot
 y - Champions de la division / Division champions

CLASSEMENT 2015 STANDINGS



9

DEMI-FINALE DE L'OUEST / WESTERN SEMI-FINAL @ CAL



31

FINALE DE L'OUEST / WESTERN FINAL @ EDM



45





26

FINAL @ WPG





20





28

FINALE DE L'EST / EASTERN FINAL @ OTT



35





22

DEMI-FINALE DE L'EST / EASTERN SEMI-FINAL @ HAM



25



PAR ÉQUIPE 2015 BY TEAM

ÉQUIPES / TEAMS	@ MTL	RTE / RD	TOTAL
 C-B/BC LIONS	0-1-0	1-0-0	1-1-0
 CALGARY STAMPEDERS	1-0-0	0-1-0	1-1-0
 EDMONTON ESKIMOS	0-1-0	0-1-0	0-2-0
 SASKATCHEWAN ROUGHRIDERS	0-1-0	0-1-0	0-2-0
 OTTAWA ROUGE et NOIR	0-1-0	0-2-0	0-3-0
 HAMILTON TIGER-CATS	1-1-0	1-0-0	2-1-0
 TORONTO ARGONAUTS	0-1-0	1-0-0	1-1-0
 WINNIPEG BLUE BOMBERS	1-0-0	0-1-0	1-1-0
 EAST DIVISION EST	1-3-0	2-2-0	3-5-0
 WEST DIVISION OUEST	2-3-0	1-4-0	3-7-0
 LCF/CFL	3-6-0	3-6-0	6-12-0

STATISTIQUES D'ÉQUIPE 2015

2015 TEAM STATS

STATISTIQUES / STATS

MATCH / GAME	ALOUETTES	ADV. / OPP
Premiers jeux au total / Total first downs	338	392
Premiers jeux par la passe / First downs - passing	187	226
Premiers jeux sur punition / First downs - penalties	22	49
Premiers jeux par la course / First downs - rushing	129	117
Verges au total / Total Yards	6135	6550
Verges par la course / Yards rushing	2076	1690
Verges par la passe / Yards passing	4059	4860
Pertes - équipe / Team losses	309	420
Offensive nette / Net offence	5826	6130
Moyenne offensive au total / Average total offence	324	341
Moyenne verges par la course par match / Average rushing yards per game	115	94
Moyenne verges par la passe par match / Average passing yards per game	226	270
Nombre de jeux total / Total plays	1316	1437
Revirements sur essais / Turnovers on downs	11	12
Courses / Rushes	382	369
Tentatives de passe / Pass attempts	557	619
Passes complétées / Pass completions	355	425
Pourcentage de passes complétées / Completion percentage	63,7%	68,7%
Nombre de bottés de dégagement / Number of punts	108	113
Verges - bottés de dégagement / Punt yards	4783	4807
Moyenne de verges par botté de dégagement / Average punt yards	44,3	42,5
Retours de bottés de dégagement / Punt returns	88	76
Verges sur retours de bottés de dégagement / Punt return yards	1073	775
Moyenne sur retours de bottés de dégagement / Average punt return	12,2	10,2
Retours de bottés d'envoi / Kickoff returns	64	52
Verges - retours de bottés d'envoi / Kickoff return yards	1344	989
Moyenne sur retours de bottés de dégagement / Average kickoff return	21,0	19,0
Nombre de punitions / Number of penalties	209	166
Verges sur punitions / Yards penalized	1718	1262
Sacs alloués / Sacks allowed	33	55
Points inscrits / Total points scored	388	402
Touchés par la passe / Passing touchdowns	24	25
Touchés par la course / Rushing touchdowns	10	10
Passes interceptées / Passes intercepted	28	17
Échappés / Fumbles	18	18
Échappés perdus / Fumbles lost	10	11
Revirements au total / Total turnovers	49	40
Moyenne du temps de possession / Average time of possession	28:39	31:21



WINSTON VENABLE



STATISTIQUES INDIVIDUELLES 2015

2015 INDIVIDUAL STATS

POINTS - TOUCHÉS / TOUCHDOWNS

#	NOM / NAME	COU. / RUSH	ATT. / REC.	RBE / KO	RBD / PUNT	RPM / MFG	INT.	ÉCH. / FUM.	OKR	2PT.	POINTS
20	SUTTON, T	5	2	0	0	0	0	0	0	0	42
02	STAMPS, F	0	5	0	0	0	0	0	0	0	30
15	GIGUERE, S	0	4	0	0	0	0	0	0	0	24
85	CUNNINGHAM, B	0	4	0	0	0	0	0	0	0	24
04	MARSH, T	3	0	0	0	0	0	0	0	0	18
19	GREEN, S	0	3	0	0	0	0	0	0	0	18
33	RUTLEY, B	0	2	0	0	0	0	0	0	0	12
0	LOGAN, S	0	0	0	2	0	0	0	0	0	12
08	LEWIS, N	0	2	0	0	0	0	0	0	0	12
03	HOFFMAN, C	0	1	0	0	0	0	0	0	0	6
12	CATO, R	1	0	0	0	0	0	0	0	0	6
23	HEFNEY, J	0	0	0	0	0	1	0	0	0	6
46	BEAULIEU, J	0	1	0	0	0	0	0	0	0	6
41	ELSWORTH, K	0	0	0	0	0	0	1	0	0	6
06	BOONE, A	1	0	0	0	0	0	0	0	0	6
TOTAL ALS		10	24	0	2	0	1	1	0	0	228
ADV. / OPP.		10	25	0	0	0	4	1	0	0	240

POINTS - BOTTÉS / KICKING

#	NOM / NAME	PL / FG	SIM. / SNG.	PAT	BE / KO	BD / PNT	PTS
14	BEDE, B	36	4	25	3	6	146
TOTAL ALS		36	4	25	3	6	146
ADV. / OPP.		35	6	31	1	1	144

BOTTÉS DE PLACEMENT / FIELD GOALS

#	NOM / NAME	TEN. / ATT.	RÉU. / GOOD	LG	PCT.	MAX / M / MAX / FG	SIM. / SNG.	LG. PM / LG. MFG
14	BEDE, B	40	36	52	90,0%	4	4	65
TOTAL ALS		40	36	52	90,0%	4	4	65
ADV. / OPP.		48	35	53	72,9%	5	6	63

BOTTÉS D'ENVOI / KICKOFFS

#	NOM / NAME	NO.	VER. / YDS	MOY. / AVG.	LG	SIM. / SNG.	MAX / MATCH
14	BEDE, B	61	3980	65,2	95	3	6-390
TOTAL ALS		61	3980	65,2	95	3	6-390
ADV. / OPP.		68	4154	61,1	95	1	7-411

BOTTÉS DE DÉGAGEMENT / PUNTING

#	NOM / NAME	NO.	VER. / YDS	MOY. / AVG.	LG	VER. / YDS RET	VER. / YDS NET	MOY. / AVG NET	S
14	BEDE, B	108	4783	44,3	69	775	3798	35,2	6
TOTAL ALS		108	4783	44,3	69	775	3798	35,2	6
ADV. / OPP.		113	4807	42,5	60	1073	3699	32,7	1

RET. DE BOTTÉS D'ENVOI / KICKOFF RETURNS

#	NOM / NAME	NO.	VER. / YDS.	MOY. / AVG.	LG	TOUS / TDS	MAX. / MATCH
0	LOGAN, S	51	1168	22,9	95	0	7-138
88	ELLIS, D	5	84	16,8	26	0	2-28
15	GIGUERE, S	2	34	17,0	19	0	2-34
49	FINLEY, J	2	25	12,5	15	0	1-15
33	RUTLEY, B	1	23	23,0	23	0	1-23
99	JOSEPH, J	1	10	10,0	10	0	1-10
90	KLASSEN, M	1	4	4,0	4	0	1-4
30	TUCK, J	1	-4	-4,0	0	0	1--4
TOTAL ALS		64	1344	21,0	95	0	7-138
ADV. / OPP.		52	989	19,0	35	0	3-81

RETOURS DE DÉG. / PUNT RETURNS

#	NOM / NAME	NO.	VER. / YDS.	MOY. / AVG.	LG	TOUS / TDS	MAX. / MATCH
0	LOGAN, S	88	1073	12,2	78	2	9-135
TOTAL ALS		88	1073	12,2	78	2	9-135
ADV. / OPP.		76	775	10,2	49	0	8-88

RET. DE PL. MANQUÉS / MISSED FG RETURNS

#	NOM / NAME	NO.	VER. / YDS.	MOY. / AVG.	LG	TOUS / TDS
0	LOGAN, S	6	179	29,8	42	0
91	CASH, A	1	0	0,0	0	0
TOTAL ALS		7	179	25,6	42	0
ADV. / OPP.		2	24	12,0	13	0

STATISTIQUES INDIVIDUELLES 2015 INDIVIDUAL STATS

PASSES / PASSING

#	NOM / NAME	T / A	C	PCT.	VER. / YDS	LG	INT.	TOUS / TDS	MAX T / A	MAX VER. / YDS	MAX TOUS / TDS
12	CATO, R	251	174	69,3%	2167	65	9	9	23/34	317	3
05	GLENN, K	106	71	67,0%	756	53	7	7	27/44	294	3
18	CROMPTON, J	62	27	43,5%	329	43	3	3	14/27	181	2
04	MARSH, T	65	39	60,0%	327	37	1	1	16/30	119	1
01	BRIDGE, B	40	26	65,0%	282	48	2	2	21/30	220	2
06	BOONE, A	31	18	58,1%	198	26	2	2	12/18	147	2
05	LEFEVOUR, D	1	0	0,0%	0	0	0	0	0/1	0	0
19	GREEN, S	1	0	0,0%	0	0	0	0	0/1	0	0
TOTAL ALS		557	355	63,7%	4059	65	28	24	27/44	317	3
ADV. / OPP.		619	425	68,7%	4860	63	17	25	45/53	504	3

ATTRAPÉS / RECEIVING

#	NOM / NAME	NO.	VER. / YDS	MOY. / AVG.	LG	TOUS / TDS	MAX. REC.V./Y-TD
19	GREEN, S	71	1036	14,6	51	3	7-180-1
08	LEWIS, N	70	743	10,6	53	2	8-86-1
02	STAMPS, F	40	479	12,0	54	5	7-119-1
15	GIGUERE, S	39	368	9,4	41	4	5-66-1
20	SUTTON, T	43	334	7,8	22	2	6-79-1
85	CUNNINGHAM, B	23	308	13,4	48	4	5-83-2
33	RUTLEY, B	20	286	14,3	65	2	6-71-1
84	CHARETTE, A	24	208	8,7	53	0	5-53-0
03	HOFFMAN, C	6	104	17,3	41	1	3-48-1
46	BEAULIEU, J	5	65	13,0	37	1	1-37-1
0	LOGAN, S	7	60	8,6	18	0	3-20-0
87	COLLINS, D	3	51	17,0	41	0	3-51-0
88	DAVIDSON, M	3	20	6,7	11	0	2-11-0
29	VOLNY, C	1	-3	-3,0	0	0	1--3-0
TOTAL ALS		355	3980	11,4	95	3	6-390
ADV. / OPP.		425	4154	11,4	95	1	7-411

ÉCHAPPÉS / FUMBLES

#	NOM / NAME	NO.	PERDUS / LOST
04	MARSH, T	3	3
20	SUTTON, T	3	0
14	BEDE, B	2	2
05	GLENN, K	1	1
87	COLLINS, D	1	1
15	GIGUERE, S	1	1
33	RUTLEY, B	1	1
84	CHARETTE, A	1	1
12	CATO, R	1	0
88	DAVIDSON, M	1	0
38	ELLIS, D	1	0
0	LOGAN, S	1	0
19	GREEN, S	1	0
TOTAL ALS		18	10
ADV. / OPP.		18	11

COURSES / RUSHING

#	NOM / NAME	NO.	VER. / YDS	MOY. / AVG.	LG	TOUS / TDS	MAX. R-V/Y-TD
20	SUTTON, T	180	1059	5,9	54	5	25-139-2
33	RUTLEY, B	83	454	5,5	50	0	17-73-0
12	CATO, R	26	160	6,2	19	1	5-33-1
04	MARSH, T	26	63	2,4	11	3	7-18-1
01	BRIDGE, B	18	59	3,3	22	0	7-45-0
15	GIGUERE, S	16	117	7,3	25	0	5-32-0
0	LOGAN, S	15	77	5,1	23	0	5-34-0
06	BOONE, A	4	7	1,8	4	1	3-4-1
05	GLENN, K	3	14	4,7	10	0	2-10-0
02	STAMPS, F	2	20	10,0	11	0	1-11-0
88	DAVIDSON, M	2	17	8,5	9	0	2-17-0
84	CHARETTE, A	2	16	8,0	8	0	1-8-0
19	GREEN, S	2	8	4,0	5	0	1-5-0
18	CROMPTON, J	1	3	3,0	3	0	1-3-0
05	LEFEVOUR, D	1	2	2,0	2	0	1-2-0
46	BEAULIEU, J	1	0	0,0	0	0	1-0-0
TOTAL ALS		382	2076	5,4	54	3	25-139-2
ADV. / OPP.		369	1690	4,6	34	1	21-111-2

INTERCEPTIONS

#	NOM / NAME	NO.	VER. / YDS	LG	TOUS / TDS	MAX.
23	HEFNEY, J	4	39	20	1	1
10	BROUILLETTE, M	2	45	37	0	1
11	COX, C	2	27	15	0	1
17	PARKER, B	2	14	7	0	1
38	ELLIS, D	2	14	12	0	1
91	CASH, A	2	13	15	0	1
39	BROWN, J	1	28	28	0	1
50	MUAMBA, H	1	21	21	0	1
34	HEBERT, K	1	0	0	0	1
TOTAL ALS		17	201	37	1	1
ADV. / OPP.		28	449	63	4	3

TYRELL SUTTON



STATISTIQUES INDIVIDUELLES 2015 INDIVIDUAL STATS

ÉCHAPPÉS REC. / FUMBLE RECOVERIES							
#	NOM / NAME	NO.	VER. / YDS	LG	TD	MAX.	FORCÉS / FORCED
41	ELSWORTH, K	2	43	41	1	1	2
12	CATO, R	1	32	32	0	1	1
07	BOWMAN, J	1	19	19	0	1	2
38	ELLIS, D	1	3	3	0	1	0
52	BOULAY, N	1	0	0	0	1	0
31	VENABLE, W	1	0	0	0	1	3
90	KLASSEN, M	1	0	0	0	1	1
10	BROUILLETTE, M	1	0	0	0	1	0
91	CASH, A	1	0	0	0	1	0
55	KNAPTON, G	1	-2	0	0	1	0
34	HEBERT, K	0	0	0	0	0	1
17	PARKER, B	0	0	0	0	0	1
35	ACKIE, C	0	0	0	0	0	1
95	IRVIN, C	0	0	0	0	0	1
TOTAL ALS		11	95	41	1	1	13
ADV. / OPP.		10	40	15	1	1	15

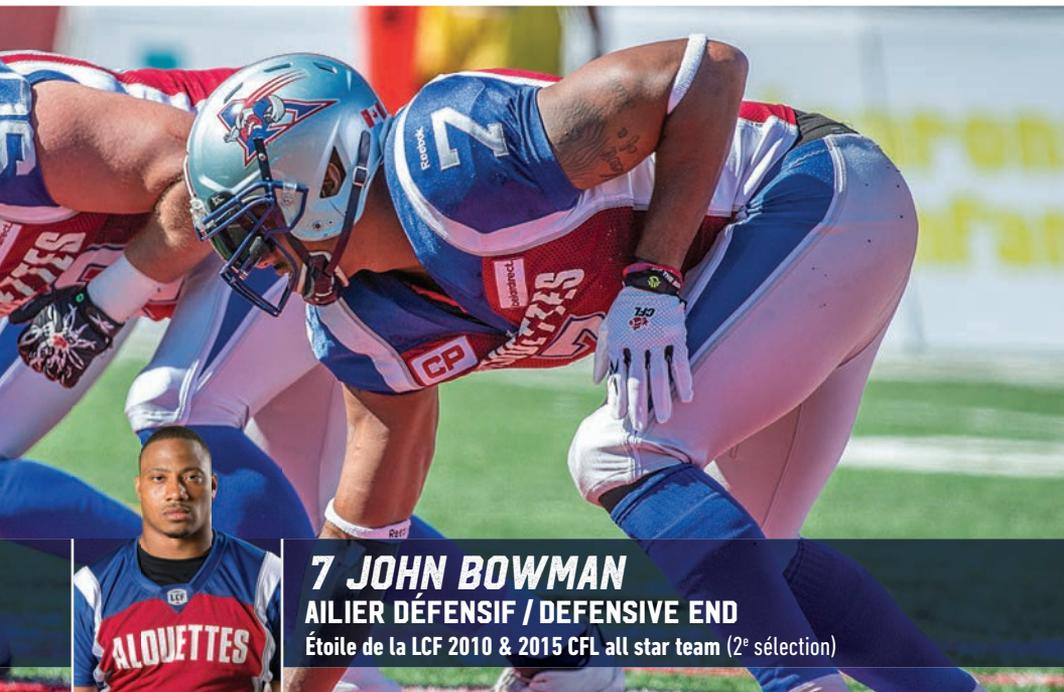
SACS / SACKS			
#	NOM / NAME	NO.	MAX.
07	BOWMAN, J	19	3
55	KNAPTON, G	11	3
31	VENABLE, W	5	1
91	CASH, A	5	2
41	ELSWORTH, K	4	2
90	KLASSEN, M	3	1
95	IRVIN, C	3	2
34	HEBERT, K	2	1
10	BROUILLETTE, M	1	1
11	COX, C	1	1
35	ACKIE, C	1	1
TOTAL ALS		55	3
ADV. / OPP.		33	3

PLAQUÉS POUR DES PERTES / TACKLES LOSS			
#	NOM / NAME	NO.	VER. / YDS
55	KNAPTON, G	3	6
11	COX, C	3	7
07	BOWMAN, J	3	10
34	HEBERT, K	2	6
26	SHORTILL, N	2	4
38	ELLIS, D	2	2
39	BROWN, J	2	5
99	JOSEPH, J	1	1
97	LAVARIAS, A	1	2
23	HEFNEY, J	1	1
17	PARKER, B	1	1
90	KLASSEN, M	1	0
91	CASH, A	1	1
95	IRVIN, C	1	1
31	VENABLE, W	1	1
41	ELSWORTH, K	1	2
32	WHITE, M	1	1
TOTAL ALS		27	51
ADV. / OPP.		36	85

PASSES RABATTUES / KNOCKDOWNS		
#	NOM / NAME	NO.
17	PARKER, B	7
91	CASH, A	4
38	ELLIS, D	3
31	VENABLE, W	3
32	WHITE, M	2
07	BOWMAN, J	2
23	HEFNEY, J	2
11	COX, C	1
39	BROWN, J	1
43	JOHNSON, T	1
97	LAVARIAS, A	1
55	KNAPTON, G	1
TOTAL ALS		28
ADV. / OPP.		27

PLAQUÉS / TACKLES			
UNI. SPÉCIALES / SPECIAL TEAMS		DÉFENSIFS / DEFENSIVE	
#	NOM / NAME	NO.	NO.
36	TOWNSEND, D	14	31
26	SHORTILL, N	11	11
42	BLANC, J	9	55
52	BOULAY, N	8	41
37	BEDARD, M	7	07
35	ACKIE, C	6	23
40	COADY, A	6	38
10	BROUILLETTE, M	5	10
38	ELLIS, D	5	17
99	JOSEPH, J	4	91
34	HEBERT, K	3	32
30	TUCK, J	3	52
84	CHARETTE, A	3	39
43	JOHNSON, T	3	34
02	EDEM, M	3	90
45	BRIKOWSKI, B	3	26
14	BEDE, B	3	50
72	KITCHENS, D	3	48
46	BEAULIEU, J	2	95
29	VOLNY, C	2	97
24	LUE, A	2	99
41	ELSWORTH, K	2	43
32	WHITE, M	1	35
11	COX, C	1	02
90	KLASSEN, M	1	40
25	KNOWLES, J	1	20
22	COLEMAN, C	1	72
TOTAL ALS		112	51
ADV. / OPP.		136	732
51	MATTE, K	4	4
45	BRIKOWSKI, B	3	3
54	PERRETT, J	3	3
04	MARSH, T	2	2
15	GIGUERE, S	2	2
22	COLEMAN, C	2	2
19	GREEN, S	1	1
87	COLLINS, D	1	1
30	TUCK, J	1	1
42	BLANC, J	1	1
36	TOWNSEND, D	1	1
59	BOURKE, J	1	1
84	CHARETTE, A	1	1
0	LOGAN, S	1	1
01	BRIDGE, B	1	1
08	LEWIS, N	1	1
68	BLAKE, P	1	1
TOTAL ALS		810	810
ADV. / OPP.		732	732

SUR L'ÉQUIPE D'ÉTOILES 2015 ON THE 2015 ALL STAR TEAM



7 JOHN BOWMAN
AILIER DÉFENSIF / DEFENSIVE END
Étoile de la LCF 2010 & 2015 CFL all star team (2^e sélection)

Le vétéran de dix saisons avec les Alouettes a connu une campagne 2015 à couper le souffle, lui qui domine le circuit canadien à la position d'ailier défensif depuis plusieurs années déjà. Il a connu la saison la plus fructueuse de sa carrière, donnant des maux de tête aux quarts adverses avec un total de 19 sacs, bons pour le tout premier rang dans la LCF. Il a ajouté 46 plaqués défensifs, soit un autre sommet en carrière pour l'athlète de 33 ans. Il s'est avéré un véritable meneur au sein d'une unité défensive qui a enregistré 55 sacs en 2015. Il s'est mérité une place parmi les joueurs de la semaine pour la 20^e semaine d'activités dans la LCF, lui qui a connu sa meilleure sortie de la saison avec trois sacs du quart et deux plaqués défensifs. Le premier sac de la rencontre lui a permis d'atteindre le cap des 100 sacs en carrière, un exploit que seulement dix joueurs dans l'histoire du circuit canadien ont accompli au cours de leurs carrières.

The 10-year veteran had a 2015 season to remember as his brilliance was once again recognized throughout the League with his second career CFL All-Star selection. He had the most successful season of his remarkable career, giving headaches to opposing quarterbacks with a total of 19 sacks, good for first overall in the CFL. He added another career-high 46 defensive tackles. He was a key factor on a defensive unit that recorded 55 sacks in 2015. The 33-year-old earned a place among the CFL's Top Performers for week 20, when had his best outing of the season with three sacks and two defensive tackles. His first sack of the game allowed him to hit the 100-career mark, a select club, which is comprised of only ten players.






20 TYRELL SUTTON
DEMI À L'ATTAQUE / RUNNING BACK
Étoile de la LCF 2015 CFL all star team (1^{ère} sélection)

Tyrell Sutton a connu une saison 2015 tout simplement remarquable, lui qui terminé la campagne au sommet de la Ligue canadienne de football au chapitre des verges au sol avec une impressionnante récolte de 1059 verges, et ce en 16 rencontres. Il a également franchi la ligne des buts à cinq reprises durant la saison. À sa troisième campagne avec les Alouettes, la vitesse et la ténacité de Sutton lui ont permis de s'établir comme une véritable menace pour les défenses adverses. Le demi de 28 ans a également ajouté 334 verges de gain et deux touchés sur 43 réceptions. Il a de plus épaulé une ligne à l'attaque qui a bien protégé les quarts de l'équipe, alors qu'elle n'a accordé que 33 sacs du quart en 2015, bon pour le premier rang dans la LCF.

Tyrell Sutton was dominant throughout the entire 2015 season, finishing atop the CFL with an impressive total of 1,059 rushing yards and five rushing touchdowns on 180 carries. In his third season with the Alouettes, Sutton's speed and poise allowed him to become a dual threat for the Alouettes' offensive squad. The 28-year-old running back added 334 receiving yards and two touchdowns on 43 receptions. Throughout the season he also supported an offensive line that allowed a league-low 33 sacks.



31 WINSTON VENABLE SECONDEUR / LINEBACKER

Étoile de la LCF 2015 CFL all star team (1^{ère} sélection)

À sa première saison complète comme seconneur partant, Venable a terrorisé les unités offensives du circuit canadien, avec une impressionnante récolte de 104 plaqués défensifs, un sommet dans l'équipe, qui lui a permis de terminer au troisième rang dans la LCF. L'athlète de 28 ans a aussi réussi cinq sacs du quart en plus de forcer un échappé et de rabattre trois passes. Son apport a permis à l'unité défensive de n'allouer qu'une maigre moyenne de 21,9 points par rencontre en plus de réussir 48 sacs au cours de la saison, bon pour le deuxième rang dans le circuit. Il a connu sa meilleure sortie de la saison le 12 octobre dernier face aux Argonauts de Toronto avec une récolte de 11 plaqués défensifs, incluant un sac du quart.

In his first complete season as a starter, Winston Venable terrorized offensive units across the CFL, as he amassed an impressive total of 104 defensive tackles, which allowed him to finish first on the Alouettes and third in the CFL in that category. The 28-year-old also collected five quarterback sacks while forcing a fumble and knocking down three passes. His input helped the Alouettes defence surrender a mere 21.9 points per game all while sacking opposing quarterbacks 48 times during the course of the season, good for second place in the CFL. He had his best outing against the Toronto Argonauts on October 12, when he amassed 11 defensive tackles including a sack.



MATCH 1

JUNE 25 JUIN 2015

NOTES DE MATCH / GAME NOTES



STADE MÉMORIAL PERCEVAL-MOLSON STADIUM – MONTRÉAL, QC

ASSISTANCE / ATTENDANCE : 21 524



ROUGE ET NOIR



ALOUETTES



	1	2	3	4	P / OT	FINAL
ROUGE ET NOIR	0	5	8	7	0	20
ALOUETTES	6	7	3	0	0	16

JEU / PLAY

QTR	T	E / T	JEU / PLAY	JOUEUR / PLAYER	JEU / PLAY	HOME	VISITOR
1	3:36	MTL	TD	SUTTON	5 VER / YDS	6	
2	4:11	OTT	FG	ALVARADO	40 VER / YDS		3
2	5:35	OTT	ST	SAFETY TOUCH	4 VER / YDS		2
2	9:18	MTL	TD	BEAULIEU	4 VER / YDS	6	
2	9:34	MTL	CVT 1	BEDE	CONV.	1	
3	6:27	OTT	TD	JACKSON	13 VER / YDS		6
3	6:56	OTT	CVT2R	BURRIS	3 VER / YDS		2
3	13:24	MTL	FG	BEDE	37 VER / YDS	3	
4	4:40	OTT	TD	JOHNSON	6 VER / YDS		6
4	4:46	OTT	CVT1	ALVARADO	CONV.		1

STATISTIQUES D'ÉQUIPE / TEAM STATISTICS

ÉQUIPE / TEAM STATS	MONTRÉAL	OTTAWA
PREMIERS ESSAIS / FIRST DOWNS	14	24
(COURSE / RUSH-PASS / PUN-PEN)	5 - 6 - 3	8 - 13 - 3
NET VER COURSE / YDS RUSHING	84	114
NET VER PASSE / PASSING YDS	113	
VERGES TOTAL YARDS	197	377
PERTES / TEAM LOSSES	9	-4
ATTAQUE NETTE / NET OFFENCE	188	361
TENTATIVES, PASS / ATTEMPTS, PASS	28 / 10	36 / 23
JEUX AU SOL / TOTAL RUSHING PLAYS	14	29
RETOURS DE BOTTE / KICKOFF RETURNS	4 / 60	3 / 76
RETOURS DE DEG. PUNT RET.	6 / 34	5 / 46
INTERCEPTIONS VER / YDS	3 / 22	2 / 31
PUNITIONS / PENALTIES	11 / 88	12 / 100
SACS / QB SACKS	1	2
TEMPS DE / TIME OF POSSESSION	23:06	36:54

STATISTIQUES INDIVIDUELLES / INDIVIDUAL STATS

PASSES (T-C-VER-INT-T)	MTL	Crompton 17-5-51-1-1, LeFevour 1-0-0-0, Bridge 10-5-62-1-0
PASSING (A-C-YDS-INT-TD)	OTT	Burris 36-23-263-3-1
COURSES (C-VER-T)	MTL	T. Sutton 11-70-1, J. Crompton 1-3-0, D. LeFevour 1-2-0, F. Stamps 1-9-0
RUSHING (C-YDS-T)	OTT	Walker 16-52-0, Johnson 5-14-1, Demarco 1-4-0, Alix 1-9-0, Burris 6-35-0
RÉCEPTIONS (REC-VER-T)	MTL	F. Stamps 2-12-0, N. Lewis 4-46-0, S. Green 2-45-0, T. Sutton 1-6-0, J-C. Beaulieu 1-4-1
RECEIVING (REC-YDS-TD)	OTT	Sinopoli 4-38-0, Ellingson 4-44-0, Williams 4-67-0, Walker 2-26-0 Johnson 1-5-0, Jackson 7-74-1, Price 1-9-0
SACS / SACKS & INTERCEPTIONS	MTL	S: W. Venable
	OTT	S: Hinds, Capicciotti
RET. DÉGAGEMENT / PUNT RETURNS	MTL	S. Logan 6-34-0
	OTT	Williams 5-46-0
RET. BOTTÉS D'ENV. / KICKOFF RETURNS	MTL	S. Logan 4-60-0
	OTT	Walker 3-76-0



MATCH 2

JULY 3 JUILLET 2015

NOTES DE MATCH / GAME NOTES



STADE MÉMORIAL PERCEVAL-MOLSON STADIUM - MONTRÉAL, QC

ASSISTANCE / ATTENDANCE: 19 111

	1	2	3	4	P / OT	FINAL
STAMPEDERS	0	0	3	8	0	11
ALOUETTES	7	9	6	7	0	29

JEU / PLAY							
QTR	T	E / T	JEU / PLAY	JOUEUR / PLAYER	JEU / PLAY	HOME	VISITOR
1	10:30	MTL	TD	GIGUERE	6 VER / YDS	6	
1	10:39	MTL	CVT1	BEDE	CONV	1	
2	5:09	MTL	FG	BEDE	23 VER / YDS	3	
2	12:58	MTL	TD	LEWIS	6 VER / YDS	6	
3	7:45	MTL	TD	HOFFMAN	15 VER / YDS	6	
3	11:41	CAL	FG	PARADES	28 VER / YDS		3
4	0:15	MTL	FG	BEDE	49 VER / YDS	3	
4	4:25	CAL	TD	CORNISH	1 VER / YDS		6
4	5:05	CAL	CVT2P	MCDANIEL	3 VER / YDS		2
4	12:06	MTL	FG	BEDE	17 VER / YDS	3	
4	13:24	MTL	SI	BEDE	58 VER / YDS	1	

STATISTIQUES D'ÉQUIPE / TEAM STATISTICS		
ÉQUIPE / TEAM STATS	MONTRÉAL	CALGARY
PREMIERS ESSAIS / FIRST DOWNS	22	19
(COURSE / RUSH-PASS / PUN-PEN)	6 - 15 - 1	6 - 10 - 3
NET VER COURSE / YDS RUSHING	156	68
NET VER PASSE / PASSING YDS	241	263
VERGES TOTAL YARDS	397	331
PERTES / TEAM LOSSES	4	22
ATTAQUE NETTE / NET OFFENCE	393	309
TENTATIVES, PASS / ATTEMPTS, PASS	25 / 20	34 / 21
JEUX AU SOL / TOTAL RUSHING PLAYS	32	15
RETOURS DE BOTTÉ / KICKOFF RETURNS	2 / 55	4 / 102
RETOURS DE DEG. PUNT RET.	5 / 80	3 / 22
INTERCEPTIONS VER / YDS	1 / 8	0 / 0
PUNITIONS / PENALTIES	14 / 117	11 / 80
SACS / QB SACKS	3	0
TEMPS DE / TIME OF POSSESSION	32:48	27:12

STATISTIQUES INDIVIDUELLES / INDIVIDUAL STATS		
PASSES (T-C-VER-INT-T)	MTL	R. CATO 25-20-241-0-3
PASSING (A-C-YDS-INT-TD)	CAL	Mitchell 31-19-244-0-0, Tate 3-2-19-1-0
COURSES (C-VER-T)	MTL	T. Sutton 25-134-0, S. Green 1-5-0, R. Cato 2-11-0, B. Bridge 4-6-0
RUSHING (C-YDS-T)	CAL	Cornish 12-59-1, Walker 1-6-0, Mitchell 1-3-0, Tate 1-0-0
RÉCEPTIONS (REC-VER-T)	MTL	F. Stamps 2-17-0, C. Hoffman 3-48-1, N. Lewis 3-65-1, S. Giguere 4-39-1, S. Green 7-60-0, T. Sutton 1-12-0
RECEIVING (REC-YDS-TD)	CAL	Cornish 1-7-0, Mcdaniel 6-113-0, Cunningham 2-15-0, Rogers 2-29-0, West 3-43-0, Parker 4-22-0, Charbonneau Campeau 3-34-0
SACS / SACKS & INTERCEPTIONS	MTL	S: Bowman (2), Klassen
	CAL	S: Aucun / None
RET. DÉGAGEMENT / PUNT RETURNS	MTL	S. Logan 5-80-0
	CAL	Brown 3-22-0
RET. BOTTES D'ENV. / KICKOFF RETURNS	MTL	S. Logan 2-55-0
	CAL	Cunningham 1-21-0, Brown 3-81-0

MATCH 3

JULY 10 JUILLET 2015

NOTES DE MATCH / GAME NOTES



TERRAIN INVESTORS GROUP FIELD, WINNIPEG, MB

ASSISTANCE / ATTENDANCE: 25 605



ALOUETTES

VS

BLUE BOMBERS



	1	2	3	4	P / OT	FINAL
ALOUETTES	0	10	3	10	0	23
BLUE BOMBERS	6	13	3	3	0	25

JEU / PLAY

QTR	T	E / T	JEU / PLAY	JOUEUR / PLAYER	JEU / PLAY	HOME	VISITOR
1	9:01	WPG	FG	HAJRULLAHU	52 VER / YDS	3	
1	12:27	WPG	FG	HAJRULLAHU	21 VER / YDS	3	
2	1:15	MTL	FG	BEDE	22 VER / YDS		3
2	4:53	WPG	TD	ADAMS	INT (46 VER/YDS)	6	
2	10:25	MTL	TD	SUTTON	4 VER / YDS		6
2	10:37	MTL	CVT1	BEDE	CONV.		1
2	14:43	WPG	TD	SHERMAN	25 VER / YDS (B. PUNT)	6	
2	14:43	WPG	CVT1	HAJRULLAHU	CONV.	1	
3	3:07	MTL	FG	BEDE	22 VER / YDS		3
3	13:29	WPG	FG	HAJRULLAHU	25 VER / YDS	3	
4	0:55	MTL	TD	SUTTON	8 VER / YDS		6
4	1:10	MTL	CVT1	BEDE	CONV.		1
4	4:53	WPG	FG	HAJRULLAHU	34 VER / YDS	3	
4	12:11	MTL	FG	BEDE	38 VER / YDS		3

STATISTIQUES D'ÉQUIPE / TEAM STATISTICS

ÉQUIPE / TEAM STATS	WINNIPEG	MONTRÉAL
PREMIERS ESSAIS / FIRST DOWNS	17	22
(COURSE / RUSH-PASS / PUN-PEN)	4 - 12 - 1	8 - 11 - 3
NET VER COURSE / YDS RUSHING	73	116
NET VER PASSE / PASSING YDS	251	317
VERGES TOTAL YARDS	324	433
PERTES / TEAM LOSSES	32	38
ATTAQUE NETTE / NET OFFENCE	292	395
TENTATIVES, PASS / ATTEMPTS, PASS	29 / 20	31 / 22
JEUX AU SOL / TOTAL RUSHING PLAYS	20	21
RETOURS DE BOTTÉ / KICKOFF RETURNS	2 / 44	3 / 64
RETOURS DE DEG. PUNT RET.	2 / 44	5 / 58
INTERCEPTIONS VER / YDS	2 / 40	0 / 0
PUNITIONS / PENALTIES	11 / 54	11 / 80
SACS / DB SACKS	2	3
TEMPS DE / TIME OF POSSESSION	29:43	30:17

STATISTIQUES INDIVIDUELLES / INDIVIDUAL STATS

PASSES (T-C-VER-INT-T)	WPG	Willy 29-20-251-0-0
PASSING (A-C-YDS-INT-TD)	MTL	R. Cato 31-22-317-2-0
COURSES (C-VER-T)	WPG	Willy 3-28-0, Marshall 6-24-0, Marve 1-1-0, Cotton 10-20-0
RUSHING (C-YDS-T)	MTL	T. Sutton 14-74-2, Giguere 2-15-0, R. Cato 4-23-0, S. Logan 1-4-0
RÉCEPTIONS (REC-VER-T)	WPG	Moore 7-71-0, Cotton 3-33-0, Pontbriand 1-16-0, Feoli Gudino 1-5-0, Kohlert 6-53-0, Denmark 2-73-0
RECEIVING (REC-YDS-TD)	MTL	S. Logan 3-20-0, F. Stamps 3-33-0, C. Hoffman 1-11-0, N. Lewis 3-27-0, S. Giguere 1-17-0, S. Green 6-180-0, T. Sutton 2-6-0, Charette 3-23-0
SACS / SACKS & INTERCEPTIONS	WPG	S: Legget, Bass
	MTL	S: Bowman, Irvin (2)
RET. DÉGAGEMENT / PUNT RETURNS	WPG	Veltung 3-44-0
	MTL	S. Logan 5-58-0
RET. BOTTÉS D'ENV. / KICKOFF RETURNS	WPG	Washington 1-18-0, Veltung 1-26-0
	MTL	S. Logan 2-54-0, J. Joseph 1-10-0



MATCH 4

JULY 16 JUILLET 2015

NOTES DE MATCH / GAME NOTES



STADE MÉMORIAL PERCEVAL-MOLSON STADIUM - MONTRÉAL, QC

ASSISTANCE / ATTENDANCE: 20 773



TIGER-CATS



ALOUETTES



	1	2	3	4	P / OT	FINAL
TIGER-CATS	0	10	0	3	0	13
ALOUETTES	4	3	7	3	0	17

JEU / PLAY

QTR	T	E / T	JEU/PLAY	JOUEUR/PLAYER	JEU/PLAY	HOME	VISITOR
1	1:56	MTL	SI	BEDE	59 VER / YDS	1	
1	14:18	MTL	FG	BEDE	22 VER / YDS.	3	
2	3:57	HAM	TD	HOLLEY	3 VER / YDS		6
2	4:10	HAM	CVT1	MEDLOCK	CONV.		1
2	13:26	MTL	FG	BEDE	42 VER / YDS	3	
2	14:53	HAM	FG	MEDLOCK	53 VER / YDS		3
3	7:29	MTL	TD	GREEN	20 VER / YDS	6	
3	7:44	MTL	CVT1	BEDE	CONV.	1	
4	2:12	HAM	FG	MEDLOCK	36 VER / YDS		3
4	9:48	MTL	FG	BEDE	27 VER / YDS	3	

STATISTIQUES D'ÉQUIPE / TEAM STATISTICS

ÉQUIPE / TEAM STATS	MONTRÉAL	HAMILTON
PREMIERS ESSAIS / FIRST DOWNS	18	23
(COURSE / RUSH-PASS / PUN-PEN)	6 - 12 - 0	7 - 11 - 5
NET VER COURSE / YDS RUSHING	55	87
NET VER PASSE / PASSING YDS	264	303
VERGES TOTAL YARDS	319	390
PERTES / TEAM LOSSES	7	16
ATTAQUE NETTE / NET OFFENCE	312	374
TENTATIVES, PASS / ATTEMPTS, PASS	34 / 23	44 / 28
JEUX AU SOL / TOTAL RUSHING PLAYS	19	15
RETOURS DE BOTTE / KICKOFF RETURNS	2 / 46	3 / 31
RETOURS DE DEG. PUNT RET.	5 / 51	5 / 33
INTERCEPTIONS VER / YDS	3 / 20	0 / 0
PUNITIONS / PENALTIES	13 / 100	16 / 112
SACS / QB SACKS	3	0
TEMPS DE / TIME OF POSSESSION	29:24	30:36

STATISTIQUES INDIVIDUELLES / INDIVIDUAL STATS

PASSES (T-C-VER-INT-T)	MTL	R. CATO 34-23-264-0-1
PASSING (A-C-YDS-INT-TD)	HAM	Collaros 42-27-296-3-1, Mathews 2-1-7-0-0
COURSES (C-VER-T)	MTL	B. Rutley 1-10-0, T. Sutton 6-2-0, S. Giguere 1-6-0, R. Cato 4-30-0, Bridge 7-7-0
RUSHING (C-YDS-T)	HAM	Collaros 4-23-0, Sinkfield 2-13-0, Mathews 2-2-0, Holley 6-47-0, Ford 1-2-0
RÉCEPTIONS (REC-VER-T)	MTL	F. Stamps 7-119-0, N. Lewis 5-53-0, S. Green 5-56-1, T. Sutton 3-14-0, A. Charette 3-22-0
RECEIVING (REC-YDS-TD)	HAM	Underwood 4-36-0, Sinkfield 1-5-0, Banks 1-5-0, Holley 5-35-1, Toliver 7-106-0, Fantuz 5-48-0, Grant- 5-68-0
SACS / SACKS & INTERCEPTIONS	MTL	S: Bowman, Elsworth, Knapton I: Cox, Hefney, Cash
	HAM	S: Aucun / None I: Aucun / None
RET. DÉGAGEMENT / PUNT RETURNS	MTL	S: Logan 5-51-0
	HAM	Banks 5-33-0
RET. BOTTÉS D'ENV. / KICKOFF RETURNS	MTL	S: Logan 2-46-0
	HAM	Banks 1-22-0, Prime 1- (-2)-0, Scott: 1-11-0

MATCH 5

AUGUST 1 AOÛT 2015

NOTES DE MATCH / GAME NOTES



STADE MCMAHON STADIUM - CALGARY, AB

ASSISTANCE / ATTENDANCE : 28 547



ALOUETTES

VS

STAMPEDERS



	1	2	3	4	P / OT	FINAL
ALOUETTES	17	3	0	2	0	22
STAMPEDERS	0	17	7	1	0	25

JEU / PLAY

QTR	T	E / T	JEU / PLAY	JOUEUR / PLAYER	JEU / PLAY	HOME	VISITOR
1	5:15	MTL	FG	BEDE	38 VER / YDS		3
1	10:14	MTL	TD	GREEN	51 VER / YDS		6
1	10:26	MTL	CVT1	BEDE	CONV.		1
1	11:58	MTL	TD	LOGAN	71 VER / YDS RETURN		6
1	12:14	MTL	TD	BEDE	CONV.		1
2	1:12	CAL	TD	MCDANIEL	1 VER / YDS	6	
2	1:24	CAL	CVT1	PARADES	CONV.		1
2	3:52	CAL	TD	ROGERS	34 VER / YDS	6	
2	4:04	CAL	CVT1	PARADES	CONV.		1
2	12:24	MTL	FG	BEDE	23 VER / YDS		3
2	14:44	CAL	FG	PARADES	27 VER / YDS		3
3	2:34	CAL	TD	MCDANIEL	42 VER / YDS	6	
3	2:47	CAL	CVT1	PARADES	CONV.		1
4	6:18	CAL	SI	PARADES	MISSED FG. (47 YDS)		1
4	15:00	MTL	ST				2

STATISTIQUES D'ÉQUIPE / TEAM STATISTICS

ÉQUIPE / TEAM STATS	CALGARY	MONTRÉAL
PREMIERS ESSAIS / FIRST DOWNS	22	20
(COURSE / RUSH-PASS / PUN-PEN)	6 - 14 - 2	9 - 11 - 0
NET VER COURSE / YDS RUSHING	94	146
NET VER PASSE / PASSING YDS	330	278
VERGES TOTAL YARDS	424	424
PERTES / TEAM LOSSES	49	8
ATTAQUE NETTE / NET OFFENCE	375	416
TENTATIVES, PASS / ATTEMPTS, PASS	33 / 24	32 / 20
JEUX AU SOL / TOTAL RUSHING PLAYS	19	25
RETOURS DE BOTTÉ / KICKOFF RETURNS	1 / 34	2 / 30
RETOURS DE DEG. PUNT RET.	6 / 88	7 / 120
INTERCEPTIONS VER / YDS	1 / 0	0 / 0
PUNITIONS / PENALTIES	9 / 55	10 / 80
SACS / OB SACKS	1	2
TEMPS DE / TIME OF POSSESSION	29:05	30:55

STATISTIQUES INDIVIDUELLES / INDIVIDUAL STATS

PASSES (T-C-VER-INT-T)	CAL	Mitchell 23-32-329-0-2, Tate 1-1-1-0-1
PASSING (A-C-YDS-INT-TD)	MTL	R. Cato: 32-20-278-1-1
COURSES (C-VER-T)	CAL	Walter 8-40-0, McDaniel 1-5-0, Mitchell 1-1-0, Moniz 1-1-0, Harrison 8-47-0
RUSHING (C-YDS-T)	MTL	R Cato: 5-33-0, S. Giguere 1-11-0, T. Sutton 14-77-0, B. Rutley 5-25-0
RÉCEPTIONS (REC-VER-T)	CAL	Fulter 5-60-0, McDaniel 7-126-2, Cote 1-9-0, Harrison 4-23-0, Rogers 4-63-1, Wilson 1-36-0, Parker 2-13-0
RECEIVING (REC-YDS-TD)	MTL	N. Lewis 3-41-0, S. Giguere 1-3-0, S.Green 7-132-1, B.Rutley 3-31-0, J.Beaulieu 1-8-0, A.Charette 2-12-0, D.Collins 3-51-0
SACS / SACKS & INTERCEPTIONS	CAL	S: Hughes 1 I: Burnett
	MTL	S: G. Knapton 1, C. Irvin 1 I: Aucun / None
RET. DÉGAGEMENT / PUNT RETURNS	CAL	Brown 6-88-0
	MTL	S. Logan 7-120-1
RET. BOTTÉS D'ENV. / KICKOFF RETURNS	CAL	Brown 1-34-0
	MTL	D. Ellis 1-26-0, M. Klassen 1-4-0



MATCH 6

AUGUST 7 AOÛT 2015

NOTES DE MATCH / GAME NOTES



PLACE TD PLACE – OTTAWA, ON

ASSISTANCE / ATTENDANCE : 24 427



ALOUETTES



ROUGE ET NOIR



	1	2	3	4	P / OT	FINAL
ALOUETTES	1	11	0	11	0	23
ROUGE ET NOIR	7	0	10	9	0	26

JEU / PLAY

QTR	T	E / T	JEU / PLAY	JOUEUR / PLAYER	JEU / PLAY	HOME	VISITOR
1	4:29	OTT	TD	JACKSON	7 VER / YDS	6	
1	4:36	OTT	CVT	MIL0	CONV.	1	
1	10:02	MTL	SI	BEDE	54 VER / YDS		1
2	1:09	MTL	FG	BEDE	18 VER / YDS		3
2	4:52	MTL	TD	CATO	19 VER / YDS		6
2	5:09	MTL	CVT	BEDE	CONV.		1
2	7:41	MTL	SI	BEDE	64 VER / YDS		1
3	7:55	OTT	FG	MIL0	40 VER / YDS	3	
3	13:05	OTT	TD	LAVOIE	11 VER / YDS	6	
3	13:13	OTT	CVT	MIL0	CONV.	1	
4	0:30	MTL	FG	BEDE	42 VER / YDS		3
4	5:23	MTL	TD	GIGUERE	9 VER / YDS		6
4	5:35	MTL	CVT	BEDE	CONV.		1
4	5:35	MTL	SI	BEDE	83 VER / YDS		1
4	11:57	OTT	ST		12 VER / YDS	2	
4	13:30	OTT	TD	BURRIS	1 VER / YDS	6	
4	13:30	OTT	CVT	MIL0	CONV.	1	

STATISTIQUES D'ÉQUIPE / TEAM STATISTICS

ÉQUIPE / TEAM STATS	MONTREAL	OTTAWA
PREMIERS ESSAIS / FIRST DOWNS	23	31
(COURSE / RUSH-PASS / PUN-PEN)	7 - 12 - 4	10 - 18 - 3
NET VER COURSE / YDS RUSHING	101	102
NET VER PASSE / PASSING YDS	303	323
VERGES TOTAL YARDS	404	425
PERTES / TEAM LOSSES	40	8
ATTAQUE NETTE / NET OFFENCE	364	417
TENTATIVES, PASS / ATTEMPTS, PASS	31 / 20	44 / 32
JEUX AU SOL / TOTAL RUSHING PLAYS	17	19
RETOURS DE BOTTE / KICKOFF RETURNS	4 / 106	2 / 29
RETOURS DE DEG. PUNT RET.	4 / 47	1 / 7
INTERCEPTIONS VER / YDS	0 / 0	2 / 12
PUNITIONS / PENALTIES	15 / 98	8 / 65
SACS / DB SACKS	2	3
TEMPS DE / TIME OF POSSESSION	27:21	32:39

STATISTIQUES INDIVIDUELLES / INDIVIDUAL STATS

PASSES (T-C-VER-INT-T)	OTT	Burris 44-32-323-0-2
PASSING (A-C-YDS-INT-TD)	MTL	R. Cato 31-20-303-2-1
COURSES (C-VER-T)	OTT	Walker 14-84-0 Burris 5-18-0
RUSHING (C-YDS-T)	MTL	S.Logan 1-1-0, B. Bridge: 1-1-0, R.Cato 3-30-1, S.Giguere 2-17-0, B.Rutley 10-52-0
RÉCEPTIONS (REC-VER-T)	OTT	Price 4-26-0, Jackson 5-45-1, Paden 1-16-0, Walker 6-37-0, Sanders 1-10-0, Lavoie 2-12-1, Ellingson 8-110-0, Sinopoli 5-67-0
RECEIVING (REC-YDS-TD)	MTL	F.Stamps 1-54-0, N. Lewis 2-23-0, S.Giguere 2-18-1, S. Green 5-66-0, C.Volny 1-(-3)-0, B. Rutley 4-71-0, J.Beautieu 1-37-0 A.Charette 2-26-0, M.Davidson 1-11-0
SACS / SACKS & INTERCEPTIONS	OTT	S. Shologan (3)
	MTL	S. Knapton, Bowman
		I: Pruneau (1), McDonald (1)
RET. DÉGAGEMENT / PUNT RETURNS	OTT	Sanders: 1-7-0
	MTL	S.Logan: 4-67-0
RET. BOTTES D'ENV. / KICKOFF RETURNS	OTT	Sanders: 2-29-0
	MTL	S.Logan: 4-106-0

MATCH 7

AUGUST 13 AOÛT 2015

NOTES DE MATCH / GAME NOTES



STADE MÉMORIAL PERCEVAL MOLSON STADIUM, MONTREAL, QC

ASSISTANCE / ATTENDANCE: 21 170



ESKIMOS

VS

ALOUETTES



	1	2	3	4	P / OT	FINAL
ESKIMOS	0	7	3	5	0	15
ALOUETTES	9	3	0	0	0	12

JEU / PLAY

QTR	T	E / T	JEU / PLAY	JOUEUR / PLAYER	JEU / PLAY	HOME	VISITOR
1	3:25	MTL	FG	BEDE	30 VER / YDS	3	
1	4:27	MTL	TD	ELSWORTH	FUM. RETURN 41 VER / YDS	6	
2	1:28	MTL	FG	BEDE	38 VER / YDS	3	
2	14:21	EDM	TD	STAFFORD	4 VER / YDS		6
2	14:21	EDM	CVT1	SHAW	CONV.		1
3	2:36	EDM	ST				2
3	11:27	EDM	SI	SHAW	MISSED 45 YDS FG		1
4	4:28	EDM	SI	SHAW	MISSED 47 YDS FG		1
4	9:49	EDM	SI	LYNCH	PUNT 54 YDS / VER		1
4	15:00	EDM	FG	SHAW	28 VER / YDS		3

STATISTIQUES D'ÉQUIPE / TEAM STATISTICS

ÉQUIPE / TEAM STATS	MONTREAL	EDMONTON
PREMIERS ESSAIS / FIRST DOWNS	8	22
(COURSE / RUSH-PASS / PUN-PEN)	2 - 6 - 0	7 - 10 - 5
NET VER COURSE / YDS RUSHING	63	123
NET VER PASSE / PASSING YDS	178	278
VERGES TOTAL YARDS	241	401
PERTES / TEAM LOSSES	51	22
ATTAQUE NETTE / NET OFFENCE	190	379
TENTATIVES, PASS / ATTEMPTS, PASS	22 / 14	38 / 25
JEUX AU SOL / TOTAL RUSHING PLAYS	13	23
RETOURS DE BOTTE / KICKOFF RETURNS	2 / 63	3 / 75
RETOURS DE DEG. PUNT RET.	5 / 23	8 / 87
INTERCEPTIONS VER / YDS	2 / 24	1 / 1
PUNITIONS / PENALTIES	12 / 97	7 / 55
SACS / QB SACKS	4	8
TEMPS DE / TIME OF POSSESSION	24:46	35:14

STATISTIQUES INDIVIDUELLES / INDIVIDUAL STATS

PASSES (T-C-VER-INT-T)	MTL	R. Cato 22-14-178-1-0	
PASSING (A-C-YDS-INT-TD)	EDM	Lynch 1-1-4-0-1, Franklin 13-9-144-0-0, Nichols 24-15-130-2-0	
COURSES (C-VER-T)	MTL	S. Logan 2-13-0, R. Cato 2-9-0, T. Sutton 5-14-0, B. Rutley 4-27-0	
RUSHING (C-YDS-T)	EDM	Miles 1-5-0, Lynch 3-9-0, Franklin 3-9-0, Nichols 1-5-0, Bell 11-70-0, Lawrence 4-25-0	
RÉCEPTIONS (REC-VER-T)	MTL	N. Lewis 4-43-0, S. Giguere 2-8-0, S. Green 2-50-0, T. Sutton 5-24-0, A. Charrette 1-53-0	
RECEIVING (REC-YDS-TD)	EDM	Miles 3-21-0, Stafford 4-61-1, Watson 1-13-0 Mccarty1 (-2)-0, Lawrence 2-16-0, Bell 2-10-0, Bailey 2-34-0, Walker 10-125-0	
SACS / SACKS & INTERCEPTIONS	MTL	S. Brouillette, Hebert, Klassen, Cash	I: Hefney, Cox
	EDM	S: Muamba, Hinds, Lacey, Willis (3) Howard, Jefferson	I: OJO
RET. DÉGAGEMENT / PUNT RETURNS	MTL	S. Logan: 5-23-0	
	EDM	Lawrence: 8-87-0	
RET. BOTTES D'ENV. / KICKOFF RETURNS	MTL	S. Logan: 2-63-0	
	EDM	Maccarty 1-17-0, Lawrence: 2-58-0	



MATCH 8

AUGUST 20 AOÛT 2015

NOTES DE MATCH / GAME NOTES



PLACE BC PLACE, VANCOUVER, BC

ASSISTANCE / ATTENDANCE : 20 977



ALOUETTES



LIONS



	1	2	3	4	P / OT	FINAL
ALOUETTES	6	3	3	11	0	23
LIONS	7	0	6	0	0	13

JEU / PLAY

QTR	T	E / T	JEU / PLAY	JOUEUR / PLAYER	JEU / PLAY	HOME	VISITOR
1	1:16	BC	TD	PHILLIPS	49 VER / YDS INT. RETURN	6	
1	1:33	BC	CVT	LEONE	CONV	1	
1	11:04	MTL	TD	LEWIS	16 VER / YDS		6
2	3:40	MTL	FG	BEDE	25 VER / YDS		3
3	11:39	MTL	FG	BEDE	50 VER / YDS		2
3	15:00	BC	TD	ARCENEAUX	12 VER / YDS	6	
4	7:44	MTL	TD	MARSH	1 VER / YDS		6
4	8:25	MTL	CVT2	SUTTON	2 VER / YDS		2
4	14:48	MTL	FG	BEDE	32 VER / YDS		3

STATISTIQUES D'ÉQUIPE / TEAM STATISTICS

ÉQUIPE / TEAM STATS	B-C	MONTRÉAL
PREMIERS ESSAIS / FIRST DOWNS	16	24
(COURSE / RUSH-PASS / PUN-PEN)	3 - 11 - 2	17 - 7 - 0
NET VER COURSE / YDS RUSHING	33	251
NET VER PASSE / PASSING YDS	216	160
VERGES TOTAL YARDS	249	411
PERTES / TEAM LOSSES	32	17
ATTAQUE NETTE / NET OFFENCE	217	394
TENTATIVES, PASS / ATTEMPTS, PASS	29 / 18	22 / 19
JEUX AU SOL / TOTAL RUSHING PLAYS	11	39
RETOURS DE BOTTÉ / KICKOFF RETURNS	4 / 68	2 / 38
RETOURS DE DEG. PUNT RET.	3 / 14	6 / 93
INTERCEPTIONS VER / YDS	1 / 49	1 / 2
PUNITIONS / PENALTIES	8 / 74	11 / 107
SACS / DB SACKS	3	3
TEMPS DE / TIME OF POSSESSION	23:07	36:53

STATISTIQUES INDIVIDUELLES / INDIVIDUAL STATS

PASSES (T-C-VER-INT-T)	B-C	Lulay 29-18-216-1-1
PASSING (A-C-YDS-INT-TD)	MTL	T. Marsh 3-3-6-0-0, R. Cato 19-16-154-1-1
COURSES (C-VER-T)	B-C	Lulay 2-12-0, Harris 8-10-0, Gore 1-11-0
RUSHING (C-YDS-T)	MTL	S. Logan 5-54-0, F. Stamps 1-11-0, T. Marsh 7-12-0, R. Cato 1-5-0, T. Sutton 14-111-0, B. Rutley 10-50-0, A. Charette 1-8-0
RÉCEPTIONS (REC-VER-T)	B-C	Collie 2-24-0, Harris 3-31-0, Arceneaux 3-51-1, Gore 3-20-0, Taylor 2-22-0, Leonard 5-68-0
RECEIVING (REC-YDS-TD)	MTL	F. Stamps 4-26-0, N. Lewis 4-52-1, S. Green 3-19-0, T. Sutton 4-43-0, B. Rutley 2-10-0, A. Charette 2-10-0
SACS / SACKS & INTERCEPTIONS	B-C	S: Smith (2), ROH
	MTL	S: C. Cox, K. Elsworth, G. Knapton
RET. DÉGAGEMENT / PUNT RETURNS	B-C	Antolin: 3-14-0
	MTL	S. Logan: 6-93-0
RET. BOTTÉS D'ENV. / KICKOFF RETURNS	B-C	Antolin 2-38-0, Hoffman-Ellis 1-0-0, Murray-Lawrence 1-30-0
	MTL	S. Logan: 2-38-0

MATCH 9

AUGUST 27 AOÛT 2015

NOTES DE MATCH / GAME NOTES



TERRAIN TIM HORTONS FIELD, HAMILTON, ON

ASSISTANCE / ATTENDANCE : 24 212



ALOUETTES

VS

TIGER-CATS



	1	2	3	4	P / OT	FINAL
ALOUETTES	10	8	5	3	0	26
TIGER-CATS	3	10	3	7	0	23

JEU / PLAY

QTR	T	E / T	JEU / PLAY	JOUEUR / PLAYER	JEU / PLAY	HOME	VISITOR
1	5:48	MTL	TD	RUTLEY	65 VER / YDS	3	
1	6:04	MTL	CVT1	BEDE	CONV	6	
1	9:45	HAM	FG	MEDLOCK	37 VER / YDS	3	
1	13:13	MTL	FG	BEDE	31 VER / YDS		6
2	2:38	HAM	TD	TASKER	8 VER / YDS		1
2	2:59	HAM	CVT1	MEDLOCK	CONV		2
2	8:19	MTL	TD	MARSH	1 VER / YDS		1
2	8:36	MTL	CV1	BEDE	CONV		1
2	14:36	MTL	SI	BEDE	MISSED FG (58 V / Y)		1
2	15:00	HAM	FG	MEDLOCK	49 VER / YDS		
3	4:00	MTL	FG	BEDE	24 VER / YDS		
3	5:28	MTL	ST				
3	7:53	HAM	FG	MEDLOCK	48 VER / YDS		
4	7:32	HAM	TD	MATHEWS	2 VER / YDS		
4	7:53	HAM	CVT1	MEDLOCK	CONV		
4	13:50	MTL	FG	BEDE	27 VER / YDS		3

STATISTIQUES D'ÉQUIPE / TEAM STATISTICS

ÉQUIPE / TEAM STATS	HAMILTON	MONTRÉAL
PREMIERS ESSAIS / FIRST DOWNS	19	20
(COURSE / RUSH-PASS / PUN-PEN)	3 - 13 - 3	11 - 6 - 3
NET VER COURSE / YDS RUSHING	29	130
NET VER PASSE / PASSING YDS	293	214
VERGES TOTAL YARDS	322	344
PERTES / TEAM LOSSES	68	11
ATTAQUE NETTE / NET OFFENCE	254	333
TENTATIVES, PASS / ATTEMPTS, PASS	27 / 20	25 / 15
JEUX AU SOL / TOTAL RUSHING PLAYS	11	31
RETOURS DE BOTTÉ / KICKOFF RETURNS	4 / 74	4 / 61
RETOURS DE DEG. PUNT RET.	2 / 16	3 / 48
INTERCEPTIONS VER / YDS	1 / 8	1 / 0
PUNITIONS / PENALTIES	12 / 106	10 / 80
SACS / DB SACKS	1	6
TEMPS DE / TIME OF POSSESSION	25:00	35:00

STATISTIQUES INDIVIDUELLES / INDIVIDUAL STATS

PASSES (T-C-VER-INT)	HAM	Collaros 27-20-293-1
PASSING (A-C-YDS-INT-TD)	MTL	R. Cato 7-4-115-0-1, T. Marsh 18-11-99-1-0
COURSES (C-VER-T)	HAM	Grigsby 3-11-1, Collaros 3-12-0, Sinkfield 2-2-0, Matthews 1-2-1, Holley 2-2-0
RUSHING (C-YDS-T)	MTL	S. Logan 1-22-0, T. Marsh 7-18-1, R. Cato 1-1-0, S. Giguere 5-27-0, B. Rutley 17-62-0
RÉCEPTIONS (REC-VER-T)	HAM	Underwood 3-93-0, Grigsby 2-7-0, Sinkfield 4-48-0, Banks 1-14-0, Tasker 5-69-1, Toliver 5-62-0
RECEIVING (REC-YDS-TD)	MTL	F. Stamps 3-17-0, N. Lewis 2-14-0, S. Giguere 2-23-0, S. Green 5-82-0, B. Rutley 1-65-1, A. Charette 2-13-0
SACS / SACKS & INTERCEPTIONS	HAM	S: Norwood
	MTL	S: Bowman, Venable, Hebert, Elsworth (2), Klassen
RET. DÉGAGEMENT / PUNT RETURNS	HAM	Banks 2-16-0
	MTL	S. Logan 3-48-0
RET. BOTTES D'ENV. / KICKOFF RETURNS	HAM	Banks 3-59-0, Prime 1-15-0
	MTL	S. Logan 2-33-0, D. Ellis 2-28-0



MATCH 10

SEPT. 3 SEP. 2015

NOTES DE MATCH / GAME NOTES



STADE MÉMORIAL PERCEVAL-MOLSON STADIUM – MONTRÉAL, QC

ASSISTANCE / ATTENDANCE: 21 895



LIONS



ALOUETTES



	1	2	3	4	P / OT	FINAL
ALOUETTES	0	6	7	3	0	16
LIONS	10	7	7	1	0	25

JEU / PLAY

QTR	T	E / T	JEU / PLAY	JOUEUR / PLAYER	JEU / PLAY	HOME	VISITOR
1	9:19	BC	FG	LEONE	46 VER / YDS		3
1	15:00	BC	TD	HAWKINS	10 VER / YDS		6
1	15:00	BC	CVT	LEONE	CONV.		1
2	3:33	MTL	FG	BEDE	24 VER / YDS	3	
2	8:33	MTL	FG	BEDE	46 VER / YDS	3	
2	11:01	BC	TD	COLLIE	11 VER / YDS		6
2	11:19	BC	CVT	LEONE	CONV.		1
3	4:19	BC	TD	FRASER	56 VER / YDS INT. RETURN		6
3	4:35	BC	CVT	LEONE	CONV.		1
3	9:51	MTL	TD	HEFNEY	20 VER / YDS INT. RETURN	6	
3	10:07	MTL	CVT	BEDE	CONV.		1
4	5:47	MTL	FG	BEDE	52 VER / YDS	3	
4	9:23	BC	SI	LEONE	MFG (53 VER / YDS)		1

STATISTIQUES D'ÉQUIPE / TEAM STATISTICS

ÉQUIPE / TEAM STATS	MONTRÉAL	B-C
PREMIERS ESSAIS / FIRST DOWNS	11	15
(COURSE / RUSH-PASS / PUN-PEN)	6 - 5 - 0	5 - 5 - 5
NET VER COURSE / YDS RUSHING	123	91
NET VER PASSE / PASSING YDS	103	131
VERGES TOTAL YARDS	226	222
PERTES / TEAM LOSSES	10	6
ATTAQUE NETTE / NET OFFENCE	216	216
TENTATIVES, PASS / ATTEMPTS, PASS	30 / 16	26 / 16
JEUX AU SOL / TOTAL RUSHING PLAYS	17	27
RETOURS DE BOTTÉ / KICKOFF RETURNS	4 / 156	2 / 51
RETOURS DE DEG. PUNT RET.	9 / 113	4 / 69
INTERCEPTIONS VER / YDS	2 / 32	5 / 88
PUNITIONS / PENALTIES	10 / 115	12 / 92
SACS / QB SACKS	1	3
TEMPS DE / TIME OF POSSESSION	26:01	33:59

STATISTIQUES INDIVIDUELLES / INDIVIDUAL STATS

PASSES (T-C-VER-INT-T)	MTL	T. Marsh 30-16-103-5-0
PASSING (A-C-YDS-INT-TD)	B-C	Beck 22-14-114-2-2, Lulay 4-2-17-0-0
COURSES (C-VER-T)	MTL	S. Logan 1-(-7)-0, T. Marsh 3-17-0, S. Giguere 1-11-0, T. Sutton: 7-88-0, B. Rutley 3-6-0, J. Beaulieu 1-0-0, A. Charette 1-8-0
RUSHING (C-YDS-T)	B-C	Hawkins 1-0-0, Jennings 1-0-0, Beck 1-3-0, T. Lulay 1-4-0, Raine 1-14-0, Harris 21-65-0, Gore 1-5-0
RÉCEPTIONS (REC-VER-T)	MTL	F. Stamps 3-22-0, N. Lewis 5-33-0, S. Giguere 1-3-0, S. Green 1-11-0, T. Sutton 2-16-0, A. Charette: 4-18-0
RECEIVING (REC-YDS-TD)	B-C	Hawkins 2-18-1, Burham 4-37-0, Collie 3-27-1, Harris 2-13-0, Lumbala 1-3-0, Arceneaux 2-15-0, Gore 2-18-0
SACS / SACKS & INTERCEPTIONS	MTL	S: Cash
	B-C	I: Hefney, Ellis
	B-C	S: Bazzie, Minter, Westerman
	B-C	I: Lee, Hoffman-Ellis, Phillips, Clarke, Fraser
RET. DÉGAGEMENT / PUNT RETURNS	MTL	S. Logan 9-113-0
	B-C	Rainey 4-69-0
RET. BOTTÉS D'ENV. / KICKOFF RETURNS	MTL	S. Logan 3-133-0, B. Rutley 1-23-0
	B-C	Rainey 2-51-0

MATCH 11

SEPT. 20 SEP. 2015

NOTES DE MATCH / GAME NOTES



STADE MÉMORIAL PERCEVAL MOLSON STADIUM, MONTREAL, QC

ASSISTANCE / ATTENDANCE : 23 262



BLUE-BOMBERS



ALOUETTES



	1	2	3	4	P / OT	FINAL
BLUE-BOMBERS	0	3	3	8	0	14
ALOUETTES	6	16	10	3	0	35

JEU / PLAY

QTR	T	E / T	JEU / PLAY	JOUEUR / PLAYER	JEU / PLAY	HOME	VISITOR
1	2:51	MTL	FG	BEDE	33 VER / YDS	3	
1	7:13	MTL	FG	BEDE	35 VER / YDS	3	
2	0:50	MTL	TD	GIGUERE	41 VER / YDS	6	
2	1:09	MTL	CVT	BEDE	CONV.	1	
2	1:15	MTL	SI	BEDE		1	
2	5:03	WPG	FG	HJRULLAHU	24 VER / YDS		3
2	13:33	MTL	TD	LOGAN	46 VER / YDS (PUNT RETURN)	6	
2	13:33	MTL	CVT	BEDE	CONV.	1	
2	13:34	MTL	SI	BEDE		1	
3	1:16	MTL	TD	GREEN	8 VER / YDS	6	
3	1:35	MTL	CVT	BEDE	CONV.	1	
3	5:15	MTL	FG	BEDE	44 VER / YDS	3	
3	10:14	WPG	FG	HJRULLAHU	24 VER / YDS		3
4	7:00	WPG	TD	BROHM	1 VER / YDS		6
4	7:22	WPG	CVT2P	VELTUNG	CONV.		2
4	12:33	MTL	FG	BEDE	17 VER / YDS	3	

STATISTIQUES D'ÉQUIPE / TEAM STATISTICS

ÉQUIPE / TEAM STATS	MONTREAL	WINNIPEG
PREMIERS ESSAIS / FIRST DOWNS	11	23
(COURSE / RUSH-PASS / PUN-PEN)	3 - 8 - 0	10 - 8 - 5
NET VER COURSE / YDS RUSHING	69	89
NET VER PASSE / PASSING YDS	181	204
VERGES TOTAL YARDS	250	293
PERTES / TEAM LOSSES	3	26
ATTAQUE NETTE / NET OFFENCE	247	267
TENTATIVES, PASS / ATTEMPTS, PASS	27 / 14	49 / 24
JEUX AU SOL / TOTAL RUSHING PLAYS	17	22
RETOURS DE BOTTÉ / KICKOFF RETURNS	3 / 138	2 / 36
RETOURS DE DEG. PUNT RET.	5 / 135	6 / 52
INTERCEPTIONS VER / YDS	1 / 7	2 / 19
PUNITIONS / PENALTIES	13 / 135	7 / 65
SACS / DB SACKS	4	0
TEMPS DE / TIME OF POSSESSION	23:43	36:17

STATISTIQUES INDIVIDUELLES / INDIVIDUAL STATS

PASSES (T-C-VER-INT)	MTL	J. Crompton 27-14-181-2-2
PASSING (A-C-YDS-INT-TO)	WPG	Nichols 48-23-189-1-0, Brohm : 1-1-15-0-0
COURSES (C-VER-T)	MTL	S. Logan 1-(-18)-0, T. Marsh 1-3-0, S. Giguere 2-32-0, S. Green 1-3-0, T. Sutton 12-49-0
RUSHING (C-YDS-T)	WPG	Brohm 3-10-1, Nichols 3-7-0, Walker 4-10-0, Marshall 11-68-0, Denmark 1-(-6)-0
RÉCEPTIONS (REC-VER-T)	MTL	S. Logan 1-5-0, F. Stamps 1-7-0, N. Lewis 2-11-0, S. Giguere 4-66-1, S. Green 4-44-1, B. Cunningham : 2-48-0
RECEIVING (REC-YDS-TD)	WPG	Stoudermire 1-7-0, Adams 4-42-0, Veltung 6-57-0, Walker 3-16-0, Marshall 2-17-0, Pontbriand 1-1-0, Bastien 1-19-0, Feoli Gudino 3-41-0, Denmark 3-4-0
SACS / SACKS & INTERCEPTIONS	MTL	S: Bowman (2), Venable, Knapton
	WPG	I: Parker
RET. DÉGAGEMENT / PUNT RETURNS	MTL	S: Aucun / None
	WPG	I: Bucknor, Hurl
RET. BOTTES D'ENV. / KICKOFF RETURNS	MTL	S. Logan 5-135-1
	WPG	Stoudermire 6-52-0
	MTL	S. Logan 3-138-0
	WPG	Stoudermire 1-15-0, Washington 1-21-0



MATCH 12

SEPT. 27 SEP. 2015

NOTES DE MATCH / GAME NOTES



STADE MOSAÏC STADIUM, REGINA, SK

ASSISTANCE / ATTENDANCE : 30 843



ALOUETTES



ROUGHRIDERS



	1	2	3	4	P / OT	FINAL
ALOUETTES	1	0	4	16	0	21
ROUGHRIDERS	12	3	8	10	0	33

JEU / PLAY

QTR	T	E / T	JEU / PLAY	JOUEUR / PLAYER	JEU / PLAY	HOME	VISITOR
1	3:15	SSK	TD	BAGG	38 VER / YDS	6	
1	6:10	MTL	SI	BEDE	MFG		1
1	8:04	SSK	FG	MCCALLUM	24 VER / YDS	3	
1	14:33	SSK	FG	MCCALLUM	23 VER / YDS	3	
2	14:34	SSK	FG	MCCALLUM	14 VER / YDS		3
3	5:59	MTL	SI	BEDE	PUNT		1
3	11:00	SSK	TD	HARRIS	50 VER / YDS INT. RETURN	6	
3	11:18	SSK	CVT	MCCALLUM	CONV.	1	
3	11:19	SSK	SI	MCCALLUM		1	
3	13:34	MTL	FG	BEDE	36 VER / YDS		3
4	8:18	SSK	TD	MESSAM	3 VER / YDS	6	
4	8:40	SSK	CVT	MCCALLUM	CONV.	1	
4	12:05	MTL	TD	MARSH	1 VER / YDS		6
4	12:05	MTL	CVT2	CATO	3 VER / YDS		2
4	13:31	SSK	FG	MCCALLUM	31 VER / YDS	3	
4	15:00	MTL	TD	STAMPS	7 VER / YDS		6
4	15:00	MTL	FG	CUNNINGHAM	3 VER / YDS		2

STATISTIQUES D'ÉQUIPE / TEAM STATISTICS

ÉQUIPE / TEAM STATS	B-C	MONTRÉAL
PREMIERS ESSAIS / FIRST DOWNS	22	21
(COURSE / RUSH-PASS / PUN-PEN)	11 - 9 - 2	4 - 15 - 2
NET VER COURSE / YDS RUSHING	171	78
NET VER PASSE / PASSING YDS	212	267
VERGES TOTAL YARDS	383	345
PERTES / TEAM LOSSES	8	4
ATTAQUE NETTE / NET OFFENCE	375	341
TENTATIVES, PASS / ATTEMPTS, PASS	31 / 14	39 / 22
JEUX AU SOL / TOTAL RUSHING PLAYS	23	19
RETOURS DE BOTTE / KICKOFF RETURNS	1 / 10	4 / 83
RETOURS DE DEG. PUNT RET.	5 / 51	4 / 31
INTERCEPTIONS VER / YDS	4 / 96	1 / 37
PUNITIONS / PENALTIES	7 / 61	13 / 98
SACS / DB SACKS	0	2
TEMPS DE / TIME OF POSSESSION	31:01	28:59

STATISTIQUES INDIVIDUELLES / INDIVIDUAL STATS

PASSES (T-C-VER-INT-T)	SSK	Glenn 31-14-212-1-1
PASSING (A-C-YDS-INT-TD)	MTL	J. Crompton 18-8-97-2-0, R. Cato 21-14-170-2-1
COURSES (C-VER-T)	SSK	Glenn 1-2-0, Allen 7-58-0, Messam 15-111-1
RUSHING (C-YDS-T)	MTL	T. Marsh 2-2-1, R. Cato 1-3-0, B. Rutley: 16-73-0
RÉCEPTIONS (REC-VER-T)	SSK	Smith 2-26-0, Bagg 3-63-1, Dressler 3-38-0, Demski 2-14-0, Moore 1-3-0, Roosevelt 3-68-0
RECEIVING (REC-YDS-TD)	MTL	F. Stamps 3-22-1, N. Lewis 7-86-0, S. Giguere 1-13-0, S. Green 4-78-0, B. Rutley 3-45-0, B. Cunningham 4-23-0
SACS / SACKS & INTERCEPTIONS	SSK	S: Aucun / None
	MTL	S: Bowman (2)
RET. DÉGAGEMENT / PUNT RETURNS	SSK	Demski: 5-51-0
	MTL	S. Logan: 4-31-0
RET. BOTTES D'ENV. / KICKOFF RETURNS	SSK	Jackson: 1-10-0
	MTL	S. Logan: 4-83-0

MATCH 13

OCT. 1 OCT. 2015

NOTES DE MATCH / GAME NOTES



PLACE TD PLACE, OTTAWA, ON

ASSISTANCE / ATTENDANCE : 21 607



ALOUETTES

VS

ROUGE ET NOIR



	1	2	3	4	P / OT	FINAL
ALOUETTES	3	0	0	14	0	17
ROUGE ET NOIR	7	16	14	2	0	39

JEU / PLAY

QTR	T	E / T	JEU / PLAY	JOUEUR / PLAYER	JEU / PLAY	HOME	VISITOR
1	7:23	OTT	TD	BURRIS	1 VER / YDS	6	
1	7:37	OTT	CVT	MILO	CONV	1	
1	10:42	MTL	FG	BEDE	38 VER / YDS		3
2	2:06	OTT	TD	WILLIAMS	18 VER / YDS	6	
2	2:25	OTT	CVT	MILO	CONV.	1	
2	8:46	OTT	FG	MILO	17 VER / YDS	3	
2	12:26	OTT	FG	MILO	34 VER / YDS	3	
2	15:00	OTT	FG	MILO	16 VER / YDS	3	
3	7:40	OTT	TD	SINOPOLI	8 VER / YDS	6	
3	7:53	OTT	CVT	MILO	CONV.	1	
3	12:29	OTT	TD	BURRIS	1 VER / YDS	6	
3	12:50	OTT	CVT	MILO	CONV.	1	
4	3:51	OTT	ST			2	
4	7:51	MTL	TD	GIGUERE	14 VER / YDS		6
4	14:58	MTL	TD	STAMPS	26 VER / YDS		6
4	14:59	MTL	CVT2	STAMPS	24 VER / YDS		2

STATISTIQUES D'ÉQUIPE / TEAM STATISTICS

ÉQUIPE / TEAM STATS	OTTAWA	MONTRÉAL
PREMIERS ESSAIS / FIRST DOWNS	37	13
(COURSE / RUSH-PASS / PUN-PEN)	6 - 27 - 4	2 - 11 - 0
NET VER COURSE / YDS RUSHING	70	39
NET VER PASSE / PASSING YDS	510	222
VERGES TOTAL YARDS	580	261
PERTES / TEAM LOSSES	0	19
ATTAQUE NETTE / NET OFFENCE	580	242
TENTATIVES, PASS / ATTEMPTS, PASS	54 / 46	35 / 24
JEUX AU SOL / TOTAL RUSHING PLAYS	23	8
RETOURS DE BOTTÉ / KICKOFF RETURNS	3 / 3	6 / 82
RETOURS DE DEG. PUNT RET.	5 / 44	3 / 57
INTERCEPTIONS VER / YDS	1 / 0	0 / 0
PUNITIONS / PENALTIES	6 / 45	14 / 106
SACS / DB SACKS	3	0
TEMPS DE / TIME OF POSSESSION	39:26	20:34

STATISTIQUES INDIVIDUELLES / INDIVIDUAL STATS

PASSES (T-C-VER-INT-T)	MTL	R. Cato 17-12-75-0-0, A. Boone 18-12-147-1-2
PASSING (A-C-YDS-INT-TD)	OTT	Burris 53-45-504-0-2, O'Brien 1-1-6-0-0
COURSES (C-VER-T)	MTL	T. Sutton 7-39-0
RUSHING (C-YDS-T)	OTT	Burris 7-13-2, Johnson 12-54-0, Powell 3-6-0, Sinopoli 1-(-)-3-0
RÉCEPTIONS (REC-VER-T)	MTL	F. Stamps 3-33-1, N. Lewis 6-64-0, S. Giguere 5-54-1, S. Green 4-31-0, T. Sutton 5-20-0, B. Cunningham 1-20-0
RECEIVING (REC-YDS-TD)	OTT	Price 9-104-0, Jackson 6-59-0, Johnson 6-28-0, Williams 9-98-1, Lavoie 4-31-0, Ellingson 5-83-0, Sinopoli 7-107-1
SACS / SACKS & INTERCEPTIONS	MTL	S: Aucun / None I: Aucun / None
	OTT	S: Hightower, Evans, Hopkins I: Thompson
RET. DÉGAGEMENT / PUNT RETURNS	MTL	S. Logan 3-57-0
	OTT	Williams 5-44-0
RET. BOTTÉS D'ENV. / KICKOFF RETURNS	MTL	S. Logan 5-67-0, D. Ellis 1-15-0
	OTT	Powell 1-0-0, Romick 1-3-0, Sinopoli 1-0-0



MATCH 14

OCT. 12 OCT. 2015

NOTES DE MATCH / GAME NOTES



STADE MÉMORIAL PERCEVAL MOLSON STADIUM, MONTREAL, QC

ASSISTANCE / ATTENDANCE : 21 536



ARGONAUTES



ALOUETTES



	1	2	3	4	P / OT	FINAL
ARGONAUTES	7	0	3	15	0	25
ALOUETTES	0	9	0	8	0	17

JEU / PLAY

QTR	T	E / T	JEU / PLAY	JOUEUR / PLAYER	JEU / PLAY	HOME	VISITOR
1	1:49	TOR	TD	SPENCER	20 VER / YDS		6
1	2:00	TOR	CVT	PALARDY	CONV		1
2	2:40	MTL	FG	BEDE	24 VER / YDS	3	
2	12:17	MTL	TD	SUTTON	3 VER / YDS	6	
3	14:17	TOR	FG	PALARDY	36 VER / YDS		3
4	5:41	MTL	SI	BEDE		1	
4	7:43	TOR	TD	GURLEY	27 VER / YDS		6
4	8:00	TOR	CVT	PALARDY	CONV.		1
4	10:44	TOR	SI	PALARDY			1
4	12:46	TOR	TD	WHITAKER	9 VER / YDS		6
4	12:46	TOR	CVT	PALARDY	CONV.		1
4	14:06	MTL	TD	CUNNINGHAM	10 VER / YDS	6	
4	14:06	MTL	CVT	BEDE	CONV.	1	

STATISTIQUES D'ÉQUIPE / TEAM STATISTICS

ÉQUIPE / TEAM STATS	MONTREAL	TORONTO
PREMIERS ESSAIS / FIRST DOWNS	20	16
(COURSE / RUSH-PASS / PUN-PEN)	4 - 14 - 2	9 - 6 - 1
NET VER COURSE / YDS RUSHING	73	118
NET VER PASSE / PASSING YDS	242	187
VERGES TOTAL YARDS	315	305
PERTES / TEAM LOSSES	27	16
ATTAQUE NETTE / NET OFFENCE	288	289
TENTATIVES, PASS / ATTEMPTS, PASS	38 / 24	22 / 17
JEUX AU SOL / TOTAL RUSHING PLAYS	20	24
RETOURS DE BOTTÉ / KICKOFF RETURNS	4 / 75	2 / 54
RETOURS DE DEG. PUNT RET.	3 / 43	5 / 38
INTERCEPTIONS VER / YDS	1 / 21	2 / 65
PUNITIONS / PENALTIES	11 / 105	9 / 73
SACS / QB SACKS	4	3
TEMPS DE / TIME OF POSSESSION	29:34	30:26

STATISTIQUES INDIVIDUELLES / INDIVIDUAL STATS

PASSES (T-C-VER-INT-T)	TOR	Harris 21-16-182-1-2, Mcpherson 1-1-5-0-0
PASSING (A-C-YDS-INT-TD)	MTL	T. Marsh 14-9-119-1-1, A. Boone 12-6-51-1-0, R. Cato 12-9-72-0-0
COURSES (C-VER-T)	TOR	Owens 1-5-0, Whitaker 17-99-1, Mcpherson 3-3-0, Harris 3-11-0
RUSHING (C-YDS-T)	MTL	S. Logan 1-2-0, T. Marsh 2-3-0, A. Boone 1-4-0, R. Cato 3-15-0, S. Giguere 1-1-0, T. Sutton 9-28-1, B. Rutley 3-20-0
RÉCEPTIONS (REC-VER-T)	TOR	Coombs 2-6-0, Owens 3-31-0, Whitaker 3-6-0, Elliot 1-2-0, Hazelton 4-49-0, Gurley 3-73-1, Spencer 1-20-1
RECEIVING (REC-YDS-TD)	MTL	S. Logan 1-18-0, F. Stamps 1-8-0, N. Lewis 7-51-0, S. Giguere 4-35-0, S. Green 5-81-0, T. Sutton 3-28-0, B. Rutley 1-6-0, B. Cunningham 2-15-1
SACS / SACKS & INTERCEPTIONS	TOR	S: Miles, Laing, Okpalauogo I: Owusu-Ansah, Hawkins
	MTL	S: W. Venable, G. Knaption (3) I: Muamba
RET. DÉGAGEMENT / PUNT RETURNS	TOR	Owens 4-31-0, Jefferson 1-7-0
	MTL	S. Logan 3-43-0
RET. BOTTÉS D'ENV. / KICKOFF RETURNS	TOR	Steele 1-30-0, Spencer 1-24-0
	MTL	S. Logan 3-65-0, J. Finley 1-10-0

MATCH 15

OCT. 18 OCT. 2015

NOTES DE MATCH / GAME NOTES



STADE MÉMORIAL PERCEVAL MOLSON STADIUM, MONTREAL, QC

ASSISTANCE / ATTENDANCE : 23 058



TIGER-CATS



ALOUETTES



	1	2	3	4	P / OT	FINAL
TIGER-CATS	3	10	6	4	0	23
ALOUETTES	0	2	3	6	0	11

JEU / PLAY

QTR	T	E / T	JEU / PLAY	JOUEUR / PLAYER	JEU / PLAY	HOME	VISITOR
1	6:36	HAM	FG	MEDLOCK	15 VER / YDS		3
2	3:28	HAM	FG	MEDLOCK	30 VER / YDS		3
2	5:47	HAM	TD	SINFELD	3 VER / YDS		6
2	6:08	HAM	CVT1	MEDLOCK	CONV.		1
2	14:33	MTL	ST		SAFETY	2	
3	4:04	HAM	FG	MEDLOCK	18 VER / YDS		3
3	9:28	HAM	FG	MEDLOCK	32 VER / YDS		3
3	14:50	MTL	FG	BEDE	26 VER / YDS	3	
4	11:36	HAM	SI	MEDLOCK	44 VER / YDS MFG		1
4	13:16	HAM	FG	MEDLOCK	33 VER / YDS		3
4	14:49	MTL	TD	STAMPS	16 VER / YDS	6	

STATISTIQUES D'ÉQUIPE / TEAM STATISTICS

ÉQUIPE / TEAM STATS	MONTREAL	HAMILTON
PREMIERS ESSAIS / FIRST DOWNS	15	15
(COURSE / RUSH-PASS / PUN-PEN)	6 - 9 - 0	4 - 10 - 1
NET VER COURSE / YDS RUSHING	53	113
NET VER PASSE / PASSING YDS	226	241
VERGES TOTAL YARDS	279	354
PERTES / TEAM LOSSES	24	26
ATTAQUE NETTE / NET OFFENCE	255	328
TENTATIVES, PASS / ATTEMPTS, PASS	44 / 26	25 / 21
JEUX AU SOL / TOTAL RUSHING PLAYS	14	25
RETOURS DE BOTTE / KICKOFF RETURNS	6 / 97	2 / 23
RETOURS DE DEG. PUNT RET.	5 / 44	5 / 85
INTERCEPTIONS VER / YDS	0 / 0	3 / 37
PUNITIONS / PENALTIES	10 / 85	6 / 23
SACS / DB SACKS	3	0
TEMPS DE / TIME OF POSSESSION	27:54	32:06

STATISTIQUES INDIVIDUELLES / INDIVIDUAL STATS

PASSES (T-C-VER-INT-T)	MTL	K. Glenn 44-26-226-3-1
PASSING (A-C-YDS-INT-TD)	HAM	Mathews 25-21-241-0-1
COURSES (C-VER-T)	MTL	S. Logan 1-2-0, K. Glenn 2-4-0, S. Giguere 1-(-3)-0, T. Sutton 10-50-0
RUSHING (C-YDS-T)	HAM	Sinkfield 1-11-0, Mathews 5-15-0, Banks 1-4-0, Woodson 12-38-0, Ford 6-45-0
RÉCEPTIONS (REC-VER-T)	MTL	S. Logan 1-3-0, F. Stamps 3-34-1, N. Lewis 8-60-0, S. Giguere 4-17-0, S. Green 3-23-0, T. Sutton 6-79-0, B. Cunningham 1-10-0
RECEIVING (REC-YDS-TD)	HAM	Sinkfield 8-90-1, Tasker 8-107-0, Woodson 1-20-0, Ford 2-8-0, Fantuz 2-16-0
SACS / SACKS & INTERCEPTIONS	MTL	S. J. Bowman, W. Venable, G. Knapton
	HAM	I: None / Aucun
RET. DÉGAGEMENT /	MTL	S: Aucun / None
PUNT RETURNS	HAM	I: Lawrence, Stephen, Reed
RET. BOTTÉS D'ENV. /	MTL	S. Logan 5-44-0
KICKOFF RETURNS	HAM	Banks 5-85-0
	MTL	S. Logan 2-33-0, S. Giguere 2-34-0, D. Ellis 1-15-0, J. Finley 1-15-0
	HAM	Banks 2-23-0



MATCH 16

OCT. 23 OCT. 2015

NOTES DE MATCH / GAME NOTES



TERRAIN TIM HORTONS FIELD, HAMILTON, ON

ASSISTANCE / ATTENDANCE : 3 741



ALOUETTES



ARGONAUTS



	1	2	3	4	P / OT	FINAL
ALOUETTES	8	17	3	6	0	34
ARGONAUTS	0	2	0	0	0	2

JEU / PLAY

QTR	T	E / T	JEU / PLAY	JOUEUR / PLAYER	JEU / PLAY	HOME	VISITOR
1	4:10	MTL	TD	SUTTON	6 VER / YDS		6
1	4:28	MTL	CVT	BEDE	CONV.		1
1	12:59	MTL	SI	BEDE			1
2	6:39	MTL	TD	STAMPS	6 VER / YDS		6
2	7:00	MTL	CVT	BEDE	CONV.		1
2	10:12	MTL	TD	SUTTON	3 VER / YDS		6
2	10:32	MTL	CVT	BEDE	CONV.		1
2	13:47	TOR	ST		SAFETY	2	
2	14:45	MTL	FG	BEDE	43 VER / YDS		3
3	7:18	MTL	FG	BEDE	18 VER / YDS		3
4	5:20	MTL	TD	RUTLEY	4 VER / YDS		6

STATISTIQUES D'ÉQUIPE / TEAM STATISTICS

ÉQUIPE / TEAM STATS	TORONTO	MONTRÉAL
PREMIERS ESSAIS / FIRST DOWNS	16	27
(COURSE / RUSH-PASS / PUN-PEN)	5 - 11 - 0	7 - 19 - 1
NET VER COURSE / YDS RUSHING	92	122
NET VER PASSE / PASSING YDS	209	294
VERGES TOTAL YARDS	301	416
PERTES / TEAM LOSSES	28	17
ATTAQUE NETTE / NET OFFENCE	273	399
TENTATIVES, PASS / ATTEMPTS, PASS	29 / 23	36 / 27
JEUX AU SOL / TOTAL RUSHING PLAYS	18	17
RETOURS DE BOTTE / KICKOFF RETURNS	6 / 101	1 / 20
RETOURS DE DEG. PUNT RET.	3 / 34	5 / 59
INTERCEPTIONS VER / YDS	0 / 0	1 / 28
PUNITIONS / PENALTIES	12 / 83	10 / 78
SACS / QB SACKS	1	5
TEMPS DE / TIME OF POSSESSION	29:17	30:43

STATISTIQUES INDIVIDUELLES / INDIVIDUAL STATS

PASSES (T-C-VER-INT-T)	TOR	Harris 14-11-102-1-0, Ray 15-12-107-0-0
PASSING (A-C-YDS-INT-TD)	MTL	K. Glenn 35-27-294-0-3, A. Boone 1-0-0-0-0
COURSES (C-VER-T)	TOR	Whitaker : 14-70-0, Mepherston : 3-17-0, Harris : 1-5-0
RUSHING (C-YDS-T)	MTL	T. Marsh 3-7-0, T. Sutton 10-49-0, B. Rutley 4-66-0
RÉCEPTIONS (REC-VER-T)	TOR	Coombs 5-46-0, Owens 1-10-0, Whitaker 2-19-0, Adjei 1-10-0, Elliot 5-39-0, Hazelton 5-44-0, Gillanders 3-39-0, Gurley 1-2-0
RECEIVING (REC-YDS-TD)	MTL	S. Logan 1-14-0, F. Stamps 3-38-1, N. Lewis 2-17-0, S. Green 7-69-0, T. Sutton 2-19-1, Rutley 6-58-1, J. Beaulieu 1-12-0, B. Cunningham 5-67-0
SACS / SACKS & INTERCEPTIONS	TOR	S: Foley I: Aucun / None
	MTL	S: J. Bowman (3), A. Cash (2) I: Brown
RET. DÉGAGEMENT / PUNT RETURNS	TOR	Owens 2-11-0, Jefferson 1-23-0
	MTL	S. Logan 5-59-0
RET. BOTTES D'ENV. / KICKOFF RETURNS	TOR	Owens 3-49-0, Owusu-Ansah 3-37-0, Steele 1-15-0
	MTL	S. Logan 1-20-0

MATCH 17

NOV. 1 NOV. 2015

NOTES DE MATCH / GAME NOTES



STADE COMMONWEALTH STADIUM, EDMONTON, AB

ASSISTANCE / ATTENDANCE: 31 014



ALOUETTES

VS

ESKIMOS



	1	2	3	4	P / OT	FINAL
ALOUETTES	0	14	8	0	0	22
ESKIMOS	10	3	6	21	0	40

JEU / PLAY

QTR	T	E / T	JEU / PLAY	JOUEUR / PLAYER	JEU / PLAY	HOME	VISITOR
1	5:50	EDM	FG	WHYTE	32 VER / YDS	3	
1	12:24	EDM	TD	WALKER	6 VER / YDS	6	
1	12:40	EDM	CVT	WHYTE	CONV.	1	
2	1:27	MTL	TD	CUNNINGHAM	4 VER / YDS		6
2	1:42	MTL	CVT	BEDE	CONV.		1
2	11:02	MTL	TD	STAMPS	37 VER / YDS		6
2	11:19	MTL	CVT	BEDE	CONV.		1
2	14:29	EDM	FG	WHYTE	37 VER / YDS	3	
3	2:09	MTL	FG	WHYTE	21 VER / YDS	3	
3	5:30	MTL	SI	BEDE	56 VER / YDS MFG		1
3	10:07	EDM	FG	WHYTE	32 VER / YDS	3	
3	12:45	MTL	TD	CUNNINGHAM	30 VER / YDS		6
3	12:58	MTL	CVT	BEDE	CONV.		1
4	1:05	EDM	TD	WALKER	6 VER / YDS	6	
4	1:17	EDM	CVT	WHYTE	CONV.		1
4	5:40	EDM	TD	WALKER	28 VER / YDS	6	
4	6:00	EDM	CVT	WHYTE	CONV.		1
4	14:13	EDM	TD	SIMPSON	3 VER / YDS	6	
4	14:13	EDM	CVT	WHYTE	CONV.		1

STATISTIQUES D'ÉQUIPE / TEAM STATISTICS

ÉQUIPE / TEAM STATS	EDMONTON	MONTRÉAL
PREMIERS ESSAIS / FIRST DOWNS	28	21
(COURSE / RUSH-PASS / PUN-PEN)	6 - 19 - 3	10 - 11 - 0
NET VER COURSE / YDS RUSHING	111	199
NET VER PASSE / PASSING YDS	308	236
VERGES TOTAL YARDS	419	435
PERTES / TEAM LOSSES	10	14
ATTAQUE NETTE / NET OFFENCE	409	421
TENTATIVES, PASS / ATTEMPTS, PASS	35 / 29	28 / 18
JEUX AU SOL / TOTAL RUSHING PLAYS	24	24
RETOURS DE BOTTE / KICKOFF RETURNS	4 / 77	7 / 116
RETOURS DE DEG. PUNT RET.	2 / 15	4 / 35
INTERCEPTIONS VER / YDS	1 / 3	0 / 0
PUNITIONS / PENALTIES	3 / 20	13 / 70
SACS / QB SACKS	2	2
TEMPS DE / TIME OF POSSESSION	34:19	25:41

STATISTIQUES INDIVIDUELLES / INDIVIDUAL STATS

PASSES (T-C-VER-INT-T)	MTL	K. Glenn 27-19-236-1-3, S.Green 1-0-0-0-0
PASSING (A-C-YDS-INT-TD)	EDM	Reiley 35-29-308-0-3
COURSES (C-VER-T)	MTL	T. Marsh 1-1-0, K.Glenn 1-10-0, T. Sutton 14-135-0, B. Rutley 8-53-0
RUSHING (C-YDS-T)	EDM	Simpson 8-39-1, Reiley 6-16-0, Watson 1-4-0, Shavers 9-52-0
RÉCEPTIONS (REC-VER-T)	MTL	F. Stamps 1-37-1, N. Lewis 2-57-0, S. Giguere 4-37-0, S. Green 1-9-0, I. Sutton 6-50-0, J. Beaulieu 1-4-0, B. Cunningham 3-42-2
RECEIVING (REC-YDS-TD)	EDM	Bowman 2-12-0, Stafford 2-25-0, Simpson 2-20-0, Watson 4-30-0, Shavers 2-17-0, Mccarty 1-7-0, Lawrence 2-21-0, Coehoorn 3-49-0, Walker 11-127-3
SACS / SACKS & INTERCEPTIONS	MTL	S: Bowman (2)
	EDM	S: Willis, Steele
		I: None / Aucun
		I: McCoit
RET. DÉGAGEMENT / PUNT RETURNS	MTL	S. Logan: 4-35-0
	EDM	Lawrence: 2-35-0
RET. BOTTES D'ENV. / KICKOFF RETURNS	MTL	S. Logan: 7-115-0
	EDM	Morris: 2-42-0, Lawrence: 2-35-0



MATCH 18

NOV. 8 NOV. 2015

NOTES DE MATCH / GAME NOTES



STADE MÉMORIAL PERCEVAL MOLSON STADIUM, MONTREAL, QC

ASSISTANCE / ATTENDANCE : 20 551



ROUGHRIDERS



ALOUETTES



	1	2	3	4	P / OT	FINAL
ROUGHRIDERS	6	0	0	18	6	30
ALOUETTES	7	7	3	7	0	24

JEU / PLAY

QTR	T	E / T	JEU / PLAY	JOUEUR / PLAYER	JEU / PLAY	HOME	VISITOR
1	5:37	MTL	TD	BOONE	1 VER / YDS	6	
1	5:59	MTL	CVT	BEDE	CONV	1	
1	15:00	SSK	TD	SMITH	32 VER / YDS		6
2	14:25	MTL	TD	SUTTON	10 VER / YDS	6	
2	14:25	MTL	CVT	BEDE	CONV.	1	
3	8:25	MTL	FG	BEDE	15 VER / YDS	3	
4	0:20	MTL	TD	CUNNINGHAM	48 VER / YDS	6	
4	0:43	MTL	CVT	BEDE	CONV.	1	
4	3:02	SSK	TD	SMITH	40 VER / YDS		6
4	3:22	SSK	CVT2P	HAIDARA	3 VER / YDS		2
4	9:19	SSK	TD	DRESSLER	9 VER / YDS		6
4	9:39	SSK	CVT	CRAPIGNA	CONV		1
4	14:52	SSK	FG	CRAPIGNA	39 VER / YDS		3
5	00:00	SSK	TD	DRESSLER	4 VER / YDS		6

STATISTIQUES D'ÉQUIPE / TEAM STATISTICS

ÉQUIPE / TEAM STATS	MONTREAL	SASKATCHEWAN
PREMIERS ESSAIS / FIRST DOWNS	28	27
(COURSE / RUSH-PASS / PUN-PEN)	16 - 9 - 3	7 - 19 - 1
NET VER COURSE / YDS RUSHING	218	112
NET VER PASSE / PASSING YDS	220	328
VERGES TOTAL YARDS	438	440
PERTES / TEAM LOSSES	6	45
ATTAQUE NETTE / NET OFFENCE	432	395
TENTATIVES, PASS / ATTEMPTS, PASS	30 / 21	34 / 24
JEUX AU SOL / TOTAL RUSHING PLAYS	36	21
RETOURS DE BOTTÉ / KICKOFF RETURNS	4 / 54	4 / 101
RETOURS DE DEG. PUNT RET.	4 / 2	5 / 30
INTERCEPTIONS VER / YDS	0 / 0	0 / 0
PUNITIONS / PENALTIES	8 / 79	11 / 89
SACS / DB SACKS	7	1
TEMPS DE / TIME OF POSSESSION	32:08	28:52

STATISTIQUES INDIVIDUELLES / INDIVIDUAL STATS

PASSES (T-C-VER-INT-T)	MTL	B. Bridge 30-21-220-0-2
PASSING (A-C-YDS-INT-TD)	SSK	Smith 19-14-188-0-3, Price 15-10-140-0-1
COURSES (C-VER-T)	MTL	S. Logan 1-4-0, B. Bridge 6-45-0, A. Boone 3-3-1, T. Sutton 22-139-0, B. Rutley 2-10-0, M. Davidson 2-17-0
RUSHING (C-YDS-T)	SSK	Smith 4-41-0, Price 3-13-0, Allen 13-54-0, Houston 1-4-0
RÉCEPTIONS (REC-VER-T)	MTL	C. Hoffman 2-45-0, S. Giguere 4-35-0, T. Sutton 3-17-1, A. Charette 5-31-0, B. Cunningham 5-83-1, M. Davidson 2-9-0
RECEIVING (REC-YDS-TD)	SSK	Smith 6-144-2, Bagg 4-37-0, Dressler 2-13-2, Allen 2-24-0, Houston 1-8-0, Hardrick 1-10-0, Roosevelt 3-54-0, Haidara 5-38-0
SACS / SACKS & INTERCEPTIONS	MTL	S. J. Bowman (3), C. Ackie, G. Knapton, A-M. Cash (2)
	SSK	S: Chick
RET. DÉGAGEMENT / PUNT RETURNS	MTL	S. Logan 4-2-0
	SSK	Unamba 1-4-0, Lankford 4-26-0
RET. BOTTÉS D'ENV. / KICKOFF RETURNS	MTL	S. Logan 3-58-0, J. Tuck 1-(4)-0
	SSK	Houston 1-15-0, Jackson 1-29-0, Lankford 2-57-0



TYRELL SUTTON

HISTOIRE HISTORY



1868 LE FOOTBALL À MONTRÉAL / FOOTBALL IN MONTREAL

Le premier rapport écrit d'un match de football à Montréal – que certains considèrent comme le premier match de football en Amérique du Nord – remonte au 10 octobre 1868, par R. Tait Mackenzie, après un match entre une équipe d'officiers anglais, placés en garnison à Montréal, et une équipe de civils provenant principalement de l'Université McGill. Le match a eu lieu sur le terrain de cricket du centre-ville à Montréal.

The first written account of a football game in Montreal, which some authorities characterize as the first football game played in North America, appeared on Oct. 10, 1868, by R. Tait Mackenzie. The game was played between a team of officers from the English troops garrisoned in Montreal and a team of civilians, mainly from McGill University at Montreal's downtown cricket grounds.

1872 LA PREMIÈRE ÉQUIPE PROFESSIONNELLE À MONTRÉAL / THE FIRST PRO TEAM IN MONTREAL

Le 8 avril 1872, le Club de Foot Ball de Montréal fut organisé dans l'une des pièces de l'édifice du département de la mécanique de l'Université McGill. Le Club de Foot Ball a joué son premier match le 12 octobre à Québec, puis a affronté l'équipe de Québec deux semaines plus tard, le 26 octobre, à l'Université McGill. Les deux matchs se sont terminés par des verdicts nuls de 0-0.

The Montreal Foot Ball Club was organized on Apr. 8, 1872, in one of the lower rooms of McGill's Mechanics Hall Building. Montreal FC played its first game on Oct. 12 in Quebec City and then played host to that same Quebec City team two weeks later, on Oct. 26, at McGill University. Both games ended in 0-0 ties.

M 1872 L'ÉVOLUTION DES RÈGLEMENTS / EVOLUTION OF THE RULES

En 1874, des élèves de McGill ont conçu des règlements pour le football, basés sur les règles du rugby anglais. Ces règlements hybrides ont d'abord été utilisés à Boston dans un match entre l'Université Harvard et l'Université McGill. Le 14 mai, dans un match préliminaire, Harvard l'a remporté 3-0, utilisant ses règlements. La journée suivante, en utilisant les règlements canadiens, les équipes ont fait match nul 0-0. Les règles du football canadien et américain ont évolué suite à ces deux rencontres. En 1880, un nouveau règlement a vu le jour. Les équipes devaient s'aligner de chaque côté d'une ligne de mêlée imaginaire. Cette règle majeure a séparé et distingué le football de son cousin le rugby.

McGill University students devised a set of rules for football in 1874, based upon the rules of English rugby. These hybrid rules were first employed in Boston, Mass. in a game between Harvard and McGill. On May 14, Harvard won 3-0 using American rules; the next day, using Canadian rules, the teams tied 0-0 and Canadian and American football evolved from those two match-ups. A new rule was then introduced in 1880 requiring teams to line up facing each other across an imaginary 'line of scrimmage.' This important rule forever separated and distinguished football from its rugby cousin.

1884 - 1944 PREMIÈRES COUPES GREY DE MONTRÉAL / MONTREAL FIRST GREY CUPS

» 06-11-1884 (Champ. l'URFC / CRFU Champ.)

Club de Foot Ball de Montréal 30,
Toronto Argonauts 0

» 01-12-1907 (Champ. l'URFC / CRFU Champ.)

Club de Foot Ball de Montréal 71,
Peterborough 10 @ Montréal

» 1931 (Coupe Grey Cup)

M.A.A.A Winged Wheelers 22,
Regina Rough Riders 0 @ Montréal

» 1944 (Coupe Grey Cup)

Mtl. Navy (HMCS Donnacona) 7,
Hamilton Wildcats 6 @ Hamilton





1946 NAISSANCE DU NOM « ALOUETTES » / BIRTH OF THE NAME "ALOUETTES"

En 1946, le Club de football les Alouettes de Montréal est fondé en tant que successeur des équipes précédentes, grâce aux efforts combinés de l'entraîneur Lew Hayman et de l'homme d'affaires Léo Dandurand. Ils ont choisi le nom « Alouettes » après avoir vu des raquetteurs entrer dans le hall d'un hôtel du centre-ville de Montréal en entonnant la chanson populaire. Le domicile des Alouettes était le stade Delorimier situé dans l'est de la ville.

In 1946, the Montreal Alouettes Football Club was founded as the successor to the teams of years past, thanks to the combined efforts of football coach Lew Hayman and businessman Léo Dandurand. The pair decided to name the team 'Alouettes' after hearing a group of snowshoers singing the popular French song in a Montreal hotel lobby. The Alouettes played at Delorimier Stadium, located in the East End of Montreal.

1949 LA PREMIÈRE COUPE GREY / THE FIRST GREY CUP

En 1949, dans la quatrième année de leur jeune existence, les Alouettes ont remporté leur première Coupe Grey, la troisième pour Montréal, grâce à une victoire de 28-15 sur les Stampeders de Calgary.

In 1949, in just the fourth year of their young existence, the Alouettes won their first Grey Cup and Montreal's third, defeating the Calgary Stampeders 28-15 at Toronto's Varsity Stadium.



1950-59 LES ANNÉES 50 / THE 50S

À trois reprises au cours des années 1950, soit en 1954, 1955 et 1956, les Alouettes ont atteint la finale de la Coupe Grey sans jamais venir à bout des puissants Eskimos d'Edmonton. Le quart Sam Etcheverry, qui s'était joint aux Alouettes en 1952 pour un salaire annuel de 6 000\$, et son receveur favori, Hal Patterson, ont divertis les partisans montréalais tout au long de cette décennie. En 1956, le "Canadian Football Council," qui deviendra éventuellement la Ligue canadienne de football et prendra la direction de l'Union canadienne de Rugby, a été mis sur pied.

The Alouettes reached the Grey Cup final three times in the 1950s, in 1954, '55 and '56, but were unable to beat the powerful Edmonton Eskimos. Quarterback Sam Etcheverry, who joined the Alouettes in 1952 for an annual salary of \$6,000, and his favourite receiver, Hal Patterson, entertained the Montreal fans throughout most of that decade. In 1956, the Canadian Football Council, which eventually would become the Canadian Football League and would take over the Canadian Rugby Union's trusteeship, was formed.



1960-69 LES ANNÉES 60 / THE 60S

Au cours des années 1960, plusieurs défis attendaient les Alouettes de Montréal sur le terrain. L'achat des Alouettes de Sam Berger en 1969 a sauvé la concession, ce qui donnera lieu à des années prospères pour les Alouettes. En 1967, la LCF a été formée quand le « Canadian Football Council » s'est retiré de l'Union canadienne de Rugby et a été rebaptisé la « Ligue canadienne de football. »

The 1960's posed real challenges to the Montreal Alouettes, both on and off the field. Sam Berger's purchase of the Alouettes in 1969 saved the franchise, however, and marked the beginning of more prosperous years for the Alouettes. The CFL was also formed in 1967 when the Canadian Football Council withdrew from the Canadian Rugby Union, and was renamed the Canadian Football League.

1970 LA DEUXIÈME COUPE GREY / THE SECOND GREY CUP

Les joueurs des équipes des années 1970 étaient encore très talentueux et les Alouettes étaient les chou-chou de la ville. Etcheverry occupait dorénavant un poste de direction, alors que Sonny Wade, Terry Evanshen et Peter Dalla Riva brillèrent sur le terrain. Les Alouettes ont remporté leur deuxième Coupe Grey – la quatrième pour une équipe montréalaise – en 1970 avec une victoire de 23-10 sur Calgary.

The players of the teams of the 1970s were again exciting, and the Alouettes were the city's darlings once more. Etcheverry took up a management position while Sonny Wade, Terry Evanshen and Peter Dalla Riva all starred on the field. The Alouettes won their second Grey Cup of the decade, and the fourth in Montreal history, with a 23-10 triumph over Calgary.



1974 LA TROISIÈME COUPE GREY » / THE THIRD GREY CUP

Le championnat de 1970 était seulement le début pour Montréal, qui a remporté un autre titre sous la gouverne de l'entraîneur-chef Marv Levy en 1974, grâce à une victoire de 20-7 sur les Eskimos d'Edmonton, avec « The Ordinary Superstar » Johnny Rodgers, Larry Smith et Wally Buono.

The '70 win was only the beginning for Montreal, which would win another championship under head coach Marv Levy in 1974 with a 20-7 win over the Edmonton Eskimos, with a team that featured "The Ordinary Superstar" Johnny Rodgers, Larry Smith and Wally Buono.

1977 LA QUATRIÈME COUPE GREY / THE FOURTH GREY CUP

Après les Jeux olympiques de 1976 à Montréal, l'équipe a déménagé au Stade olympique. Le succès de l'organisation s'est poursuivi sur le terrain, alors que les Alouettes ont participé à la finale de la Coupe Grey lors de trois années consécutives (1977-78-79), l'emportant en 1977 devant une foule record de 68 318 spectateurs au Stade olympique.

Following the 1976 Summer Games in Montreal, the team moved to Olympic Stadium. The success of the organization continued on the field as the Alouettes played in three consecutive Grey Cup finals (1977, 1978, 1979), winning in 1977 in front of a record crowd of 68,318 at Olympic Stadium.



1996-99 LA RENAISSANCE DES ALOUETTES / THE REBIRTH OF THE ALOUETTES

La LCF est revenue à Montréal à la fin des années 1990. Le nouveau propriétaire, Bob Wetenhall, s'est joint à l'ancien commissaire de la LCF et ancien joueur des Alouettes, Larry Smith pour ramener les Alouettes en ville. La reconstruction des Alouettes a recommencé en 1997 et en 1999, l'équipe jouait à nouveau devant des salles comblées au vétuste Stade Méorial Percival-Molson de l'Université McGill.

The CFL returned to Montreal in the late 1990s. New owner Bob Wetenhall brought in former CFL commissioner and Alouettes' fullback Larry Smith as team president and the two revitalized the team and football in the city. The Alouettes' rebuilding process began in 1997, and by 1999, the team was once again playing to sellout crowds at McGill Stadium.



2001 LA 89^E COUPE GREY À MONTREAL / THE 89th GREY CUP IN MONTREAL

En 2001, la ville de Montréal a été l'hôte du match de la Coupe Grey, qui a eu lieu au Stade olympique devant une salle comble de 65 255 spectateurs. Les Alouettes de Montréal se sont jumelés à la ville et à la communauté des affaires de Montréal afin d'organiser un événement de première classe, couronnant ainsi le retour en force du football dans la métropole et au Québec.

The City of Montreal hosted the 2001 Grey Cup, played in front of a sellout crowd of 65,255 at Olympic Stadium. The Alouettes, in partnership with the city and its business leaders, held a week-long, first-class entertainment spectacle and celebration of football, the crowning touch in the return of football to Montreal and Quebec.

2002 LA CINQUIÈME COUPE GREY / THE FIFTH GREY CUP

En 2002, menés Don Matthews, les Alouettes ont remporté leur cinquième Coupe Grey – leur première en 25 ans – en défaisant les Eskimos d'Edmonton 25-16 au Stade du Commonwealth à Edmonton. Le propriétaire Bob Wetenhall méritait ainsi sa première Coupe Grey depuis son acquisition de l'équipe en 1997. Le mercredi après-midi suivant, approximativement 250 000 partisans ont réchauffé le cœur des Alouettes en se massant sur la rue Sainte-Catherine pour saluer à leur tour leurs champions de la Coupe Grey.

Led by Don Matthews, the Alouettes won their fifth Grey Cup, and their first in 25 years, by defeating the Edmonton Eskimos 25-16 at Commonwealth Stadium in Edmonton. The victory earned owner Bob Wetenhall the first Grey Cup since his 1997 acquisition of the team. The following cold, sunny Wednesday afternoon, an estimated crowd of 250,000 grateful, happy fans warmed the hearts of the Alouettes by lining Ste. Catherine St. to salute their Grey Cup champions.





2008 LA 96^E COUPE GREY À MONTREAL / THE 96th GREY CUP IN MONTREAL

Après avoir fièrement été les hôtes de la Coupe Grey en 2001, les Alouettes ont encore une fois ramené le championnat de la LCF au Stade olympique en 2008. Le match a été joué devant plus de 66 000 partisans, une des plus grandes foules dans l'histoire du célèbre match. La rencontre a été précédée d'une semaine de festivités excitantes qui a eu lieu en plein de coeur du centre-ville de Montréal dans le Village de la Coupe Grey.

Proud hosts of the 2001 Grey Cup in Montreal, the Alouettes once again brought the CFL's championship to Olympic Stadium in 2008. One of the greatest successes in Grey Cup history, the game was played in front of over 66,000 people following an exciting week of festivities in the downtown Grey Cup Village.



2009 LA SIXIÈME COUPE GREY / THE SIXTH GREY CUP

Équipe la plus dominante de la décennie, les Alouettes ont participé à la Coupe Grey à quatre reprises entre leurs deux triomphes de 2002 et 2009. Lors de cette victoire, l'équipe a effectué l'une des remontées les plus spectaculaires de l'histoire. Tirant de l'arrière 17-3 à la mi-temps, les hommes de Marc Trestman, menés par Anthony Calvillo et Avon Cobourne, ont battu les Roughriders de la Saskatchewan au compte de 28-27, remportant ainsi la 97^e édition de la Coupe Grey.

As the most dominant team of the decade, the Als reached the Grey Cup four times between their last win in 2002 and 2009, but lost each time. In 2009, however, the time had come to return to the top of the league. The Alouettes locked up the title with one of the biggest comebacks in championship history after falling behind 17-3 at halftime. Marc Trestman's troops led by Anthony Calvillo and Avon Cobourne, were 28-27 winners over the Saskatchewan Roughriders in the 97th Grey Cup.

2010 LA SEPTIÈME COUPE GREY / THE SEVENTH GREY CUP

Pour la deuxième année de suite les Alouettes ont gravé leur nom sur la Coupe Grey, exploit qui n'avait pas été réussi depuis plus de dix ans. Anthony Calvillo a conduit les siens à une victoire de 21-18 sur les Roughriders de la Saskatchewan. Jamel Richardson a été proclamé le joueur par excellence de la Coupe Grey disputée à Edmonton.

For the second straight year, the Alouettes engraved their name on the Grey Cup, something that hadn't been seen for more than 10 years in the CFL. Anthony Calvillo led his team to a 21-18 victory over the Saskatchewan Roughriders. Jamel Richardson was named the most outstanding player of the game which was played in Edmonton.



LES DOMICILES DES ALOUETTES


HOMES OF THE ALOUETTES

Selon certains experts, le tout premier match de l'histoire du football fut disputé le 10 octobre 1868 sur le site du terrain de cricket de la rue Sainte-Catherine à Montréal, un parc depuis longtemps abandonné et oublié. Depuis ce temps, le football a beaucoup évolué et les Alouettes ont disputé leurs matchs dans plusieurs parcs et stades de Montréal.

Après les Winged Wheelers et le HMCS Donnacona, les Alouettes, fondés en 1946, ont représenté la Ville de Montréal pendant plusieurs décennies.

L'histoire des Alouettes a débuté en 1946 au stade Delorimier situé dans l'est de la ville, près du pont Jacques-Cartier. Les partisans venaient applaudir les héros de l'époque, particulièrement le centre-arrière Virgil Wagner, membre de l'équipe originale, et le légendaire Herb Trawick. Les Alouettes y avaient pour colocataires l'équipe de baseball professionnel les Royals de Montréal. La vedette incontestée des Royals était nul autre que Jackie Robinson, qui devait quelques années plus tard devenir le premier joueur noir à évoluer dans les ligues majeures.

Avec l'arrivée du quart étoile Sam Etcheverry en 1952, le propriétaire de l'époque, Léo Dandurand a décidé de trouver un stade plus vaste pour son équipe et les Alouettes ont quitté le stade Delorimier pour le stade Mémorial Percival-Molson de l'Université McGill, où ils ont disputé leurs matchs locaux pendant 16 saisons. Etcheverry était la bougie d'allumage d'une attaque explosive au sein de laquelle on retrouvait notamment le receveur Hal Patterson et le demi Pat Abbruzzi.



Les Alouettes changèrent à nouveau de domicile en 1968, alors qu'ils emménagèrent à l'Autostade, qui fut leur domicile jusqu'à l'ouverture du Stade olympique, construit pour les Jeux de Montréal en 1976 (à l'exception de la saison 1972, où ils sont retournés au stade Mémorial Percival-Molson). Les Alouettes étaient la première équipe de la LCF à jouer dans un stade

couvert, et les deuxièmes en Amérique du Nord après les Oilers de Houston. En cette faste période, les Alouettes attiraient régulièrement des foules de plus de 60 000 partisans. À l'aube de la saison de football en juin 1987, après plusieurs changements dans l'organisation, notamment au niveau des propriétaires, l'organisation a dû fermer ses portes.



En 1996, les Alouettes ont effectué un retour dans la Ligue canadienne de football lorsque la concession de Baltimore, championne de la Coupe Grey 1995, a déménagé dans la métropole. Les Alouettes ont donc réaménagé dans le Stade olympique. Ils remportaient beaucoup de matchs, mais les partisans ne semblaient pas convaincus et l'assistance était plutôt décevante.

En 1997, un coup du destin allait pourtant changer le cours de l'histoire du football à Montréal. Les Alouettes devaient être les hôtes d'un match éliminatoire à Montréal le 2 novembre, mais le groupe rock U2 avait réservé le Stade olympique pour un concert. On a informé les Alouettes que le concert de U2 avait priorité sur le football et l'organisation a dû trouver une autre solution.

Désespérément à la recherche d'un stade, les Alouettes et la LCF décidèrent de tenir la rencontre au stade Mémorial Percival-Molson, en se jurant bien qu'une telle situation ne se reproduirait jamais. Le vieux stade était dans un état pitoyable et pourtant, à la grande surprise de l'équipe, malgré les gradins vétustes et les arbres qui poussaient même dans les estrades, une foule enthousiaste de 16 252 spectateurs, soit le triple de l'assistance habituelle au Stade olympique, a eu droit à un mémorable après-midi de football.

Depuis ce jour, les Alouettes ont élu le stade Mémorial Percival-Molson comme nouveau domicile. Pour mieux répondre à la demande des partisans de partout au Québec, l'organisation a dû utiliser le Stade olympique pour les matchs éliminatoires.



LES STADES DES ALOUETTES / THE ALOUETTES' STADIUMS

STADE / STADIUM	ANNÉES / YEARS	CAPACITÉ / CAPACITY	CONSTRUIT / BUILT
Delorimier	1946-1953	20 000+	1928
Mémorial Percival-Molson	1954-1967	25 000+	1914
Autostade	1968-1971	33 172	1967
Mémorial Percival-Molson	1972	25 000+	1914
Autostade	1973-1975	33 172	1967
Olympique / Olympic	1976-1997, 2003-	60 000+	1976
Mémorial Percival-Molson	1998-2009	20 202	1914
Mémorial Percival-Molson	2010-2013	25 012	1914
Mémorial Percival-Molson	2014-	23 500	1914

According to many experts, the first football game ever played in North America took place on Oct. 10, 1868, at the since long departed Ste. Catherine Cricket Grounds.

As football has evolved since that time, the Alouettes have played their games in several parks and stadiums throughout the city. After the Winged Wheelers and HMCS Donnacona, the Alouettes, founded in 1946 have represented the City of Montreal for decades.

The Alouettes' history began in 1946 at Delorimier Stadium located in the city's east end, next to the Jacques Cartier Bridge. Fans packed the stadium to watch the Alouettes' dazzling running back Virgil Wagner, an original Alouette, and the legendary Herb Trawick. The Als shared the stadium with the Montreal Royals professional baseball team, who in 1946 featured none other than Jackie Robinson, who broke Major League Baseball's colour barrier one year later.

In 1952, the arrival of quarterback Sam Etcheverry prompted team owner Léo Dandurand to seek a larger venue for his team and the Alouettes moved to Percival Molson Memorial Stadium at McGill University, playing there for 16 seasons.

Etcheverry was the catalyst of a dynamic offensive side that also featured wide receiver Hal Patterson and running back Pat Abbruzzi.

The Alouettes were on the move again in 1968, taking up residence in the Autostade, another downtown stadium where the team stayed until Olympic Stadium opened for the 1976 Olympic Games (except for the 1972 season when they went back to Percival Molson Memorial Stadium).



STADE OLYMPIQUE / OLYMPIC STADIUM, 2004

The Alouettes were the first CFL team to move into a domed stadium and the second in North America after only the NFL's Houston Oilers at the Astrodome. Olympic Stadium was massive

and crowds of 60,000 regularly filled the venue. On the eve of the football season in June of 1987, however, after many changes in the organization including several at the ownership level, the team folded.

In 1996, the Alouettes returned to the Canadian Football League when the Baltimore franchise moved to Canada, and the Alouettes were once again playing at Olympic Stadium. While the team won more than it lost, fans did not seem convinced and the crowds were disappointing. In 1997, fate changed the course of football in Montreal when the Alouettes were to host a playoff game in Montreal on November 2nd.

The rock band U2 was booked into Olympic Stadium for a Sunday night concert and the Alouettes were informed that the concert would go on and the organization had to find an alternate venue.

Desperate for a stadium, the Alouettes and the CFL moved the game into Percival Molson Memorial Stadium for what was to be a one-time event.



STADE MÉMORIAL PERCIVAL-MOLSON STADIUM, 2007 / PERCIVAL MOLSON MEMORIAL STADIUM, 2007

The stadium was in a horrible state of disrepair, yet to everyone's amazement a crowd of 16,252 turned out, ignoring the crumbling concrete and trees growing in the stands. The turnout was almost triple what the Alouettes had been drawing at Olympic Stadium.

The Alouettes have since then made Percival Molson Memorial Stadium their permanent home. To offer football fans from across the province the chance to see Alouettes' football, the team holds a playoff game at the 'Big O'.

HISTORIQUE DU STADE MÉMORIAL PERCIVAL-MOLSON HISTORY OF PERCIVAL MOLSON MEMORIAL STADIUM

Les Alouettes jouent leurs matchs locaux au stade Mémorial Percival-Molson, sur le campus de l'Université McGill, depuis 1998. Le stade, aujourd'hui dans sa 101^e année d'opération, a été baptisé en l'honneur du Capitaine Percival Molson, un athlète étoilé de McGill et membre de la famille Molson, décédé en France lors de la Première Guerre mondiale, et qui a légué 75 000 \$ (une valeur de plus d'un million de dollars aujourd'hui) pour la construction d'un stade. Doté d'une vue imprenable sur le centre-ville de Montréal depuis le haut du Mont-Royal, le stade demeure l'un des endroits les plus spectaculaires au Canada pour assister à un événement sportif.

Il a été construit à l'endroit où se trouvait le parc Macdonald, ainsi nommé à la mémoire de William Macdonald, un généreux donateur qui a financé plusieurs projets à l'Université McGill. Ce dernier désirait que l'endroit soit reconnu comme étant « le terrain de jeu pour les étudiants de McGill, les grands enfants de tout le Canada ». Le lieu est d'abord nommé le « McGill Graduates' Stadium » pour le premier événement, une rencontre d'athlétisme intra-murale devant plus de 4 000 spectateurs le 22 octobre 1915. Après cette compétition, le stade a plus ou moins servi jusqu'à ce qu'on y dispute un premier match de football le 25 octobre 1919. Pour ce match entre Queen's et McGill, on l'a alors rebaptisé le stade Mémorial Percival-Molson. Le stade est aussi devenu le domicile de l'équipe de football de l'Association athlétique amateur de Montréal (M.A.A.A.), prédécesseuse des Alouettes de Montréal.

Au cours des années 1930, la capacité du stade est devenue insuffisante et une expansion graduelle s'est amorcée. Les sièges ont été reconstruits, le premier système d'éclairage extérieur au Canada et un système de son pour un annonceur maison ont été installés. Toutes les innovations n'étaient pas seulement technologiques.

Major D. Stuart Forbes, alors directeur des sports de l'université, a même fait entrer un troupeau de moutons afin d'améliorer l'état du gazon. Un gradin du côté sud a été construit et le côté nord a été surélevé, ce qui a porté la capacité du stade à environ 19 500 sièges au début des années 1960. L'équipe de football de McGill attirait de bonnes foules durant ces années et un record de 19 386 spectateurs a été enregistré lors d'un match en 1950. L'équipe des Alouettes, formée en 1946, était une force dans la LCF et jouait régulièrement à guichets fermés de 1947 à 1967. Les Alouettes ont établi le record d'assistance de tous les temps au stade Mémorial Percival-Molson lorsque 26 191 partisans ont assisté à la victoire des Alouettes 27 à 21 contre les Tiger-Cats de Hamilton, le 12 septembre 1959. L'avènement de la télévision et l'amélioration des routes dans les années 1960 ont favorisé le déménagement des Alouettes à l'Autostade en 1968. Ils y sont demeurés jusqu'en 1971, mais sont retournés à Percival-Molson en 1972.

Les Alouettes ont regagné l'Autostade en 1973 avant de faire du Stade olympique leur domicile en 1976. Durant la même période, au stade

Mémorial Percival-Molson, les foules étaient de moins en moins nombreuses pour applaudir le sport universitaire de McGill. Le stade Mémorial Percival-Molson commençait à se détériorer, mais un projet de rénovation financé par le gouvernement l'a rajeuni, notamment grâce à l'installation d'une surface de gazon artificielle (AstroTurf) en 1975. On voulait utiliser le stade comme terrain de hockey sur gazon pour les Jeux olympiques d'été de 1976. C'était alors la première fois qu'une surface de gazon artificielle était utilisée aux Jeux olympiques. La capacité du stade a alors temporairement augmenté à plus de 20 000 sièges.

En 1989, la surface AstroTurf âgée de 14 ans a été remplacée par une surface FieldTurf. Des sections du côté sud ont été démolies au début des années 1990 afin d'accueillir des projets de construction à McGill. Au printemps 1998, puisque le stade continuait à montrer de l'âge et que son côté nord se détériorait, les Alouettes ont entrepris des travaux de rénovation qui ont reconfiguré la capacité du stade à 17 317 places. Des sièges temporaires ont été ajoutés dans les zones des buts au printemps 1999, ce qui permettait à 19 461 spectateurs d'assister aux matchs des Alouettes. La capacité a ensuite augmenté à 19 601 lors de la saison 2001, puis à 20 002 en 2002 et à 20 202 en 2003. Après plusieurs années de réparations partielles et temporaires, les Alouettes, de concert avec l'administration de l'Université McGill, ont entrepris de rénover le stade complètement.

Le projet, échelonné sur quelques années, prévoyait l'ajout d'un deuxième étage d'environ 5 000 sièges et de loges corporatives du côté sud. La phase 1 du projet soutenue financièrement par les gouvernements municipal, provincial et fédéral (un total de 13,3 millions de dollars) s'est terminée en 2003. Elle comprenait notamment le remplacement de la vieille surface artificielle par une surface à la fine pointe de la technologie à l'apparence de gazon naturel (FieldTurf). Les endroits situés sous les estrades nord et sud (vestiaires des joueurs, arbitres et cheerleaders) ont été complètement rénovés. Le nombre et la qualité des concessions et des installations sanitaires ont été revus à la hausse.

Finalement, on a installé un nouveau système d'éclairage ainsi que de nouvelles voies d'accès. En retour, les résidents montréalais ont obtenu le droit d'accès aux installations de McGill, y compris le stade et le nouvel escalier du côté sud-est. Un sentier qui mène jusqu'au sommet du Mont-Royal a également été aménagé. En 2013, un nouveau système de drainage ainsi qu'une nouvelle surface ultra-performante FieldTurf Revolution ont été installés au coût de 1,445 millions de dollars.

En 2014, le Stade a été l'hôte de la 50^e édition de la Coupe Vanier, ce qui marquait la première fois que le match était disputé dans la Métropole. Pour l'occasion, les Carabins de l'Université de Montréal ont remporté le premier titre canadien de leur histoire.



1874

McGill, dont la tradition de football remonte à 1872, joue contre l'Université Harvard dans le premier affrontement interuniversitaire de football « nord-américain » en 1874. L'équipe universitaire a dû attendre cinq décennies avant d'avoir son propre stade.

McGill, which has a long football tradition dating back to 1872, played Harvard in 1874 in what was the first intercollegiate game of "North American-style" football. It would be another five decades before the team had its own stadium on campus.

1914

La construction du stade débute en juillet 1914 dans un espace appelé MacDonald Park.

Construction began in July 1914 on the site which was then known as MacDonald Park.

1915

McGill Graduates' Stadium est inauguré le 22 octobre 1915.

McGill Graduates' Stadium is inaugurated on Oct. 22, 1915.

1919

Le stade demeure inoccupé durant la Première Guerre mondiale, jusqu'à ce qu'on le rebaptise Stade Mémorial Percival-Molson, pour un match de football entre McGill et Queen's, le 25 octobre 1919.

The stadium sat mostly unused during the First World War and was re-dedicated as Percival Molson Memorial Stadium for McGill's first football game, against Queen's on Oct. 25, 1919.

1930-1939

Le stade est devenu le domicile de l'équipe de football de l'Association athlétique amateur de Montréal. Au cours des années 1930, la capacité du stade est devenue insuffisante et une expansion graduelle s'est amorcée.

The stadium became home to the M.A.A.A. football team and expanded over the course of the 1930s.

1947-1967

Les Alouettes jouent régulièrement à guichets fermés de 1947 à 1967 au Stade Molson.

The Alouettes played at Molson Stadium in front of consistently sold-out crowds from 1947 to 1967.

1968

Les Alouettes déménagent à l'Autostade.

The Alouettes moved to the Autostade, near the Expo 67 site.

1972

Les Alouettes retournent disputer une saison au Stade Mémorial Percival-Molson.

The Alouettes move back into Percival Molson Memorial Stadium for a season.

1976

Les Alouettes déménagent au Stade Olympique.

The Alouettes moved to Olympic Stadium.

1997

Les Alouettes jouent un match éliminatoire au Stade Mémorial Percival-Molson à cause d'un concert du groupe U2 au Stade olympique.

The Alouettes hosted a playoff game at Percival Molson Memorial Stadium due to a U2 concert at Olympic Stadium.

1998-2010

Après plusieurs années de réparations partielles et temporaires, les Alouettes, de concert avec McGill, commencent une rénovation complète du stade.

After several years of temporary and partial repairs, the Alouettes and McGill began a major renovation and expansion project. During this time, the team played before sold-out crowds at Percival Molson Memorial Stadium, but always played the Eastern final playoff game at Olympic Stadium.

2010

Le projet est complété avant le début de la saison. On compte 5 000 sièges de plus pour un total de 25 012.

The renovation project was finally completed prior to the start of the 2010 season, adding an upper deck with 5,000 additional seats on the south side for a total seating capacity of 25,012.

The Montreal Alouettes have played their home games at Percival Molson Memorial Stadium, on the campus of McGill University, since 1998. Now in its 101th year of operation, it is named in memory of Captain Percival Molson, one of McGill University's greatest athletes and a member of the renowned Molson family. An officer who had been awarded the Military Cross in the Canadian armed forces, he died July 5, 1917 on the battlefield in France during World War I. In his will, he bequeathed \$75,000 towards the construction of a stadium, a gift valued at over one million dollars in today's currency.

Overlooking the Montreal skyline from atop Mount Royal, Percival Molson Memorial Stadium remains one of the most scenic places in Canada to watch a spectator event. It was constructed on an area once known as Macdonald Park, named after William Macdonald, a benefactor who almost singlehandedly financed major parts of the university.

Macdonald wanted the area to be known as "a playground for McGill students, the grown-up children of all Canada."

The facility, which initially was known as McGill Graduates' Stadium, cost about \$100,000 to build and hosted its first event, a McGill intramural Sports Day, before a crowd of more than 4,000 on Oct. 22, 1915. After that competition, the stadium primarily sat dormant until the end of the war, then was re-dedicated as Percival Molson Memorial Stadium just prior to hosting its first football game on Oct. 25, 1919. It later became the home of the Montreal Amateur Athletic Association (M.A.A.A.) football team, the predecessor of the Montreal Alouettes.

By the 1930s, the stadium's seating capacity had become woefully inadequate and a gradual expansion began. The seating arrangements were entirely restructured and the first outdoor stadium lighting system in Canada was installed, as was a public address system. The innovations were not only technological ones, as Major D. Stuart Forbes, then director of athletics at McGill, once brought in a flock of grazing sheep in an attempt to improve the grass!

A south grandstand was constructed and the height of the north side was raised, so that by the early 1960s, capacity had increased to approximately 19,500. McGill football games attracted large crowds during those years, with a record crowd of 19,386 attending an intercollegiate game in 1950. The Alouettes, formed in 1946, were a force in the CFL, enjoying capacity crowds at Percival Molson Memorial Stadium from 1947 to 1967. The all-time attendance record at Molson Stadium is 26,191 for a 27-21 Alouettes victory over Hamilton on Sept. 12, 1959.

With the advent of television and a much-improved network of highways in the 1960s, the Alouettes moved to the newly-constructed Autostade, a 33,172-seat facility, in 1968. They remained there through 1971, returned to Percival Molson Memorial Stadium in 1972, then went back to the Autostade from 1973 to 1976 before moving to Olympic Stadium.

Intercollegiate crowds at McGill began dropping significantly during this time and Molson Stadium slowly fell into disrepair. The stadium received a facelift in the mid-1970s with a government-sponsored upgrade, including the installation of artificial turf in 1975. This allowed it to be used as a venue for field hockey during the 1976 Summer Olympics, marking the first time artificial turf was used for the Olympics. The seating capacity was increased to over 20,000 to accommodate Olympic crowds.

In 1989, the 14-year-old AstroTurf surface at Percival Molson Memorial Stadium was replaced with FieldTurf.

Sections of the south-side stands were demolished in the early 1990s to accommodate new construction projects to the McGill facilities. In the spring of 1998, with the stadium once again showing its age and its north stands in complete disrepair, the Alouettes undertook renovations that reconfigured stadium capacity to 17,317. Temporary end-zone bleachers were installed in the spring of 1999, increasing the capacity to 19,461 and that was further bumped up to 19,601 for the 2001 season.

That seating capacity increased again to 20,002 for the 2002 campaign and then 20,202 in 2003. After years of interim and partial repairs, the Alouettes worked with McGill officials to undertake a comprehensive, multi-year renovation project which ultimately added an upper-deck of approximately 5,000 seats to the stadium's south stands, as well as luxury boxes and premium seating. Phase I of the plan, funded by \$13.3 million in federal, provincial and municipal contributions, was completed in 2003 and included the replacement of the 13-year-old artificial surface with a next-generation, multisport "infill" FieldTurf. Areas under both the north and south grandstands were completely renovated, including work to dressing rooms, showers, and officials' rooms. As well, there were major additions to the number and quality of stadium concessions and washrooms. Finally, new lighting and improved access roads were installed.

As part of the arrangement, the Montreal public was granted access to use McGill's facilities, including the stadium and new stairway entrance on the southeast corner. Also, a landscaped pathway leading to the summit of Mount Royal was constructed.

In 2013, a new drainage system was installed along with a high-performance FieldTurf Revolution surface at a cost of \$1,445 million.

In 2014, the Stadium hosted the 50th edition of the Vanier Cup, a first for the city of Montreal. The Université de Montréal Carabins won their first National championship.



DEPUIS 1946... SINCE 1946...

PROPRIÉTAIRES / OWNERS

NOMS / NAMES	ANNÉES / YEARS	SAISONS / SEASONS	ÉLIMINATOIRES / PLAYOFFS	COUPE GREY / GREY CUP
Hayman, Dandurand & Cradock	1946-1951(6)	37-33-2 (72)	4-2 (6)	1-0 (1949)
Roberts, Skelcher & Stone	1952-1954 (3)	21-19-0 (40)	2-2 (4)	0-1 (1954)
M.E. Ted Workman	1955-1968 (14)	80-107-7 (194)	5-10 (15)	0-2 (1955, 56)
Samuel Berger	1969-1980 (12)	89-84-9 (182)	12-4 (16)	3-3 (1970, 74, 75, 77, 78, 79)
Nelson Skalbania	1981 (1)	3-13-0 (16)	0-1 (1)	0-0
Charles Bronfman	1982-1985 (4)	21-41-2 (64)	1-2 (3)	0-0
Norm H. Kimball	1986 (1)	4-14-0 (18)	0-0 (0)	0-0
Jim Speros	1996 (1)	12-6-0 (18)	1-1 (2)	0-0
Robert Wetenhall	1997- (19)	208-133-1 (342)	12-10 (22)	3-5 (2000, 02, 03, 05, 06, 08, 09, 10)

PRÉSIDENTS / PRESIDENTS

NOMS / NAMES	ANNÉES / YEARS	SAISONS / SEASONS	ÉLIMINATOIRES / PLAYOFFS	COUPE GREY / GREY CUP
Léo Dandurand	1946-51, 54-57 (10)	73-51-2 (126)	10-4 (14)	1-3 (1949, 54, 55, 56)
Adélaré Raymond	1952-53 (2)	16-10-0 (26)	0-2 (2)	0-0
M.E. Ted Workman	1958-1965 (8)	43-64-5 (112)	1-7 (8)	0-0
Joe Atwell	1966-69 (4)	14-38-4 (56)	0-1 (1)	0-0
Samuel Berger	1970-80 (10)	87-74-7 (168)	12-4 (16)	3-3 (1970, 74, 75, 77, 78, 79)
René Forté	1981 (1)	3-13-0 (16)	0-1 (1)	0-0
Sam Etcheverry	1982-83 (2)	7-24-1 (32)	0-0 (0)	0-0
L. Edmond Ricard	1984-85 (2)	14-17-1 (32)	1-2 (3)	0-0
Norm H. Kimball	1986 (1)	4-14-0 (18)	0-0 (0)	0-0
Jim Speros	1996 (1)	12-6-0 (18)	1-1 (2)	0-0
Ellis Prince	2002-03 (2)	26-10-0 (36)	2-0 (2)	1-1 (2002, 03)
Larry Smith	1997-01, 2004-10 (11)	126-71-1 (198)	8-6 (14)	2-4 (2000, 05, 06, 08, 09, 10)
Ray Lalonde	2011 (1)	10-8	0-1 (1)	0-0
Mark Weightman	2014- (2)	15-21-0 (36)	1-1 (2)	0-0



BOB WETENHALL

DIRECTEURS GÉNÉRAUX / GENERAL MANAGERS

NOMS / NAMES	ANNÉES / YEARS	SAISONS / SEASONS	ÉLIMINATOIRES / PLAYOFFS	COUPE GREY / GREY CUP
Lew Hayman	1946-53 (8)	47-49-2 (98)	4-4 (8)	1-0 (1949)
Vic Obeck	1954-55 (2)	20-6-0 (26)	3-0 (3)	0-2 (1954, 55)
Michel Normandin	1956 (1)	10-4-0 (14)	2-0 (2)	0-1 (1956)
W. Gorman Kennedy	1957-59 (3)	19-22-1 (42)	1-4 (5)	0-0
Perry Moss	1960-62 (3)	13-25-4 (42)	1-2 (3)	0-0
Jim Trimble	1963-65 (3)	17-25-0 (42)	0-3 (3)	0-0
Joe Atwell	1966-67 (2)	9-19-0 (28)	0-1 (1)	0-0
A.C. Golab	1968-69 (2)	5-19-4 (28)	0-0 (0)	0-0
John W. O'Quinn	1970-71 (2)	13-14-1 (28)	3-0 (3)	1-0 (1970)
J.L. Albrecht	1972-73 (2)	11-16-1 (28)	1-2 (3)	0-0
Marv Levy	1974 (1)	9-5-2 (16)	1-0 (1)	1-0 (1974)
Robert Geary	1975-1981 (7)	57-52-3 (112)	7-3 (10)	1-3 (1975, 77, 78, 79)
Sam Etcheverry	1982-83 (2)	7-24-1 (32)	0-0 (0)	0-0
Joe Galat	1984-86 (3)	18-31-1 (50)	1-2 (3)	0-0
Jim Popp	1996- (20)	220-139-1 (360)	13-11 (24)	3-5 (2000, 02, 03, 05, 06, 08, 09, 10)

ENTRAÎNEURS / COACHES

NOMS / NAMES	ANNÉES / YEARS	SAISONS / SEASONS	ÉLIMINATOIRES / PLAYOFFS	COUPE GREY / GREY CUP
Lew Hayman	1946-51 (6)	37-33-2 (72)	4-2 (6)	1-0 (1949)
Douglas Walker	1952-59 (8)	59-48-1 (108)	6-6 (12)	0-3 (1954, 55, 56)
Perry Moss	1960-62 (3)	13-25-4 (42)	1-3 (4)	0-0
Jim Trimble	1963-65 (3)	17-25-0 (42)	0-3 (3)	0-0
Darrell Mudra	1966 (1)	7-7-0 (14)	0-1 (1)	0-0
O. Kay Dalton	1967-69 (3)	7-31-4 (42)	0-0 (0)	0-0
Sam Etcheverry	1970-72 (3)	17-24-1 (42)	3-1 (4)	1-0 (1970)
Marv Levy	1973-77 (5)	43-31-4 (78)	5-2 (7)	2-1 (1974, 75, 77)
Joe Scanella	1978-81 (4)	28-28-2 (58)	4-1 (5)	0-2 (1978, 79)
Jim Eddy	1981 (1)	2-4 (6)	0-1 (1)	0-0
Joe Galat	1982-85 (4)	19-41-2 (62)	0-1 (1)	0-0
Gary Durchik*	1985-86 (2)	6-14-2 (22)	1-1 (2)	0-0
Bob Price	1996 (1)	12-6 (18)	1-1 (2)	0-0
Dave Ritchie	1997-98 (2)	25-10-1 (36)	2-2 (4)	0-0
Charlie Taaffe	1999-00 (2)	24-12-0 (36)	1-2 (3)	0-1 (2000)
Rod Rust	2001 (1)	9-8 (17)	0-0 (0)	0-0
Dan Matthews	2002-06 (5)	58-28-0 (86)	4-1 (5)	1-2 (2002, 03, 05)
Jim Popp**	2001,06,07,13,15 (5)	19-27-0 (46)	1-3 (4)	0-1 (2006)
Marc Trestman	2008-2012 (5)	59-31-0 (90)	3-2 (5)	2-1 (2008, 09, 10)
Dan Hawkins	2013 (1)	2-3-0 (5)	0-0 (0)	0-0
Tom Higgins	2014-15 (1)	12-14-0 (26)	1-1 (2)	0-0

* Engagé pour les deux derniers matchs en 1985. / Hired for the final two games of 1985.

** A pris la relève pour le dernier match en 2001. A pris la relève pour les quatre derniers matchs en 2006. A pris la relève pour les 13 derniers matchs en 2013.

A pris la relève pour les dix derniers matchs en 2015. / Took over for final game of 2001. Took over for final 4 games of 2006. Took over for the last 13 games of 2013.

Took over for the last ten games of 2015.

■ Champions de la Coupe Grey / Grey Cup Championship



JOUEURS 1946-2015

1946-2015 PLAYERS

Abuzzi - Banks

NOM / NAME		ANNÉE / YEAR	NO	UNIVERSITÉ / UNIVERSITY	POSITION
Abuzzi, Pat	D	1955-58	83	Rhode Island State	CA FB
Abdullah, Khalid	*	2007	43	Mars Hill	SEC LB
Aboud, Dick	D	1963	57	Tulsa	G G
Acholonu, D.D.	*	2006	19	Washington State	AD DE
Ackie, Chris		2015	35	Wilfrid Laurier	DD DB
Adams, Willie	*	1968-69	52	New Mexico State	SEC LB
Adebayo, Bo		2012-14	98	Western Kentucky	LD DL
Adrian, Phil		1951-54	80	West Hill High School	D OHB
Ah You, Junior	*	1972-81	77	Arizona State	AD DE
Alapa, Clifton	*	1977-78	70	Arizona State	AD DE
Alatorre, Steve	*	1982	14	Tennessee	Q QB
Albright, Bill	* D	1958	53	Wisconsin	G G
Albright, Ira		1986	38	Northeastern Oklahoma A&M	BL OT
Alevisatos, George		1960	50	NDG Maple Leafs (JR)	G G
Alexander, Donovan		2008	34	North Dakota	DD DB
Alexander, Kevin		2000-01	88	Utah State	DI SB
Aiflen, Ted		1970	34	Springfield College	D RB
Allard, Don	* D	1961	37	Boston College	Q QB
Allard-Caméus, Guillaume		2009	43	Laval	CA FB
Allen, Barclay		1970-73, 74	9	Southern Illinois	Q QB
Allen, Elmer		1972	46	Mississippi	SEC LB
Allen, Ian	*	2006	55	Murdue	BL OT
Allen, Louis	* D	1952	62	Duke	BL DT
Alphin, Gerald	*	1986	86	Kansas State	REC REC
Ambrose, Jim	D	1950-52	51	NDG Maple Leafs (JR)	BL OT
Anderson, Chuck	* D	1949-50, 52	82	Ohio State	G G C C
Anderson, Dwight	*	2011-12	33	South Dakota	DC CB
Anderson, Greg	* D	1979	20	Montana	DD DB
Anderson, John	*	1955	86	Kansas	D OHB
Anderson, Roger		1966	68	Virginia Union	BL OT
Anderson, Thyron	*	2003-06	87	Grambling State	RE WR
Anderson, Victor	*	2012	20	Louisville	D RB
Andreotti, Jim	*	1963-66	45	Northwestern	C C SEC LB
Andrusyshyn, Zenon		1986	3	UCLA	B P-K
Ane, Gilbert	D	1959	51	Compton J.C.	G G
Anglin, Tony		1983	41	Texas Southern	AD DE
Anonsen, Victor		1978	24	Manitoba	RE WR
Anthony, Matt	D	1946	79	Windsor	AD DE
Antoine, Andy		1996-97	83	Northern Illinois	RE WR
Anysani, Tabugbo	*	2005	91	Georgia Tech	SEC LB
Apostolatos, Gerry	D	1956-58	85	Verdun Stampede (JR)	D OHB
Arah, Oby	*	2003	99	Howard	AD DE
Arakgi, Nick		1979-85	79	Bishop's	AR TE
Arcaro, Joe		1965	32	Arizona	CA FB
Archange, Demeco	*	2001	0	Fayetteville State	RE WR
Archer, Paul		2005-07	69	St. Mary's	C C
Archie, Adrian	*	2003	15	Richmond	SEC LB
Ardern, Barry		1977	15	Ottawa Sooners (JR)	DD DB
Armstead, Jason	*	2008	23	Mississippi	RE WR
Armstrong, Chris	*	1996-99	81	Fayetteville State	RE WR
Armstrong, Sandy	*	1984-86	81	Colorado	AD DE
Arrindell, Duane		1996	61	Northern Illinois	LO DL
Aschenbrenner, Frank	* D	1951	85	Northwestern	D OHB
Aston, Brian	D	1962	22	Toronto	Q QB
Aynsley, Brock		1976-78	19	Washington State	RE WR
Bailey, Harold	*	1984	20	Oklahoma State	DI SB
Bailey, Kecalif		2001	11	Alabama	DC CB
Bailey, Tony		1996	78	St. Mary's	AD DE
Baillargeon, Pascal		2013	67	Laval	LO DL
Baillie, Charles	D	1954, 57, 60-61, 65	94	Lakeshore Flyers (SR)	CA FB C C
Baillie, Ray	D	1956-57, 60-61, 65	61	Sarnia Imperials (SR)	G G PD DT
Baima, Brian	*	1974	26	The Citadel	RE WR
Baker, Dallas	*	2011	88	Florida	RE WR
Baker, John	*	1964-69	77	Norfolk State College	AD DE
Baker, Keith	*	1979-80	12	Texas Southern	RE WR
Baker, Terry		1996-02	10	Mount Allison	B P-K
Balasiuk, Walt		1971	67	East York Argos	PD DT
Balenko, Mike	*	1971	60	Bridgeport	BL OT
Ballage, Howard	*	1982	84	Colorado	RE WR
Bambra, Ismaet		2013	85	Sherbrooke	REC WR
Bancroft, Bill	D	1946	55	Winnipeg Blue Bombers	AD DE
Bandiera, Dino		1946-47	81	St. Michael's College	AD DE G G
Banks, Antonio		2002	30	Virginia Tech	DD DB

* Non-canadien / Import D: Décédé / Deceased

JOUEURS 1946-2015 PLAYERS

Banks - Brooks

NOM / NAME	ANNÉE / YEAR	NO	UNIVERSITÉ / UNIVERSITY	POSITION
Banks, Bill	* 1981	50	Penn State	SEC LB
Banks, Brad	* 2007-08	10	Iowa	Q QB
Banks, Jon	* 2009-10	10	Iowa State	SEC LB
Barger, Jack	* D 1953	62	New Mexico	BL OT
Bark, Basil	* 1965-69	47	NDG Maple Leafs (JR)	C C
Barnes, Joe	* 1978-80, 85-86	7	Texas Tech	Q QB
Barnette, Jamie	* 2000-01	4	North Carolina State	Q QB
Barrette, Anthony	* 2013	55	Concordia	LO OL
Bartholomew, Bob	* D 1956	38	Wake Forest	BL OT
Bass, Bill	* D 1948	83	Tennessee St./Nevada-Reno	D RB
Bateman, Bob	* 1976	32	Vermont / Brown	Q QB
Batten, Pat	* 1965	24	Hardin Simmons	CA FB C C
Beaton, Bruce	* 1996-97	62	Acadia	BL T
Beaton, John	* 1976-77	12	Simon Fraser	DD DB
Beaulieu, Jean-Christophe	* 2014-15	46	Sherbrooke	CA FB
Beaulieu-Richard, Jonathan	* 2013-14	43	Montréal	SEC LB
Bédard, Martin	* 2009-14	37	Connecticut	SLR LS CA FB
Bede, Boris	* 2015	14	Laval	B K
Bekasiak, J.P.	* 2009-12	96	Toledo	PD DT
Belec, Jacques	* 1954-56	87	Western	CA FB C C
Bell, Ricky	* D 2005-06	7	North Carolina State	DC BC
Belli, Adriano	* 2001-03, 06	78	Houston	PD DT
Belliveau, Eugène	* 1980-84	76	St. F-X	PD DT AD DE
Belton, Horace	* 1977	35	Southeast Louisiana	DD DB
Benjamin, Steve	* 1986	2	Northridge State	DC CB
Benoit, Sheldon	* 1999-00	51	Western Kentucky	SEC LB
Benson, Kenneth	* 1996	38	Arkansas	SEC LB
Bernard, Ray	* 1997	95	Bishop's	SEC LB
Berretta, Gino	* 1961, 63-66, 69	79	NDG Maple Leafs (JR)	AD DE BD P
Berry, Richard "Scooter"	* 2012-13	99	West Virginia	PD DT
Beveridge, Robert	* 1998	60	UBC	G G
Bewley, Bill	* 1956-61, 65	80	Toronto	D OQB BD P
Biedermann, Leo	* 1982	47	California	BL OT
Biletnikoff, Fred	* 1980	25	Florida State	RE WR
Binkley, Cody	* 1964	40	Vanderbilt	C C
Bird, Steve	* 1986	24	Eastern Kentucky	RE WR
Bisceglia, Pat	* D 1956	61	Notre Dame	PD DT
Bjorn, Kai	* 1997	61	Bishop's	LO OL
Blaicher, John	* D 1953-59	81	Brantford Indians	DD DB CA FB
Blair, Wayne	* 1999	3	Tulane	SEC LB
Blake, Joe	* 1971	50	Tulsa	AD DE
Blake, Philip	* 2015	68	Baylor	G G
Blanc, Jean-Samuel	* 2015	42	Montréal	CA FB SEC LB
Blount, Eric	* 1999	12	North Carolina	D RB
Bodanis, James	* 2015	93	Michigan State	PD DT
Bogle, Phil	* 2009	64	New Haven	BL OT
Bolden, Tavares	* 2002-04	1	Toledo	Q QB
Bolduc, André	* 1998-01	87	Concordia	DI SB
Bomben, Ryan	* 2011-14	64	Guelph	LO OL
Bonnett, Pat	* 1973-79	50	Idaho State	G G AD DE
Booker, Fred	* 2004	20	Louisiana State	DC CB
Boone, Anthony	* 2015	5	Duke	Q QB
Booras, Steve	* 1970, 76	64	Mesa J.C.	AD DE
Bork, George	* 1964, 1966-67	11	Northern Illinois	Q O BD P
Bossy, George	* D 1952	77	McGill	AD DE
Bottieril, Michael	* 2003-06	30	McMaster	SEC LB
Boulay, Etienne	* 2006-11	22	New Hampshire	M FS
Boulay, Nicolas	* 2013-15	52	Sherbrooke	SEC LB
Bourke, Josh	* 2007-15	59	Grand Valley State	BL OT
Bowen, Dave	* D 1964, 1966	34	NDG Maple Leafs (JR)	D OHB
Bowens, Cecil	* 1973	26	Kentucky	D RB
Bowles, Trevor	* 1984-86	67	San Jose State	BL OT
Bowling, Bo	* 2011-14	0	Oklahoma State	RE WR
Bowman, John	* 2006-15	7	Wingate	AD DE
Box, Ab	* D 1950	8	Malvern Grads (JR)	B P-K
Boyce, Phil	* 1977	12	Azura Pacific	RE WR
Boyd, Tajh	* 2015	21	Clemson	Q QB
Boyette, Garland	* 1964-65	30	Grambling State	CA FB SEC LB
Bradford, Norman	* 1996	23	Grambling State	D RB
Bradley, Ed	* D 1953	52	Wake Forest	G G
Bradley, Gerald	* 1986	87	Weber State	RE WR
Brady, Jim	* 1973	16	Idaho State	Q QB
Brady, Marcus	* 2006-08	8	Cal State Northridge	Q QB
Brady, Phil	* D 1966-68	15	Brigham Young	DD DB
Braggins, Dave	* D 1972-76	58	Florida State	G G AD DE
Brancato, George	* 1956	84	Louisiana State	D RB DD DHB
Brandt, Jim	* 1955	84	St. Thomas	D OHB
Bratton, Brian	* 2007-12	85	Furman	RE WR
Brazely, Carl	* 1980-81	37	Western Kentucky	DD DHB
Bremner, Maurice	* D 1955, 57-59	46	St. Aloysius Orfuns (JR)	CA FB C C
Brewer, Ron	* 1961-62	10	ParkDate Lions (JR)	AD DE
Bridge, Brandon	* 2015	1	South Alabama	Q QB
Briggs, Bob	* 1983	69	Concordes (JR)	LO DL
Brightful, Lamont	* 2006	8	Eastern Washington	DC CB
Brikowski, Brian	* 2014-15	45	Monmouth	AD DE
Brink, Alex	* 2014	15	Washington State	Q QB
Brodeur-Jourdain, Luc	* 2009-15	58	Laval	G G C C
Brooks, Ron	* D 1961-62	53	Miami (OH)	G G

* Non-canadien / Import D: Décédé / Deceased



JOUEURS 1946-2015 PLAYERS

Brouillette - Cloutier

NOM / NAME	ANNÉE / YEAR	NO	UNIVERSITÉ / UNIVERSITY	POSITION
Brouillette, Marc-Olivier	2010-15	10	Montréal	SEC LB
Brown, Dick	D 1957	77	Toronto	D OHB SEC LB
Brown, Eddie	1998	11	Iowa State	RE WR
Brown, Hurlie	1996	31	Miami (FL)	SEC LB
Brown, Isaac	* 1972	34	Western Kentucky	D RB
Brown, Ivan	* 2009-10	47	Saskatchewan	DE AD
Brown, Jerald	* 2009-15	39	Glenville State	DD DB
Brown, Lester	* 1982-83	22	Clemson	D RB
Brown, Rob	* 2002-05	94	Southern Mississippi	AD DE
Brown, Russel (Rusty)	1982	66	Seneca	G G
Brown, Todd	* 1983-85	89	Nebraska	RE WR
Brown, Vincent	* 2015	65	Southern Mississippi	LO DL
Browning, Alfonso	1999-00	17	Kentucky	RE WR
Bruce III, Arland	* 2013	1	Minnesota	DI SB
Brulé, Paul	1972	16	St. F-X	D RB
Brunet, Andy	1952	52	Ottawa	D OHB
Brunson, John	1968		Benedictine	DD DB
Bryant, Jason	1996	11	Morehouse	SEC LB
Buckle, Ross	1959-64	70	71 London Lords (JR)	AD RE
Buie, Jarriett	* 2010	70	Tampa (FL)	PD DT
Buono, Wally	1972-81	39	57 Idaho State	SEC LB DD DB B P
Burch, Swift	1997-01	90	Temple	AD DE
Burket, Fred	* 1963	12	Southeast Oklahoma	CA FB
Burrow, Jim	* 1977-80	16	Nebraska	DD DB
Burton, Maurice	* 1981	7	Morgan State	DD DB
Buser, Loren	* 1966	47	Iowa State	SEC LB C CB
Butler, Al	* 1972-73	21	Compton J.C.	DD DB
Butler, Duane	* 2003-06	25	Illinois State	SEC LB
Butler, Gregg	* 1981	1	Howard	DD DB
Cadogan, Wayne	1986	24	25 Manitoba	DD DB
Caloon, Ben	1998-10	86	32 Brigham Young	DI SB RE WR
Caisie, Raymond	1984	89	Oklawa	AR TE
Calabria, Steve	* 1986	8	Colgate	D DB
Calcagni, Ron	* 1979	17	Arkansas	Q OB
Calhoun, Michael	* 1983	3	Rice	Q OB
Calvillo, Anthony	* 1998-13	13	Utah State	Q OB
Campbell, Darrell	* 2009	94	Notre Dame	PD DT
Campbell, Milt	* D 1959	86	Indiana	D OHB
Canale, Justin	* D 1970-72	57	Mississippi State	G G
Capozzi, Herb	D 1953-55	61	68 UBC	BL OT
Carlos, John	1971	34	San Jose State	RE WR
Caroline, J.C.	* 1955	85	Illinois	D OHB
Carr, Craig	2002	32	Manitoba	D RB
Carr, Jim	* D 1958	91	Charleston	D RB DD DHB
Carrier, Tyron	* 2013	25	Houston	REC WR
Carruthers, Joe	1962	55	Michigan State	G G
Carter, Boyd	D 1962	38	Santa Monica	DD DB
Carter, Duron	* 2013-14	89	Ohio State	REC WR
Carter, Grant	1996	54	Pacific	AD DE
Carter, Kerry	2007-11	7	8 Stanford	D RB CA FB
Carter, Khalil	* 2008	5	Arkansas	DD DB
Carter, Markell	* 2015	85	Central Arkansas	AD DE
Carter, Michael	2012-14	26	Maryland	DD DB
Carter, Perry	2002	20	Southern Mississippi	DC CB
Carteri, Carmelo	* 1983	47	Montana	SEC LB
Cash, Alan-Michael	* 2012-15	91	North Carolina State	PD OT
Cassese, Tom	* 1969	20	C.W. Post	AD RE
Cates, Tom	* D 1947	73	Minnesota	D OHB
Cato, Rakeem	* 2015	12	Marshall	Q OB
Caviglia, Joe	2001	25	Cal-Davis	DC CB
Cavil, Kwame	* 2002-05	82	Texas	RE WR DI SB
Cepelletti, Gene	1970-71	45	Villanova	C C
Chambers, Bill	D 1951	77	UCLA	G G
Chamko, Steve	D 1948	67	Windsor Rockets (JR)	BL OT
Chapdelaine, Jacques	1985-86	88	Simon Fraser	RE WR
Chapman, Lamar	* 2005	40	Kansas State	DD DB
Chapman, Vic	D 1962	74	UBC	AR TE
Charbonneau, Steve	1997-01	98	58 34 New Hampshire	PD DT AD DE
Charette, Alex	2015	84	Guelph	RE WR
Charles, Hency	1996-99	6	Ottawa	M FS
Charlton, Ike	* 2010	26	Virginia Tech	SEC LB
Chasey, Jim	* 1971-72	12	Dartmouth	Q OB
Cherkas, Ron	1983	68	Utah State	PL DT
Chiu, Bryan	1997-09	68	Washington State	C C G G
Chorney, Al	1980	22	UBC	DD DB
Chown, Gary	1974-77	60	26 Bishop's	SEC LB DD DB
Ciancone, Ken	1984-86	75	Utah State	SEC LB
Cicia, Ray	* D 1950-55	51	61 Wake Forest	G G
Cioran, Nick	1960	85	McMaster	DD DB
Cissell, Howard	* 1960-62	25	32 Arkansas State	D OHB DD DB B P
Clare, Lou	1981	35	Minnesota	SEC LB
Clark, Brian	1997-98	5	48 Hofstra	SEC LB
Clark, Don	* 1960-63	21	Ohio State	CA FB
Clarkson, Frantz	2001	24	Washington State	DD DB
Claybrooks, Devone	* 2007-08	95	East Carolina	PD DT
Claybrooks, Felipe	* 2005	91	Georgia Tech	AD DE
Climie, Jock	1996-01	82	Queen's	DI SB
Cloutier, Tom	1962	79	California	AD DE

* Non-canadien / Import D: Décédé / Deceased

JOUEURS 1946-2015 PLAYERS

Clowney - Dekdebrun

NOM / NAME	ANNÉE / YEAR	NO	UNIVERSITÉ / UNIVERSITY	POSITION
Clowney, David	* 2013	87	Virginia Tech	REC WR
Coady, Anthony	* 2015	40	Montréal	M S
Cobourne, Avon	* 2006-10	6	West Virginia	D RB SEC LB
Cochrane, Josh	* 2000-01	67	Utah	BL OT
Code, Mert	* 1977-73	67	North Carolina A&T	DC CB B P
Cody, MacIn	* 1998	80	Memphis State	RE WR
Cohes, Dick	* D 1960-62	16	Reedley College	D RB DD DHB B P
Cokeley, Will	* 1986	43	Kansas State	SEC LB
Colclough, Jim	* D 1959	91	Boston College	D OHB
Cole, Vernon	* 1964	19	North Texas State	O QB
Coleman, Chris	* 2003	17	North Carolina State	RE WR
Coleman, Cliff	* 2015	22	Mississippi	DD DB
Coleman, Millard	* 1997-98	3	Michigan State	RE WR
Coleman, Wayne	* 1968	51		AD DE
Collins, Charles	* D 1968-70	50	Auburn	SEC LB
Collins, Dobson	* 2015	87	Gardner-Webb	RE WR
Collins, O'Dell	* 1999	38	Georgia	CA FB
Collins, Ted	* 1970-72	66	Detroit	PD DT
Collins, Thunder	* 2003	21	Nebraska	D RB
Collinson, Brad	* 2003	69	Concordia	SLR LS
Colvey, Joe	* 1976	56	Carleton	D RB
Conacher, Lionel Jr.	* 1960	24	Western Ontario	D RB DD DB B P
Congdon, Jason	* 2004	40	Western Ontario	SLR LS
Conn, Justin	* 2011	42	Bishop's	Sec LB
Conrad, Wayne	* 1972-77	44 47	Calgary	C C G G
Conroy, John	* 1961-63	26 30	Mount San Antonio J.C.	SEC LB DD DHB
Cook, Lewis	* 1970, 75, 77	40 27	Idaho State	DC CB DD DB
Cooks, Rayford	* 1986	69	North Texas State	AD DE
Cooley, Harold	* 1964	51	Spencerian	G G
Cooper, Wes	* 1986	62	Weber State	CA FB
Cope, Jim	* 1975	22	Ohio State	SEC LB
Copeland, Jeremaine	* 2001-04	80	Tennessee	RE WR
Copeland, Jim	* 1960	15	Windsor Rackets (JR)	DD DHB
Cornelius, Charles	* 1981-82	24	Bethune Cookman	DD DB
Costello, Joe	* 1982	71	Central Connecticut State	AD DE
Coughlin, Ryan	* 1997-99	67 69	McGill	G G
Coulter, Bruce	* 1948-57	65	Toronto Balmy Beach	O QB DD DB
Coulter, Dewitt (Tex)	* D 1953-56	60	West Point	BL OT
Cousineau, Tom	* 1979-81	45 35	Ohio State	SEC LB
Couture, John	* 1970	33	Hamilton Hurricanes (JR)	M FS
Cowings, Al	* 1978	65	USC	AD DE PD DT
Cox, Chip	* 2006-15	11	Ohio	DD DB SEC LB
Cox, Norman	* D 1948	62	TCU	CA FB
Craddock, Nat	* 1964-65	20 34	Parsons College	DC FB SEC LB
Craft, Douglas	* 1996-98	17	Southern	DC CB
Crafts, Jerry	* 2002	67	Louisville	BL OT
Crain, Mitt	* 1960-64	47 46 69	Mississippi	C C BL OT
Crawford, Tad	* 2011	1	Columbia	M S
Credit, Keith	* 1980-81	20	Kent State	RE WR
Crennel, Carl	* 1972-79	72 73 53	West Virginia	SEC LB
Critchlow, Joe	* 1974-75	66	Southeast Missouri	PD DT
Crittenden, Ray	* 1999	88	Virginia Tech	RE WR
Crompton, Jonathan	* 2014-15	18	Tennessee	O QB
Crowley, Dan	* 1996	9	Towson State	O QB
Crump, Dwayne	* 1977-78	27	Fresno State	DD DB
Crutchfield, Darrel	* 2005-06	26	Clemson	DC CB
Cunningham, BJ	* 2015	85	Michigan State	RE WR
Cunningham, Bob	* D 1948-51	55	Toronto Balmy Beach	D RB CA FB
Cunningham, Rick	* 2000-02	64 79	Texas A&M	BL OT G G
Curry, Almondo	* 2004-05	22	Virginia	DC CB
Cypert, Zac	* 1983-84	42 37	North Texas State	SEC LB
Cyrus, Warren	* 1948	61	Tennessee State	AD DE
Daigneault, Doug	* 1964-65	21	Clemson	O OHB
Dalatri, Dick	* 1962-63, 65	40 65 64	North Carolina State	BL OT
Dales, Burke	* 2013	30	Concordia	B P
Dalla Riva, Peter	* 1968-81	74	Oakville Black Knights (JR)	AR TE
D'Amato, Mike	* 1969	22	Hofstra	DD DB
Daniels, Dan	* D 1946, 51	53	Montreal Bulldogs (JR)	AD DE
Daniels, David	* 1986	23	Tennessee State	DD DB
Darling, Myles	* 1985-86	36	South Carolina State	DD DB
Darragh, Sam	* D 1955	34 89	McMaster	O OHB
Dattilio, Gerry	* 1976-81, 84-85	9 41	Northern Colorado	O QB
David, Colt	* 2010	24	Louisiana State	B P-K
Davidson, Mikhail	* 2015	88	Montréal	RE WR
Davies, Bill	* D 1946	68	Montréal Catholic High School	LO DL
Davis, Ashtan	* 2006-07	1 29 24	Tulsa	RE WR
Davis, Chris	* 2006-07	0 5	Wake Forest	RE WR
Davis, Donnie	* D 1965-68	70	Southern	AD DE
Davis, Marvin	* 1976-77	66	Southern	AD DE SEC LB
Davis, Mondoe	* 2007	42	Delaware	SEC LB
Davis, Rickie	* 1970	23	Upsala	DC CB
Davis, Rod	* 2012	12	Southern Mississippi	SEC LB
Davis, Tanard	* 2010	23	Miami	DD DB
Davis, Tyree	* 1998-01	84	Central Arkansas	RE WR
Dawson, Dexter	* 1996	1	Georgia Southern	RE WR
Dean, Bob	* D 1957	68	Maryland	BL OT
Deiderich, George	* D 1959-61	53 58 59	Vanderbilt	G G
Dekdebrun, Al	* D 1953	91	Cornell	O QB

* Non-canadien / Import D: Décédé / Deceased



JOUEURS 1946-2015 PLAYERS

Denson - Ferrughelli

NOM / NAME	ANNÉE / YEAR	NO	UNIVERSITÉ / UNIVERSITY	POSITION
Denson, Atry	* 2004	6	Notre Dame	D RB
Denson, Brandon	* 2013	42	Michigan State	AD DE
Denson, Moses	* 1970-72	26	Maryland State	D RB
DeRoo, Brian	* 1982-84	2	Redlands	RE WR
Derricott, Danny	2002	26	Marshall	DC CB
Derrsch, Doug	1969	53	Calgary	SEC LB
Desjardins, Pierre	1966-71	63	Wyoming	BL OT G G
Deslauriers, Eric	2007-15	80	Eastern Michigan	RE WR DI SB
Desrivaux, Danny	2007-11	82	Richmond	RE WR DI SB
Devine, Noel	* 2012-13	5	West Virginia	D RB
Dewitt, John	2001	50	Vanderbilt	SEC LB
Dickie, Bob	D 1958	95	NDG Maple Leafs (JR)	Q OB
Dickinson, Richard	1958	85	South Mississippi	CA FB
Dickson, Bruce	1998	36	Simon Fraser	SEC LB
Diedrick, Dahrnan	2006-14	30	29 Nebraska	D RB CA FB
Diner, Shaun	2005-07	89	New Hampshire	DI SB RE WR
Dix, Deaudre	* 2009-11	35	Johnson C. Smith	DD DB
Dixon, George	* D 1959-65	28	83 Bridgeport	DD DB
Dixon, Mark	* 1996-67	64	Virginia	G G
Dobrovolny, Jerry	1985-86	69	UBC	BL OT
Dorvélus, Patrick	2002-07	4	17 Hofstra	SEC LB DC CB M FS
Dosant, Al	1981-82	12	Windsor	DD DB
Doss, Billy James	* 1966-67	79	52 Southern	SEC LB
Doucette, Gerry	D 1961	33	Toronto Balmy Beach	Q OB DD DB BD P
Douglas, Glenn	1947-52	60	75 NDG Maple Leafs (JR)	AD DE
Drawhorn, Anthony	1996-97	5	UNLV	DD DB
Drew, Rande	* 2007-08	24	Northern Illinois	DC CB
Drozdo, Darren	1996	97	Maryland	PD DT
Dublanko, Curtis	2011-13	38	North Dakota	SEC LB
Dudley, Brian	* 1986	15	Bethune Cookman	DD DB
Dumars, Dave	* 1980-81	14	Northeast Louisiana	DD DB
Dumont, Pierre	1964-69	41	NDG Maple Leafs (JR)	SEC LB
Dunbar, Karl	1994	91	Louisiana State	AD DE
Duncan, Dennis	* 1968-70	35	Northwest Louisiana	D RB
Durden, Reggie	* 2001-05	8	30 Florida State	DC CB DD DB
Durno, Don	D 1947	66	Toronto Indians	BL OT
Duval, Damon	* 2005-10	15	Auburn	B P-K
Dwyer, Jack	* D 1956	89	Loyola Marymount	DD DB
Eaman, Keith	1974-75	16	Queen's	RE WR
Eason, John	1972	75	Florida A&M	AR TE
Eckert, Adam	2006	85	Dickinson State	DI SB
Ecuyer, Al	* D 1967-68	53	Notre Dame	SEC LB
Edem, Mike	2013-15	21	Calgary	M S
Edgson, Art	1974-75	12	41 Idaho State	DD DB
Edward, Thomas	1997	97	Georgia Southern	SEC LB
Edwards, Dwight	1985	1	Mississauga Raiders (JR)	RE WR
Edwards, George	* 1946	81	Kentucky State	BL OT
Edwards, Robert	* 2005-07	47	Georgia	D RB
Edwards, Terrence	* 2005-06	80	Georgia	RE WR
Egloff, Rick	1968	14	Wyoming	DD DB
Ekdahl, Trevor	D 1974	60	Utah State	G G AD DE
Ellis, Dominique	* 2014-15	38	South Carolina State	DD DB
Ellis, Kai	* 2006-08	93	Washington	AD DE SEC LB
Ellis, Roger	D 1963	63	Maine	SEC LB
Elsby, Ted	D 1953-65	67	68 Brantford Indians (JR)	BL OT
Elsworth, Kyler	* 2015	41	Montréal	RE WR
Emery, Mike	1985	35	43 UBC	SEC LB
Emry, Shea	2008-13	41	UBC	SEC LB
English, Keith	D 1948-51	70	Loyola High School	AD DE
Eshenko, Peter	1982	89	Alberta	RE WR
Espenship, Jack	* 1961-62	15	Florida State	DD DB DC CB
Estelle, Mark	* 2006-11	31	Utah State	DC CB
Estes, Don	* 1965	50	Louisiana State	G G
Etcheverry, Sam	* D 1952-60	92	14 Denver	Q OB BD P
Europe, Tom	* 1997-98	1	Bishop's	M FS
Evans, Bart	1975	51	Manitoba	G
Evans, Bryan	* 2010	29	Georgia	DD DB
Evans, Johnny	* 1982-83	19	North Carolina State	Q OB
Evans, Mackinney	* 1974	31	New Mexico High School	DD DB
Evans, Omar	* 2003	24	Howard	DC CB
Evanshen, Terry	1965, 70-73	25	22 Utah State	RE WR
Everett, Ron	1966-69	64	53 North Dakota University	PD DT
Exelby, Clare	1964-65	24	Toronto Argos	D OHB
Fabi, Martin	1962	74	St. Thomas	AD DE
Fairbanks, Lloyd	1983-86	66	Brigham Young	BL OT
Fairholm, Larry	1965-72	19	Arizona	M FS DD DB
Falconer, Doug	1979	25	Ottawa	DD DB
Faloney, Bernie	* D 1965-66	10	Maryland	Q OB BD P
Fanucci, Mike	* 1975-76	71	Arizona State	AD DE
Faulkner, Shawn	* 1986	36	Western Michigan	D RB
Fedor, Paul	1961-62	77	76 Queen's	RE WR
Fedosoff, John	1958	84	Minico High School	D OHB
Fells, Bobby	1969	23	Florida A&M	D RB
Ferdinand, Denny	D 1982-84	34	35 Alouettes (JR)	D RB
Fernandez, Terry	1965	41	Louisiana-Lafayette	SEC LB
Ferragamo, Vince	* 1981	15	Nebraska	Q OB
Ferri, Diamond	* 2007-11	40	Syracuse	SEC LB
Ferrughelli, Steve	* D 1973-76	33	Rutgers	D RB

* Non-canadien / Import D: Décédé / Deceased

JOUEURS 1946-2015 PLAYERS

Festeryga - Goldsby

NOM / NAME		ANNÉE / YEAR	NO	UNIVERSITÉ / UNIVERSITY	POSITION	
Festeryga, George	D	1949	62	Hamilton Tigers	Q QB	
Fiacconi, Aaron		2002-05	51	Mansfield	G G C C	
Fiatoa, Eletise	*	1978	55	Long Beach State	PD DT	
Fields, Jerry	*	1963-64	15	Ohio State	Q QB	
Fields, Mike		1986	1	Mississippi	RE WR	
Filchack, Frank	*	D 1949-50	79	Indiana	Q QB	
Findlay, Doc		D 1952-53	89	McGill	D RB	
Findlay, Des		D 1952-55	53	Westmount Warriors (JR)	G G	
Finlay, Matt		1986	37	Eastern Michigan	SEC LB	
Finlay, Peter	D	1946	70	McGill	AD DE	
Finley, Jeffrey		2014-15	49	Guelph	PD DT	
Fite, Louis		1996	29	Texas A&M Kingsville	D RB	
Fitzkee, Scott		1986	83	Penn State	RE WR	
Fitzpatrick, D.J.	*	2008	3	Notre Dame	B K-P	
Flanagan, Orlando	*	1984	45	Oklahoma	SEC LB	
Fleet, Eric	D	1946	62	Montreal Hornets (JR)	SEC LB	
Fleischer, Tim		2000-02	34	Harvard	AD DE	
Florio, Rudy		1973-76	15	Youngstown State	D RB	
Flory, Scott		1999-13	57	Saskatchewan	G OT BL	
Floyd, Perry	*	2011	20	Wingate	SRB KR	
Foley, Jim		1971-72	9	UPEI	D RB RE WR	
Foley, Mike		1998	91	New Hampshire	PD DT	
Folk, Ryan		2004-06	43	41 21	Calgary	SEC LB
Fontaine, Raymond		2010	16	Kentucky	SEC LB	
Forde, Brian		1996	90	Washington State	CA FB	
Foret, Ted	*	1960	50	Auburn	BL OT	
Fort, Neal	*	1996-04	66	Brigham Young	BL OT	
Fortin, Stéphane		2002-04	35	Indianapolis	M FS	
Fortune, Hosea	*	1982	1	Rice	RE WR	
Foster, Jayson	*	2012	80	Georgia Southern	REC WR	
Foubert, John		1982	68	Ottawa Sooners (JR)	G G	
Fournier, Samuel		2014	40	Laval	CA FB	
Fowler, Delbert	*	1982-83	52	West Virginia	SEC LB	
Fox, Ron	*	1981	51	Alabama A&M	SEC LB	
Francis, André	*	1983-85	1	New Mexico State	DD DB	
Francis, Joe	*	D 1961-62	26	Oregon State	Q QB	
Franklin, Dennis	*	1977	20	Michigan	RE WR	
Fraser, Cam	D	1962	22	Ottawa	AD DE	
Frazier, Tommie		1996	4	Nebraska	Q QB	
Frick, Fred	*	1957	84	South Carolina	DI SB	
Friday, Larry		1982	25	Mississippi State	DD DB	
Friesen, Jerry		1978-80	47	Saskatchewan	SEC LB	
Fritz, Luke		2002-08	61	79 90	Eastern Washington	G G BL OT
Fuch, Ed		1958	69			
Fuell, Don		1965	30	Southern Mississippi	Q QB DD DB	
Funderburk, Lance		1998	19	Valdosta State	Q QB	
Gabrielsen, Jeff	*	1981	72	Ripon	SEC LB	
Gaddis, Bob	*	1977-79	22	Mississippi Valley State	RE WR	
Gaines, Gene	*	1961, 70-76	22	UCLA	DD DB	
Gaines, Robert		1982	1	Washington	RE WR	
Gainey, Ed	*	2013-13	29	Appalachian State	DD DB	
Gair, Bruce		1980	72	Bishop s	RE WR	
Galbos, Rick	*	1977	34	Ohio State	D RB	
Gallant, Shawn		2007-08	0	Eastern Kentucky	SEC LB	
Galloway, Millar		1953	46	Western Ontario	C C	
Galloway, Ken		1946-47	74	St. Lambert (int.)	RE WR	
Gantt, Jerome	*	1974	62	North Carolina Central	BL OT	
Garbarino, Al	D	1947	58	Stanstead College	D RB	
Garl, Kurt	*	1982-83	72	Humboldt State	SEC LB	
Garrison, Jeremiah	*	2005	33	South Carolina	SEC LB	
Gary, Keith	*	1981-82	75	Oklahoma	AD DE	
Gates, Tom		1963	20	San Bernardino Valley	D RB	
Gaudaur, Jake	D	1947	51	Hamilton Tigers	SEC LB	
Gauthier, Phillip		2005	24	Laval	SEC LB	
Geary, Bob	D	1958-60, 62-63	50	Verdun Shamcats (JR)	G G	
Gélinas, Pierre		1976	52	Iowa State	BL T	
Gelley, Steve		1979-81	27	Simon Fraser	DD DB	
George, Ed	*	1970-74	65	Wake Forest	BL OT	
George, Jeff		1982	30	Illinois State	DD DB	
Gerefa, Metro		1968			BD P	
Gibbons, Charles	*	1956	36	52	Rhode Island	G G
Gibbons, Mike		1965-67	27	74	Tulsa	RE WR
Gibson, Phil		2002-03	96	Toledo	PD DT	
Giddings, Rahsaan	*	1996-99	50	Rutgers	SEC LB	
Gideon, Wes	*	1959-60	99	26	Trinity	Q QB D D
Giffin, Mike		2009-11	21	Queen's	CA FB	
Giguère, Samuel		2015	15	Sherbrooke	DI SB	
Gill, Turner	*	1984-85	12	Nebraska	Q QB	
Gilligan, Tim	*	2004-05	12	Boise State	RE WR	
Gityard, Mardy	*	2014	3	Cincinnati	RE WR	
Girard, Philippe		2003-04	19	Mount Allison	AD DE	
Girard, Sylvain		1999-06	3	Concordia	RE WR DI SB	
Gladchuck, Chet	*	D 1949	77	Boston College	BL OT	
Glasgow, Jim		1949	64	Jacksonville State	BL OT	
Glenn, Kevin	*	2015	5	Illinois State	Q QB	
Glenn, Steven		1996	93	Ottawa	SEC LB	
Glosson, Bill		1959	82	Texas Southern		
Goldsby, Doug		2009	38	UBC	M FS	

* Non-canadien / Import D: Décédé / Deceased



JOUEURS 1946-2015 PLAYERS

Goldston - Holmes

NOM / NAME	ANNÉE / YEAR	NO	UNIVERSITÉ / UNIVERSITY	POSITION
Goldston, Ralph	D 1965	27	Indiana	CA FB DD DB
Golic, Bob	* 1956	66	Indiana	BL OT AD DE
Gonzales, Gus	* 1965	58	Tulane	G G
Gonzalez, Dan	* 2000-01	14	East Carolina	Q QB
Gordon, Charles	1996-97	25	Eastern Michigan	DD DB
Gorrell, Miles	1982-85	65	Ottawa	BL OT
Gotta, Jack	D 1964	72	Oregon State	RE WR
Grace, John	* 2000-01, 07	7	Marshall	SEC LB
Graham, Jay	* 2003	22	Tennessee	D RB
Grant, Corey	2002	2	Wilfrid Laurier	RE WR
Grant, Karim	2004	93	Acadia	PD DT
Grant, Steve	* 1980	19	Washington State	Q DB
Grant, Wes	1972	49	UCLA	AD DE
Gravelly, Tracy	* 1996-01	7	Concord	SEC LB
Graves, Kyle	2013-15	88	Acadia	REC Q WR QB
Graves, Marvin	1997	13	Syracuse	Q QB
Gray, Archie	* 1977	17	Wyoming	RE WR
Gray, Mike	1967-69	17	Toronto	DD DB
Gray, Paul	* 1984-86	42	Western Kentucky	SEC LB
Green, David	* 1978-80	26	Edinboro	D RB
Green, S.J.	* 2007-15	19	South Florida	DI SB RE WR
Greenberg, David	1946-48	59	McGill	Q QB
Greene, Donta	* 2003	26	Toledo	D RB
Greene, Nealon	* 2006	17	Clemson	Q QB
Greenlee, Fritz	* 1968	73	Arizona State	RE WR
Grégoire, Gabriel	1976-80	42 47 62 76 99	Verdun Maple Leafs (JR)	AD DE
Greth, Jimmy	1967	25	Arizona	PD DE
Grice, Hal	1947-48	52	Toronto Argos	G G
Griffin, Courtney	1996	24	Fresno State	DD DB
Grigg, Larry	* D 1954, 58	89	Oklahoma	D OHB
Grinson, Pat	1947	79	Idaho	AD DE
Grimrud, Lloyd	* 1977	79	Idaho	AD DE
Gross, Dave	* 1962	35	Oregon	Q DB
Guindon, Pierre	1970	46	Ottawa	C C
Guy, Trent	* 2012	84	Louisville	REC WR
Guzman, Ramon	* 2009-11	52	Buffalo	SEC LB
Haines, Kris	* 1985	19	Notre Dame	RE WR
Haji-Rasouli, Sherko	2003-04	64	Miami (FL)	G G
Hall, Darran	2002	83	Colorado State	RE WR
Halsall, Randy	* D 1978	58	Wake Forest	G G
Ham, Tracy	* 1996-99	8	Georgia Southern	Q QB
Hameluck, Michael	1978-81	44 71 31	Ottawa Sooners (JR)	C C
Hamilton, Norman	* 1957	63	TCU	BL OT G G
Hammond, John	D 1947-51	76	McGill	G G
Hammonds, Juan	1996	93	Michigan State	AD DE
Hampton, William	* 1979-84	62 21	Arkansas	SEC LB
Hanlon, Tom	1952	72	Montclair State	
Hannabach, Jock	1961	27	Wyoming	D OHB
Hannah, Tito	* 2000-01	69	South Carolina State	AD DE
Hansen, Barrie	1961-63	19	L.A. Pierce J.C.	D OHB
Hardings, Larry	1958	76	Michigan State	AD DE
Harper, John	D 1949-52	67	Hamilton Tigers	D OHB
Harrell, Gary	1996	3	Howard	D OHB
Harris, Charles	* 1964	61	Tennessee State	PD DT
Harris, Dickie	* 1972-80, 82	18	South Carolina	DD DB
Harris, Don	* 1981	23	Rutgers	CB
Harris, Mark	* 1973	26		DD P
Harris, John	* 1973	30	Tyler State	D RB
Harvey, Pete	* 1982	79	North Texas State	RE WR
Haskins, Thomas	* 1997-02	4	Virginia Military Institute	D RB
Hawkins, Andrew	* 2009-10	0	Toledo	RE WR
Hawco, Joe	1980-81	10	Toronto	D RB
Hayes, Ed	* 1971-72	35	Morgan State	DC CB
Hayes, Mercury	* 1999-00	80 9	Michigan	RE WR
Haywood, Jerome	* 2006	99	San Diego State	PD DT
Headley, Win	1972	56	Wake Forest	G G
Hebert, Kyries	* 2012-15	34	Louisiana-Lafayette	M SEC S LB
Hecht, Jeff	2011	24	St. Mary's	DD DB
Hefney, Jonathan	* 2015	23	Tennessee	DD DB
Heighton, Jim	1981	50	Victoria (JR)	BL OT
Hendrix, Jesse	* 2007-08	17	Eastern Washington	DC CB DD DB
Henry, Dwight	1999-00	24	East Carolina	DC CB
Henry, Mario	1996	83	Rutgers	RE WR
Heppell, Bruno	1997-04	33 30	Western Michigan	CA FB
Hergert, Joe	* 1960		Florida	SEC LB
Hickman, Forrestal	* 2015	64	Missouri S&T	LO DL
Hickman, Larry	* 1962	27	Baylor	CA FB
Highsmith, Wally	* 1970-71, 73	51 76	Florida A&M	G G
Hill, Aaron	* 1983-85	8	Lamar	DD DB
Hill, Bill	1962		Michigan	D RB
Hill, Dick	1957	45	Michigan State	G G
Hill, Ed	* 1959	53	Miami (OH)	G G SEC LB
Hill, T.J.	* 2007-08	12	Northeastern	SEC LB
Hipsz, Tom	1997-99	77 75 97	Toronto	AD DE PD DT
Hobbs, Daryl	1999	80	Pacific	RE WR
Hoffman, Cody	* 2015	3	BYU	RE WR
Hogan, Jerry	1954-57	52	McGill	AD DE G G
Holmes, Greg	1986	82	Carroll	RE WR

* Non-canadien / Import D: Décédé / Deceased

JOUEURS 1946-2015 PLAYERS

Holness - Kemp

NOM / NAME	ANNÉE / YEAR	NO	UNIVERSITÉ / UNIVERSITY	POSITION
Holness, Steven	2010	36	Ottawa	M FS
Honey, Ray	1981	52	Drake	G G
Hood, James	* 1986	80	Arizona State	RE WR
Hoople, Chris	1999-01	55	UBC	DD DB SEC LB
Hopely, Norm	* 1982	50	West Chester State	LO OL
Hopkins, Andy	1978-77	24	Stephen F. Austin	DD DB
Hopkins, Mark	1983-86	77	York	SEC LB
Hopkins, Melton	* 2011-13	95	Tulsa	PD DT
Hoppmann, Dave	* D 1943-44	16	Iowa State	CA FB SEC LB
Horton, Charles	* 1958	97	Vanderbilt	DD DHB
Horton, Larry	* 1974	71	Iowa	AD DE
Hosea, Bobby	* 1979	32	UCLA	DD DB
Houston, Danny	1969	24	New Mexico Military Academy	D RB
Howell, Ron	D 1966	28	Westdale Collegiate	D RB
Howlett, Peter	* 1967-69	30	McGill	CA FB
Huard, John	* 1972-73	32	Maine	SEC LB
Hubbard, Charlie	* 1952	74	Morris Harvey	AD DE
Huber, Max	* 1977	65	Brigham Young	BL OT
Huclack, Cory	2007-09	51	Manitoba	SEC LB SLR LS
Huclack, Dan	1986	30	Simon Fraser	CA FB
Hudson, Bill	* 1957-60	60	Clemson	BL OT
Huey, Gene	* 1969	32	Wyoming	M FS
Hugo, Tom	* D 1953-59	48	Denver	C C SEC LB
Hunsinger, Chuck	* D 1953-55	84	Florida	D OHB
Hunt, Aaron	* 2012	99	Texas Tech	LD DL
Hunt, Reggie	* 2008	1	TCU	SEC LB
Hunter, Dick	* 1958	98	North Carolina State	D OHB
Hunter, Torey	* 1997-98, 01	23	Washington State	DD DB
Iaukea, Curt	* D 1959	61	Cal-Berkeley	SEC LB
Ihekwoaba, Chima	2010-12	90	Wilfrid Laurier	AD DE
Imoh, Mike	* 2007-08	21	Virginia Tech	D RB
Ingram, Kenny	* 2012	43	Florida State	SEC LB
Ireland, Shane	1986	98	Ottawa Sooners (JR)	AD DE
Ireland, Terry	* 1969	61	Jackson State	DD DB
Irvin, Corvey	* 2015	95	Georgia	PD DT
Irvin, Terry	1986	32	Jackson State	DD DB
Irwin, Al	1964-65	79	McMaster	AD RE
Jack, Brian	1973	71	Lenoir Rhyne	AR TE
Jackson, Ken	* D 1958	69	Texas	BL OT
Jackson, Mark	* 1977	8	Baylor	O QB
Jackson, Spencer	1985	2	Florida	RE WR
Jackson, Stanley	* 1999-00	5	Ohio State	O QB
James, Fob	* 1956	99	Auburn	D OHB
James, Nate	* 1969	63	Florida A&M	DD DB
Janelle, John	1958	63	Kitchener-Waterloo (JR)	G G BL OT
January, Tony	* 1983	23	Sam Houston State	D RB
Jauch, Joey	1996	87	North Carolina	DI SB
Jeffers, Lemont	* 1985-86	72	Tennessee	SEC LB
Jenkills, Ventrell	* 2012	94	Kentucky	PD DT
Jennings, Chris	* 2008, 12-13	32	Arizona	D RB
Joe, Leon	* 2009	36	Maryland	SEC LB
Johns, Tony	1985-86	21	Henderson State	D RB
Johnson, Billy "Whiteshoes"	* 1981	24	Widener College	RE WR
Johnson, Bobby	1967	28	Wisconsin	AD DE
Johnson, Chad Ochocinco	* 2014	85	Oregon State	RE WR DI SB
Johnson, D.J.	* 2003-04	34	Iowa	DD DB
Johnson, Dan	* D 1952-53	86	RMC	D OHB
Johnson, Ken	* 1981-82	19	Colorado	O QB
Johnson, Kevin	* 2002-05	44	Ohio State	SEC LB
Johnson, Riall	2009	97	Stanford	AD DE
Johnson, Terry	* 2015	43	Florida A&M	DD DB
Jones, Clinton	* 2005	83	Iowa	SP SP
Jones, Corby	* 1999	1	Missouri	O QB
Jones, Harry	1946	52	Kentucky	G G
Jones, Jimmy	* 1973-75	8	USC	O QB
Jones, Kitwana	* 2011	29	Hampton	AD DE
Jones, LaCurtis	1998	44	Baylor	SEC LB
Jones, Phil	1982-85	6	Simon Fraser	DD DB
Jordan, Larry	* D 1966	64	Colorado	BL OT
Jordan, Michael	* 1999	16	Tulane	DC CB
Joseph, Darren	2000	20	Ottawa	CA FB
Joseph, Jesse	2015	99	Connecticut	AD DE
Jovanovich, Mike	1996	69	Boston College	BL OT
Judges, Gordon	1968, 70-80, 82	75	Bramalea Satellites	PD DT AD DE LO OL
Juneau, Curry	* 1960	50	Mississippi Southern	AD DE
Jusdanis, Larry	1997	12	Acadia	O QB
Juster, Rube	* D 1947	67	Minnesota	BL OT
Kahl Winter, Bill	1978	60	Princeton	BL OT
Kalin, John	1996-97	1	Calgary	M FS
Karikari, Richard	2003-06	1	St. F-X	M FS
Karpuk, Peter	D 1956-57	88	Ottawa Trojans	DI SB
Kashama, Alain	2004-08	26	Michigan	AD DE
Kazadi, Nuandianwita	1999	54	Tulsa	SEC LB
Keeble, Glenn	1981-86	58	Verdun Maple Leafs (JR)	C C G G
Keeley, Earl	D 1963	60	Montana	O QB
Kellett, Matt	2003-04	11	Saskatchewan	B P-K
Kelsey, Brian	1971	70	Colorado	RE WR
Kemp, Jimmy	* 1996	15	Wake Forest	O QB

* Non-canadien / Import D: Décédé / Deceased



JOUEURS 1946-2015 PLAYERS

Kempf - Lockley

NOM / NAME	ANNÉE / YEAR	NO	UNIVERSITÉ / UNIVERSITY	POSITION
Kempf, Peter	1966	22	UBC	RE WR
Kenerson, John	* 1965	68	Kentucky State	AD DE
Kennedy, John	1973-74	51	Carellon	BL OT
Kent, Clint	* 2006	41	James Madison	DC CB
Keys, Eagle	* D 1949-51	57	Western Kentucky	C C
Kijek, Fred	D 1947-49	74	RCAP Hurricanes	DI SB
Kincaid, James	* D 1955	66	South Carolina	D OHB
King, Dave	1958-60	93 82 95 20	Kitchener-Waterloo Dutchmen (SR)	D OHB
King, Edward	1999	61	Auburn	BL OT
King, Peter	1946-47	77 55	Queen's	AD DE
Kinney, George	* 1966	71	Wiley	AD DE
Kirbyson, Roy	1946-48	72	HMCS Donnacona	D OHB
Kist, Tim	1981	42	Manitoba	SEC LB
Kitchens, Darrin	* 2015	72	Florida	SEC LB
Kizer, Rayshaun	* 2008	43	Walsh	DD DB DC CB
Klassen, Michael	2013-15	90	Calgary	PD DT
Klein, George	D 1955	99	McGill	D OHB
Knapton, Gabriel	* 2014	55	Wyoming	AD DE
Knowles, Jamaht	2013-15	25	Calgary	DD DB
Knowlton, Gordon	1980	42	Jacksonville State	SEC LB
Korchak, Bud	D 1955-56	76	Winnipeg	DI SB B K
Kosec, Frank	1982-85	51 16 76	Waterloo	SEC LB
Kosmos, Mark	* 1970-71	58 73	Oklahoma	SEC LB
Kovac, Mike	1953-61	57	Western Ontario	G G
Kralik, Joe	1996	3	Washington	RE WR
Kramer, Roger	* 1962	66	Kalamazoo College	BL OT G G
Krebs, Hal	1958-61	59 52	Kitchener-Waterloo (JR)	G G AD DE
Kresser, Eric	* 2002	15	Marshall	Q QB
Kruspe, John	1969	34	Waterloo Lutheran	DD DB
Kuale, Ejiro	* 2013	3	LSU	AD DE
Kuisma, Jorma	1970-71	53 72	Valley State	SEC LB
Kukko, Joe	1981	22	Simon Fraser	DD DB
Kulka, Glenn	1986	67	Bakersfield	AD DE
Kurtz, Roy	1985-86	5	Wilfrid Laurier	B P-K
Labbett, Craig	1978	5 79	Western Ontario	AR TE
Lacelle, Marc	1981-82	26	McGill	D RB
Lalfleur, Bill	2001	17	Nebraska	BD P
Lalonde, Jean-Paul Lally	D 1952	71	Ottawa Trojans (JR)	AD DE
Lalonde, Roger	* 1966	67	Muskingum	BL OT
Lamar, Jason	* 2004	36	Toledo	SEC LB
Lambert, Paul	2003-10	65	Western Michigan	G G
Lambert, Willie	D 1964	26	McGill	CA FB SEC LB
Lambros, Matt	2011	83	Liberty College	RE WR
Lamoureux, Fred	1948	85	Hagersville RCAF Flying Tigers	C C
Lampman, Harry	1960	73	Queen's	AD DE
Lamy, Michel	1996	58	Sequoias	G G
Landry, Ezra	* 2004-05	16	Southern	SP SP
Landry, Pierre	1999-00	15 12	Ottawa	M FS
Lapointe, Eric	2001-06	5	Mount Allison	D RB CA FB
Larochelle, Bill	1952	76	Western Ontario	D OHB
Lasky, Frank	* 1969	58	Florida	BL OT
Lavarias, Aaron	* 2012-15	97	Idaho	AD DE
Lavoie, Patrick	2012-13	81	Laval	CA FB
Lavorato, Pete	* 1983-84	7	Utah State	DD DB
Lawrence, Larry	* D 1978	17	Iowa	Q QB
Lawson, Anthony	* 1986	90	McGill	DE
Laybourn, Greg	* 2011	25	Oregon State	DD DB
Leach, Glen	* 1976-77	16 26	Wilfrid Laurier	DD DB
Leak, Chris	* 2009-10	12	Florida	Q QB
Learn, Ed	1958-66	17 93 94	Kitchener-Waterloo (JR)	DD DB
Leblanc, Robert	1961-64	50 54 55 57 65	Boston College	G G
Leccese, Andy	D 1952	54 77	Sarnia Imperials (JR)	G G
Leclair, Jim	* 1971	71	C.W. Post	Q QB
Ledyard, Courtney	* 2004	0	Michigan State	SEC LB
Lee, Dwight	* 1969	0	Michigan State	D RB
Lee, Marvin	1962-63	58	Luther College	G G
Lefebvre, Gary	D 1969-71	10	Edmonton Wildcats (JR)	RE WR
Lefever, Greg	2003	46	East Carolina	SEC LB
LeFevour, Dan	* 2015	5	Central Michigan	Q QB
Lefsrud, Kevin	2000-02	65 26 79	Saskatchewan	C C G G
Leheup, John	1973	59	South Carolina	AD DE
Lehne, Terry	1983	25	Saskatchewan	DD DB
Lenz, Wally	D 1958-59	85	NDG Maple Leafs (JR)	CA FB SEC LB
Lentz, Jack	* 1969	12	Holy Cross	DD DB
Letcavits, Jim	* D 1963	77	Edmonton Eskimos	PD DE
Lévesque, Maurice	1963-65	63 62	HMCS Donnacona	BL OT
Levingston, Bashir	* 2007	23	Eastern Washington	DC CB
Lewis, Dave	* 1967-68, 75	10 7	Stanford	Q QB D RB
Lewis, Dick	* 1947	63		
Lewis, Jonas	* 2004-05	32	San Diego State	D RB
Lewis, Nik	* 2015	8	Southern Arkansas	DI SB
Lewis, Peter	1964	68	UBC	BL OT
Lewis, Walter	* 1986	14	Alabama	Q QB
Lewis, Will	* 1986	20	Millersville State	DD DB
Lisbon, Don	* 1966-67	24	Berding Green	D OHB
Livingstone, Ivan	1957-60	96 91 22	Verdun Bulldogs (SR)	DI SB
Lockett, J.W.	* D 1965-66	34	Central Oklahoma State	CA FB
Lockley, Michael	* 2012	45	Florida Atlantic	SEC LB

* Non-canadien / Import D: Décédé / Deceased

JOUEURS 1946-2015 PLAYERS

Locklin - Miksza

NOM / NAME	ANNÉE / YEAR	NO	UNIVERSITÉ / UNIVERSITY	POSITION
Locklin, Billy Ray	* 1961-64	58 59 68	New Mexico State	BL OT
Loftus, William	1998-04	18	Manitoba	M FS
Logan, Mike	* 1974	10	Eastern Michigan	Q QB
Logan, Stefan	* 2015	0	South Dakota	D RB
London, Brandon	* 2011-14	14	Massachusetts	RE WR
Long, Jim	1947-68	76	Purdue	AD DE
Loft, Glen	1976	51	Drake	DD DB
Loucks, Don	1958	90	Kitchener-Waterloo (JR)	D OHB
Lowe, Reggie	2002	99	Troy State	AD DE
Lubig, Robert	1986	51	Montana State	BL OT
Lucas, Ryan	2011	97	Western Washington	LD DL
Lue, Andrew	2014-15	44	Queen's	DD DB
Lukasik, Joe	1956	51	St. Joseph's College	BL OT
Luke, Phil	1978-79	51	Simon Fraser	PD DT
Lumbala, Steven	2013-14	22	Calgary	D RB
Luster, Marv	* 1961-64, 73-74	72	UCLA	AD DE DD DB SEC LB
Lychak, Ray	1966-68	58	San Diego State	BL OT G G
Lymon, Terry	* 1984	24	Ball State	D RB
Lytle, Matt	* 2002	7	Pittsburgh	Q QB
Maas, Jason	* 2007	16	Oregon	Q QB
MacDonald, Patrick	2010	93	Alberta	DT PD
MacGillivray, David	1969	21	Weber State	RE WR
MacKay, Glenn	2009	83	Windsor	RE WR
Mackey, Louis	* 2006-07	39	Akron	SEC LB
MacKinley, Duncan	1982	72	Western	SEC LB
MacLellan, Bob	D 1955-60	38 62 45	McGill	C C
MacPherson, Ian	1976	69	Ottawa	C C PD DT
Maddock, Ron	1963	35	NDG Maple Leafs (JR)	Q QB
Maggiacomo, Anthony	2009	42	Wilfrid Laurier	LB SEC
Magnuson, Quinn	1996	55	Washington State	G G
Maguire, Mickey	1949	66	Montreal International	D OHB
Mahi, Don	1973	66	Hawaii	D RB
Maitland, Doug	D 1946-49	68 70 73	Montreal Hornets (JR)	D OHB
Majors, John	* 1957	91	Tennessee	D OHB
Makowiecki, Al	* D 1955-57	51 79	Florida State	BL OT G G
Maloney, Mike	D 1972-73	60	Ottawa Sooners (JR)	PD DT AD DE
Malveaux, Kelly	* 2004-05	21 27	Arizona	DC CB
Manastersky, Tom	D 1946-47, 49-50, 52-53	65 72 85 88	Montreal High	D OHB
Manley, Andrew	* 2015	00	Eastern Illinois	Q QB
Mangold, Roland	1979-81, 83-84	50 56 58	N.E. Missouri State	G G
Marcil, Brian	1972	70	Loyola	SEC LB
Marentette, Edward	1959	83	Windsor A.K.O. - JR	Q QB
Mariscal, Mark	* 2004	17	Colorado	B P-K
Marriott, Francis	* 1963	23	Troy State	Q QB
Marsh, Tanner	* 2013-15	4 12	Arkansas Rech	Q QB
Marshall, Jim	1979, 81-82	23 15	Jackson State	DD DB
Martell, Pete	1982-83	42 44	St. F-X	SEC LB
Martin, David	* 1986	13	Villanova	DD DB
Martin, George	* 1982-83	47 45	Champlain College (MTL)	SEC LB
Martin, Mike	1968	29	Washington State	AD DE
Martin, Paul	* 1984-85	72	South Carolina	PD DT
Martin, Robert	1969	62	Brantford Indians (JR)	G G
Martinetto, Marty	1954-57	54	Hawaii	D RB
Massey, Bill	* 1971	39	Laval	DC CB M FS
Masson, Pascal	2007-08	5	Concordia	BL OT G G
Matte, Kristian	2010, 2013-15	51	UTEP	PD OT
Maxie, Demetrious	* 1996	99	Connecticut	AD DE
Mayne, Shawn	2009-10	91	Virginia Military Institute	RE WR
Mayray, Tim	* 2010	3	Winnipeg Deer Lodge (JR)	DI SB G G
McCance, Ches	D 1946-50	50	Ottawa Sooners (JR)	D OHB
McCarthy, Bob	1970	70	Alabama	G G
McCauley, Tango	* 2006	66	Hamilton (JR)	D OHB
McCoy, Bill	1957	91	North Carolina State	PL OT
McCuller, Jerail	* 2011	61	Washington & Lee	C C
McCutcheon, Joe	* D 1953	47	Alabama-Birmingham	AD RE
McEveen, Jermaine	* 2008-11, 14	98	Montreal Hornets	BL OT
McFall, Mickey	D 1946	61	Montreal Pats (JR)	D OHB
McFarlane, Bob	D 1946, 47	72 77	North Dakota State	BL OT
McGeary, Clarence	* D 1951	50	Verdun Maple Leafs (JR)	B BD
McGrath, Gerry	1980-81, 83-84	17 19 3	Idaho State	C / G C / G
McGrath, Joe	D 1970	42	NDG Maple Leafs (JR)	Q QB
McKean, Jim	1964-65	10	Okanagan Sun (JR)	M FS
McLennan, Spencer	1996-97	16	Wilfrid Laurier	D RB AR TE
McMann, Chuck	1976-85	33	S.W. Oklahoma	DD DB
McMillian, Alfonso	* 1982	32	Western Ontario	PD DT AD DE
McNichol, Doug	D 1953-60	74	St-Michael's (JR)	D OHB
McParland, Peter	1949	52	Winnipeg High School	D OHB
McPhail, George	1953	98	Florida State	Q QB
McPherson, Adrian	* 2008-12	4 5	Delaware	SEC LB
McSeed, Larry	1997-98	31 51 55	North Dakota State	DI SB
McTague, Mike	1985-86	14	Duke	PD DT
Meadows, Ed	* D 1961	70	Richmond	AD DE
Megna, Marc	* 2002-05	54	McGill	BL OT
Meirowitz, Marv	D 1952-53	67	Manitoba	SEC LB
Mennie, Scott	2006	51	GraceLand	D RB
Messam, Jerome	2013	23	Loyola	PD DT
Miele, Robert	1972	63	Hamilton (JR)	C C
Miksza, Chet	D 1966	46		

* Non-canadien / Import D: Décédé / Deceased



JOUEURS 1946-2015 PLAYERS

Miles - Page

NOM / NAME	ANNÉE / YEAR	NO	UNIVERSITÉ / UNIVERSITY	POSITION
Miles, Barron	* 1998-04	31	95 Nebraska	DC CB DD DB
Miles, Elard	1946	58	Montreal Hornets (JR)	BL OT
Miller, Bob	1959-63	98	Western Ontario	D OHB
Miller, Jim	* D 1953-58	72	77 McGill	AD DE
Miller, Ken	* 1981-82	7	Eastern Michigan	DD DB
Miller, Scott	1994	68	Rutgers	OT
Miller, Selvesta	* 1999-00	58	South Carolina	AD DE
Milton, Lance	2012	24	UBC	DD DB
Minihane, Bob	* 1944-68	60	Boston University	PD DT
Mira, George	* 1972-73	10	Miami (FL)	O QB
Mitchell, Doug	1974	42	Western Ontario	C C
Mitchell, Ed	1959-60	87	Kitchener-Waterloo (JR)	D OHB
Mitchell, Joe	* 1978	25	N.E. Louisiana	D RB
Mitchell, William	* 1986	31	Long Beach State	SEC LB
Mitchener, Jim	1952-54	83	McGill	D OHB
Mofford, Ian	1974-79, 81-82	10	28 17 Verdun Invictus (JR)	RE WR D RB
Mogul, Lou	* D 1946	66	66 Winnipeg Blue Bombers	BL OT
Mohring, John	* 2009	23	Georgia Southern	SEC LB
Moir, Darrell	1986	4	Calgary	DD DB
Molle, Kevin	1986	61	Fresno State	G G
Monroe, Aries	2002	55	Alabama	SEC LB
Montana, Denis	1996-97	80	Concordia	RE WR
Moody, John	* 1946	64	Morris Brown	CA FB
Moore, D.L.	* 2013	84	South Carolina	REC WR
Moran, Tom	* D 1953-61	77	77 Brantford Redskins (JR)	AD DE DI SB SEC LB
Moreau, Jacques Jr.	1996	59	Concordia	G G
Morgan, Dwayne	* 2000	62	Clemson	BL OT
Morin-Soucy, Nickolas	2010	88	Montreal	AD DE
Morris, Ty	1978	20	Puget Sound	RE WR
Morrison, Dave	1969	22	Southwest Texas State	DD DB
Mosca, Angelo	* 1942	60	Wyoming	PD DT AD DE
Muamba, Hénoch	* 2015	50	St Francis Xavier	SEC LB
Mudge, Dave	2005-08	67	Michigan State	G G BL OT
Muhammad, Tanjy	* 2005	23	South Carolina	RE WR
Mullinder, Luc	2011, 12	99	Michigan State	AD DE
Mul-Key, Herb	1975	21	D RB	D RB
Murphy, Don	1968-69	33	St. Mary's	DD DB
Murphy, Roger	1967-68	75	Northwestern	RE WR
Murphy, Ron	1958-61	64	63 McGill	BL OT
Murrell, Marques	* 2012	52	Appalachian State	AD DE
Music, Glen	1982	9	Alberta	DD DB
Myers, Rudy	1967	25	Louisiana State	DD DB
Nabors, Rafe	* D 1946	67	Texas Tech	G G
Nash, Harold	* 1996-99	0	Southwestern LA	DD DB
Neiswander, Josh	* 2012-13	8	Angelo State	O QB
Nemeth, Steve	* D 1948	66	Notre Dame	O QB
Nettles, Jim	* 1973	21	Wisconsin	SEC LB
Newby, Henry	1997	15	Fairmount State	SEC LB
Newcombe, Bobby	2002	12	Nebraska	DI SB
Newman, Don	* 1984	16	Idaho	D RB DI SB
Newman, John	* D 1950-51	68	68 McGill	G G
Newsome, Myrin	2000	53	Virginia Tech	SEC LB
Nicely, Joe	* D 1958	55	West Virginia	G G
Nickla, Ed	* 1961-64	61	Maryland	BL OT
Nickson, Chris	2009	3	Vanderbilt	RE WR O QB
Nietzski, Ron	* D 1940	55	Illinois	G G
Niit, Blake	* 1983-86	60	30 25 Calgary	LD DL
Nix, John	* 2005	66	Southern Mississippi	PD DT
Noel, Andrew	2003	84	Acadia	RE WR
Noel, Robert	1948	67	Maine	G G
Norris, Kyle	2014	35	Saint-Mary's	SEC LB
Norton, Bill	1981-82	69	Weber State	BL OT G G
Noseworthy, Gordon	* D 1946-47	56	56 Montreal Hornets (JR)	C C
Nowalkosky, Bob	1963	42	St. Jean Int.	C C
Nower, Edward "Red"	* D 1948-49	64	64 Montreal Bulldogs (JR)	CA FB
Nugent, Brian	2003-04	85	York	RE WR
O'Brien, Wayne	1968	48	McMaster	SEC LB
October, Winston	* 1999-00	11	Richmond	DC CB
Odson, Urban	* D 1950	56	56 Minnesota	BL OT
Ogbu, Ollie	* 2012	66	Penn State	PD DT
Okeke, Uzooma	* 1997-06	53	Southern Methodist	BL OT
O'Leary, John	* 1977-79	30	Nebraska	D RB
Ola, Michael	* 2012-13	68	Hampton	B T
Olenchak, John	1978	41	Stanford	
Oliver, Bobby Jack	* D 1961-63	63	63 Baylor	BL OT
Olsen, Aleksander	1950	59	NDG Maple Leafs (JR)	AD DE
Olszewski, Harry	* D 1969-70	51	51 Clemson	G G
O Mahoney, Jim	1967	47	Miami (FL)	SEC LB
O'Neil, Bob	* D 1960	45	Notre Dame	G G
O'Duinn, John "Red"	* D 1952-59	73	73 Wake Forest	DE AD
Ortiz, Sean	* 2011	91	UBC	LD DL
Osaici, Wopamo	* 2012	21	Stanford	DD DB
Ostendarp, Jim	* D 1952	65	Bucknell	D OHB
Overstreet, David	* D 1981-82	20	20 Oklahoma	D RB
Owen, Ken	1957	87	Georgia Tech	CA FB
Owens, Chad	* 2009	87	Hawaii	RE WR
Pacenti, Mario	* D 1951	54	54 Brantford (JR)	BL OT
Page, Ted	1962-64	30	22 31 Compton J.C.	D OHB

* Non-canadien / Import D: Décédé / Deceased

JOUEURS 1946-2015 PLAYERS

Pajackowski - Reid

NOM / NAME	ANNÉE / YEAR	NO	UNIVERSITÉ / UNIVERSITY	POSITION
Pajackowski, Tony	1966-67	50	Verdun Collegiate	G G
Pal, Joey	D 1948, 50-57	82 79 64	Hamilton Tigers	D DHB
Palazzetti, John	1982	36	Richmond	SEC LB
Paliotti, Peter	1972	72	Loyola	RE WR
Pall, Ameet	2012-13	40	Wofford	LD DL
Palumbo, Mike	1986	65 68	Washington State	G G
Pantagos, Rod	D 1950-51	62 79	Vancouver (JR)	D OHB
Paquette, Don	1961-63, 65	51 52 75	Niagara on the Lake H.S.	G G AD DE
Paquette, Peter	1968-69	26	Iowa	DD DB
Paremore, Bob	* D 1966	34	Florida A&M	D OHB
Parker, Billy	* 2009-15	17	William & Mary	DD DB
Parker, Byron	* 2013	20	Tulane	DB DD
Parker, Charlie	1967-69	65	Mississippi Southern	G G
Parrish, Jerry	* 1983	84	Eastern Kentucky	RE WR
Parson, Ron	* 1967	79	Austin Peay	AD DE
Pascal, Bob	* 1956	86	Duke	D OHB
Passaglia, Walt	1981	21	Simon Fraser	D RB
Passander, Tony	* 1970	15	The Citadel	Q QB
Patterson, Harold "Prince Hal"	* D 1954-60	75	Kansas	RE WR
Patterson, Jeff	* 1983-85	80 15	Youngstown State	RE WR
Patterson, Roosevelt	1997	65	Alabama	LO OL
Pawlick, Dave	1973	48	Memphis	
Paxson, Scott	* 2013-14	76	Penn State	PD DT
Payton, Doug	* 1978-82	61	Colorado	BL OT
Payton, Elfrid	* 1996-99	57	Grambling State	AD DE
Payton, Jarrett	* 2007	33	Miami (FL)	D RB
Pedicelli, Joe	D 1954	66	Verdun Shamcats (JR)	BL OT
Perowne, Ron	1972-74	29 73	Bishop's	DD DB
Perrett, Jeff	2007-15	54	Tulsa	BL OT
Perry, Vernon	* 1977-78	37	Jackson State	DD DB
Peters, Terry	1978	12	Oklaoma	
Peterson, Doug	1996-98	94	Simon Fraser	PD DT
Petrucchio, Tony	* 1979	68	Penn State	AD DE
Petty, Joe	* 1975-77	31	Arizona State	RE WR
Petz, Mat	2000-03	91 41 8 96	Wake Forest	AD DE
Pfhol, Larry	* 1979-81	66	Miami (FL)	BL OT
Phaneuf, Al	1969-71	16	Kentucky	M FS
Phason, Vince	* 1983-85	18	Kentucky	DD DB
Phillion, Ed	1999-06	75 25 50 51 52	Ferris State	PD DT
Phillips, Lawrence	* D 2002	11	Nebraska	D RB
Phillips, Micah	1997	26	USC	DD DB
Philp, Gerry	1961-64	74	Florida State	AD DE
Piercy, Jeff	2005-07	34	Saskatchewan	CA FB
Piotrowski, Jake	2014-15	62	Guelph	G G
Pitcher, David	1996	26	Okanagan Sun (JR)	CA FB
Pointer, John	* 1984-85	47	Vanderbilt	SEC LB
Poliziani, Meco	D 1960-63	11 12 86	Western Ontario	DD DB SEC LB
Pomario, Frank	* 1975-77	61	Notre Dame	BL OT G G
Ponton, Alex Jr.	D 1960	57	McMaster	SEC LB
Poole, Ray	* D 1953-54	79	Mississippi	AD DE B P
Pope, Jamie	* 1983	23	Gardner State	CA FB
Porter, Ricky	* 1986	26	Slippery Rock	D RB
Porter, Terry	1982	18	Montclair State	DD DB
Powell, Art	* D 1957	87	San Jose State	AD DE
Powell, Darnell	* 1977	35	Tennessee-Chattanooga	D RB
Pressas, John	* 1982	44	Brown	SEC LB
Price, Phil	* 1973-76	17	Idaho State	DD DB
Pringle, Mike	* 1996-2002	27	Cal State Fullerton	D RB
Proctor, Will	* 2007	18	Clemson	Q QB
Proudfoot, Tony	D 1971-79	23 68	New Brunswick	DD DB
Proutx, Matthieu	2005-10	20	Laval	M FS
Provo, Dwayne	1996, 98	37	St. Mary's	DD DB
Pryor, Cecil	D 1973	77	Michigan	AD DE
Pugh, Daniel	2003	20	Mount Union	D RB
Pullen, Tom	1970-71	75	Michigan	RE WR
Purnell, Richard	* 1958	91	Susquehanna	Q QB
Quiviger, Mathieu	1996	67	McGill	BL OT
Quondamatteo, Jim	D 1949	61	Hamilton Tigers	G G
Rabb, Warren	* 1963	31	Louisiana State	Q QB
Raby, Michel	1996	96	Ottawa	PD DT
Radik, Emil	* 1955	85	Nebraska-Omaha	D OHB
Raffin, Angelo	1970	60	Bramalea	G G
Raines, Mike	* 1975	70 79	Alabama	AD DE
Rainey, Chris	* 2014	26	Florida	D RB
Randall, Barry	1967-77	55 51	Eastern Washington	BL OT G G
Randolph, Harold	* 1981	53	East Carolina	SEC LB
Randolph, Paul	1996-97	36 38	Tennessee-Martin	AD DE
Ransom, Brian	* 1986	6	Tennessee State	Q QB
Raquet, Steve	* 1984-86	99 71 49	Holy Cross	AD DE AR TE
Ratterman, George	* D 1951	71	Notre Dame	Q QB
Ratluck, John	* 1959-62	62	Eastern Michigan	BL OT
Ray, David	* 1968	28	Alabama	B K-P
Rayburn, Ed	* 1958	61	Rice	BL OT
Rayford, Caesar	* 2014	99	Washington	PD DT
Reed, James	* 1983	57	California	SEC LB
Reese, Lloyd	* D 1948-49	51	Tennessee	BL OT CA FB
Reeves, Ron	1983	14	Texas Tech	Q QB
Reid, Alan	* 1985-86	34	Minnesota	D RB

* Non-canadien / Import D: Décédé / Deceased



JOUEURS 1946-2015 PLAYERS

Reid - Skillsys

NOM / NAME	ANNÉE / YEAR	NO	UNIVERSITÉ / UNIVERSITY	POSITION
Reid, Angus	2001	62	Simon Fraser	G G
Reid, Stefan	1996-02	47 59 62	Boise State	SEC LB
Reinhard, Glenn	D 1951		Wake Forest	T BL
Renfro, Leonard	1996	99	Colorado	PD DT
Reschke, Rudy	1968	46	Utah	SEC LB C C
Reynold, Jim	* 1962-65	70 76	Hillsdale College	AD DE
Rhinehart, Coby	* 2007	25	Southern Methodist	DD DE
Rhino, Randy	* 1975-80	21 8	Georgia Tech	DD DB
Rhodes, Bill	1969	68	Florida State	BL DT
Rhyme, Jerry	* 1972	15	Tulsa	O DB
Richards, Jason	* 1999-03	93 43	Toledo	PD DT
Richardson, Jamel	* 2008-13	18	Victor Valley	DI SB RÉ WR
Richman, Joey	D 1946-47	80	Ottawa Trojans	D OHB
Riddick, Eric	2000-02	29	North Carolina State	SEC LB
Ridgeway, Brian	2011-13	44	St. Mary's	SEC LB
Riopelle, René	1964	36	North Bay Tiger-Cats (JR)	D RB
Roberson, Clay	* 2005	95	North Carolina	SEC LB
Roberson, Eli	* 2005	11 14	Kansas State	O QB
Roberts, D.J.	* 2014	50	Tennessee-Martin	SEC LB
Roberts, Gene	D 1951	62	Tennessee-Chattanooga	D OHB
Roberts, Lanair	1960	76	Georgia	AD DE
Robertshaw, Jeff	2007-11	72	McMaster	PD DT
Robinson, Embry	D 1958	94	Michigan	CA FB
Robinson, Ron	* 1983-84	4 8	Utah State	RE WR
Robson, Scott	1986	55	North Dakota	G G
Rodgers, James	* 2014	80	Oregon State	RE WR SRB RET
Rodgers, Johnny	* 1973-76	20	Nebraska	RE WR
Rodrigue, Mike	1982	1	Miami (FL)	RE WR
Rodriguez, Prechae	* 2011	87	Auburn	RE WR
Rogan, John	* 1982-83	7	Yale	O QB
Rogers, Gary	1996	41 52	Vanderbilt	LO OL
Rogers, Jack	1953	42	Hamilton Wildcats (JR)	C C
Romero, Dario	* 2006-07	94	Eastern Washington	PD DT
Ross, Gordon	1950-52	46	Sherbrooke Int.	CA FB
Roundtree, Alphonso	* 2000-01	37	Tulane	DC CB
Roy, Billy	D 1962-65	66 64	Citrus J.C.	BL OT
Roy, Bryn	2012-14	16	Texas A&M Commerce	SEC LB
Roy, Sébastien	2004	15	Mount Allison	SEC LB
Rozzell, Aubrey	* 1958	47	Delta State	C C
Ruby, Jacob	2015	69	Richmond	LO OL
Rudolph, Jeremi	2001	6	UNLV	D RB
Rumph, Jonathon	* 2015	80	Georgia	RÉ WR
Rush, Tyrone	* 1996	30	North Alabama	D RB
Rutkowski, Ed	* 1969	29	Notre Dame	D OHB
Rutley, Brandon	* 2014-15	33	San Jose State	D RB
Ryan, Rick	* 1985-86	27	Weber State	DD DB
Salem, Ed	* D 1952	87	Alabama	D OHB
Sales, Roland	* 1980	35	Arkansas	D RB
Sam, Michael	* 2015	94	Missouri	AD DE
Samuel, Gerry	D 1960	65	Lakeshore Alouettes	LO OL
Samuel, Khari	* 2004	26	Massachusetts	SEC LB
Samuels, Stanford	* 2009-10	16	Florida State	DB DB
Sanchez, Davis	1999, 00, 04, 06-09	2	Oregon	DC CB
Santiago, D.J.	2010	83	Kent State	DI SB
Santos, Ricky	* 2009, 10-11	4	New Hampshire	O QB
Sanders, Al	D 1951	82	Southern Mississippi	C C
Saunders, Mike	1996	32	Iowa	D RB
Sawyer, Bob	1961		Wyoming	D OHB
Scales, Charlie	1967	32	Indiana	D OHB
Schnell, Dick	* 1961-62	42 54	Wyoming	C C
Schweidler, Dick	* D 1947	61	St. Louis	D OHB
Scollard, Nick	* D 1950	63	St. Joseph's	AD DE
Scott, B.J.	* 2013	24	South Alabama	DD DB
Scott, Doug	1980-82, 84-86	70 89	Boise State	PD DT AD DE
Scott, James	* 1981	81	Henderson County J.C.	RÉ WR
Scott, Joe	* 1953	99	San Francisco	D OHB
Scott, Taylor	* 2010	50	Central Arkansas	PD DT
Scott, Wilbert	* 1964-68	61 71	Indiana	RE WR
Seagraves, Skip	* 2007-10	55	North Carolina	BL OT
Segalowitz, Norm	1946	64	Montreal Bulldogs (JR)	D OHB
Segatore, Ollie	1946-51	57 59	Rosemont Bombers (JR)	G G
Semanou, Yannick	1999	79	Howard	PD DT
Semenko, Mel	1963	77	Colorado	PD DT
Shaw, Wayne	* 2002-03	9	Kent State	DC CB
Sheridan, Juan	D 1949-57	64 84	Toronto Balm Beach	G G BL OT
Sherrer, Larry	* 1974	32	Hawaii	D RB
Shipp, Billy	* D 1956-60	68	Alabama	BL OT
Shortill, Nicholas	2015	26	McMaster	SEC LB
Shuman, Tom	* 1978	15	Penn State	O QB
Silipo, Joe	* 1981	67	Tulane	C C
Siminski, Ray	* 1989-90	84 71	Furman	AD DE
Simpson, Hugh	1957	84	Florida	D OHB
Simpson, Jackie	* D 1958-61	54	Mississippi	G G
Simpson, Jackie	* 1945-66	25	Florida	D OHB
Simpson, Teto	* 2003-04	96 60	North Carolina	AD DE PD DT
Singleton, Ron	* 1981	65	Grambling State	BL OT
Skerrett, Ray	D 1950	80	Montreal NY Fashions (JR)	D OHB
Skillsys, Vince	* 1981-83	31	Ohio State	DD DB

* Non-canadien / Import D: Décédé / Deceased

JOUEURS 1946-2015 PLAYERS

Skipper - Taylor

NOM / NAME	ANNÉE / YEAR	NO	UNIVERSITÉ / UNIVERSITY	POSITION
Skipper, Harry	* 1983-85	26	South Carolina	DD DB
Skopelianos, Chris	1976	40	Western Ontario	DD DB
Stabikowski, Ed	1983	12	Windsor	DD DB
Staughter, Rashaud	* 2011	32	Alabama-Birmingham	D RB
Smart, Ian	* 2006	12	C.W. Post	D RB
Smeat, Steve	* 1970-72	62	Penn State	DE AD
Smith, Andrew	* 2015	83	Manitoba	RE WR
Smith, Bill	* D 1953	87	Wake Forest	D OHB
Smith, Brad	* 2007	87	Queen's	RE WR
Smith, Brandon	* 2015	16	Arizona State	DD DB
Smith, Chris	* 2008	39	Florida International	M FS
Smith, Chris	* 2014	23	Northern Illinois	DD DB
Smith, Dick	* 1967,69-70	21	Western	D OHB
Smith, Doug	1974, 76-80, 83-84	53	Wilfrid Laurier	C C
Smith, Earl "Whizzer"	D 1947-48	71	NDG Maple Leafs (JR)	Q OB
Smith, George	* 1985	61	Colorado	AD DE
Smith, Hap	D 1946-47	75	Maryland	
Smith, Irvin	* 1996-2001	21	Maryland	DC CB
Smith, Ken	* 1983	27	Southern Mississippi	DD DB
Smith, Kenny	* 2006	96	Benedict	PD DT
Smith, Kirk	1997	43	Bishop's	SEC LB
Smith, Larry	1952		South Carolina	C / G C / D
Smith, Larry	1972-80	36	Bishop's	D RB
Smith, Lester	* 1999-2001	36	The Citadel	M FS
Smith, Marcus	* 2010	90	Arizona	PD DT
Smith, Rob	1982-85	53 54 4	Utah State	G G
Smith, Rod	1949	81	Toronto	BL OT
Smith, Stan	1967	48	NDG Maple Leafs (JR)	G G
Smith, Steve	* 1984	11	Michigan	Q OB
Smith, Troy	* 2013	3	Ohio State	Q OB
Smith, Ward	D 1973-75	35 69	Boise State	DD DB
Smylie, Doug	D 1946	63	Cornell	D OHB
Sniscak, George	* D 1950	77	Wake Forest	D FB
Soltes, Michael	* 1996-99	22	McGill	CA FB
Sopinka, John	D 1957	87	Toronto	D OHB
Soyka, Joe	1946		Hamilton Wildcats (JR)	DI SB
Spanach, George	1967	85	Edmonton Huskies (JR)	BL OT
Spears, Calvin	2002	19	Grambling State	DD DB
Spencer, Randy	2007	96	Weber State	PD DT
Spencer, Wally	* 1946	83	Tulsa	D OHB
Spencer, Walter	2007-11, 13	46	Indianapolis	SEC LB
Spender, Sean	2002-03	46	Guelph	SEC LB
Springate, George	1970-72	36	McGill	B K
Stables, Harvey	2000-02	39	Wilfrid Laurier	CA FB
Stafford, Kenny	* 2014	8	Toledo	RE WR
Stala, Dave	2003-08, 14	88	St. Mary's	RE WR DI SB BD P
Stamps, Fred	* 2015	2	Louisiana-Lafayette	RE WR
Starch, Ken	* 1978	32	Wisconsin	D RB
Starkey, Kevin	* 1983	10	Long Beach State	Q OB
Starks, Howard	* 1966	30	Wichita State	DD DHB
Starr, Bill	1969	79	Hofstra	AD DE
Staton, Jim	* D 1952-56	63	Wake Forest	BL OT
Steck, Benny	D 1946	51	Rockland - Montreal (INT)	G G
Steen, Grant	* 2005	51	Iowa	SEC LB
Steenbergen, Dylan	2010-11	62	Calgary	BL OT
Stegall, Gill	* D 1986	85	Harding	RE WR
Stephens, Sandy	* D 1962-63	20	Minnesota	Q OB
Sternberg, Gerry	1946-67	21	Toronto	D RB
Stetter, George	1967	38	Virginia	DD DHB
Stevens, Mark	* 1985-86	10	Utah	Q OB
Stevenson, Al	D 1946-51	54	Montreal Hornets (JR)	BL OT
Stevenson, Victor	1998	62	Calgary	
Stewart, Anwar	* 2002-11, 2013	9 0	Kentucky	AD DE AR TE
Stokes, Keith	* 2002-03	6	East Carolina	D RB
Stone, Avatus	* D 1957	89	Syracuse	D OHB BD P
Storey, Bob	1969-70	18	Tulsa	D RB
Stracina, Joe	D 1961-64	41	Lakeshore Alouettes (JR)	C C
Strayhorn, Les	* 1976	8	East Carolina	D RB
Strickland, Timothy	* 2002-07	38	Mississippi	SEC LB DC CB
Subis, Nick	1996	51	San Diego State	C C
Suggs, Shaffer	* 1981	25	Ball State	DD DB
Surla, John	2011	43	Western Ontario	SEC LB
Surphis, Bill	D 1946	75	Montreal Hornets (JR)	Q OB
Sutherland, Mike	1996-00	60	Northern Illinois	C C
Sutton, Jon	* 1981	6	New Mexico	DC CB
Sutton, Mickey	* 1967-68	34	Auburn	DD DHB
Sutton, Tyrell	* 2013-15	37	Northwestern	D RB
Swan, Bill	D 1959	72	Lakeshore Flyers (JR)	D RB DI SB
Sweet, Don	1972-84	11 10 17	Washington State	B P-K
Switzer, Veryl	* 1959-60	84 27	Kansas State	CA FB D RB
Sydney, Harry	* 1986	19	Kansas	D RB
Symons, Josh	2013	96	Calgary	PD DT
Szypyma, Ed	1979-80	70 31 59	McMaster	AD DE BL OT
Tabron, Dennis	1982	23	Duke	DD DB
Tanner, John	* D 1976	79	Tennessee Tech	AD DE
Taylor, Bruce	* 1978	25	Boston College	DC CB
Taylor, Drew	1982	71	San Jose State	AD DE
Taylor, Dwayne	* 2006-08	14	New Mexico State	SEC LB

* Non-canadien / Import D: Décédé / Deceased



JOUEURS 1946-2015 PLAYERS

Taylor - Whisler

NOM / NAME	ANNÉE / YEAR	NO	UNIVERSITÉ / UNIVERSITY	POSITION
Taylor, Joe	* 1981	71	Northern Arizona	RE WR
Taylor, John	* 1978	59	Pacific	BL OT
Taylor, John Miles	D 1946, 48-51	75 61	McGill	AD DE
Taylor, Kerry	* 1986	20	Southern Connecticut State	RE WR
Taylor, Larry	* 2008-10, 14	25	Connecticut	SRB KR RÉ WR
Telfitt, Jeff	* 1986	29	McMaster	DB DB
Terry, Ryan	* 2002	24	Iowa	D RB
Thodos, Peter	D 1950-51	52 75 83	Vancouver (JR)	D OHB
Thomas, Edward	* 1998-99	9	Georgia Southern	AD DE
Thomas, Kiwaukee	* 2008	32	Georgia Southern	DB DB
Thomaselli, Rick	* 1985	32	West Virginia	B P-K D RB
Thompkins, Gerry	* 1961-62	25	Texas A&M	Q DB
Thompson, Bobby Lee	* D 1962-63, 70-71	24 21	Arizona	D RB
Thompson, Mark	* 2003	12	Richmond	SEC LB
Thomson, Craig	* 1977	59	Ottawa	SEC LB
Thurmon, Elijah	* 2007	84	Howard	DI SB
Tilley, Dawson	* 1952	84	McGill	D OHB
Tisdale, Geoff	* 2013-14	12	Pittsburgh State	DC CB
Tittley, Larry	* 1985	55	Concordia	C C
Tofaute, Tom	* 1952	47	North Carolina State	C C
Tomlin, Ed	* D 1968	23	Hampton Institute	D OHB
Tomlinson, Dave	D 1952-53	66	McGill	BL OT
Tomlinson, Larry	* 1964-66	71	Nebraska	AD DE
Tonegusso, Bill	* 1956	85	Kitchener-Waterloo (JR)	D OHB BD P
Toohy, Ralph	D 1947-51	53	Loyola	AD DE
Tousignant, Luc	* 1982	16	Fairmount State	Q DB
Townsend, Daryl	* 2012-15	36	Windsor	DB DB
Trainer, John	* 1976	51 79	Tennessee Tech	BL OT
Trawick, Herb	* D 1946-57	56 69 86	Kentucky State	BL OT G G
Treflitt, Jeff	* 1986	29	McMaster	DB DB
Truluck, R-Kal	* 2001, 06-07	58	Cortland	AD DE
Trysgstad, Bob	* 1948-49	62	Washington State	PD OT
Tsangaris, Chris	* 1994	53	Long Beach State	SEC LB
Tsonos, George	* 1959-60	89	Lakeshore Alouettes (JR)	Q DB D RB
Tuck, James	* 2014-15	30	York	SEC LB CA FB
Tugbenyoh, Mawuko	* 2005	90	Berkeley	AD DE
Tunei, Lavasier	* 2012	80	Oregon	REC WR
Turntine, John	* 2005	49	TCU	AD DE
Upshaw, Brad	* 1971-73	33	Verdun Invictus (JR)	DB DB
Uteck, Larry	D 1978-80	8	Wilfrid Laurier	DB DB
Van Ness, Bruce	* D 1970-72	30	Rutgers	D RB
Van Ostrand, Clint	* 1982	67	Whitworth	LO LO
Van Sichein, Stan	* 2009	14	Regina	AD DE
Vandersea, Phil	* 1972	46	Massachusetts	PD DT
Vann, Leroy	* 2010	23	Florida A&M	DB DB
Vaughan, Kaye	* 1966	55	Ottawa Rough Riders	BL OT G G
Vaughn, Terry	* 2005	2 0	Arizona	DI SB
Venable, Winston	* 2013-15	31	Boise State	SEC LB
Vercheval, Pierre	* 1998-01	59	Western Ontario	G G
Verdone, Jordan	* 2013	53	Calgary	SEC LB
Vetro, Dominic	* 1981-83	88 37 18	Wilfrid Laurier	RE WR
Vidruk, Kas	D 1948-50	58 54	Winnipeg Blue Bombers	C C G G
Vilimek, Mike	* 2005-07	35 31	Simon Fraser	CA FB
Voelk, George	* 1985-86	57	Saskatchewan	PD DT
Volny, Carl	* 2015	29	Central Michigan	D RB
Vrantsis, Chris	* 2005-08	52	McMaster	SLR LS
Wade, Jesse "Sonny"	* 1949-78	14	Emory & Henry	D DB BD P
Wagner, Virgil	* D 1944-54	78	John Milliken	D OHB
Walby, Chris	* 1981	68	Dickinson State	BL OT
Walker, Alvin	* 1980-81	32	Texas A&M	D OHB
Walker, Joe	* 1983-84	36	Northern Arizona	DB DB
Walker, Pete	* 1965	53	RMC	G G
Wall, Marcus	* 1997	85	North Carolina	RÉ WR
Walter, Jim	* 1965-69	36	Tulsa	DB DB
Walton, Andy	* 1968	21	Jackson State	D RB
Walton, Dick	* D 1963-64	52	Iowa State	G G
Washburn, Mike	* 1983-85	22 32	New Brunswick	RÉ WR
Washington, Mark	* 1997-02	23 26	Rutgers	DB DB
Washington, Stanley	* 1984	88	TCU	RE WR
Wasiela, Konrad	* 2009	26	UBC	DB DB
Watkins, Kerry	* 2004-11	81	Georgia Tech	RE WR
Watrin, Ray	* 1974-75, 77-80	52	Utah State	G G AD DE
Watson, Brent	* 1978	65	Tennessee	BL T
Watson, Kent	* 1996-97	33	Livingston	DB DB
Wayne, Clinton	* 2005-06	90 99	Ohio State	PD DT
Wayte, Billy	* 1961-64	39	Fresno State	D OHB
Webb, Jamaan	* 2013-14	47	Bethany College	DB DB
Webber, Ralph	D 1946, 48	58 60	North Carolina State	BL OT
Webster, Alex	* D 1953-54	86	North Carolina State	D OHB
Webster, Mike	* 1967-70	67	Notre Dame	G G
Weir, Glen	* 1972-84	64	London Loris (JR)	PD OT
Wells, Ben	* 2013	33	Stephen F. Austin	DC CB
Wells, Joel	* 1957-59	86	Clemson	D OHB
West, Art	* 1947	64	Toronto Argos	D OHB
Westlake, Bob	* 1955	88	Hamilton Wildcats (JR)	D OHB
Wetmore, Alan	* 1996-98	39	Acadia	CA FB
Wheaton, Russ	* 1946	63	Montreal Bulldogs (SR)	LO DL
Whisler, Bill	* 1971	47	Iowa	AD DE

* Non-canadien / Import D : Décédé / Deceased

JOUEURS 1946-2015 PLAYERS

Whitaker - Zumbach

NOM / NAME	ANNÉE / YEAR	NO	UNIVERSITÉ / UNIVERSITY	POSITION
Whitaker, Brandon	* 2009-14	44	2 Baylor	D RB
Whitaker, Deonce	* 2003	21	San Jose State	D RB
White, Bill	1948	63	NDG Maple Leafs (JR)	BL OT
White, Ernie	* 1965	36	Ottawa Rough Riders	D OHB
White, Jamel	* 2007	32	South Dakota	D RB
White, Jermaine	2002	88	Kentucky	DE WR
White, Mitchell	* 2014-15	32	Michigan State	DC CB
White, Ryan	2014	61	Bishop's	LO OL
White, Tederal	* 2003-05	7	Howard	O QB
Whitfield, Thomas	2006	29	Syracuse	M FS
Whitley, James	* 2001, 05	26	18 Michigan	DD DB
Whyte, Sean	2011-14	6	Santa Monica	B K
Widger, Mike	* D 1970-76	34	41 Virginia Tech	SEC LB
Williams, Brandon	* 2003	37	Georgia	DD DB
Williams, Brett	* 1985-86	71	Austin Peay	PD DT
Williams, Carroll	* 1967-69	9	Xavier	Q QB
Williams, Gemara	* 2008	43	Buffalo	DD DB
Williams, Joe	* 1965-66	79	Maryland State	AD RE
Williams, John	* D 1955	86	USC	O OHB
Williams, Keith	* 2008	23	Florida A&M	DD DB
Williams, Keron	* 2008-09	90	Massachusetts	AD DE
Williams, Nigel	1996-98	88	Hamilton Hurricanes	RE WR
Williams, Robert	1984	32		D RB
Williams, Seth	2011-12	23	Richmond	DD DB
Williams, Sid	* 1960	1960	Wisconsin	Q QB D OHB
Wilis, Larry	* 1976	8	UTEP	DD DB
Wilson, Chris	* 2014	95	Northwood	AD DE
Wilson, Dwaine	* D 1984-85	30	Idaho State	D RB
Wilson, Eric	* 2007-11	36	69 Michigan	PD DT G G
Wilson, Gene	D 1957	89	South Carolina	D RB
Wilson, Mel	D 1948	77	Winnipeg Blue Bombers	DC CB
Wilson, O'Neil	D 2004-06	10	Connecticut	RE WR
Wilson, Woodrow	* 1980-81	2	15 North Carolina State	DD DB
Wiltshire, Kelly	2000-01	1	James Madison	SEC LB
Winfrey, Carl	* 1975	38	Wisconsin	SEC LB
Witherspoon, Ali	* 1985	52	Delaware	SEC LB
Withycombe, Mike	1996	65	Fresno State	LO OL
Witt, Mel	* 1967	60	Texas-Arlington	LD DL
Woldu, Paul	2008-10	45	Saskatchewan	DC CB
Wood, Chuck	1964	55	Ottawa Rough Riders	G G
Woodcock, Pat	2001-03	16	Syracuse	RE WR
Woodruff, Andrew	2009-13	60	Boise State	G G
Woods, Billy	1968	20	North Texas University	DD DB
Woods, Harold	* 1983	9	West Virginia	DD DB
Woods, Bear	* 2011-15	46	48 Troy	SEC LB
Woodward, Rod	1967-69	22	15 Idaho	DD DB
Word, Mark	* 2005	93	Jacksonville State	AD DE
Woznesensky, Lyall	1983	75	Simon Fraser	AD DE
Wright, Chris	* D 1997-98	2	Georgia-Southern	RE WR
Wright, Darrell	* 2004	99	Oregon	AD DE
Wright, Joel	2006-09	40	41 16 Wilfrid Laurier	M FS DD DB
Wynn, Will	1978	65	Tennessee State	AD DE
Yarbrough, Nelson	1961	37	Virginia	Q QB
Yochum, Dan	* 1972-80	67	Syracuse	BL OT G G AD DE
Yonakor, John	* D 1951	63	Notre Dame	AD DE
Young, Glen	2001	55	Syracuse	SEC LB
Young, Mark	* 1982-83	8	Morgan State	DD DB
Young, Preston	1982-85	17	Simon Fraser	DD DB
Young, Stephen	2004	89	McGill	AD DE
Zachery, James	* D 1980-84	55	60 Texas A&M	PD DT AD DE
Zaleski, Jerod	2014	82	Calgary	CA FB SLR LS
Zaleski, Joe	1955	90	91 Dayton	O QB
Zapiec, Chuck	* 1973-78	76	Penn State	SEC LB
Zelenka, Emmett	* 1957	61	Tulane	BL OT G G
Zumbach, Jake	1974	79	Colorado	AD DE

* Non-canadien / Import D: Décédé / Deceased



LES UNIFORMES DES ALOUETTES THE ALOUETTES' UNIFORMS

1946 - 1969



1949



1949, 1954, 1955, 1956

1^{ER} / 1ST

1946, 1953, 1954, 1955, 1956



1970 - 1973



1970



1970

1^{ER} / 1ST

—



1974 - 1981



1974, 1977



1974, 1975, 1977, 1978, 1979

1^{ER} / 1ST

1974, 1977, 1979



1982 - 1985



—



—

1^{ER} / 1ST

—



1986



—



—

1^{ER} / 1ST

—



LES UNIFORMES DES ALOUETTES / THE ALOUETTES' UNIFORMS

1996 - 1999



2000 - 2011



2002-2013

2012 - 2015



2014-2015

2016 -



1946 » LEW HAYMAN » (7-3-2) » 1^{ER} EST / 1ST EAST
**TORONTO
ARGONAUTS**

07/09	S/S	@ TORONTO	OAKWOOD STADIUM	9 500	N/T	10-10
14/09	S/S	@ OTTAWA	PARC LANSDOWNE PARK	10 000	D/L	0-4
21/09	S/S	@ HAMILTON	HAMILTON AAA GROUNDS	5 500	V/W	24-1
29/09	D/S	VS HAMILTON	STADE DELORIMIER STADIUM	13 722	V/W	21-6
05/10	S/S	@ OTTAWA	PARC LANSDOWNE PARK	12 000	D/L	14-24
06/10	D/S	VS OTTAWA	STADE DELORIMIER STADIUM	12 500	N/T	23-23
12/10	S/S	VS TORONTO	STADE DELORIMIER STADIUM	13 722	V/W	28-6
18/10	V/F	@ HAMILTON	HAMILTON AAA GROUNDS	3 000	V/W	19-0
20/10	D/S	VS OTTAWA	STADE DELORIMIER STADIUM	17 308	V/W	25-15
27/10	D/S	VS HAMILTON	STADE DELORIMIER STADIUM	13 500	V/W	21-16
02/11	S/S	VS TORONTO	STADE DELORIMIER STADIUM	14 500	D/L	8-9
09/11	S/S	@ TORONTO	STADE VARSITY STADIUM	19 500	V/W	18-4

ÉLIMINATOIRES / PLAYOFFS » 0-1

16/11	S/S	FE/EF VS TORONTO	STADE DELORIMIER STADIUM	23 000	D/L	6-12
-------	-----	------------------	--------------------------	--------	-----	------

1947 » LEW HAYMAN » (6-6-0) » 3^E EST / 3RD EAST
**TORONTO
ARGONAUTS**

13/09	S/S	@ TORONTO	STADE VARSITY STADIUM	14 000	V/W	15-7
20/09	S/S	@ OTTAWA	PARC LANSDOWNE PARK	12 000	D/L	23-29
21/09	D/S	VS OTTAWA	STADE DELORIMIER STADIUM	19 102	D/L	3-8
27/09	S/S	@ HAMILTON	HAMILTON AAA GROUNDS		D/L	7-11
28/09	D/S	VS HAMILTON	STADE DELORIMIER STADIUM	14 255	V/W	20-9
04/10	S/S	VS TORONTO	STADE DELORIMIER STADIUM	13 400	D/L	6-10
11/10	S/S	@ OTTAWA	PARC LANSDOWNE PARK	11 000	V/W	7-1
12/10	D/S	VS OTTAWA	STADE DELORIMIER STADIUM	14 000	D/L	3-22
18/10	S/S	@ TORONTO	STADE VARSITY STADIUM	16 000	D/L	3-25
25/10	S/S	VS TORONTO	STADE DELORIMIER STADIUM	8 600	V/W	17-12
02/11	D/S	VS HAMILTON	STADE DELORIMIER STADIUM	10 624	V/W	33-12
08/11	S/S	@ HAMILTON	HAMILTON AAA GROUNDS	5 000	V/W	27-19

1948 » LEW HAYMAN » (7-5-0) » 2^E EST / 2ND EAST
**TORONTO
ARGONAUTS**

31/08	M/T	VS OTTAWA	STADE DELORIMIER STADIUM	11 000	D/L	18-36
04/09	S/S	@ TORONTO	STADE VARSITY STADIUM	12 000	D/L	7-20
11/09	S/S	@ OTTAWA	PARC LANSDOWNE PARK	12 000	V/W	11-8
15/09	M/W	@ HAMILTON	HAMILTON AAA GROUNDS	12 000	D/L	12-13
28/09	M/T	VS HAMILTON	STADE DELORIMIER STADIUM	10 000	V/W	36-6
02/10	S/S	VS TORONTO	STADE DELORIMIER STADIUM	9 000	V/W	17-8
09/10	S/S	@ OTTAWA	PARC LANSDOWNE PARK		D/L	7-17
17/10	D/S	VS HAMILTON	STADE DELORIMIER STADIUM	4 500	V/W	19-1
23/10	S/S	@ TORONTO	STADE VARSITY STADIUM	14 000	V/W	22-17
24/10	D/S	VS OTTAWA	STADE DELORIMIER STADIUM	16 000	V/W	35-13
30/10	S/S	VS TORONTO	STADE DELORIMIER STADIUM	16 000	D/L	1-24
06/11	S/S	@ HAMILTON	HAMILTON AAA GROUNDS	4 000	V/W	26-9

ÉLIMINATOIRES / PLAYOFFS » 1-1

11/11	J/T	DF/SF VS OTTAWA	STADE DELORIMIER STADIUM	17 000	V/W	21-19
13/11	S/S	DF/SF @ OTTAWA	PARC LANSDOWNE PARK	16 000	D/L	7-15

1949 » LEW HAYMAN » (7-5-0) » 2^E EST / 2ND EAST
**MONTREAL
ALOUETTES**

27/08	S/S	VS OTTAWA	STADE DELORIMIER STADIUM	14 958	D/L	6-7
03/09	S/S	@ OTTAWA	PARC LANSDOWNE PARK	16 000	D/L	21-22
10/09	S/S	@ HAMILTON	HAMILTON AAA GROUNDS	7 500	V/W	38-16
17/09	S/S	@ TORONTO	STADE VARSITY STADIUM	19 000	V/W	24-11
24/09	S/S	VS TORONTO	STADE DELORIMIER STADIUM	16 000	D/L	14-19
08/10	S/S	@ OTTAWA	PARC LANSDOWNE PARK	14 000	V/W	20-19
09/10	D/S	VS OTTAWA	STADE DELORIMIER STADIUM	20 000	D/L	33-42
15/10	S/S	@ TORONTO	STADE VARSITY STADIUM	19 000	V/W	24-16
16/10	D/S	VS HAMILTON	STADE DELORIMIER STADIUM	14 000	V/W	29-16
22/10	S/S	@ HAMILTON	HAMILTON AAA GROUNDS	5 000	V/W	22-6
30/10	D/S	VS HAMILTON	STADE DELORIMIER STADIUM	13 065	V/W	29-18
05/11	S/S	VS TORONTO	STADE DELORIMIER STADIUM	6 729	V/W	35-2

ÉLIMINATOIRES / PLAYOFFS & COUPE GREY CUP » 4-0

09/11	M/W	DF/SF VS OTTAWA	STADE DELORIMIER STADIUM	15 272	V/W	22-7
12/11	S/S	DF/SF @ OTTAWA	PARC LANSDOWNE PARK	17 000	V/W	14-13
19/11	S/S	FE/EF VS HAMILTON	STADE DELORIMIER STADIUM	15 000	V/W	40-0
26/11	S/S	CGC VS CALGARY	STADE VARSITY STADIUM		V/W	28-15



1950 » LEW HAYMAN » (6-6-0) » 3^E EST / 3RD EAST


27 / 08	D/S	VS OTTAWA	STADE DELORIMIER STADIUM	16 000	V/W	14-7
02 / 09	S/S	@ TORONTO	STADE VARSITY STADIUM	16 000	D/L	7-26
09 / 09	S/S	@ TORONTO	STADE VARSITY STADIUM	15 000	D/L	12-43
16 / 09	S/S	@ OTTAWA	PARC LANSDOWNE PARK	7 000	D/L	15-42
23 / 09	S/S	@ HAMILTON	STADE CIVIC STADIUM	15 000	D/L	12-18
01 / 10	D/S	VS HAMILTON	STADE DELORIMIER STADIUM	13 000	V/W	31-18
07 / 10	S/S	@ OTTAWA	PARC LANSDOWNE PARK	18 894	D/L	8-18
08 / 10	D/S	VS OTTAWA	STADE DELORIMIER STADIUM	13 424	V/W	18-14
14 / 10	S/S	VS TORONTO	STADE DELORIMIER STADIUM	16 687	V/W	24-16
13 / 10	D/S	VS HAMILTON	STADE DELORIMIER STADIUM	18 000	V/W	16-13
28 / 10	S/S	@ HAMILTON	STADE CIVIC STADIUM	12 000	D/L	18-29
04 / 11	S/S	@ TORONTO	STADE VARSITY STADIUM		V/W	18-17

1951 » LEW HAYMAN » (3-9-0) » 4^E EST / 4TH EAST


29 / 08	M/W	@ HAMILTON	STADE CIVIC STADIUM	14 000	D/L	6-37
08 / 09	S/S	@ OTTAWA	PARC LANSDOWNE PARK		D/L	9-13
09 / 09	D/S	VS OTTAWA	STADE DELORIMIER STADIUM		D/L	8-33
15 / 09	S/S	@ TORONTO	STADE VARSITY STADIUM		V/W	8-6
23 / 09	D/S	VS HAMILTON	STADE DELORIMIER STADIUM		V/W	17-16
06 / 10	S/S	@ OTTAWA	PARC LANSDOWNE PARK		D/L	13-25
08 / 10	L/M	VS OTTAWA	STADE DELORIMIER STADIUM		D/L	9-12
14 / 10	D/S	VS HAMILTON	STADE DELORIMIER STADIUM		D/L	7-21
20 / 10	S/S	@ TORONTO	STADE VARSITY STADIUM		D/L	11-35
21 / 10	D/S	VS TORONTO	STADE DELORIMIER STADIUM		D/L	18-35
28 / 10	D/S	VS TORONTO	STADE DELORIMIER STADIUM		V/W	34-22
03 / 11	S/S	@ HAMILTON	STADE CIVIC STADIUM		D/L	6-31

1952 » DOUGLAS WALKER » (2-10-0) » 4^E EST / 4TH EAST


27 / 08	M/W	VS OTTAWA	STADE DELORIMIER STADIUM		D/L	28-32
06 / 09	S/S	@ TORONTO	STADE VARSITY STADIUM		D/L	0 - 43
13 / 09	S/S	@ HAMILTON	STADE CIVIC STADIUM		D/L	12-30
20 / 09	S/S	@ OTTAWA	PARC LANSDOWNE PARK		D/L	7-8
28 / 09	D/S	VS TORONTO	STADE DELORIMIER STADIUM		D/L	6-12
05 / 10	D/S	VS HAMILTON	STADE DELORIMIER STADIUM		D/L	0-26
11 / 10	S/S	@ OTTAWA	PARC LANSDOWNE PARK		D/L	12-25
12 / 10	D/S	VS OTTAWA	STADE DELORIMIER STADIUM		D/L	6-23
18 / 10	S/S	@ HAMILTON	STADE CIVIC STADIUM		D/L	1-21
26 / 10	D/S	VS HAMILTON	STADE DELORIMIER STADIUM		V/W	21-18
02 / 09	D/S	VS TORONTO	STADE DELORIMIER STADIUM		D/L	18-29
08 / 09	S/S	@ TORONTO	STADE VARSITY STADIUM		V/W	25-11

1953 » DOUGLAS WALKER » (8-6-0) » 1^{ER} EST / 1ST EAST


26 / 08	M/W	@ TORONTO	STADE VARSITY STADIUM		D/L	9-11
02 / 09	M/W	@ TORONTO	STADE VARSITY STADIUM		V/W	15-7
05 / 09	S/S	@ OTTAWA	PARC LANSDOWNE PARK		D/L	6-26
11 / 09	V/F	VS HAMILTON	STADE DELORIMIER STADIUM		V/W	17-0
16 / 09	M/W	@ OTTAWA	PARC LANSDOWNE PARK		D/L	13-22
20 / 09	D/S	VS OTTAWA	STADE DELORIMIER STADIUM		V/W	37-21
26 / 09	S/S	@ HAMILTON	STADE CIVIC STADIUM		D/L	15-20
10 / 10	S/S	@ OTTAWA	PARC LANSDOWNE PARK		V/W	24-6
11 / 10	D/S	VS OTTAWA	STADE DELORIMIER STADIUM		V/W	26-18
18 / 10	D/S	VS TORONTO	STADE DELORIMIER STADIUM		V/W	39-11
25 / 10	D/S	VS OTTAWA	STADE DELORIMIER STADIUM		D/L	15-30
31 / 10	S/S	@ HAMILTON	STADE CIVIC STADIUM		D/L	18-31

ÉLIMINATOIRES / PLAYOFFS » 0-2

18 / 11	M/W	FE / EF @ HAMILTON	STADE CIVIC STADIUM		D/L	12-37
22 / 11	D/S	FE / EF VS HAMILTON	STADE DELORIMIER STADIUM	18 070	D/L	11-22

1954 » DOUGLAS WALKER » (11-3-0) » 1^{ER} EST / 1ST EAST
**EDMONTON
ESHIMOS**

28/08	S/S	@ HAMILTON	STADE CIVIC STADIUM	V/W	24-6
04/09	S/S	VS OTTAWA	STADE PERCIVAL-MOLSON STADIUM	V/W	21-2
06/09	L/M	@ OTTAWA	PARC LANSDOWNE PARK	V/W	20-11
11/09	S/S	VS HAMILTON	STADE PERCIVAL-MOLSON STADIUM	V/W	21-3
18/09	S/S	@ HAMILTON	STADE CIVIC STADIUM	D/L	6-7
25/09	S/S	VS TORONTO	STADE PERCIVAL-MOLSON STADIUM	V/W	28-7
02/10	S/S	@ TORONTO	STADE VARSITY STADIUM	V/W	30-12
09/10	S/S	@ OTTAWA	PARC LANSDOWNE PARK	V/W	25-11
11/10	L/M	VS OTTAWA	STADE PERCIVAL-MOLSON STADIUM	V/W	24-6
16/10	S/S	VS HAMILTON	STADE PERCIVAL-MOLSON STADIUM	V/W	46-11
23/10	S/S	@ TORONTO	STADE VARSITY STADIUM	D/L	24-30
30/10	S/S	VS TORONTO	STADE PERCIVAL-MOLSON STADIUM	V/W	41-13
06/09	S/S	VS HAMILTON	STADE PERCIVAL-MOLSON STADIUM	V/W	19-15
13/09	S/S	@ OTTAWA	PARC LANSDOWNE PARK	D/L	12-14

ÉLIMINATOIRES / PLAYOFFS & COUPE GREY CUP » 2-1

17/11	M/W	FE/EF @ HAMILTON	STADE CIVIC STADIUM	V/W	14-9
20/11	S/S	FE/EF VS HAMILTON	STADE PERCIVAL-MOLSON STADIUM	V/W	24-19
27/11	S/S	CGC VS EDMONTON	STADE VARSITY STADIUM, TORONTO	D/L	25-26

1954 » DOUGLAS WALKER » (11-3-0) » 1^{ER} EST / 1ST EAST
**EDMONTON
ESHIMOS**

03/09	S/S	VS OTTAWA	STADE PERCIVAL-MOLSON STADIUM	V/W	34-22
05/09	L/M	@ OTTAWA	PARC LANSDOWNE PARK	D/L	18-19
10/09	S/S	VS TORONTO	STADE PERCIVAL-MOLSON STADIUM	V/W	43-11
17/09	S/S	VS HAMILTON	STADE PERCIVAL-MOLSON STADIUM	V/W	38-20
24/09	S/S	@ HAMILTON	STADE CIVIC STADIUM	D/L	13-22
01/10	S/S	@ TORONTO	STADE VARSITY STADIUM	V/W	30-28
08/10	S/S	@ OTTAWA	PARC LANSDOWNE PARK	V/W	35-7
10/10	L/M	VS OTTAWA	STADE PERCIVAL-MOLSON STADIUM	V/W	43-6
15/10	S/S	VS TORONTO	STADE PERCIVAL-MOLSON STADIUM	V/W	44-23
22/10	S/S	@ TORONTO	STADE VARSITY STADIUM	V/W	43-12
29/10	S/S	VS HAMILTON	STADE PERCIVAL-MOLSON STADIUM	V/W	41-16
05/11	S/S	@ HAMILTON	STADE CIVIC STADIUM	D/L	6-28

ÉLIMINATOIRES / PLAYOFFS & COUPE GREY CUP » 2-1

19/11	S/S	FE/EF VS TORONTO	STADE PERCIVAL-MOLSON STADIUM	V/W	38-36
26/11	S/S	CGC VS EDMONTON	STADE EMPIRE STADIUM, VANCOUVER	D/L	19-34

1956 » DOUGLAS WALKER » (10-4-0) » 1^{ER} EST / 1ST EAST
**EDMONTON
ESHIMOS**

25/08	S/S	VS TORONTO	STADE PERCIVAL-MOLSON STADIUM	V/W	24-20
31/08	V/F	@ OTTAWA	PARC LANSDOWNE PARK	V/W	42-10
03/09	L/M	VS OTTAWA	STADE PERCIVAL-MOLSON STADIUM	V/W	22-20
08/09	S/S	@ TORONTO	STADE VARSITY STADIUM	D/L	28-51
12/09	M/W	VS OTTAWA	STADE PERCIVAL-MOLSON STADIUM	V/W	36-21
15/09	S/S	@ OTTAWA	PARC LANSDOWNE PARK	D/L	9-20
22/09	S/S	VS HAMILTON	STADE PERCIVAL-MOLSON STADIUM	V/W	56-14
29/09	S/S	@ HAMILTON	STADE CIVIC STADIUM	V/W	44-43
06/10	S/S	@ OTTAWA	PARC LANSDOWNE PARK	V/W	42-35
08/10	L/M	VS OTTAWA	STADE PERCIVAL-MOLSON STADIUM	V/W	24-9
13/10	S/S	@ TORONTO	STADE VARSITY STADIUM	V/W	28-13
20/10	S/S	VS HAMILTON	STADE PERCIVAL-MOLSON STADIUM	V/W	82-14
27/10	S/S	@ HAMILTON	STADE CIVIC STADIUM	D/L	14-50
03/11	S/S	VS TORONTO	STADE PERCIVAL-MOLSON STADIUM	D/L	27-41

ÉLIMINATOIRES / PLAYOFFS & COUPE GREY CUP » 2-1

10/11	S/S	FE/EF @ HAMILTON	STADE CIVIC STADIUM	V/W	30-21
17/11	S/S	FE/EF VS HAMILTON	STADE PERCIVAL-MOLSON STADIUM	V/W	48-41
24/11	S/S	CGC VS EDMONTON	STADE VARSITY STADIUM, TORONTO	D/L	27-50



1957 » DOUGLAS WALKER » (6-8-0) » 3^E EST / 3RD EAST
**HAMILTON
TIGER-CATS**

20/08	M/T	VS TORONTO	STADE PERCIVAL-MOLSON STADIUM	V/W	29-28
24/08	S/S	@ HAMILTON	STADE CIVIC STADIUM	D/L	6-22
31/08	S/S	VS OTTAWA	STADE PERCIVAL-MOLSON STADIUM	V/W	22-21
07/09	S/S	@ OTTAWA	PARC LANSDOWNE PARK	D/L	16-17
14/09	S/S	VS TORONTO	STADE PERCIVAL-MOLSON STADIUM	V/W	43-1
21/09	S/S	VS HAMILTON	STADE PERCIVAL-MOLSON STADIUM	V/W	18-8
28/09	S/S	@ HAMILTON	STADE CIVIC STADIUM	V/W	14-8
05/10	S/S	@ TORONTO	STADE VARSITY STADIUM	D/L	31-41
12/10	S/S	@ OTTAWA	PARC LANSDOWNE PARK	D/L	17-27
14/10	L/M	VS OTTAWA	STADE PERCIVAL-MOLSON STADIUM	V/W	32-24
19/10	S/S	@ HAMILTON	STADE CIVIC STADIUM	D/L	15-18
26/10	S/S	VS HAMILTON	STADE PERCIVAL-MOLSON STADIUM	D/L	17-19
02/11	S/S	@ TORONTO	STADE VARSITY STADIUM	D/L	27-40
09/11	S/S	VS TORONTO	STADE PERCIVAL-MOLSON STADIUM	D/L	0-27

ÉLIMINATOIRES / PLAYOFFS » 1-2

13/11	M/W	DF / SF @ OTTAWA	PARC LANSDOWNE PARK	V/W	24-15
16/11	S/S	FE / EF VS HAMILTON	STADE PERCIVAL-MOLSON STADIUM	D/L	10-17
23/11	S/S	FE / EF @ HAMILTON	STADE CIVIC STADIUM	D/L	1-39

1958 » DOUGLAS WALKER » (7-6-1) » 2^E EST / 2ND EAST
**WINNIPEG
BLUE BOMBERS**

19/08	M/T	VS HAMILTON	STADE PERCIVAL-MOLSON STADIUM	D/L	14-27
22/08	V/F	@ TORONTO	STADE VARSITY STADIUM	19 492	D/L 14-15
30/08	S/S	VS OTTAWA	STADE PERCIVAL-MOLSON STADIUM	V/W	11-9
06/09	S/S	@ OTTAWA	PARC LANSDOWNE PARK	D/L	1-17
13/09	S/S	VS TORONTO	STADE PERCIVAL-MOLSON STADIUM	V/W	24-21
20/09	S/S	VS HAMILTON	STADE PERCIVAL-MOLSON STADIUM	N/T	21-21
27/09	S/S	@ HAMILTON	STADE CIVIC STADIUM	19 860	D/L 29-35
04/10	S/S	@ TORONTO	STADE VARSITY STADIUM	16 424	V/W 14-10
11/10	S/S	@ OTTAWA	PARC LANSDOWNE PARK	16 117	D/L 7-41
13/10	L/M	VS OTTAWA	STADE PERCIVAL-MOLSON STADIUM	24 133	V/W 34-13
18/10	S/S	@ HAMILTON	STADE CIVIC STADIUM	17 915	D/L 10-29
25/10	S/S	VS HAMILTON	STADE PERCIVAL-MOLSON STADIUM	23 000	V/W 28-12
01/11	S/S	@ TORONTO	STADE VARSITY STADIUM	26 813	V/W 44-7
08/11	S/S	VS TORONTO	STADE PERCIVAL-MOLSON STADIUM	22 482	V/W 14-12

ÉLIMINATOIRES / PLAYOFFS » 0-1

12/11	M/W	DF / SF VS OTTAWA	STADE PERCIVAL-MOLSON STADIUM	D/L	12-26
-------	-----	-------------------	-------------------------------	-----	-------

1959 » DOUGLAS WALKER » (6-8-0) » 3^E EST / 3RD EAST
**WINNIPEG
BLUE BOMBERS**

18/08	M/T	@ HAMILTON	STADE CIVIC STADIUM	22 126	D/L 16-22
21/08	V/F	VS OTTAWA	STADE PERCIVAL-MOLSON STADIUM	22 813	V/W 23-8
28/08	V/F	VS TORONTO	STADE PERCIVAL-MOLSON STADIUM	23 927	V/W 24-6
05/09	S/S	@ OTTAWA	PARC LANSDOWNE PARK	16 698	V/W 22-7
12/09	S/S	VS HAMILTON	STADE PERCIVAL-MOLSON STADIUM	25 759	V/W 27-21
16/09	M/W	@ HAMILTON	STADE CIVIC STADIUM	24 759	D/L 13-25
19/09	S/S	VS OTTAWA	STADE PERCIVAL-MOLSON STADIUM	23 811	D/L 6-43
26/09	S/S	@ TORONTO	STADE EXHIBITION STADIUM	20 035	D/L 9-39
03/10	S/S	VS TORONTO	STADE PERCIVAL-MOLSON STADIUM	22 152	D/L 14-37
10/10	S/S	@ OTTAWA	PARC LANSDOWNE PARK	17 203	D/L 8-36
12/10	L/M	VS OTTAWA	STADE PERCIVAL-MOLSON STADIUM	21 817	D/L 12-28
17/10	S/S	@ TORONTO	STADE EXHIBITION STADIUM	19 941	V/W 4-3
24/10	S/S	@ HAMILTON	STADE CIVIC STADIUM		D/L 0-16
31/10	S/S	VS HAMILTON	STADE PERCIVAL-MOLSON STADIUM	21 827	V/W 15-14

ÉLIMINATOIRES / PLAYOFFS » 0-1

07/11	S/S	DF / SF @ OTTAWA	PARC LANSDOWNE PARK	D/L	0-43
-------	-----	------------------	---------------------	-----	------

1960 » PERRY MOSS » (5-9-0) » 3^E EST / 3RD EAST

16 / 08	M / T	VS HAMILTON	STADE PERCIVAL-MOLSON STADIUM	23 521	V / W	23-10
19 / 08	V / F	@ TORONTO	STADE EXHIBITION STADIUM		D / L	14-36
26 / 08	V / F	VS TORONTO	STADE PERCIVAL-MOLSON STADIUM	24 533	D / L	28-29
03 / 09	S / S	@ OTTAWA	PARC LANSDOWNE PARK	19 343	D / L	16-40
05 / 09	L / M	VS OTTAWA	STADE PERCIVAL-MOLSON STADIUM	23 876	V / W	39-22
14 / 09	M / W	VS HAMILTON	STADE PERCIVAL-MOLSON STADIUM	22 760	D / L	22-23
17 / 09	S / S	@ HAMILTON	STADE CIVIC STADIUM		V / W	30-29
24 / 09	S / S	VS TORONTO	STADE PERCIVAL-MOLSON STADIUM	23 452	D / L	9-21
01 / 10	S / S	@ TORONTO	STADE EXHIBITION STADIUM	24 145	D / L	15-50
08 / 10	S / S	@ OTTAWA	PARC LANSDOWNE PARK	16 721	D / L	23-41
10 / 10	L / M	VS OTTAWA	STADE PERCIVAL-MOLSON STADIUM	22 199	D / L	21-51
15 / 10	S / S	VS HAMILTON	STADE PERCIVAL-MOLSON STADIUM	19 891	V / W	43-21
22 / 10	S / S	@ HAMILTON	STADE CIVIC STADIUM		V / W	30-22
30 / 10	D / S	@ TORONTO	STADE EXHIBITION STADIUM	26 069	D / L	27-63

ÉLIMINATOIRES / PLAYOFFS » 0-1

05 / 11	S / S	DF / SF @ OTTAWA	PARC LANSDOWNE PARK		D / L	14-30
---------	-------	------------------	---------------------	--	-------	-------

1961 » PERRY MOSS » (4-9-1) » 4^E EST / 4TH EAST

11 / 08	V / F	VS WINNIPEG	STADE PERCIVAL-MOLSON STADIUM	18 059	D / L	15-21
19 / 08	S / S	@ EDMONTON	STADE CLARKE STADIUM	17 000	D / L	0-33
21 / 08	L / M	@ C.-B. / B.C.	STADE EMPIRE STADIUM	26 863	N / T	7-7
25 / 08	V / F	VS TORONTO	STADE PERCIVAL-MOLSON STADIUM	18 522	D / L	10-15
02 / 09	S / S	@ OTTAWA	PARC LANSDOWNE PARK	16 009	D / L	24-25
08 / 09	V / F	VS SASKATCHEWAN	STADE PERCIVAL-MOLSON STADIUM	18 943	D / L	15-16
16 / 09	S / S	VS OTTAWA	STADE PERCIVAL-MOLSON STADIUM	19 190	V / W	26-12
23 / 09	S / S	@ HAMILTON	STADE CIVIC STADIUM	25 291	V / W	28-7
02 / 10	L / M	VS CALGARY	STADE PERCIVAL-MOLSON STADIUM	19 028	D / L	2-6
07 / 10	S / S	VS TORONTO	STADE PERCIVAL-MOLSON STADIUM	19 075	D / L	27-33
14 / 10	S / S	@ OTTAWA	PARC LANSDOWNE PARK	18 589	V / W	24-14
22 / 10	D / S	@ HAMILTON	STADE CIVIC STADIUM	22 723	D / L	5-15
29 / 10	D / S	@ TORONTO	STADE EXHIBITION STADIUM	23 316	D / L	9-15
04 / 11	S / S	VS HAMILTON	STADE PERCIVAL-MOLSON STADIUM	16 199	V / W	21-6

1962 » PERRY MOSS » (4-7-3) » 3^E EST / 3RD EAST

10 / 08	V / F	@ TORONTO	STADE EXHIBITION STADIUM	26 391	V / W	28-15
16 / 08	J / T	VS OTTAWA	STADE PERCIVAL-MOLSON STADIUM	23 534	D / L	18-29
24 / 08	V / F	VS HAMILTON	STADE PERCIVAL-MOLSON STADIUM	22 393	D / L	11-31
03 / 09	L / M	@ HAMILTON	STADE CIVIC STADIUM	26 411	N / T	25-25
06 / 09	J / T	VS C-B / CB	STADE PERCIVAL-MOLSON STADIUM	19 350	V / W	21-19
12 / 09	L / M	@ SASKATCHEWAN	TAYLOR FIELD	11 006	D / L	10-24
15 / 09	S / S	@ CALGARY	STADE MCMAHON STADIUM	18 500	D / L	7-17
22 / 09	S / S	VS EDMONTON	STADE PERCIVAL-MOLSON STADIUM	19 129	N / T	18-18
27 / 09	J / T	@ WINNIPEG	STADE WINNIPEG STADIUM	16 528	D / L	23-31
08 / 10	L / M	VS OTTAWA	STADE PERCIVAL-MOLSON STADIUM	19 288	D / L	24-26
14 / 10	D / S	@ TORONTO	STADE EXHIBITION STADIUM	29 521	V / W	50-21
20 / 10	S / S	@ OTTAWA	PARC LANSDOWNE PARK	20 559	N / T	21-21
27 / 10	S / S	VS HAMILTON	STADE PERCIVAL-MOLSON STADIUM	20 581	D / L	20-24
03 / 11	S / S	VS TORONTO	STADE PERCIVAL-MOLSON STADIUM	22 933	V / W	32-8

ÉLIMINATOIRES / PLAYOFFS » 1-2

10 / 11	D / S	DF / SF @ OTTAWA	PARC LANSDOWNE PARK	20 252	V / W	18-17
17 / 11	D / S	FE / EF VS HAMILTON	STADE PERCIVAL-MOLSON STADIUM	25 675	D / L	17-28
25 / 11	D / S	FE / EF @ HAMILTON	STADE CIVIC STADIUM	21 000	D / L	3-21

**OTTAWA
ROUGH RIDERS**
**WINNIPEG
BLUE BOMBERS**
**WINNIPEG
BLUE BOMBERS**


1963 » JIM TRIMBLE » (6-8-0) » 3^E EST / 3RD EAST
**HAMILTON
TIGER-CATS**

10/08	S/S	@ HAMILTON	STADE CIVIC STADIUM	25 709	D/L	7-30
15/08	J/T	@ OTTAWA	PARC LANSDOWNE PARK	20 662	D/L	14-31
23/08	V/F	VS TORONTO	STADE PERCIVAL-MOLSON STADIUM	19 354	V/W	15-8
02/09	L/M	VS OTTAWA	STADE PERCIVAL-MOLSON STADIUM	24 499	V/W	37-15
08/09	D/S	VS WINNIPEG	STADE PERCIVAL-MOLSON STADIUM	24 592	V/W	30-1
14/09	S/S	@ EDMONTON	STADE CLARKE STADIUM	13 000	D/L	1-10
16/09	L/M	@ C.-B./B.C.	STADE EMPIRE STADIUM	31 438	D/L	9-20
24/09	M/T	VS CALGARY	STADE PERCIVAL-MOLSON STADIUM	23 115	V/W	25-17
29/09	D/S	@ HAMILTON	STADE CIVIC STADIUM	23 614	D/L	14-24
04/10	V/F	@ TORONTO	STADE EXHIBITION STADIUM	23 587	V/W	29-13
13/10	D/S	VS TORONTO	STADE PERCIVAL-MOLSON STADIUM	23 277	V/W	34-20
19/10	S/S	@ OTTAWA	PARC LANSDOWNE PARK	22 763	D/L	21-27
24/10	J/T	VS SASKATCHEWAN	STADE PERCIVAL-MOLSON STADIUM	18 509	D/L	20-32
03/11	D/S	VS HAMILTON	STADE PERCIVAL-MOLSON STADIUM	19 337	D/L	21-49

ÉLIMINATOIRES / PLAYOFFS » 0-1

09/11	D/S	DF/SF @ OTTAWA	PARC LANSDOWNE PARK	20 358	D/L	5-17
-------	-----	----------------	---------------------	--------	-----	------

1964 » JIM TRIMBLE » (6-8-0) » 3^E EST / 3RD EAST
**C.-B./B.C.
LIONS**

08/08	S/S	@ HAMILTON	STADE CIVIC STADIUM	24 000	V/W	33-5
15/08	S/S	@ TORONTO	STADE EXHIBITION STADIUM	30 709	V/W	21-13
20/08	J/T	VS TORONTO	STADE PERCIVAL-MOLSON STADIUM	22 436	V/W	16-1
27/08	J/T	VS HAMILTON	STADE PERCIVAL-MOLSON STADIUM	24 477	D/L	1-32
07/09	L/M	@ SASKATCHEWAN	TAYLOR FIELD	18 187	D/L	0-32
11/09	V/F	VS EDMONTON	STADE PERCIVAL-MOLSON STADIUM	22 506	D/L	10-19
19/09	S/S	VS OTTAWA	STADE PERCIVAL-MOLSON STADIUM	20 462	D/L	8-23
26/09	S/S	@ OTTAWA	PARC LANSDOWNE PARK	21 296	D/L	14-16
05/10	L/M	VS C.-B./CB	STADE PERCIVAL-MOLSON STADIUM	17 084	V/W	14-7
10/10	S/S	@ CALGARY	STADE MCMAHON STADIUM	16 213	D/L	7-23
12/10	L/M	@ WINNIPEG	STADE WINNIPEG STADIUM	11 300	V/W	21-20
18/10	D/S	@ TORONTO	STADE EXHIBITION STADIUM	21 507	D/L	10-31
25/10	D/S	VS OTTAWA	STADE PERCIVAL-MOLSON STADIUM		V/W	23-21
01/11	D/S	VS HAMILTON	STADE PERCIVAL-MOLSON STADIUM	16 146	D/L	14-21

1965 » JIM TRIMBLE » (5-9-0) » 3^E EST / 3RD EAST
**HAMILTON
TIGER-CATS**

07/08	S/S	@ HAMILTON	STADE CIVIC STADIUM	21 735	D/L	9-18
12/08	J/T	@ OTTAWA	PARC LANSDOWNE PARK	18 595	D/L	2-23
18/08	M/W	VS TORONTO	STADE PERCIVAL-MOLSON STADIUM		V/W	20-0
26/08	J/T	VS OTTAWA	STADE PERCIVAL-MOLSON STADIUM	24 000	D/L	13-31
06/09	L/M	@ HAMILTON	STADE CIVIC STADIUM	25 295	D/L	2-17
12/09	D/S	VS SASKATCHEWAN	TAYLOR FIELD	19 226	D/L	9-11
18/09	S/S	@ C.-B./B.C.	STADE EMPIRE STADIUM	31 634	V/W	11-6
20/09	L/M	@ EDMONTON	STADE CLARKE STADIUM	16 000	V/W	24-13
24/09	V/F	VS WINNIPEG	STADE PERCIVAL-MOLSON STADIUM	19 650	D/L	8-14
03/10	D/S	VS TORONTO	STADE PERCIVAL-MOLSON STADIUM		V/W	25-8
11/10	L/M	VS CALGARY	STADE PERCIVAL-MOLSON STADIUM	19 838	D/L	21-36
16/10	S/S	@ TORONTO	STADE EXHIBITION STADIUM	18 693	D/L	21-24
23/10	S/S	VS HAMILTON	STADE PERCIVAL-MOLSON STADIUM	15 904	D/L	2-6
30/10	S/S	@ OTTAWA	PARC LANSDOWNE PARK	12 697	V/W	16-8

ÉLIMINATOIRES / PLAYOFFS » 0-1

06/11	D/S	DF/SF @ OTTAWA	PARC LANSDOWNE PARK		D/L	7-36
-------	-----	----------------	---------------------	--	-----	------

1966 » DARRELL MUDRA » (7-7-0) » 3^E EST / 3RD EAST
**SASKATCHEWAN
ROUGHRIDERS**

03/08	M/W	@ OTTAWA	PARC LANSDOWNE PARK	19 599	D/L	8-10
12/08	V/F	@ TORONTO	STADE EXHIBITION STADIUM		V/W	17-6
17/08	M/W	VS OTTAWA	STADE PERCIVAL-MOLSON STADIUM	22 564	D/L	3-15
24/08	M/W	VS HAMILTON	STADE PERCIVAL-MOLSON STADIUM		V/W	16-8
31/08	M/W	@ WINNIPEG	STADE WINNIPEG STADIUM	20 510	V/W	4-2
05/09	L/M	@ SASKATCHEWAN	TAYLOR FIELD	19 451	D/L	0-44
09/09	V/F	VS EDMONTON	STADE PERCIVAL-MOLSON STADIUM		D/L	3-8
17/09	S/S	@ HAMILTON	STADE CIVIC STADIUM	22 512	D/L	4-33
27/09	M/T	VS C.-B./CB	STADE PERCIVAL-MOLSON STADIUM		V/W	25-23
01/10	S/S	@ CALGARY	STADE MCMAHON STADIUM	17 906	V/W	26-15
10/10	L/M	VS TORONTO	STADE PERCIVAL-MOLSON STADIUM		D/L	8-9
15/10	S/S	@ TORONTO	STADE EXHIBITION STADIUM		V/W	27-11
22/10	S/S	VS HAMILTON	STADE PERCIVAL-MOLSON STADIUM		D/L	14-31
30/10	D/S	VS OTTAWA	STADE PERCIVAL-MOLSON STADIUM		V/W	1-0

ÉLIMINATOIRES / PLAYOFFS » 0-1

06/11	D/S	DF/SF @ HAMILTON	STADE CIVIC STADIUM		D/L	14-24
-------	-----	------------------	---------------------	--	-----	-------

1967 » O. KAY DALTON » (2-12-0) » 4^E EST / 4TH EAST
**HAMILTON
TIGER-CATS**

11/08	V/F	@ TORONTO	STADE EXHIBITION STADIUM	29 698	D/L	7-14
17/08	J/T	VS HAMILTON	STADE PERCIVAL-MOLSON STADIUM		D/L	16-17
26/08	S/S	VS TORONTO	STADE PERCIVAL-MOLSON STADIUM		V/W	34-22
04/09	L/M	@ OTTAWA	PARC LANSDOWNE PARK	24 647	D/L	5-17
09/09	S/S	VS WINNIPEG	STADE PERCIVAL-MOLSON STADIUM		V/W	27-26
16/09	S/S	VS CALGARY	STADE PERCIVAL-MOLSON STADIUM		D/L	0-4
23/09	S/S	@ HAMILTON	STADE CIVIC STADIUM	20 435	D/L	1-19
04/10	M/W	VS SASKATCHEWAN	STADE PERCIVAL-MOLSON STADIUM		D/L	12-22
09/10	L/M	@ OTTAWA	PARC LANSDOWNE PARK	21 078	D/L	6-40
14/10	S/S	VS TORONTO	STADE PERCIVAL-MOLSON STADIUM		D/L	9-20
21/10	S/S	@ EDMONTON	STADE CLARKE STADIUM	17 000	D/L	24-30
23/10	L/M	@ C.-B./B.C.	STADE EMPIRE STADIUM	24 621	D/L	20-30
29/10	D/S	@ HAMILTON	STADE CIVIC STADIUM	16 127	D/L	4-26
04/11	S/S	VS OTTAWA	STADE PERCIVAL-MOLSON STADIUM		D/L	1-15

1968 » O. KAY DALTON » (3-9-2) » 4^E EST / 4TH EAST
**OTTAWA
ROUGH RIDERS**

31/07	M/W	VS EDMONTON	AUTOSTADE	14 500	D/L	10-27
10/08	S/S	@ HAMILTON	STADE CIVIC STADIUM	19 785	D/L	25-31
22/08	J/T	VS OTTAWA	AUTOSTADE	23 500	V/W	25-24
28/08	M/W	VS HAMILTON	AUTOSTADE	23 500	V/W	23-21
08/09	D/S	@ WINNIPEG	STADE DE STADE WINNIPEG STADIUM	21 500	V/W	21-15
15/09	D/S	VS TORONTO	AUTOSTADE	27 214	D/L	8-23
22/09	D/S	@ TORONTO	STADE EXHIBITION STADIUM	30 303	D/L	16-37
28/09	S/S	VS OTTAWA	AUTOSTADE	17 000	D/L	20-30
06/10	S/S	@ SASKATCHEWAN	TAYLOR FIELD	14 830	D/L	7-11
09/10	M/W	@ CALGARY	STADE MCMAHON STADIUM	18 450	D/L	10-26
14/10	L/M	VS C-B/CB	AUTOSTADE	10 000	D/L	4-13
20/10	D/S	@ TORONTO	STADE EXHIBITION STADIUM	21 142	D/L	25-29
26/10	S/S	@ OTTAWA	PARC LANSDOWNE PARK	17 798	N/T	19-19
02/11	S/S	VS HAMILTON	AUTOSTADE	7 000	N/T	21-21

1969 » O. KAY DALTON » (2-10-2) » 4^E EST / 4TH EAST
**OTTAWA
ROUGH RIDERS**

30/07	M/W	@ OTTAWA	PARC LANSDOWNE PARK	18 104	D/L	15-47
05/08	M/T	VS TORONTO	AUTOSTADE		D/L	26-33
09/08	S/S	@ HAMILTON	STADE CIVIC STADIUM	23 215	N/T	22-22
20/08	M/W	VS OTTAWA	AUTOSTADE	18 592	D/L	15-17
01/09	L/M	VS WINNIPEG	AUTOSTADE	15 269	N/T	24-24
06/09	S/S	@ OTTAWA	PARC LANSDOWNE PARK	19 362	D/L	22-47
10/09	M/W	VS SASKATCHEWAN	AUTOSTADE	9 030	D/L	8-27
21/09	D/S	@ HAMILTON	STADE CIVIC STADIUM	23 338	V/W	41-35
28/09	D/S	VS TORONTO	AUTOSTADE	14 057	D/L	33-36
05/10	D/S	VS CALGARY	AUTOSTADE	10 152	D/L	29-35
06/10	S/S	@ C.-B./B.C.	STADE EMPIRE STADIUM	22 444	D/L	12-21
13/10	L/M	@ EDMONTON	STADE CLARKE STADIUM	15 000	D/L	14-20
26/10	D/S	VS HAMILTON	AUTOSTADE	8 590	V/W	25-9
02/11	D/S	@ TORONTO	STADE EXHIBITION STADIUM	28 916	D/L	18-22

1970 » SAM ETCHEVERRY » (7-6-1) » 3^E EST / 3RD EAST
**MONTREAL
ALOUETTES**

04/08	M/T	VS TORONTO	AUTOSTADE	26 743	V/W	34-27
12/08	M/W	@ WINNIPEG	STADE WINNIPEG STADIUM	17 110	V/W	16-10
18/08	M/T	VS EDMONTON	AUTOSTADE	27 046	V/W	14-10
02/09	M/W	@ OTTAWA	PARC LANSDOWNE PARK	26 996	D/L	7-31
07/09	L/M	@ HAMILTON	STADE CIVIC STADIUM	28 902	D/L	12-17
12/09	S/S	VS HAMILTON	AUTOSTADE	25 751	V/W	38-23
20/09	D/S	@ TORONTO	STADE EXHIBITION STADIUM	33 135	V/W	24-17
27/09	D/S	VS OTTAWA	AUTOSTADE	26 677	V/W	16-15
04/10	D/S	@ SASKATCHEWAN	TAYLOR FIELD	21 708	D/L	10-29
07/10	M/W	@ CALGARY	STADE MCMAHON STADIUM	19 200	D/L	4-11
14/10	M/W	VS C-B/CB	AUTOSTADE	18 077	V/W	28-27
18/10	D/S	@ TORONTO	STADE EXHIBITION STADIUM	33 135	D/L	13-16
24/10	S/S	VS OTTAWA	AUTOSTADE	19 758	D/L	12-28
01/11	D/S	VS HAMILTON	AUTOSTADE	25 866	N/T	18-18

ÉLIMINATOIRES / PLAYOFFS & COUPE GREY CUP » 4-0

07/11	L/M	DF/SF @ TORONTO	STADE EXHIBITION STADIUM		V/W	14-7
15/11	D/S	FE/EF VS HAMILTON	AUTOSTADE		V/W	32-22
21/11	D/S	FE/EF @ HAMILTON	STADE CIVIC STADIUM		V/W	11-4
28/11	D/S	CGC VS CALGARY	STADE EXHIBITION STADIUM, TORONTO		V/W	23-10



1971 » SAM ETCHEVERRY » (6-8-0) » 4^E EST / 4TH EAST
**CALGARY
STAMPEDERS**

03/08	M/T	VS SASKATCHEWAN	AUTOSTADE	18 385	V/W	29-16
12/08	J/T	VS TORONTO	AUTOSTADE	29 609	D/L	14-26
25/08	M/W	@ HAMILTON	STADE IVOR WYNNE STADIUM	33 321	V/W	12-8
31/08	M/T	VS HAMILTON	AUTOSTADE	24 401	V/W	25-24
06/09	L/M	@ OTTAWA	PARC LANSDOWNE PARK	24 399	D/L	17-40
11/09	S/S	VS OTTAWA	AUTOSTADE	24 394	V/W	25-6
18/09	S/S	@ HAMILTON	STADE IVOR WYNNE STADIUM	28 871	D/L	9-10
22/09	M/W	VS CALGARY	AUTOSTADE	20 821	V/W	26-11
29/09	M/W	@ EDMONTON	STADE CLARKE STADIUM	13 346	D/L	11-12
02/10	S/S	@ C.-B./B.C.	STADE EMPIRE STADIUM	25 138	D/L	0-28
10/10	D/S	VS TORONTO	AUTOSTADE	22 470	D/L	5-32
17/10	D/S	@ TORONTO	STADE EXHIBITION STADIUM	33 135	V/W	28-7
24/10	D/S	VS WINNIPEG	AUTOSTADE	19 312	D/L	18-19
30/10	S/S	@ OTTAWA	PARC LANSDOWNE PARK	27 137	D/L	7-9

1972 » SAM ETCHEVERRY » (4-10-0) » 3^E EST / 3RD EAST
**HAMILTON
TIGER-CATS**

03/08	J/T	@ TORONTO	STADE EXHIBITION STADIUM	33 135	V/W	29-8
10/08	J/T	VS OTTAWA	STADE PERCIVAL-MOLSON STADIUM	16 469	D/L	19-28
19/08	S/S	@ HAMILTON	STADE IVOR WYNNE STADIUM	32 147	V/W	25-23
24/08	J/T	VS HAMILTON	STADE PERCIVAL-MOLSON STADIUM	18 388	D/L	12-25
04/09	L/M	VS TORONTO	STADE PERCIVAL-MOLSON STADIUM	14 594	D/L	21-43
09/09	S/S	@ OTTAWA	PARC LANSDOWNE PARK	22 196	D/L	23-38
17/09	D/S	VS C.-B./B.C.	STADE PERCIVAL-MOLSON STADIUM	11 872	V/W	22-17
24/09	D/S	@ CALGARY	STADE MCMAHON STADIUM	18 903	D/L	15-34
27/09	M/W	@ WINNIPEG	STADE WINNIPEG STADIUM	20 836	D/L	22-26
03/10	M/T	VS EDMONTON	STADE PERCIVAL-MOLSON STADIUM	11 718	V/W	29-13
08/10	D/S	@ TORONTO	STADE EXHIBITION STADIUM	32 571	D/L	3-21
14/10	S/S	VS HAMILTON	STADE PERCIVAL-MOLSON STADIUM	12 373	D/L	26-31
22/10	D/S	VS OTTAWA	STADE PERCIVAL-MOLSON STADIUM	13 973	D/L	7-17
29/10	D/S	@ SASKATCHEWAN	TAYLOR FIELD	11 958	D/L	3-29

ÉLIMINATOIRES / PLAYOFFS » 0-1

11/11	D/S	DF/SF @ OTTAWA	PARC LANSDOWNE PARK		D/L	11-14
-------	-----	----------------	---------------------	--	-----	-------

1973 » MARV LEVY » (7-6-1) » 3^E EST / 3RD EAST
**OTTAWA
ROUGH RIDERS**

01/08	M/W	@ HAMILTON	STADE IVOR WYNNE STADIUM	29 116	V/W	18-9
07/08	M/T	VS HAMILTON	AUTOSTADE	23 414	V/W	21-14
15/08	M/W	@ TORONTO	STADE EXHIBITION STADIUM	33 135	D/L	21-22
25/08	S/S	VS OTTAWA	AUTOSTADE	27 203	D/L	3-30
03/09	L/M	VS TORONTO	AUTOSTADE	22 488	N/T	23-23
08/09	S/S	@ EDMONTON	STADE CLARKE STADIUM	22 367	D/L	18-23
11/09	M/T	@ C.-B./B.C.	STADE EMPIRE STADIUM	30 479	V/W	10-7
16/09	D/S	VS SASKATCHEWAN	AUTOSTADE	17 142	D/L	20-37
23/09	D/S	VS TORONTO	AUTOSTADE	15 494	V/W	19-10
30/09	D/S	@ OTTAWA	PARC LANSDOWNE PARK	26 316	V/W	28-15
08/10	L/M	VS CALGARY	AUTOSTADE	22 137	V/W	45-0
20/10	S/S	VS WINNIPEG	AUTOSTADE	14 505	V/W	34-7
28/10	D/S	@ OTTAWA	PARC LANSDOWNE PARK	26 734	D/L	0-16
04/11	D/S	@ HAMILTON	STADE IVOR WYNNE STADIUM	30 240	D/L	13-25

ÉLIMINATOIRES / PLAYOFFS » 1-1

09/11	D/S	DF/SF @ TORONTO	STADE EXHIBITION STADIUM		V/W	32-10
18/11	D/S	FE/EF @ OTTAWA	PARC LANSDOWNE PARK		D/L	14-23

1974 » MARV LEVY » (9-5-2) » 1^{ER} EST / 1ST EAST
**MONTRÉAL
ALOUETTES**

24/07	M/W	VS HAMILTON	AUTOSTADE	15 246	V/W	20-12
31/07	M/W	VS OTTAWA	AUTOSTADE	15 732	V/W	20-17
07/08	M/W	@ TORONTO	STADE EXHIBITION STADIUM	33 157	V/W	42-25
13/08	S/S	@ OTTAWA	PARC LANSDOWNE PARK	24 649	D/L	14-27
20/08	M/T	@ HAMILTON	STADE IVOR WYNNE STADIUM	28 732	D/L	7-11
25/08	D/S	VS HAMILTON	AUTOSTADE	16 290	V/W	29-10
03/09	M/T	@ TORONTO	STADE EXHIBITION STADIUM	34 694	V/W	12-11
08/09	D/S	VS TORONTO	AUTOSTADE	24 525	V/W	38-6
15/09	D/S	VS C.-B./B.C.	AUTOSTADE	17 976	V/W	31-12
24/09	M/T	@ CALGARY	STADE MCMAHON STADIUM	21 048	D/L	13-38
28/09	S/S	@ WINNIPEG	STADE WINNIPEG STADIUM	23 126	D/L	15-24
08/10	M/T	VS EDMONTON	AUTOSTADE	17 505	N/T	28-28
13/10	D/S	VS TORONTO	AUTOSTADE	17 136	N/T	13-13
20/10	D/S	@ OTTAWA	PARC LANSDOWNE PARK	24 149	V/W	28-0
27/10	D/S	@ SASKATCHEWAN	TAYLOR FIELD	22 394	D/L	2-17
02/11	S/S	VS OTTAWA	AUTOSTADE		V/W	27-20

ÉLIMINATOIRES / PLAYOFFS & COUPE GREY CUP » 2-0

17/11	D/S	FE/EF VS OTTAWA	AUTOSTADE		V/W	14-4
24/11	D/S	CGC VS EDMONTON	STADE EMPIRE STADIUM, VANCOUVER	34 450	V/W	20-7

1975 » MARV LEVY » (9-7-0) » 2^E EST / 2ND EAST
**EDMONTON
ESHIMOS**

23/07	M/W	@ HAMILTON	STADE IVOR WYNNE STADIUM		V/W	33-23
29/07	L/M	VS SASKATCHEWAN	AUTOSTADE	25 393	D/L	20-24
05/08	M/T	VS HAMILTON	AUTOSTADE	22 287	D/L	8-15
12/08	M/T	@ OTTAWA	PARC LANSDOWNE PARK	31 688	V/W	34-31
19/08	M/T	@ HAMILTON	STADE IVOR WYNNE STADIUM	22 580	V/W	35-13
27/08	M/W	VS TORONTO	AUTOSTADE	27 117	V/W	33-17
03/09	M/W	VS OTTAWA	AUTOSTADE	25 225	D/L	11-18
07/09	D/S	@ TORONTO	STADE EXHIBITION STADIUM	39 120	V/W	23-20
13/09	S/S	VS OTTAWA	AUTOSTADE	28 879	V/W	19-13
20/09	S/S	@ C.-B./B.C.	STADE EMPIRE STADIUM	28 172	V/W	20-17
23/09	M/T	@ EDMONTON	STADE CLARKE STADIUM	26 159	D/L	29-31
05/10	D/S	VS WINNIPEG	AUTOSTADE	25 145	D/L	21-26
13/10	L/M	@ TORONTO	STADE EXHIBITION STADIUM	37 023	V/W	24-13
19/10	D/S	VS TORONTO	AUTOSTADE	22 323	D/L	11-18
26/10	D/S	VS CALGARY	AUTOSTADE	21 760	V/W	26-20
02/11	D/S	@ OTTAWA	PARC LANSDOWNE PARK	35 342	D/L	6-46

ÉLIMINATOIRES / PLAYOFFS » 2-1

09/11	D/S	DF/SF VS HAMILTON	AUTOSTADE		V/W	35-12
15/11	D/S	FE/EF @ OTTAWA	PARC LANSDOWNE PARK		V/W	20-10
23/11	D/S	CGC VS EDMONTON	STADE MCMAHON STADIUM	36 653	D/L	8-9

1976 » MARV LEVY » (7-8-1) » 3^{ER} EST / 3RD EAST
**OTTAWA
ROUGH RIDERS**

26/07	L/M	@ SASKATCHEWAN	TAYLOR FIELD	20 136	V/W	26-17
29/07	J/T	@ CALGARY	STADE MCMAHON STADIUM	23 391	N/T	20-20
04/08	M/W	@ TORONTO	STADE EXHIBITION STADIUM	44 920	D/L	10-23
12/08	J/T	VS HAMILTON	AUTOSTADE	21 285	D/L	11-12
16/08	L/M	@ OTTAWA	PARC LANSDOWNE PARK	29 779	D/L	9-45
23/08	L/M	VS TORONTO	AUTOSTADE	25 802	V/W	23-3
30/08	L/M	VS C.-B./B.C.	AUTOSTADE	20 108	V/W	30-9
05/09	D/S	VS TORONTO	AUTOSTADE	20 444	V/W	28-0
11/09	S/S	@ OTTAWA	PARC LANSDOWNE PARK	25 234	D/L	13-21
26/09	D/S	VS OTTAWA	STADE OLYMPIQUE / OLYMPIC STADIUM	68 505	V/W	23-2
03/10	D/S	VS HAMILTON	STADE OLYMPIQUE / OLYMPIC STADIUM	58 730	D/L	19-26
11/10	L/M	@ HAMILTON	STADE IVOR WYNNE STADIUM	32 155	V/W	34-9
17/10	D/S	@ TORONTO	STADE EXHIBITION STADIUM	49 650	D/L	10-29
23/10	S/S	VS EDMONTON	STADE OLYMPIQUE / OLYMPIC STADIUM	55 337	D/L	10-17
31/10	D/S	@ WINNIPEG	STADE WINNIPEG STADIUM	24 146	D/L	13-23
06/11	S/S	VS OTTAWA	STADE OLYMPIQUE / OLYMPIC STADIUM	61 950	V/W	26-17

ÉLIMINATOIRES / PLAYOFFS » 0-1

13/11	D/S	DF/SF @ HAMILTON	STADE CIVIC STADIUM		D/L	0-23
-------	-----	------------------	---------------------	--	-----	------



**MONTREAL
ALOUETTES**

1977 » MARV LEVY » (11-5-0) » 1^{ER} EST / 1ST EAST

13/07	M/W	@ OTTAWA	PARC LANSDOWNE PARK	25 280	V/W	27-17
20/07	M/W	@ TORONTO	STADE EXHIBITION STADIUM	47 320	V/W	16-10
26/07	M/T	VS CALGARY	STADE OLYMPIQUE / OLYMPIC STADIUM	55 085	V/W	17-6
02/08	M/T	@ HAMILTON	STADE CIVIC STADIUM	25 782	V/W	21-13
11/08	J/T	VS WINNIPEG	STADE OLYMPIQUE / OLYMPIC STADIUM	63 330	V/W	27-10
23/08	M/T	VS OTTAWA	STADE OLYMPIQUE / OLYMPIC STADIUM	66 544	V/W	27-20
30/08	M/T	@ EDMONTON	STADE CLARKE STADIUM	25 875	V/W	25-20
06/09	M/T	VS TORONTO	STADE OLYMPIQUE / OLYMPIC STADIUM	69 093	D/L	14-20
11/09	D/S	@ OTTAWA	PARC LANSDOWNE PARK	33 399	V/W	16-11
18/09	D/S	@ TORONTO	STADE EXHIBITION STADIUM	47 138	D/L	13-19
25/09	D/S	@ HAMILTON	STADE IVOR WYNNE STADIUM	21 748	D/L	19-20
02/10	D/S	VS TORONTO	STADE OLYMPIQUE / OLYMPIC STADIUM	62 832	D/L	6-18
09/10	D/S	VS SASKATCHEWAN	STADE OLYMPIQUE / OLYMPIC STADIUM	50 540	V/W	20-18
15/10	S/S	@ C.-B./B.C.	STADE EMPIRE STADIUM	32 719	D/L	17-18
22/10	S/S	VS OTTAWA	STADE OLYMPIQUE / OLYMPIC STADIUM	62 157	V/W	28-16
29/10	S/S	VS HAMILTON	STADE OLYMPIQUE / OLYMPIC STADIUM	46 620	V/W	18-11

ÉLIMINATOIRES / PLAYOFFS & COUPE GREY CUP » 2-0

19/11	D/S	FE/ EF VS OTTAWA	STADE OLYMPIQUE / OLYMPIC STADIUM	55 400	V/W	21-18
27/11	D/S	CGC VS EDMONTON	STADE OLYMPIQUE / OLYMPIC STADIUM	68 318	V/W	41-6

**EDMONTON
ESHIMOS**

1978 » JOE SCANELLA » (8-7-1) » 2^É EST / 2ND EAST

11/07	M/T	@ OTTAWA	PARC LANSDOWNE PARK	25 391	D/L	10-17
18/07	M/T	VS TORONTO	STADE OLYMPIQUE / OLYMPIC STADIUM	51 388	V/W	30-23
25/07	M/T	VS HAMILTON	STADE OLYMPIQUE / OLYMPIC STADIUM	52 132	V/W	24-12
02/08	M/W	@ TORONTO	STADE EXHIBITION STADIUM	52 308	D/L	11-16
09/08	M/W	@ CALGARY	STADE MCMAHON STADIUM	26 888	V/W	28-14
22/08	M/T	VS C.-B./B.C.	STADE OLYMPIQUE / OLYMPIC STADIUM	65 312	V/W	30-26
29/08	M/T	@ WINNIPEG	STADE WINNIPEG STADIUM	27 201	D/L	10-36
05/09	M/T	VS OTTAWA	STADE OLYMPIQUE / OLYMPIC STADIUM	62 197	D/L	18-23
10/09	D/S	@ TORONTO	STADE EXHIBITION STADIUM	46 202	V/W	27-2
17/09	D/S	VS HAMILTON	STADE OLYMPIQUE / OLYMPIC STADIUM	50 567	V/W	14-4
23/09	S/S	@ HAMILTON	STADE IVOR WYNNE STADIUM	22 794	D/L	6-17
01/10	D/S	VS EDMONTON	STADE OLYMPIQUE / OLYMPIC STADIUM	54 652	D/L	22-42
08/10	D/S	@ SASKATCHEWAN	TAYLOR FIELD	20 907	N/T	35-35
15/10	D/S	@ OTTAWA	PARC LANSDOWNE PARK	33 976	D/L	10-13
21/10	S/S	VS TORONTO	STADE OLYMPIQUE / OLYMPIC STADIUM	45 547	V/W	30-7
04/11	S/S	VS OTTAWA	STADE OLYMPIQUE / OLYMPIC STADIUM	54 159	V/W	26-8

ÉLIMINATOIRES / PLAYOFFS » 2-1

11/11	D/S	DF / SF VS HAMILTON	STADE OLYMPIQUE / OLYMPIC STADIUM	37 017	V/W	35-20
19/11	D/S	FE/ EF @ OTTAWA	PARC LANSDOWNE PARK	31 960	V/W	21-16
26/11	D/S	CGC VS EDMONTON	STADE EXHIBITION STADIUM, TORONTO	54 695	D/L	13-20

**EDMONTON
ESHIMOS**

1979 » JOE SCANELLA » (11-4-1) » 1^{ER} EST / 1ST EAST

10/07	M/T	@ TORONTO	STADE EXHIBITION STADIUM	42 108	V/W	11-9
17/07	M/T	@ C.-B./B.C.	STADE EMPIRE STADIUM	23 422	D/L	10-25
25/07	M/W	VS CALGARY	STADE OLYMPIQUE / OLYMPIC STADIUM	51 237	D/L	7-19
01/08	M/W	@ HAMILTON	STADE IVOR WYNNE STADIUM	20 492	V/W	21-8
07/08	M/T	VS WINNIPEG	STADE OLYMPIQUE / OLYMPIC STADIUM	41 232	V/W	25-10
20/08	L/M	VS OTTAWA	STADE OLYMPIQUE / OLYMPIC STADIUM	51 487	V/W	32-14
29/08	M/W	@ OTTAWA	PARC LANSDOWNE PARK	31 472	D/L	29-31
04/09	M/T	@ TORONTO	STADE EXHIBITION STADIUM	45 202	V/W	28-25
09/09	D/S	VS TORONTO	STADE OLYMPIQUE / OLYMPIC STADIUM	51 203	V/W	31-11
16/09	D/S	@ HAMILTON	STADE IVOR WYNNE STADIUM	18 511	V/W	21-14
23/09	V/F	VS SASKATCHEWAN	STADE OLYMPIQUE / OLYMPIC STADIUM	35 240	V/W	11-3
30/09	D/S	@ OTTAWA	PARC LANSDOWNE PARK	32 669	N/T	29-29
08/10	L/M	@ EDMONTON	STADE COMMONWEALTH STADIUM	42 778	D/L	6-47
20/10	S/S	VS TORONTO	STADE OLYMPIQUE / OLYMPIC STADIUM	37 690	V/W	25-11
27/10	S/S	VS OTTAWA	STADE OLYMPIQUE / OLYMPIC STADIUM	47 368	V/W	24-8
04/11	D/S	VS HAMILTON	STADE OLYMPIQUE / OLYMPIC STADIUM	41 382	V/W	41-20

ÉLIMINATOIRES / PLAYOFFS » 1-1

17/11	D/S	FE/ EF VS OTTAWA	STADE OLYMPIQUE / OLYMPIC STADIUM	35 103	V/W	17-6
25/11	D/S	CGC VS EDMONTON	STADE OLYMPIQUE / OLYMPIC STADIUM	65 113	D/L	9-17

1980 » JOE SCANELLA » (8-0) » 2^E EST / 2ND EAST

**EDMONTON
ESHIMOS**

09/07	M/W	@ TORONTO	STADE EXHIBITION STADIUM	35 250	D/L	11-18
15/07	M/T	@ CALGARY	STADE MCMAHON STADIUM	32 936	D/L	8-19
22/07	M/T	VS HAMILTON	STADE OLYMPIQUE / OLYMPIC STADIUM	32 048	V/W	17-14
06/08	M/W	@ SASKATCHEWAN	TAYLOR FIELD	25 947	V/W	18-10
12/08	M/T	VS OTTAWA	STADE OLYMPIQUE / OLYMPIC STADIUM	34 426	D/L	17-27
18/08	L/M	@ OTTAWA	PARC LANSDOWNE PARK	29 994	D/L	11-33
26/08	M/T	VS TORONTO	STADE OLYMPIQUE / OLYMPIC STADIUM	29 256	V/W	43-33
01/09	L/M	VS C.-B./B.C.	STADE OLYMPIQUE / OLYMPIC STADIUM	29 827	D/L	6-14
06/09	S/S	@ TORONTO	STADE EXHIBITION STADIUM	37 214	V/W	35-24
13/09	S/S	@ HAMILTON	STADE IVOR WYNNIE STADIUM	19 619	V/W	25-14
21/09	D/S	VS HAMILTON	STADE OLYMPIQUE / OLYMPIC STADIUM	28 185	V/W	49-10
27/09	S/S	VS TORONTO	STADE OLYMPIQUE / OLYMPIC STADIUM	31 633	V/W	29-23
05/10	D/S	@ OTTAWA	PARC LANSDOWNE PARK	24 971	D/L	14-49
12/10	D/S	VS OTTAWA	STADE OLYMPIQUE / OLYMPIC STADIUM	31 919	V/W	34-17
26/10	V/F	@ WINNIPEG	STADE WINNIPEG STADIUM	26 352	D/L	25-26
01/11	S/S	VS EDMONTON	STADE OLYMPIQUE / OLYMPIC STADIUM	42 234	D/L	14-44

ÉLIMINATOIRES / PLAYOFFS » 1-1

08/11	D/S	DF/SF VS OTTAWA	STADE OLYMPIQUE / OLYMPIC STADIUM	17 420	V/W	25-21
16/11	D/S	FE/EF @ HAMILTON	STADE IVOR WYNNIE STADIUM	30 898	D/L	13-24

1981 » JOE SCANELLA » (3-13-0) » 3^E EST / 3RD EAST

**EDMONTON
ESHIMOS**

04/07	S/S	@ C.-B./B.C.	STADE EMPIRE STADIUM	26 627	D/L	8-48
10/07	V/F	VS TORONTO	STADE OLYMPIQUE / OLYMPIC STADIUM	35 281	V/W	23-22
17/07	V/F	@ OTTAWA	PARC LANSDOWNE PARK	24 872	D/L	31-33
26/07	D/S	VS EDMONTON	STADE OLYMPIQUE / OLYMPIC STADIUM	45 835	D/L	17-33
02/08	D/S	VS SASKATCHEWAN	STADE OLYMPIQUE / OLYMPIC STADIUM	33 209	D/L	23-43
08/08	S/S	@ WINNIPEG	STADE WINNIPEG STADIUM	32 936	D/L	2-58
23/08	D/S	VS C.-B./B.C.	STADE OLYMPIQUE / OLYMPIC STADIUM	28 932	D/L	14-29
29/08	S/S	@ HAMILTON	STADE IVOR WYNNIE STADIUM	27 180	D/L	11-16
06/09	D/S	@ SASKATCHEWAN	TAYLOR FIELD	28 526	D/L	26-35
12/09	S/S	VS HAMILTON	STADE OLYMPIQUE / OLYMPIC STADIUM	27 720	D/L	10-26
26/09	S/S	@ EDMONTON	STADE COMMONWEALTH STADIUM	48 472	D/L	11-62
04/10	D/S	VS CALGARY	STADE OLYMPIQUE / OLYMPIC STADIUM	22 222	V/W	22-16
10/10	S/S	@ CALGARY	STADE MCMAHON STADIUM	29 986	D/L	3-29
17/10	S/S	@ TORONTO	STADE EXHIBITION STADIUM	31 038	D/L	14-20
24/10	S/S	VS WINNIPEG	STADE OLYMPIQUE / OLYMPIC STADIUM	20 487	D/L	13-33
01/11	D/S	VS OTTAWA	STADE OLYMPIQUE / OLYMPIC STADIUM	20 867	V/W	39-15

ÉLIMINATOIRES / PLAYOFFS » 0-1

08/11	D/S	DF/SF @ OTTAWA	PARC LANSDOWNE PARK	17 554	D/L	16-20
-------	-----	----------------	---------------------	--------	-----	-------

1982 » JOE GALAT » (2-14-0) » 4^E EST / 4TH EAST

**EDMONTON
ESHIMOS**

16/07	V/F	VS WINNIPEG	STADE OLYMPIQUE / OLYMPIC STADIUM	14 700	D/L	0-36
23/07	V/F	@ TORONTO	STADE EXHIBITION STADIUM	31 875	D/L	13-16
29/07	J/T	@ OTTAWA	PARC LANSDOWNE PARK	18 991	D/L	5-55
06/08	V/F	VS HAMILTON	STADE OLYMPIQUE / OLYMPIC STADIUM	17 762	V/W	21-10
15/08	D/S	@ EDMONTON	STADE COMMONWEALTH STADIUM	56 354	D/L	8-46
22/08	D/S	VS C.-B./B.C.	STADE OLYMPIQUE / OLYMPIC STADIUM	15 208	D/L	9-45
27/08	V/F	VS CALGARY	STADE OLYMPIQUE / OLYMPIC STADIUM	12 268	D/L	30-31
06/09	L/M	@ HAMILTON	STADE IVOR WYNNIE STADIUM	17 370	D/L	9-28
12/09	D/S	VS SASKATCHEWAN	STADE OLYMPIQUE / OLYMPIC STADIUM	14 111	V/W	16-13
25/09	S/S	@ WINNIPEG	STADE WINNIPEG STADIUM	24 462	D/L	16-19
02/10	S/S	VS TORONTO	STADE OLYMPIQUE / OLYMPIC STADIUM	15 622	D/L	9-25
09/10	S/S	@ CALGARY	STADE MCMAHON STADIUM	25 115	D/L	24-34
16/10	S/S	VS EDMONTON	STADE OLYMPIQUE / OLYMPIC STADIUM	16 375	D/L	39-53
24/10	D/S	@ SASKATCHEWAN	TAYLOR FIELD	26 470	D/L	20-25
31/10	D/S	VS OTTAWA	STADE OLYMPIQUE / OLYMPIC STADIUM	17 179	D/L	32-34
06/11	S/S	@ C.-B./B.C.	BC PLACE	15 071	D/L	16-32



1983 » JOE GALAT » (5-10-1) » 4^E EST / 4TH EAST

**TORONTO
ARGONAUTS**

07/07	J/T	VS SASKATCHEWAN	STADE OLYMPIQUE / OLYMPIC STADIUM	26 643	D/L	14-21
16/07	S/S	VS OTTAWA	STADE OLYMPIQUE / OLYMPIC STADIUM	15 621	V/W	36-28
23/07	S/S	@ TORONTO	STADE EXHIBITION STADIUM	35 490	D/L	13-28
31/07	D/S	@ CALGARY	STADE MCMAHON STADIUM	22 665	D/L	10-42
07/08	D/S	VS WINNIPEG	STADE OLYMPIQUE / OLYMPIC STADIUM	20 774	D/L	25-30
20/08	S/S	VS EDMONTON	STADE OLYMPIQUE / OLYMPIC STADIUM	20 126	D/L	15-28
27/08	S/S	@ C.-B. / B.C.	BC PLACE	36 743	D/L	6-28
05/09	L/M	@ HAMILTON	STADE IVOR WYNNE STADIUM	18 547	D/L	30-35
10/09	S/S	@ WINNIPEG	STADE WINNIPEG STADIUM	21 189	V/W	30-18
17/09	S/S	VS C.-B. / B.C.	STADE OLYMPIQUE / OLYMPIC STADIUM	17 161	D/L	26-42
02/10	D/S	VS TORONTO	STADE OLYMPIQUE / OLYMPIC STADIUM	20 046	D/L	17-30
09/10	D/S	@ SASKATCHEWAN	TAYLOR FIELD	23 749	V/W	40-23
15/10	S/S	@ EDMONTON	STADE COMMONWEALTH STADIUM	18 547	D/L	32-45
22/10	S/S	VS CALGARY	STADE OLYMPIQUE / OLYMPIC STADIUM	27 573	V/W	27-8
29/10	S/S	@ OTTAWA	PARC LANSDOWNE PARK	20 959	V/W	25-20
06/11	D/S	VS HAMILTON	STADE OLYMPIQUE / OLYMPIC STADIUM	41 157	N/T	21-21

1984 » JOE GALAT » (6-9-1) » 3^E EST / 3RD EAST

**WINNIPEG
BLUE BOMBERS**

30/06	S/S	VS HAMILTON	STADE OLYMPIQUE / OLYMPIC STADIUM	16 569	D/L	31-49
15/07	D/S	@ SASKATCHEWAN	TAYLOR FIELD	23 008	V/W	32-16
21/07	S/S	VS OTTAWA	STADE OLYMPIQUE / OLYMPIC STADIUM	19 758	D/L	28-31
28/07	S/S	@ C.-B. / B.C.	BC PLACE	39 991	D/L	7-22
04/08	S/S	VS CALGARY	STADE OLYMPIQUE / OLYMPIC STADIUM	15 363	V/W	28-14
10/08	V/F	@ WINNIPEG	STADE WINNIPEG STADIUM	26 716	D/L	15-45
18/08	S/S	VS EDMONTON	STADE OLYMPIQUE / OLYMPIC STADIUM	16 187	V/W	44-24
26/08	D/S	@ TORONTO	STADE EXHIBITION STADIUM	35 319	D/L	23-29
03/09	L/M	@ HAMILTON	STADE IVOR WYNNE STADIUM	12 888	D/L	11-30
15/09	S/S	VS C.-B. / B.C.	STADE OLYMPIQUE / OLYMPIC STADIUM	15 085	V/W	33-17
22/09	S/S	VS WINNIPEG	STADE OLYMPIQUE / OLYMPIC STADIUM	17 857	N/T	14-14
29/09	S/S	@ CALGARY	STADE MCMAHON STADIUM	20 341	V/W	27-13
06/10	S/S	VS SASKATCHEWAN	STADE OLYMPIQUE / OLYMPIC STADIUM	18 296	D/L	24-30
13/10	S/S	@ EDMONTON	STADE COMMONWEALTH STADIUM	42 766	D/L	26-29
21/10	D/S	VS TORONTO	STADE OLYMPIQUE / OLYMPIC STADIUM	19 652	D/L	14-17
28/10	D/S	@ OTTAWA	PARC LANSDOWNE PARK	17 162	V/W	29-24

ÉLIMINATOIRES / PLAYOFFS » 0-1

04/11	D/S	DF / SF VS HAMILTON	STADE OLYMPIQUE / OLYMPIC STADIUM	20 756	D/L	11-17
-------	-----	---------------------	-----------------------------------	--------	-----	-------

1985 » JOE GALAT » (6-8-0) » » GARY DURCHICK » (2-0-0) » 2^E EST / 2ND EAST

**C.-B. / B.C.
LIONS**

04/07	J/T	VS WINNIPEG	STADE OLYMPIQUE / OLYMPIC STADIUM	23 627	V/W	34-18
10/07	M/W	VS CALGARY	STADE OLYMPIQUE / OLYMPIC STADIUM	24 946	V/W	22-18
19/07	V/F	@ SASKATCHEWAN	TAYLOR FIELD	24 806	V/W	21-12
27/07	S/S	@ C.-B. / B.C.	BC PLACE	48 281	D/L	15-28
02/08	V/F	VS HAMILTON	STADE OLYMPIQUE / OLYMPIC STADIUM	25 318	D/L	11-39
11/08	D/S	@ CALGARY	STADE MCMAHON STADIUM	13 231	V/W	29-6
16/08	V/F	VS TORONTO	STADE OLYMPIQUE / OLYMPIC STADIUM	26 747	V/W	28-10
02/09	L/M	@ HAMILTON	STADE IVOR WYNNE STADIUM	14 549	D/L	16-19
08/09	D/S	VS SASKATCHEWAN	STADE OLYMPIQUE / OLYMPIC STADIUM	19 289	V/W	33-12
13/09	V/F	@ WINNIPEG	STADE WINNIPEG STADIUM	30 539	D/L	0-24
20/09	V/F	VS C.-B. / B.C.	STADE OLYMPIQUE / OLYMPIC STADIUM	24 363	D/L	20-31
29/09	D/S	@ OTTAWA	PARC LANSDOWNE PARK	24 909	D/L	7-23
12/10	S/S	@ EDMONTON	STADE COMMONWEALTH STADIUM	39 882	D/L	1-39
19/10	V/F	VS OTTAWA	STADE OLYMPIQUE / OLYMPIC STADIUM	15 951	D/L	7-30
27/10	D/S	@ TORONTO	STADE EXHIBITION STADIUM	28 837	V/W	17-3
03/11	D/S	VS EDMONTON	STADE OLYMPIQUE / OLYMPIC STADIUM	15 765	V/W	23-20

ÉLIMINATOIRES / PLAYOFFS » 1-1

10/11	D/S	DF / SF VS OTTAWA	STADE OLYMPIQUE / OLYMPIC STADIUM	11 372	V/W	30-20
17/11	D/S	FE / EF @ HAMILTON	STADE IVOR WYNNE STADIUM	24 423	D/L	26-50

1986 » GARY DURCHIK » (4-14-0) » 3^E EST / 3RD EAST

27/06	V/F	@ OTTAWA	PARC LANSDOWNE PARK	17 409	D/L	11-20
04/07	V/F	VS TORONTO	STADE OLYMPIQUE / OLYMPIC STADIUM	13 281	D/L	12-20
19/07	S/S	@ C.-B./B.C.	BC PLACE	42 158	D/L	20-27
24/07	J/T	@ OTTAWA	PARC LANSDOWNE PARK	20 156	V/W	29-28
01/08	V/F	VS WINNIPEG	STADE OLYMPIQUE / OLYMPIC STADIUM	14 127	D/L	10-37
07/08	J/T	VS EDMONTON	STADE OLYMPIQUE / OLYMPIC STADIUM	11 203	V/W	17-6
14/08	J/T	@ CALGARY	STADE MCMAHON STADIUM	28 063	D/L	10-21
21/08	J/T	VS HAMILTON	STADE OLYMPIQUE / OLYMPIC STADIUM	12 518	D/L	23-28
01/09	L/M	@ HAMILTON	STADE IVOR WYNNE STADIUM	23 185	D/L	7-42
07/09	D/S	@ EDMONTON	STADE COMMONWEALTH STADIUM	37 332	D/L	22-37
12/09	V/F	VS OTTAWA	STADE OLYMPIQUE / OLYMPIC STADIUM	11 399	D/L	28-29
18/09	J/T	@ WINNIPEG	STADE WINNIPEG STADIUM	21 899	D/L	14-39
05/10	D/S	VS C.-B./B.C.	STADE OLYMPIQUE / OLYMPIC STADIUM	10 826	V/W	28-15
12/10	D/S	@ SASKATCHEWAN	TAYLOR FIELD	17 422	D/L	11-29
17/10	V/F	VS SASKATCHEWAN	STADE OLYMPIQUE / OLYMPIC STADIUM	9 204	V/W	29-28
24/10	V/F	VS CALGARY	STADE OLYMPIQUE / OLYMPIC STADIUM	9 665	D/L	12-32
02/11	D/S	@ TORONTO	STADE EXHIBITION STADIUM	23 488	D/L	21-25
09/11	D/S	VS TORONTO	STADE OLYMPIQUE / OLYMPIC STADIUM	9 045	D/L	16-37

**HAMILTON
TIGER-CATS**
1996 » BOB PRICE » (12-6-0) » 2^E EST / 2ND EAST

27/06	S/S	VS TORONTO	STADE OLYMPIQUE / OLYMPIC STADIUM	24 653	D/L	24-27
05/07	V/F	@ EDMONTON	STADE COMMONWEALTH STADIUM	26 211	D/L	13-16
10/07	M/W	VS CALGARY	STADE OLYMPIQUE / OLYMPIC STADIUM	19 362	D/L	22-62
19/07	V/F	@ C.-B./B.C.	BC PLACE	21 855	V/W	44-24
24/07	M/W	VS WINNIPEG	STADE OLYMPIQUE / OLYMPIC STADIUM	20 302	V/W	36-10
01/08	J/T	@ TORONTO	STADE EXHIBITION STADIUM	20 302	D/L	31-40
07/08	M/W	VS HAMILTON	STADE OLYMPIQUE / OLYMPIC STADIUM	25 210	V/W	29-22
11/08	D/S	@ SASKATCHEWAN	TAYLOR FIELD	21 997	V/W	32-20
23/08	V/F	VS SASKATCHEWAN	STADE OLYMPIQUE / OLYMPIC STADIUM	26 511	V/W	23-16
30/08	V/F	@ OTTAWA	PARC LANSDOWNE PARK	28 451	D/L	6-17
07/09	S/S	VS C.-B./B.C.	STADE OLYMPIQUE / OLYMPIC STADIUM	15 161	V/W	28-27
13/09	V/F	@ CALGARY	STADE MCMAHON STADIUM	19 196	V/W	25-23
29/09	D/S	@ HAMILTON	STADE IVOR WYNNE STADIUM	17 740	D/L	38-39
04/10	V/F	VS EDMONTON	STADE OLYMPIQUE / OLYMPIC STADIUM	17 886	V/W	32-18
14/10	L/M	@ OTTAWA	PARC LANSDOWNE PARK	14 080	V/W	25-18
19/10	S/S	VS OTTAWA	STADE OLYMPIQUE / OLYMPIC STADIUM	18 671	V/W	39-25
25/10	V/F	VS HAMILTON	STADE OLYMPIQUE / OLYMPIC STADIUM	20 231	V/W	45-41
01/11	V/F	@ WINNIPEG	STADE WINNIPEG STADIUM	25 968	V/W	42-24

ÉLIMINATOIRES / PLAYOFFS » 1-1

10/11	D/S	DF/SF VS HAMILTON	STADE OLYMPIQUE / OLYMPIC STADIUM	20 036	V/W	20-11
17/11	D/S	FE/EF @ TORONTO	SKYDOME	28 390	D/L	7-43

1997 » DAVE RITCHIE » (13-5-0) » 2^E EST / 2ND EAST

27/06	D/S	VS HAMILTON	STADE OLYMPIQUE / OLYMPIC STADIUM	7 380	V/W	27-17
03/07	J/T	@ WINNIPEG	STADE WINNIPEG STADIUM	20 497	V/W	27-24
09/07	M/W	VS CALGARY	STADE OLYMPIQUE / OLYMPIC STADIUM	7 669	V/W	34-28
17/07	J/T	@ EDMONTON	STADE COMMONWEALTH STADIUM	20 811	D/L	0-32
24/07	J/T	VS EDMONTON	STADE OLYMPIQUE / OLYMPIC STADIUM	10 025	D/L	24-34
31/07	J/T	@ TORONTO	SKYDOME	16 213	D/L	8-46
09/08	S/S	@ C.-B./B.C.	BC PLACE	19 106	V/W	45-31
16/08	S/S	VS HAMILTON	STADE OLYMPIQUE / OLYMPIC STADIUM	10 039	V/W	36-26
22/08	V/F	@ WINNIPEG	STADE WINNIPEG STADIUM	19 930	V/W	26-21
30/08	S/S	VS C.-B./B.C.	STADE OLYMPIQUE / OLYMPIC STADIUM	11 050	V/W	34-33
06/09	S/S	@ HAMILTON	STADE IVOR WYNNE STADIUM	9 253	V/W	38-18
12/09	V/F	VS WINNIPEG	STADE OLYMPIQUE / OLYMPIC STADIUM	10 259	V/W	29-28
21/09	D/S	@ SASKATCHEWAN	TAYLOR FIELD	25 570	V/W	24-22
28/09	D/S	@ CALGARY	STADE MCMAHON STADIUM	27 153	D/L	22-43
03/10	V/F	VS SASKATCHEWAN	STADE OLYMPIQUE / OLYMPIC STADIUM	12 322	V/W	30-29
11/10	S/S	@ TORONTO	SKYDOME	17 355	D/L	21-28
19/10	D/S	VS WINNIPEG	STADE OLYMPIQUE / OLYMPIC STADIUM	6 721	V/W	41-34
26/10	D/S	VS TORONTO	STADE OLYMPIQUE / OLYMPIC STADIUM	10 801	V/W	43-38

ÉLIMINATOIRES / PLAYOFFS » 1-1

02/11	D/S	DF/SF VS C.-B./B.C.	STADE PERCIVAL-MOLSON STADIUM	16 257	V/W	45-35
09/11	D/S	FE/EF @ TORONTO	SKYDOME	32 085	D/L	30-37

**TORONTO
ARGONAUTS**


1998 » DAVE RITCHIE » (12-5-1) » 2^É EST / 2ND EAST
**CALGARY
STAMPEDE**

01/07	M/W	@ WINNIPEG	STADE WINNIPEG STADIUM	22 013	V/W	27-24
09/07	J/T	VS SASKATCHEWAN	STADE PERCIVAL-MOLSON STADIUM	14 388	V/W	30-24
16/07	J/T	@ CALGARY	STADE MCMAHON STADIUM	27 515	V/W	29-26
23/07	J/T	VS HAMILTON	STADE PERCIVAL-MOLSON STADIUM	16 149	D/L	21-23
31/07	V/F	@ EDMONTON	STADE COMMONWEALTH STADIUM	30 813	D/L	10-22
06/08	J/T	VS C.-B./B.C.	STADE PERCIVAL-MOLSON STADIUM	14 050	V/W	22-16
13/08	J/T	VS TORONTO	STADE PERCIVAL-MOLSON STADIUM	16 399	V/W	24-20
21/08	V/F	@ SASKATCHEWAN	TAYLOR FIELD	22 042	V/W	13-12
28/08	V/F	VS CALGARY	STADE PERCIVAL-MOLSON STADIUM	17 501	V/W	40-32
05/09	S/S	@ C.-B./B.C.	BC PLACE	14 408	V/W	26-15
13/09	D/S	VS HAMILTON	STADE PERCIVAL-MOLSON STADIUM	18 262	D/L	9-30
20/09	D/S	@ HAMILTON	STADE IVOR WYNNE STADIUM	18 509	N/T	31-31
25/09	V/F	@ WINNIPEG	STADE WINNIPEG STADIUM	22 539	D/L	23-34
04/10	D/S	VS EDMONTON	STADE PERCIVAL-MOLSON STADIUM	16 152	V/W	34-3
12/10	L/M	VS TORONTO	STADE PERCIVAL-MOLSON STADIUM	16 268	D/L	13-40
17/10	S/S	@ TORONTO	SKYDOME	24 230	V/W	38-28
25/10	D/S	VS WINNIPEG	STADE PERCIVAL-MOLSON STADIUM	16 205	V/W	58-44
01/11	D/S	@ HAMILTON	STADE IVOR WYNNE STADIUM	20 025	V/W	22-11

ÉLIMINATOIRES / PLAYOFFS » 1-1

08/11	D/S	DF/SF VS TORONTO	STADE PERCIVAL-MOLSON STADIUM	17 495	V/W	41-28
15/11	D/S	FE/EF @ HAMILTON	STADE IVOR WYNNE STADIUM	20 025	D/L	20-22

1999 » CHARLIE TAAFE » (12-6-0) » 1^È EST / 1ST EAST
**HAMILTON
TIGER-CATS**

10/07	S/S	@ TORONTO	SKYDOME	21 028	V/W	15-12
16/07	V/F	@ HAMILTON	STADE IVOR WYNNE STADIUM	18 352	V/W	22-16
22/07	J/T	VS WINNIPEG	STADE PERCIVAL-MOLSON STADIUM	18 199	V/W	30-18
29/07	J/T	VS CALGARY	STADE PERCIVAL-MOLSON STADIUM	19 443	D/L	17-38
06/08	V/F	@ EDMONTON	STADE COMMONWEALTH STADIUM	33 154	V/W	20-13
12/08	J/T	VS HAMILTON	STADE PERCIVAL-MOLSON STADIUM	19 461	V/W	24-17
20/08	V/F	@ TORONTO	SKYDOME	20 152	D/L	20-23
27/08	V/F	VS TORONTO	STADE PERCIVAL-MOLSON STADIUM	19 461	V/W	20-5
02/09	J/T	@ C.-B./B.C.	BC PLACE	19 724	D/L	23-44
12/09	D/S	VS HAMILTON	STADE PERCIVAL-MOLSON STADIUM	19 461	V/W	52-19
19/09	D/S	VS C.-B./B.C.	STADE PERCIVAL-MOLSON STADIUM	19 461	V/W	21-12
25/09	S/S	@ HAMILTON	STADE IVOR WYNNE STADIUM	20 648	D/L	13-39
03/10	D/S	@ SASKATCHEWAN	TAYLOR FIELD	17 715	V/W	41-26
11/10	L/M	VS SASKATCHEWAN	STADE PERCIVAL-MOLSON STADIUM	19 461	V/W	43-7
17/10	D/S	@ WINNIPEG	STADE WINNIPEG STADIUM	15 602	D/L	29-32
23/10	S/S	VS EDMONTON	STADE PERCIVAL-MOLSON STADIUM	19 461	V/W	36-33
31/10	D/S	@ CALGARY	STADE MCMAHON STADIUM	28 250	D/L	24-31
07/11	D/S	VS WINNIPEG	STADE PERCIVAL-MOLSON STADIUM	19 461	V/W	45-10

ÉLIMINATOIRES / PLAYOFFS » 0-1

21/11	D/S	FE/EF VS HAMILTON	STADE PERCIVAL-MOLSON STADIUM	19 461	D/L	26-27
-------	-----	-------------------	-------------------------------	--------	-----	-------

2000 » CHARLIE TAAFE » (12-6-0) » 1^È EST / 1ST EAST
**C.-B./B.C.
LIONS**

05/07	M/W	VS WINNIPEG	STADE PERCIVAL-MOLSON STADIUM	19 461	V/W	38-22
11/07	M/T	@ TORONTO	SKYDOME	20 612	V/W	45-6
20/07	J/T	VS TORONTO	STADE PERCIVAL-MOLSON STADIUM	19 461	V/W	41-4
28/07	V/F	@ WINNIPEG	STADE WINNIPEG STADIUM	24 111	V/W	33-31
03/08	J/T	VS SASKATCHEWAN	STADE PERCIVAL-MOLSON STADIUM	19 461	V/W	62-7
11/08	V/F	@ EDMONTON	STADE COMMONWEALTH STADIUM	31 472	D/L	7-29
18/08	V/F	@ HAMILTON	STADE IVOR WYNNE STADIUM	20 720	D/L	26-37
28/08	V/F	VS CALGARY	STADE PERCIVAL-MOLSON STADIUM	19 461	V/W	48-13
31/08	J/T	@ C.-B./B.C.	BC PLACE	19 621	V/W	32-25
10/09	D/S	VS HAMILTON	STADE PERCIVAL-MOLSON STADIUM	19 461	D/L	9-15
16/09	S/S	@ WINNIPEG	STADE WINNIPEG STADIUM	22 917	D/L	27-30
24/09	D/S	VS C.-B./B.C.	STADE PERCIVAL-MOLSON STADIUM	19 461	V/W	29-28
30/09	S/S	@ HAMILTON	STADE IVOR WYNNE STADIUM	21 212	V/W	32-16
09/10	L/M	VS EDMONTON	STADE PERCIVAL-MOLSON STADIUM	19 461	V/W	45-15
15/10	D/S	VS WINNIPEG	STADE PERCIVAL-MOLSON STADIUM	19 461	V/W	36-30
22/10	D/S	@ SASKATCHEWAN	TAYLOR FIELD	27 138	V/W	39-22
29/10	D/S	@ CALGARY	STADE MCMAHON STADIUM	45 010	D/L	31-32
05/11	D/S	VS TORONTO	STADE PERCIVAL-MOLSON STADIUM	19 461	D/L	11-17

ÉLIMINATOIRES / PLAYOFFS & COUPE GREY CUP » 1-1

19/11	D/S	FE/EF VS WINNIPEG	STADE PERCIVAL-MOLSON STADIUM	19 461	V/W	35-24
26/11	D/S	CGC VS C.-B./B.C.	STADE MCMAHON STADIUM	43 822	D/L	26-28

2001 » ROD RUST » (9-8-0) » » JIM POPP » (0-1-0) » 3^E EST / 3RD EAST
**CALGARY
STAMPEDERS**

04/07	M/W	@ TORONTO	SKYDOME	14 065	V/W	27-3
12/07	J/T	VS CALGARY	STADE PERCIVAL-MOLSON STADIUM	19 544	V/W	32-14
20/07	V/F	@ WINNIPEG	STADE CANAD INNS STADIUM	29 503	V/W	37-34
26/07	J/T	VS EDMONTON	STADE PERCIVAL-MOLSON STADIUM	19 541	V/W	34-6
04/08	S/S	@ C.-B./B.C.	BC PLACE	18 185	D/L	31-44
10/08	V/F	VS HAMILTON	STADE PERCIVAL-MOLSON STADIUM	19 541	V/W	27-17
16/08	L/M	VS TORONTO	STADE PERCIVAL-MOLSON STADIUM	19 541	V/W	40-25
24/08	V/F	@ WINNIPEG	STADE CANAD INNS STADIUM	29 503	D/L	19-24
31/08	V/F	VS C.-B./B.C.	STADE PERCIVAL-MOLSON STADIUM	19 541	V/W	23-19
09/09	D/S	@ SASKATCHEWAN	TAYLOR FIELD	18 358	V/W	31-3
16/09	D/S	VS TORONTO	STADE PERCIVAL-MOLSON STADIUM	19 541	V/W	24-18
23/09	D/S	VS WINNIPEG	STADE PERCIVAL-MOLSON STADIUM	19 601	D/L	25-28
30/09	D/S	@ HAMILTON	STADE IVOR WYNNE STADIUM	19 300	D/L	20-21
08/10	L/M	VS SASKATCHEWAN	STADE PERCIVAL-MOLSON STADIUM	19 601	D/L	7-13
13/10	S/S	@ TORONTO	SKYDOME	17 258	D/L	24-51
20/10	S/S	@ CALGARY	STADE MCMAHON STADIUM	34 029	D/L	9-29
28/10	D/S	VS HAMILTON	STADE PERCIVAL-MOLSON STADIUM	19 601	D/L	18-38
04/11	D/S	@ EDMONTON	STADE COMMONWEALTH STADIUM	43 123	D/L	26-32

ÉLIMINATOIRES / PLAYOFFS » 0-1

11/11	D/S	DF/SF @ HAMILTON	STADE IVOR WYNNE STADIUM	18 500	D/L	12-24
-------	-----	------------------	--------------------------	--------	-----	-------

2002 » DON MATTHEWS » (13-5-0) » 1^{ER} EST / 1ST EAST
**MONTREAL
ALOUETTES**

25/06	M/T	VS C.-B./B.C.	STADE PERCIVAL-MOLSON STADIUM	19 628	V/W	27-20
03/07	M/W	@ TORONTO	SKYDOME	21 175	V/W	28-12
11/07	J/T	VS SASKATCHEWAN	STADE PERCIVAL-MOLSON STADIUM	20 002	V/W	26-20
18/07	J/T	@ CALGARY	STADE MCMAHON STADIUM	32 018	V/W	37-20
27/07	S/S	VS WINNIPEG	STADE PERCIVAL-MOLSON STADIUM	20 002	V/W	31-22
02/08	V/F	VS EDMONTON	STADE PERCIVAL-MOLSON STADIUM	20 002	V/W	37-14
08/08	J/T	@ OTTAWA	STADE FRANK CLAIR STADIUM	26 221	V/W	29-6
15/08	J/T	VS CALGARY	STADE PERCIVAL-MOLSON STADIUM	20 002	V/W	38-23
21/08	M/W	@ C.-B./B.C.	BC PLACE	17 221	D/L	37-48
25/08	D/S	@ SASKATCHEWAN	TAYLOR FIELD	23 212	V/W	23-9
08/09	D/S	VS HAMILTON	STADE PERCIVAL-MOLSON STADIUM	20 002	V/W	32-30
15/09	D/S	@ HAMILTON	STADE IVOR WYNNE STADIUM	15 061	D/L-P/OT	28-35
20/09	V/F	@ WINNIPEG	STADE CANAD INNS STADIUM	29 503	D/L	24-27
29/09	D/S	VS TORONTO	STADE PERCIVAL-MOLSON STADIUM	20 002	V/W	38-3
14/10	L/M	@ EDMONTON	STADE COMMONWEALTH STADIUM	36 255	V/W	48-30
20/10	D/S	VS HAMILTON	STADE PERCIVAL-MOLSON STADIUM	20 002	D/L	26-29
26/10	S/S	@ OTTAWA	STADE FRANK CLAIR STADIUM	26 411	V/W	43-34
03/11	D/S	VS OTTAWA	STADE PERCIVAL-MOLSON STADIUM	20 002	D/L	25-26

ÉLIMINATOIRES / PLAYOFFS & COUPE GREY CUP » 2-0

17/11	D/S	FE/EF VS TORONTO	STADE OLYMPIQUE / OLYMPIC STADIUM	57 125	V/W	35-18
24/11	D/S	CGC VS EDMONTON	STADE COMMONWEALTH STADIUM	62 531	V/W	25-16

2003 » DON MATTHEWS » (13-5-0) » 1^{ER} EST / 1ST EAST
**EDMONTON
ESHIMOS**

17/06	M/T	@ CALGARY	STADE MCMAHON STADIUM	30 102	V/W-P/OT	23-20
21/06	S/S	@ EDMONTON	STADE COMMONWEALTH STADIUM	30 109	V/W	34-16
04/07	V/F	@ SASKATCHEWAN	TAYLOR FIELD	23 295	V/W	32-31
12/07	S/S	VS C.-B./B.C.	STADE PERCIVAL-MOLSON STADIUM	20 202	D/L	27-28
17/07	J/T	VS CALGARY	STADE PERCIVAL-MOLSON STADIUM	20 202	V/W	36-25
24/07	J/T	@ WINNIPEG	STADE CANAD INNS STADIUM	28 484	V/W	50-19
29/07	M/T	VS WINNIPEG	STADE PERCIVAL-MOLSON STADIUM	20 202	V/W	37-27
08/08	V/F	VS HAMILTON	STADE PERCIVAL-MOLSON STADIUM	20 202	V/W	30-17
16/08	S/S	@ HAMILTON	STADE IVOR WYNNE STADIUM	14 169	V/W	28-10
21/08	J/T	VS TORONTO	STADE PERCIVAL-MOLSON STADIUM	20 202	V/W	46-22
29/08	V/F	@ OTTAWA	STADE FRANK CLAIR STADIUM	24 583	D/L	38-43
14/09	D/S	VS OTTAWA	STADE PERCIVAL-MOLSON STADIUM	20 202	V/W	30-10
21/09	D/S	VS SASKATCHEWAN	STADE PERCIVAL-MOLSON STADIUM	20 202	V/W	28-23
27/09	M/T	@ HAMILTON	STADE IVOR WYNNE STADIUM	14 048	V/W	30-17
05/10	D/S	VS EDMONTON	STADE PERCIVAL-MOLSON STADIUM	20 202	D/L	19-20
11/10	S/S	@ C.-B./B.C.	BC PLACE	21 946	D/L	24-28
17/10	V/F	@ TORONTO	SKYDOME	14 061	D/L	13-45
26/10	D/S	VS OTTAWA	STADE PERCIVAL-MOLSON STADIUM	20 202	V/W	37-8

ÉLIMINATOIRES / PLAYOFFS & COUPE GREY CUP » 1-1

09/11	D/S	FE/EF VS TORONTO	STADE OLYMPIQUE / OLYMPIC STADIUM	60 007	V/W	30-26
16/11	D/S	CGC VS EDMONTON	TAYLOR FIELD, REGINA	50 909	D/L	22-34



2004 » DON MATTHEWS » (14-4-0) » 1^{ER} EST / 1ST EAST
**TORONTO
ARGONAUTS**

19/06	S/S	VS EDMONTON	STADE PERCIVAL-MOLSON STADIUM	20 202	V/W	33-9
27/06	D/S	@ CALGARY	STADE MCMAHON STADIUM	30 207	V/W	32-14
03/07	S/S	@ TORONTO	SKYDOME	23 923	V/W	19-9
09/07	V/F	VS OTTAWA	STADE PERCIVAL-MOLSON STADIUM	20 202	V/W	46-22
15/07	J/T	VS CALGARY	STADE PERCIVAL-MOLSON STADIUM	20 202	V/W	42-23
23/07	V/F	@ HAMILTON	STADE IVOR WYNNIE STADIUM	26 301	V/W	36-13
29/07	J/T	@ C.-B./B.C.	BC PLACE	23 788	D/L	9-32
05/08	J/T	VS SSK	STADE PERCIVAL-MOLSON STADIUM	20 202	V/W	24-20
12/08	J/T	VS TORONTO	STADE PERCIVAL-MOLSON STADIUM	20 202	V/W	22-10
26/08	J/T	@ WINNIPEG	STADE CANAD INNS STADIUM	22 826	V/W	29-13
03/09	V/F	@ OTTAWA	STADE FRANK CLAIR STADIUM	24 639	V/W	23-16
12/09	D/S	VS HAMILTON	STADE PERCIVAL-MOLSON STADIUM	20 202	V/W	47-18
25/09	S/S	VS WINNIPEG	STADE PERCIVAL-MOLSON STADIUM	20 202	V/W	47-25
02/10	S/S	@ SASKATCHEWAN	TAYLOR FIELD	23 692	D/L	19-35
11/10	L/M	@ EDMONTON	STADE COMMONWEALTH STADIUM	37 708	D/L	19-39
17/10	D/S	VS C.-B./B.C.	STADE PERCIVAL-MOLSON STADIUM	20 202	D/L	29-32
23/10	S/S	VS OTTAWA	STADE OLYMPIQUE / OLYMPIC	53 302	V/W	52-21
28/10	J/T	@ TORONTO	SKYDOME	31 212	V/W	58-20

ÉLIMINATOIRES / PLAYOFFS » 0-1

14/11	D/S	FE/EF VS TORONTO	STADE OLYMPIQUE / OLYMPIC STADIUM	51 296	D/L	18-26
-------	-----	------------------	-----------------------------------	--------	-----	-------

2005 » DON MATTHEWS » (10-8-0) » 2^E EST / 2ND EAST
**EDMONTON
ESHIMOS**

22/06	M/W	VS HAMILTON	STADE PERCIVAL-MOLSON STADIUM	20 202	V/W	31-21
01/07	V/F	@ OTTAWA	STADE FRANK CLAIR STADIUM	18 889	D/L-P/OT	36-39
08/07	V/F	VS EDMONTON	STADE PERCIVAL-MOLSON STADIUM	20 202	V/W	32-29
22/07	V/F	@ WINNIPEG	STADE CANAD INNS STADIUM	24 550	D/L	46-51
28/07	J/T	VS TORONTO	STADE PERCIVAL-MOLSON STADIUM	20 202	D/L	24-36
04/08	J/T	VS SASKATCHEWAN	STADE PERCIVAL-MOLSON STADIUM	20 202	V/W	42-13
12/08	V/F	@ TORONTO	ROGERS CENTRE	31 621	V/W	18-10
18/08	J/T	VS CALGARY	STADE PERCIVAL-MOLSON STADIUM	20 202	D/L	37-40
26/08	V/F	@ EDMONTON	STADE COMMONWEALTH STADIUM	44 623	D/L	26-36
02/09	V/F	VS OTTAWA	STADE PERCIVAL-MOLSON STADIUM	20 202	V/W	41-18
17/09	S/S	@ C.-B./B.C.	BC PLACE	36 066	D/L	26-27
25/09	D/S	VS WINNIPEG	STADE PERCIVAL-MOLSON STADIUM	20 202	V/W	42-23
01/10	S/S	@ CALGARY	STADE MCMAHON STADIUM	28 304	V/W	32-11
08/10	S/S	@ SASKATCHEWAN	TAYLOR FIELD	26 900	V/W	38-34
16/10	D/S	VS C.-B./B.C.	STADE PERCIVAL-MOLSON STADIUM	20 202	V/W	46-44
22/10	S/S	VS TORONTO	STADE OLYMPIQUE / OLYMPIC STADIUM	51 279	D/L	23-49
29/10	S/S	@ OTTAWA	STADE FRANK CLAIR STADIUM	20 833	V/W	43-23
04/11	V/F	@ HAMILTON	STADE IVOR WYNNIE STADIUM	27 114	D/L	9-15

ÉLIMINATOIRES / PLAYOFFS & COUPE GREY CUP » 2-1

13/11	D/S	DF / SF VS SASKATCH.	STADE OLYMPIQUE / OLYMPIC STADIUM	31 199	V/W	30-14
20/11	D/S	FE/EF @ TORONTO	ROGERS CENTRE	44 211	V/W	33-17
27/11	D/S	CCG VS EDMONTON	BC PLACE, VANCOUVER	59 157	D/L-P/OT	35-38

2006 » DON MATTHEWS » (8-6-0) » » JIM POPP » (2-2-0) » 1^{ER} EST / 1ST EAST
**C.-B./B.C.
LIONS**

16/06	V/F	VS WINNIPEG	STADE PERCIVAL-MOLSON STADIUM	20 202	V/W	27-17
24/06	S/S	@ HAMILTON	STADE IVOR WYNNIE STADIUM	27 911	V/W	32-14
06/07	J/T	VS HAMILTON	STADE PERCIVAL-MOLSON STADIUM	20 202	V/W	27-21
15/07	S/S	@ WINNIPEG	STADE CANAD INNS STADIUM	28 131	V/W	44-16
20/07	J/T	VS HAMILTON	STADE PERCIVAL-MOLSON STADIUM	20 202	V/W	41-38
28/07	V/F	@ EDMONTON	STADE COMMONWEALTH STADIUM	32 441	V/W	21-13
03/08	J/T	VS TORONTO	STADE PERCIVAL-MOLSON STADIUM	20 202	V/W	31-7
12/08	S/S	@ CALGARY	STADE MCMAHON STADIUM	29 452	D/L	24-27
19/08	S/S	@ TORONTO	ROGERS CENTRE	30 786	D/L	6-31
24/08	J/T	VS CALGARY	STADE PERCIVAL-MOLSON STADIUM	20 202	D/L	23-41
09/09	V/F	VS C.-B./B.C.	STADE PERCIVAL-MOLSON STADIUM	20 202	D/L	13-48
16/09	S/S	@ C.-B./B.C.	BC PLACE	36 066	D/L	20-36
24/09	D/S	VS WINNIPEG	STADE PERCIVAL-MOLSON STADIUM	20 202	D/L	14-17
29/09	V/F	@ WINNIPEG	STADE CANAD INNS STADIUM	28 028	V/W	23-20
09/10	L/M	VS SASKATCHEWAN	STADE PERCIVAL-MOLSON STADIUM	20 202	V/W	35-8
13/10	V/F	@ SASKATCHEWAN	TAYLOR FIELD	25 329	D/L	26-27
21/10	S/S	VS EDMONTON	STADE OLYMPIQUE / OLYMPIC STADIUM	45 607	D/L	20-30
28/10	S/S	@ TORONTO	ROGERS CENTRE	31 123	V/W	24-20

ÉLIMINATOIRES / PLAYOFFS & COUPE GREY CUP » 1-1

12/11	D/S	FE/EF VS TORONTO	STADE OLYMPIQUE / OLYMPIC STADIUM	35 607	V/W	33-24
19/11	D/S	CCG VS C.-B./B.C.	STADE CANAD INNS STADIUM	44 786	D/L	14-25

2007 » JIM POPP » (8-10-0) » 3RD EST / 3RD EAST
**SASKATCHEWAN
ROUGHRIDERS**

29/06	V/F	VS SASKATCHEWAN	STADE PERCIVAL-MOLSON STADIUM	20 202	D/L	7-16
05/07	J/T	@ WINNIPEG	STADE CANAD INNS STADIUM	29 533	D/L	23-32
14/07	S/S	@ HAMILTON	STADE IVOR WYNNE STADIUM	21 542	V/W	29-20
19/07	J/T	VS WINNIPEG	STADE PERCIVAL-MOLSON STADIUM	20 202	D/L	18-20
26/07	J/T	@ TORONTO	ROGERS CENTRE	31 097	V/W	26-13
02/08	J/T	VS TORONTO	STADE PERCIVAL-MOLSON STADIUM	20 202	V/W	29-27
09/08	J/T	VS CALGARY	STADE PERCIVAL-MOLSON STADIUM	20 202	V/W	30-18
25/08	S/S	VS HAMILTON	STADE PERCIVAL-MOLSON STADIUM	20 202	V/W	27-9
31/08	V/F	@ C.-B./B.C.	BC PLACE	32 115	D/L	14-46
09/09	D/S	VS C.-B./B.C.	STADE PERCIVAL-MOLSON STADIUM	20 202	V/W	32-14
14/09	V/F	@ EDMONTON	STADE COMMONWEALTH STADIUM	36 280	D/L	28-47
23/09	D/S	VS EDMONTON	STADE PERCIVAL-MOLSON STADIUM	20 202	D/L	10-16
29/09	S/S	@ SASKATCHEWAN	STADE MOSAIC STADIUM	28 800	D/L	22-33
08/10	L/M	VS HAMILTON	STADE PERCIVAL-MOLSON STADIUM	20 202	V/W	27-19
12/10	V/F	@ TORONTO	ROGERS CENTRE	31 416	D/L	17-35
20/10	S/S	VS TORONTO	STADE OLYMPIQUE / OLYMPIC STADIUM	44 510	D/L	9-16
27/10	S/S	@ CALGARY	STADE MCMAHON STADIUM	29 247	V/W	33-32
02/11	V/F	@ WINNIPEG	STADE CANAD INNS STADIUM	23 744	D/L	17-20

ÉLIMINATOIRES / PLAYOFFS » 0-1

11/11	D/S	DF/SF @ WINNIPEG	STADE CANAD INNS STADIUM	22 843	D/L	22-24
-------	-----	------------------	--------------------------	--------	-----	-------

2008 » MARC TRESTMAN » (11-7-0) » 1^{ER} EST / 1ST EAST
**CALGARY
STAMPEDERS**

26/06		@ HAMILTON	STADE IVOR WYNNE STADIUM	20 587	V/W	33-10
04/07		VS WINNIPEG	STADE PERCIVAL-MOLSON STADIUM	20 202	V/W	38-24
10/07		VS CALGARY	STADE PERCIVAL-MOLSON STADIUM	20 202	D/L	19-23
19/07		@ SASKATCHEWAN	STADE MOSAIC STADIUM	28 800	D/L	33-41
25/07		@ C.-B./B.C.	BC PLACE	30 132	D/L	34-36
31/07		VS HAMILTON	STADE PERCIVAL-MOLSON STADIUM	20 202	V/W	40-33
08/08		@ WINNIPEG	STADE CANAD INNS STADIUM	27 674	V/W	39-11
15/08		@ TORONTO	ROGERS CENTRE	30 521	V/W	34-12
29/08		VS C.-B./B.C.	STADE PERCIVAL-MOLSON STADIUM	20 202	V/W	30-25
07/09		VS TORONTO	STADE PERCIVAL-MOLSON STADIUM	20 202	V/W	45-19
12/09		@ CALGARY	STADE MCMAHON STADIUM	30 960	D/L	30-41
21/09		VS EDMONTON	STADE PERCIVAL-MOLSON STADIUM	20 202	V/W	40-4
28/09		VS SASKATCHEWAN	STADE PERCIVAL-MOLSON STADIUM	20 202	V/W	37-12
04/10		@ HAMILTON	STADE IVOR WYNNE STADIUM	20 423	D/L	38-44
13/10		VS HAMILTON	STADE PERCIVAL-MOLSON STADIUM	20 202	V/W	42-11
18/10		@ TORONTO	ROGERS CENTRE	30 262	V/W	43-34
26/10		VS WINNIPEG	STADE PERCIVAL-MOLSON STADIUM	20 202	D/L	23-24
31/10		@ EDMONTON	STADE COMMONWEALTH STADIUM	29 911	D/L	14-37

ÉLIMINATOIRES / PLAYOFFS & COUPE GREY CUP » 1-1

15/11	S/S	FE/EF VS EDMONTON	STADE OLYMPIQUE / OLYMPIC STADIUM	38 132	V/W	36-26
23/11	D/S	CGC VS CGY	STADE OLYMPIQUE / OLYMPIC STADIUM	66 308	D/L	14-22

2009 » MARC TRESTMAN » (15-3-0) » 1^{ER} EST / 1ST EAST
**MONTREAL
ALOUETTES**

01/07	M/W	@ CALGARY	STADE MCMAHON STADIUM	35 650	V/W	40-27
09/07	J/T	VS EDMONTON	STADE PERCIVAL-MOLSON STADIUM	20 202	V/W	50-16
18/07	S/S	@ SASKATCHEWAN	STADE MOSAIC STADIUM	30 945	V/W	43-13
23/07	J/T	VS HAMILTON	STADE PERCIVAL-MOLSON STADIUM	20 202	V/W	21-8
30/07	J/T	@ EDMONTON	STADE COMMONWEALTH STADIUM	33 206	D/L	19-33
07/08	V/F	VS TORONTO	STADE PERCIVAL-MOLSON STADIUM	20 202	V/W	25-0
15/08	S/S	@ WINNIPEG	STADE CANAD INNS STADIUM	25 053	V/W	39-12
21/08	V/F	VS SASKATCHEWAN	STADE PERCIVAL-MOLSON STADIUM	20 202	V/W	34-25
04/09	V/F	@ C.-B./B.C.	BC PLACE	27 199	D/L	12-19
13/09	D/S	VS C.-B./B.C.	STADE PERCIVAL-MOLSON STADIUM	20 202	V/W	28-24
20/09	D/S	VS WINNIPEG	STADE PERCIVAL-MOLSON STADIUM	20 202	V/W	33-14
25/09	V/F	@ HAMILTON	STADE IVOR WYNNE STADIUM	22 083	V/W	42-8
03/10	S/S	@ TORONTO	ROGERS CENTRE	26 828	V/W	27-8
12/10	L/M	VS CALGARY	STADE PERCIVAL-MOLSON STADIUM	20 202	V/W	32-11
18/10	D/S	VS HAMILTON	STADE PERCIVAL-MOLSON STADIUM	20 202	V/W	41-38
24/10	S/S	@ WINNIPEG	STADE CANAD INNS STADIUM	21 378	D/L	24-41
01/11	D/S	VS WINNIPEG	STADE PERCIVAL-MOLSON STADIUM	20 202	D/L	48-13
07/11	S/S	@ TORONTO	ROGERS CENTRE	28 293	V/W	42-17

ÉLIMINATOIRES / PLAYOFFS & COUPE GREY CUP » 2-0

22/11	D/S	FE/EF VS C.-B./B.C.	STADE OLYMPIQUE / OLYMPIC STADIUM	53 792	V/W	56-18
29/11	D/S	CGC VS SASKATCHEWAN	STADE MCMAHON STADIUM	62 531	V/W	28-27



2010 » MARC TRESTMAN » (12-6-0) » 1^{ER} EST / 1ST EAST

**MONTREAL
ALOUETTES**

01/07	J/T	@ SASKATCHEWAN	MOSAIC STADIUM	30 048	D/L	51-54
11/07	D/S	@ EDMONTON	COMMONWEALTH STADIUM	30 442	V/W	33-23
16/07	V/F	@ C.-B./B.C.	EMPIRE FIELD	25 162	V/W	16-12
22/07	J/T	VS HAMILTON	STADE PERCIVAL-MOLSON STADIUM	25 012	V/W	37-14
29/07	J/T	VS TORONTO	STADE PERCIVAL-MOLSON STADIUM	25 012	V/W	41-10
06/08	V/F	VS SASKATCHEWAN	STADE PERCIVAL-MOLSON STADIUM	25 012	V/W	30-26
14/08	S/S	@ TORONTO	ROGERS CENTRE	22 311	D/L	22-37
19/08	J/T	VS WINNIPEG	STADE PERCIVAL-MOLSON STADIUM	25 012	V/W	39-17
03/09	V/F	VS C.-B./B.C.	STADE PERCIVAL-MOLSON STADIUM	25 012	D/L	17-38
11/09	S/S	@ HAMILTON	IVOR WYNNE STADIUM	23 452	V/W	27-6
19/09	D/S	VS EDMONTON	STADE PERCIVAL-MOLSON STADIUM	25 012	V/W	31-14
24/09	V/F	@ WINNIPEG	CANAD INNS STADIUM	26 154	V/W	44-40
01/10	V/F	@ CALGARY	MCMAHON STADIUM	31 167	D/L	21-46
11/10	L/M	VS CALGARY	STADE PERCIVAL-MOLSON STADIUM	25 012	V/W	46-19
17/10	D/S	VS WINNIPEG	STADE PERCIVAL-MOLSON STADIUM	25 012	V/W	22-19
22/10	V/F	@ HAMILTON	IVOR WYNNE STADIUM	23 118	D/L	3-40
29/10	V/F	@ TORONTO	ROGERS CENTRE	22 427	V/W	37-30
07/11	D/S	VS TORONTO	STADE PERCIVAL-MOLSON STADIUM	25 012	D/L	4-30

ÉLIMINATOIRES / PLAYOFFS & COUPE GREY CUP » 2-0

21/11	D/S	FE/EF VS TORONTO	STADE OLYMPIQUE / OLYMPIC STADIUM	58 021	V/W	48-17
28/11	D/S	CGC VS SASKATCHEWAN	STADE COMMONWEALTH STADIUM	63 317	V/W	21-18

2011 » MARC TRESTMAN » (10-8-0) » 2^E EST / 2ND EAST

**C.-B./B.C.
LIONS**

30/06	J/T	VS C.-B./B.C.	STADE PERCIVAL-MOLSON STADIUM	22 317	V/W	30-26
09/07	S/D	@ SASKATCHEWAN	MOSAIC STADIUM	30 045	V/W	39-25
15/07	V/F	VS TORONTO	STADE PERCIVAL-MOLSON STADIUM	24 698	V/W	40-17
24/07	D/S	VS SASKATCHEWAN	STADE PERCIVAL-MOLSON STADIUM	24 434	D/L	24-27
29/07	V/F	@ HAMILTON	IVOR WYNNE STADIUM	24 068	D/L	26-34
04/08	J/T	@ TORONTO	ROGERS CENTRE	19 204	V/W	36-23
11/08	J/T	VS EDMONTON	STADE PERCIVAL-MOLSON STADIUM	24 448	V/W	27-4
27/08	S/S	@ CALGARY	MCMAHON STADIUM	30 386	D/L	31-38
05/09	L/M	@ HAMILTON	IVOR WYNNE STADIUM	26 964	D/L	21-44
11/09	D/S	VS HAMILTON	STADE PERCIVAL-MOLSON STADIUM	24 304	V/W	43-13
18/09	D/S	VS WINNIPEG	STADE PERCIVAL-MOLSON STADIUM	24 642	D/L	23-25
23/09	V/F	@ EDMONTON	COMMONWEALTH STADIUM	40 274	V/W	34-21
30/09	V/F	@ WINNIPEG	CANAD INNS STADIUM	30 447	V/W	32-26
10/10	L/M	VS TORONTO	STADE PERCIVAL-MOLSON STADIUM	23 962	V/W	29-19
16/10	D/S	VS HAMILTON	STADE PERCIVAL-MOLSON STADIUM	23 668	V/W	27-25
22/10	S/S	@ WINNIPEG	CANAD INNS STADIUM	30 360	D/L	25-26
30/10	D/S	VS CALGARY	STADE PERCIVAL-MOLSON STADIUM	24 051	D/L	27-32
29/10	S/S	@ C.-B./B.C.	BC PLACE	35 454	D/L	1-43

ÉLIMINATOIRES / PLAYOFFS » 0-1

13/11	S/S	DFE/ESF VS HAMILTON	STADE OLYMPIQUE / OLYMPIC STADIUM	33 051	D/L	44-52
-------	-----	---------------------	-----------------------------------	--------	-----	-------

2012 » MARC TRESTMAN (11-7-0) 1^{ERE} EST / 1ST EAST

**TORONTO
ARGONAUTS**

1/07	D/S	@ CALGARY	MCMAHON STADIUM	26 387	D/L	10-38
6/07	V/F	VS WINNIPEG	STADE PERCIVAL-MOLSON STADIUM	21 016	V/W	41-30
12/06	J/T	VS CALGARY	STADE PERCIVAL-MOLSON STADIUM	21 074	V/W	33-32
21/07	S/S	@ HAMILTON	IVOR WYNNE STADIUM	23 392	V/W	24-39
27/07	V/F	VS TORONTO	STADE PERCIVAL-MOLSON STADIUM	22 773	D/L	20-23
3/08	V/F	@ WINNIPEG	CANAD INNS STADIUM	29 533	V/W	36-26
17/08	V/F	@ EDMONTON	COMMONWEALTH STADIUM	32 760	V/W	38-25
23/08	T/J	VS HAMILTON	STADE PERCIVAL-MOLSON STADIUM	22 140	V/W	31-29
31/08	V/F	VS C.-B./B.C.	STADE PERCIVAL-MOLSON STADIUM	22 239	V/W	30-25
8/09	S/S	@ C.-B./B.C.	BC PLACE	29 734	D/L	10-43
16/09	D/S	VS SASKATCHEWAN	STADE PERCIVAL-MOLSON STADIUM	23 147	V/W	28-17
23/09	D/S	VS TORONTO	STADE PERCIVAL-MOLSON STADIUM	23 209	V/W	31-10
28/09	V/F	@ HAMILTON	IVOR WYNNE STADIUM	23 784	D/L	28-41
08/10	L/M	VS WINNIPEG	STADE PERCIVAL-MOLSON STADIUM	23 201	D/L	22-27
14/10	D/S	@ TORONTO	ROGERS CENTRE	25 348	V/W	24-12
20/10	S/S	@ SASKATCHEWAN	MOSAIC STADIUM	32 003	V/W	34-28
28/10	D/S	VS EDMONTON	STADE PERCIVAL-MOLSON STADIUM	23 312	V/W	27-25
3/11	S/S	@ WINNIPEG	CANAD INNS STADIUM	26 907	D/L	11-19

ÉLIMINATOIRES / PLAYOFFS » 0-1

18/11	D/S	FE/EF VS TORONTO	STADE OLYMPIQUE / OLYMPIC STADIUM	50 112	D/L	20-27
-------	-----	------------------	-----------------------------------	--------	-----	-------

2013 » DAN HAWKINS » (2-3-0) » » JIM POPP » (6-7-0) » 3^E EST / 3RD EAST

**SASKATCHEWAN
ROUGHRIDERS**

27/06	J/T	@ WINNIPEG	CANAD INNS STADIUM	33 500	V/W	38-33
4/07	J/T	VS WINNIPEG	STADE PERCIVAL-MOLSON STADIUM	22 134	D/L	11-19
12/07	V/F	VS CALGARY	STADE PERCIVAL-MOLSON STADIUM	23 184	D/L	14-22
20/07	S/S	@ CALGARY	MCAHON STADIUM	27 378	D/L	27/38
25/07	J/T	VS EDMONTON	STADE PERCIVAL-MOLSON STADIUM	23 021	V/W	32-27
8/08	J/T	VS TORONTO	STADE PERCIVAL-MOLSON STADIUM	22 068	D/L	13-38
17/08	S/S	@ SASKATCHEWAN	MOSAIC STADIUM	40 637	D/L	21-24
22/08	J/T	VS C.-B./B.C.	STADE PERCIVAL-MOLSON STADIUM	22 465	V/W	39-38
3/09	M/T	@ TORONTO	ROGERS CENTRE	18 863	V/W	20-09
8/09	D/S	VS TORONTO	STADE PERCIVAL-MOLSON STADIUM	23 911	D/L	30-37
15/09	D/S	@ C.-B./B.C.	BC PLACE	27 213	D/L	14-36
21/09	S/S	@ HAMILTON	STADE MONCTON 2000 STADIUM	15 123	D/L	26-28
29/09	D/S	VS SASKATCHEWAN	STADE PERCIVAL-MOLSON STADIUM	24 016	V/W	17-12
5/10	S/S	@ EDMONTON	COMMONWEALTH STADIUM	28 455	V/W	47-24
14/10	L/M	VS WINNIPEG	STADE PERCIVAL-MOLSON STADIUM	22 853	D/L	27-34
20/10	D/S	VS HAMILTON	STADE PERCIVAL-MOLSON STADIUM	23 390	V/W	36-5
26/10	S/S	@ HAMILTON	ALUMNI STADIUM	13 012	D/L	24-27
01/11	V/F	@ TORONTO	ROGERS CENTRE	22 589	V/W	23-20

ÉLIMINATOIRES / PLAYOFFS » 0-1

10/11	D/S	DFE/ESF @ HAMILTON	ALUMNI STADIUM	13 320	D/L	16-19
-------	-----	--------------------	----------------	--------	-----	-------

2014 » TOM HIGGINS (9-9-0) 2^E EST / 2ND EAST

**CALGARY
STAMPEDERS**

28/6	S/S	@ CALGARY	MCAHON STADIUM	26 135	D/L	29-8
4/7	V/F	VS C.-B./B.C.	STADE PERCIVAL-MOLSON STADIUM	20 018	V/W	24-9
11/7	V/F	VS WINNIPEG	STADE PERCIVAL-MOLSON STADIUM	20 348	D/L	34-33
19/7	S/S	@ C.-B./B.C.	BC PLACE	25 063	D/L	41-5
1/8	V/F	VS TORONTO	STADE PERCIVAL-MOLSON STADIUM	20 692	D/L	31-5
8/8	V/F	VS EDMONTON	STADE PERCIVAL-MOLSON STADIUM	20 054	D/L	33-23
16/8	S/S	@ SASKATCHEWAN	MOSAIC STADIUM	33 427	D/L	16-11
22/8	V/F	@ WINNIPEG	INVESTOR GROUP FIELD	29 881	D/L	24-16
29/8	V/F	VS OTTAWA	STADE PERCIVAL-MOLSON STADIUM	19 440	V/W	20-10
7/9	D/S	VS HAMILTON	STADE PERCIVAL-MOLSON STADIUM	20 551	V/W	38-31
12/9	V/F	@ EDMONTON	COMMONWEALTH STADIUM	27 833	D/L	33-16
21/9	D/S	VS CALGARY	STADE PERCIVAL-MOLSON STADIUM	19 892	V/W	31-15
26/9	V/F	@ OTTAWA	PLACE TD PLACE	24 317	V/W	15-7
13/10	L/M	VS SASKATCHEWAN	STADE PERCIVAL-MOLSON STADIUM	23 069	V/W	40-9
18/10	S/S	@ TORONTO	ROGERS CENTRE	16 834	V/W	20-12
24/10	V/F	@ OTTAWA	PLACE TD PLACE	24 458	V/W	23-17
2/11	D/S	VS TORONTO	STADE PERCIVAL-MOLSON STADIUM	22 013	V/W	17-14
8/11	S/S	@ HAMILTON	TIM HORTONS FIELD	24 186	D/L	29-15

ÉLIMINATOIRES / PLAYOFFS » 1-1

16/11	D/S	DFE/ESF VS C.-B./B.C.	STADE PERCIVAL-MOLSON STADIUM	15 107	V/W	50-17
23/11	D/S	FE/EF @ HAMILTON	TIM HORTONS FIELD	24 334	D/L	40-24

2015 » TOM HIGGINS » (3-5-0) » » JIM POPP » (3-7-0) » 4^E EST / 4TH EAST

**EDMONTON
ESHIMOS**

25/06	J/T	VS OTTAWA	STADE PERCIVAL-MOLSON STADIUM	21 524	D/L	20-16
03/07	V/F	VS CALGARY	STADE PERCIVAL-MOLSON STADIUM	19 111	V/W	29-11
10/07	V/F	@ WINNIPEG	INVESTOR GROUP FIELD	25 605	D/L	25-23
16/07	J/T	VS HAMILTON	STADE PERCIVAL-MOLSON STADIUM	20 773	V/W	17-13
01/08	S/S	@ CALGARY	MCAHON STADIUM	28 547	D/L	25-22
07/08	V/F	@ OTTAWA	PLACE TD PLACE	24 427	D/L	26-23
13/08	J/T	VS EDMONTON	STADE PERCIVAL-MOLSON STADIUM	21 170	D/L	15-12
20/08	J/T	@ B.-C./BC	BC PLACE	20 977	V/W	23-13
27/08	J/T	@ HAMILTON	TIM HORTONS FIELD	24 212	V/W	26-23
03/09	J/T	VS B.-C./BC	STADE PERCIVAL-MOLSON STADIUM	21 885	D/L	25-16
20/09	D/S	VS WINNIPEG	STADE PERCIVAL-MOLSON STADIUM	23 262	V/W	35-14
27/09	D/S	@ SASKATCHEWAN	MOSAIC STADIUM	30 843	D/L	33-21
01/10	J/T	@ OTTAWA	PLACE TD PLACE	21 607	D/L	39-17
12/10	L/M	VS TORONTO	STADE PERCIVAL-MOLSON STADIUM	21 536	D/L	25-17
18/10	D/S	VS HAMILTON	STADE PERCIVAL-MOLSON STADIUM	23 058	D/L	23-11
23/10	V/F	@ TORONTO	TIM HORTONS FIELD	3 741	V/W	34-2
01/11	D/S	@ EDMONTON	COMMONWEALTH STADIUM	31 014	D/L	40-22
08/11	D/S	VS SASKATCHEWAN	STADE PERCIVAL-MOLSON STADIUM	20 551	D/L/P/OT	30-24



AVANT DE RENAITRE BEFORE THE REBIRTH



En 1996, les Alouettes ont revu le jour quand les Stallions de Baltimore ont été transférés à Montréal. Les Stallions ont disputé deux saisons dans la LCF suite à l'expansion américaine de 1994. À chacune de leurs deux saisons d'existence, ils ont disputé le match de la Coupe Grey, l'emportant en 1995. Pour y arriver, l'équipe a remporté 18 matchs (saisons, éliminatoires et match de la Coupe Grey inclus), un sommet dans la riche histoire de la LCF. Leur fiche de 12-5 en 1994 représente un sommet à ce jour pour une équipe d'expansion dans la LCF.

In 1996, the Alouettes were reborn when the Baltimore Stallions were transferred to Montreal. The Stallions played two seasons in the CFL, following the American expansion. In both of those seasons, they appeared in the Grey Cup, winning it the second time around in 1995. In order to do so, the team won 18 games (season, playoffs and Grey Cup game included), a record number of wins in the rich history of the CFL. Their 12-5 record in 1994 is the best record by an expansion team in the league history.

SAISON 1994 SEASON

RANG/RANKING	V/W	D/L	N/T	PP/PF	PC/PA	PTS
2 ^e DANS LA DIVISION EST / 2 nd IN THE EAST DIVISION	12	5	0	561	431	24
DEMI-FINALE / SEMI-FINAL » TORONTO 15 BALTIMORE 34						
FINALE DE L'EST / EAST FINAL » BALTIMORE 14 WINNIPEG 12						
COUPE GREY CUP » COLOMBIE-BRITANNIQUE 26 BALTIMORE 23						

Meilleur passeur / Leading passer: Tracy Ham, 280 en / for 519, 4348 vges / yds, 30 touchés / td
 Meneur au sol / Leading rusher: Mike Pringle, 1972 vges / yds
 Meilleur receveur / Leading receiver: Chris Armstrong, 72 rec, 1586 verges / yards
 Meneur pour les plaqués défensifs / Defensive tackles leader: Malcolm Goodwin 72
 Joueur par excellence de la Coupe Grey Cup Most outstanding player: Karl Anthony*

SAISON 1995 SEASON

RANG/RANKING	V/W	D/L	N/T	PP/PF	PC/PA	PTS
1 ^{er} DANS LA DIVISION SUD / 1 st IN THE SOUTH DIVISION	15	3	0	541	369	30
DEMI-FINALE / SEMI-FINAL » WINNIPEG 21 BALTIMORE 36						
FINALE DU SUD / SOUTH FINAL » SAN ANTONIO 11 BALTIMORE 21						
COUPE GREY CUP » BALTIMORE 37 CALGARY 20						

Meilleur passeur / Leading passer: Tracy Ham, 232 en / for 395, 3357 vges / yds, 21 touchés / td
 Meneur au sol / Leading rusher: Mike Pringle, 1791 verges, 13 touchés / td
 Meilleur receveur / Leading receiver: Chris Armstrong, 64 rec, 1111 vges / yds
 Joueur par excellence de la Coupe Grey Cup Most outstanding player: Tracy Ham

* Seul joueur de l'équipe perdante de cette rencontre à mériter cet honneur. / Only player on losing team to ever win this award.



TRACY HAM

BEN CAHOON



MENEURS PAR SAISON

YEAR-BY-YEAR LEADERS

DEPUIS / SINCE 1946

MENEURS AU POINTAGE / SCORING LEADERS

A/Y	NOMS / NAMES	T/TD	1 PT.	2 PT.	PL / FG	SIM. / SIN.	TOT.	A/Y	NOMS / NAMES	T/TD	1 PT.	2 PT.	PL / FG	SIM. / SIN.	TOT.
1946	V. Wagner	13	0	0	0	0	65	1983	D. Sweet	0	36	0	31	8	137
1947	V. Wagner	14	1	0	0	0	71	*	L. Brown	6	0	0	0	0	36
1948	V. Wagner	12	0	0	0	0	60	*	R. Robinson	6	0	0	0	0	36
1949	V. Wagner	15	2	0	0	0	77	1984	D. Sweet	0	27	0	33	5	131
1950	V. Wagner	12	0	0	0	0	60	*	N. Arakgi	10	0	4	0	0	68
1951	G. Roberts	4	14	0	2	1	41	1985	R. Kurtz	0	26	0	28	4	114
1952	E. Salem	5	17	0	3	1	52	*	T. Johns	4	0	0	0	0	24
1953	R. Poole	2	38	0	11	0	81	1986	R. Kurtz	0	12	0	26	11	101
1954	A. Webster	16	0	0	0	0	80	*	Z. Andrusyshyn	0	9	0	14	4	55
1955	P. Abbruzzi	19	0	0	0	0	95	1996	T. Baker	0	55	0	37	2	178
1956	P. Abbruzzi	20	0	0	0	0	100	*	J. Climie	9	0	0	0	0	54
1957	H. Patterson	13	0	0	0	0	78	1997	T. Baker	0	51	0	34	16	169
1958	B. Bewley	2	28	0	6	4	62	*	M. Pringle	13	1	0	0	0	80
*	J. Wells	8	0	0	0	0	48	1998	T. Baker	0	43	0	47	19	203
1959	V. Switzer	6	0	0	0	0	36	*	M. Pringle	9	0	1	0	0	56
1960	G. Dixon	18	0	0	0	0	108	1999	T. Baker	0	51	0	40	17	188
1961	G. Dixon	8	0	0	0	0	48	*	M. Pringle	14	0	0	0	0	84
1962	G. Dixon	15	0	0	0	0	90	2000	T. Baker	0	60	0	46	22	220
1963	G. Dixon	11	0	0	0	0	66	*	M. Pringle	19	0	0	0	0	114
1964	G. Dixon	5	0	0	0	0	30	2001	T. Baker	0	43	0	42	12	181
1965	J.W. Lockett	8	0	0	0	0	48	*	M. Pringle	17	0	0	0	0	102
1966	P. Kempf	2	15	0	12	4	67	2002	T. Baker	0	61	0	36	16	185
*	D. Lisbon	5	0	0	0	0	30	*	L. Phillips	13	0	0	0	0	78
1967	R. Murphy	5	0	0	0	0	30	2003	M. Kellett	0	56	0	43	6	191
1968	D. Ray	0	11	0	11	1	45	*	B. Cahoon	14	0	0	0	0	84
*	D. Duncan	5	0	0	0	0	30	2004	M. Kellett	0	51	0	37	12	174
1969	D. Duncan	10	0	0	0	0	60	*	A. Denson	12	0	0	0	0	72
1970	D. Duncan	8	0	0	0	0	48	2005	D. Duval	0	60	0	38	17	191
1971	J. Canale	0	11	0	19	9	77	*	K. Watkins	9	0	1	0	0	56
*	B. Van Ness	6	0	0	0	0	36	2006	D. Duval	0	40	0	51	8	201
1972	D. Sweet	0	21	0	8	7	52	*	R. Edwards	17	0	0	0	0	102
*	I. Brown	6	0	0	0	0	36	2007	D. Duval	0	35	0	32	7	146
1973	D. Sweet	0	29	0	19	1	87	*	J. Payton	8	0	0	0	0	54
*	J. Rodgers	7	0	0	0	0	42	2008	D. Duval	0	60	0	44	5	206
1974	D. Sweet	0	32	0	24	5	109	*	J. Richardson	16	0	0	0	0	96
*	J. Rodgers	11	0	0	0	0	66	2009	D. Duval	0	56	0	55	21	242
1975	D. Sweet	0	25	0	25	0	107	*	A. Cobourne	15	0	0	0	0	90
*	J. Rodgers	12	0	1	0	0	74	2010	D. Duval	0	41	0	34	13	156
1976	D. Sweet	0	23	0	38	4	141	*	S. Green	10	0	2	0	0	62
*	P. Dalla Riva	10	0	0	0	0	60	2011	S. Whyte	0	50	0	45	12	197
1977	D. Sweet	0	27	0	35	4	136	*	J. Richardson	11	0	0	0	0	66
*	P. Dalla Riva	8	0	0	0	0	48	2012	S. Whyte	0	50	0	33	9	158
1978	D. Sweet	0	31	0	30	2	123	*	A. McPherson	9	0	0	0	0	54
*	J. O'Teary	5	0	0	0	0	30	*	B. Whitaker	9	0	0	0	0	54
1979	D. Sweet	0	38	0	22	7	111	2013	S. Whyte	0	43	0	41	11	177
*	D. Green	11	0	0	0	0	66	*	S.J. Green	13	0	0	0	0	78
1980	G. Mcgrath	0	33	0	12	7	76	2014	S. Whyte	0	30	0	41	12	166
*	A. Walker	11	0	0	0	0	66	*	D. Carter	7	1	(ret. pl. manqué / MFG)			48
1981	D. Sweet	0	13	0	13	4	56	2015	B. Bede	0	25	0	36	13	146
*	D. Overstreet	9	0	0	0	0	54	*	T. Sutton	7	0	0	0	0	42
1982	D. Sweet	0	16	0	27	12	109								
*	N. Arakgi	6	0	1	0	0	338								

* Meilleur marqueur autre que le botteur / Best non-kicker.

DEPUIS / SINCE 1954

MEILLEURS PORTEURS DE BALLON / RUSHING LEADERS

A / Y	NOMS / NAMES	C	VER. / YDS	MOY. / AVG	LG	TOU. / TDS	A / Y	NOMS / NAMES	C	VER. / YDS	MOY. / AVG	LG	TOU. / TDS
1954	A. Webster	176	984	5,6	23	10	1981	D. Overstreet	203	952	4,7	37	8
1955	P. Abbruzzi	182	1248	6,9	63	17	1982	L. Brown	87	388	4,5	33	0
1956	P. Abbruzzi	207	1062	5,1	30	17	1983	L. Brown	48	792	5,4	29	6
1957	P. Abbruzzi	178	809	4,5	28	7	1984	D. Wilson	226	1083	4,8	36	4
1958	J. Wells	134	722	5,4	25	6	1985	D. Wilson	110	435	3,9	43	1
1959	V. Switzer	164	863	5,3	51	6	1986	T. Jones	87	366	4,4	30	2
1960	G. Dixon	161	976	6,1	70	9	1996	M. Pringle	127	825	6,5	65	5
1961	D. Clark	200	1143	5,7	106	5	1997	M. Pringle	306	1775	5,8	60	12
1962	G. Dixon	216	1520	7,0	75	11	1998	M. Pringle	347	2065	5,9	56	9
1963	G. Dixon	189	1270	6,7	109	10	1999	M. Pringle	322	1656	5,1	43	13
1964	G. Dixon	107	594	5,6	76	4	2000	M. Pringle	326	1778	5,5	62	19
1965	J.W. Lockett	161	1007	4,0	29	8	2001	M. Pringle	262	1323	5,0	47	16
1966	D. Lisbon	199	1007	5,1	31	5	2002	L. Phillips	187	1022	5,5	51	13
1967	C. Scales	101	370	3,7	25	2	2003	D. Whitaker	160	560	4,7	46	2
1968	C. Williams	57	436	7,6	29	3	2004	A. Denson	159	772	4,9	41	9
1969	D. Duncan	199	1037	5,2	46	9	2005	R. Edwards	187	1199	6,4	37	8
1970	D. Duncan	175	823	4,7	85	6	2006	R. Edwards	239	1155	4,8	35	14
1971	B. Massey	101	655	6,5	66	0	2007	J. Payton	163	852	5,2	35	8
1972	I. Brown	140	817	5,8	73	3	2008	A. Cobourne	145	950	6,6	42	6
1973	J. Harvey	137	1024	7,5	66	2	2009	A. Cobourne	224	1214	5,4	43	13
1974	S. Ferrughelli	228	1134	5,0	26	3	2010	A. Cobourne	184	956	5,2	27	6
1975	S. Ferrughelli	209	893	4,3	17	8	2011	B. Whitaker	227	1378	6,1	58	4
1976	A. Hopkins	219	1075	4,9	41	3	2012	B. Whitaker	123	631	5,1	25	4
1977	J. O'leary	199	859	4,3	25	1	2013	J. Messam	121	565	4,7	29	2
1978	J. O'leary	146	584	4,0	15	4	2014	B. Whitaker	169	764	4,5	32	1
1979	D. Green	287	1678	5,8	51	11	2015	Tyrell Sutton	180	1059	5,9	54	5
1980	D. Green	205	873	4,3	33	7							

DEPUIS / SINCE 1954

MEILLEURS RECEVEURS / RECEIVING LEADERS

A / Y	NOMS / NAMES	C	VER. / YDS	MOY. / AVG	LG	TOU. / TDS	A / Y	NOMS / NAMES	C	VER. / YDS	MOY. / AVG	LG	TOU. / TDS
1954	R. O'quinn	62	1024	16,5	69	5	1981	J. Scott	81	1422	17,6	77	6
1955	R. O'quinn	78	1097	14,1	38	3	1982	N. Arakgi	89	1062	11,9	46	6
1956	H. Patterson	88	1914	21,8	109	12	1983	N. Arakgi	61	582	9,5	37	2
1957	R. O'quinn	61	1005	16,5	54	4	1984	N. Arakgi	67	1078	16,1	89	10
1958	R. O'quinn	65	962	14,8	32	6	1985	N. Arakgi	58	741	12,8	57	3
1959	R. O'quinn	53	692	13,1	34	3	1986	J. Hood	95	1411	14,9	58	2
1960	H. Patterson	61	1121	18,4	98	7	1996	J. Climie	68	1209	17,8	62	9
1961	M. Luster	31	539	17,4	84	2	1997	C. Armstrong	80	1411	17,6	65	1
1962	M. Luster	36	725	20,1	64	5	1998	C. Armstrong	44	850	19,3	97	5
1963	M. Luster	22	341	15,5	40	2	1999	B. Cahoon	52	846	16,3	48	2
1964	J. Gotta	22	262	11,9	30	1	2000	B. Cahoon	71	1022	14,4	73	5
1965	T. Evanshen	37	631	17,0	85	8	2001	T. Davis	56	874	15,6	61	5
1966	D. Davis	23	365	15,9	50	0	2002	B. Cahoon	75	1060	14,1	52	5
1967	R. Murphy	31	701	22,6	64	5	2003	J. Copeland	99	1757	17,7	57	14
1968	D. Lewis	41	794	19,4	75	2	2004	B. Cahoon	93	1183	12,7	60	6
1969	B. Starr	51	686	13,5	66	1	2005	K. Watkins	97	1364	14,1	75	9
1970	P. Dalla Riva	43	609	14,2	38	1	2006	B. Cahoon	99	1190	12,0	51	4
1971	T. Evanshen	30	852	17,0	65	5	2007	B. Cahoon	90	1127	12,5	97	5
1972	P. Dalla Riva	44	607	13,8	44	5	2008	J. Richardson	98	1287	13,1	81	16
1973	J. Rodgers	41	841	20,5	72	7	2009	K. Watkins	81	1243	15,4	71	8
1974	J. Rodgers	60	1024	17,1	70	7	2010	J. Richardson	97	1271	13,1	67	7
1975	P. Dalla Riva	56	733	13,1	43	7	2011	J. Richardson	112	1777	15,5	50	11
1976	P. Dalla Riva	56	763	13,6	36	10	2012	S.J. Green	61	1111	18,2	62	4
1977	P. Dalla Riva	50	676	13,5	30	8	2013	S.J. Green	83	1197	14,4	74	13
1978	B. Gaddis	45	814	18,1	64	3	2014	D. Carter	75	1030	13,7	64	7
1979	B. Gaddis	46	578	12,4	30	2	2015	S.J. Green	71	1036	14,6	51	3
1980	K. Baker	51	891	17,5	58	8							




DEPUIS / SINCE 1954

MEILLEURS PASSEURS / PASSING LEADERS

ANNÉES / YEARS	NOMS / NAMES	T/A	C/C	VER./YDS	%	INT.	TOU./TDS	LG
1954	S. Etcheverry	372	206	3610	55,4	29	25	105
1955	S. Etcheverry	400	227	3657	56,8	24	30	84
1956	S. Etcheverry	446	276	4723	61,9	23	32	109
1957	S. Etcheverry	408	215	3341	52,7	22	14	88
1958	S. Etcheverry	423	247	3548	54,8	25	18	87
1959	S. Etcheverry	402	231	3133	57,5	21	10	80
1960	S. Etcheverry	378	229	3571	60,9	19	24	98
1961	G. Thompkins	113	55	1163	48,7	15	6	94
1962	S. Stevens	228	109	1542	47,8	22	11	67
1963	W. Rabb	103	47	723	46,6	7	5	82
1964	G. Bork	179	87	906	48,6	10	6	44
1965	B. Faloney	275	148	2253	53,8	29	8	85
1966	G. Bork	114	66	752	67,9	9	1	50
1967	G. Bork	131	66	936	60,4	8	5	65
1968	C. Williams	365	191	2968	52,3	33	20	75
1969	S. Wade	348	164	2719	47,1	30	12	68
1970	S. Wade	322	170	2411	52,8	31	14	56
1971	S. Wade	338	155	2090	45,8	27	8	91
1972	S. Wade	219	118	1637	53,8	26	9	50
1973	G. Mira	168	92	1366	54,8	8	11	64
1974	J. Jones	311	163	2297	52,4	22	18	70
1975	J. Jones	233	120	1865	51,5	10	11	73
1976	S. Wade	382	205	2504	53,5	27	17	62
1977	S. Wade	136	91	1210	66,9	5	9	105
1978	J. Barnes	137	72	1177	52,5	9	10	82
1979	J. Barnes	305	163	2456	53,4	13	13	80
1980	G. Dattilio	311	179	2892	57,6	20	19	75
1981	V. Ferragamo	342	175	2182	51,2	25	7	67
1982	J. Evans	312	163	2242	52,2	14	13	60
1983	J. Evans	241	139	1864	57,7	12	9	60
1984	T. Gilt	375	199	2673	53,1	17	16	77
1985	T. Gilt	352	212	2255	60,2	15	7	57
1986	B. Ransom	494	247	3204	50,0	25	9	74
1996	T. Ham	397	229	3357	57,7	10	28	62
1997	T. Ham	460	261	3687	56,7	12	23	65
1998	T. Ham	326	178	2511	54,6	12	21	75
1999	A. Calvillo	249	166	2592	66,7	6	13	76
2000	A. Calvillo	435	272	4277	62,5	5	27	80
2001	A. Calvillo	412	250	3671	60,7	9	16	68
2002	A. Calvillo	569	338	5013	59,4	10	27	95
2003	A. Calvillo	675	408	5891	60,4	14	37	66
2004	A. Calvillo	690	431	6041	62,5	15	31	81
2005	A. Calvillo	661	437	5556	66,1	19	34	75
2006	A. Calvillo	640	402	4714	62,8	15	20	68
2007	A. Calvillo	459	308	3608	67,1	8	17	97
2008	A. Calvillo	682	472	5633	69,2	13	43	81
2009	A. Calvillo	550	396	4639	72	6	26	71
2010	A. Calvillo	562	380	4839	67,6	7	32	67
2011	A. Calvillo	654	404	5251	61,7	8	32	59
2012	A. Calvillo	555	333	5082	60,0	14	31	75
2013	A. Calvillo	196	115	1322	58,7	5	6	74
2014	J. Crompton	308	179	2482	58,1	8	11	71
2015	R. Cato	251	174	2167	69,3	9	9	65



JOE BARNES



TRACY HAM

DEPUIS / SINCE 1954

INTERCEPTIONS

A / Y	NOMS / NAMES	INT.	VER. / YDS	LG	TOU. / TDS	A / Y	NOMS / NAMES	INT.	VER. / YDS	LG	TOU. / TDS
1954	H. Patterson	8	80	24	0	1982	M. Young	8	61	29	0
1955	H. Patterson	7	93	26	0	1983	H. Skipper	10	198	48	1
1956	J. Dwyer	7	50	24	0	1984	H. Skipper	8	253	69	2
1957	B. Dewly	6	88	19	0	1985	H. Skipper	7	121	41	0
1958	T. Hugo	9	106	33	1	1986	T. Irvin	12	105	41	0
1959	E. Learn	6	112	60	1	1996	C. Gordon	7	127	48	1
1960	H. Cissell	6	16	14	0	1997	D. Craft	5	2	2	0
1961	J. Conroy	3	7	7	0	1998	B. Miles	6	82	35	0
1962	E. Nickia	4	61	21	0	1999	I. Smith	7	51	42	1
1963	B. Wayte	5	77	27	0	2000	D. Sanchez	9	163	55	2
1964	E. Learn	5	60	25	0	2001	M. Washington	3	69	50	0
1965	J. Simpson	4	35	17	0	2002	B. Miles	7	44	12	0
1966	E. Learn	6	41	21	0	2003	B. Miles	6	55	25	0
1967	P. Brady	2	61	61	0	2004	A. Curry	5	140	62	1
1968	D. Ray	3	29	29	0	2005	R. Karikari	9	188	81	1
1969	R. Woodward	5	98	41	0	2006	C. Cox	3	95	54	0
1970	A. Phaneuf	9	65	23	0	2007	R. Drew	4	3	3	0
1971	B.L. Thompson	6	34	29	0	2008	D. Sanchez	3	52	26	0
1972	D. Harris	7	214	118	1	2009	J. Brown	4	109	46	0
1973	G. Gaines	3	70	31	0		M. Proulx	4	82	42	0
1974	P. Price	7	119	54	1	2010	J. Brown	5	33	33	1
1975	P. Price	6	96	36	1	2011	C. Cox	3	99	47	0
1976	P. Price	5	102	29	0		B. Parker	3	42	27	0
1977	V. Perry	5	224	92	1	2012	C. Cox	4	13	4	0
1978	J. Burrow	3	34	20	1	2013	G. Tisdale	7	84	64	1
1979	J. Burrow	6	133	32	0	2014	G. Tisdale	5	34	25	0
1980	R. Rhino	6	66	21	0	2015	J. Hefney	4	39	20	1
1981	C. Cornelius	4	45	24	0						

DEPUIS / SINCE 1954

BOTTÉS DE DÉGAGEMENT / PUNTING

A / Y	NOMS / NAMES	NO	VER. / YDS	MOY. / AVG	LG	SIMP. / SING.	A / Y	NOMS / NAMES	NO	VER. / YDS	MOY. / AVG	LG	SIMP. / SING.
1954	T. Coulter	138	5764	41,8	65	0	1981	W. Buono	65	2626	40,4	65	11
1955	T. Coulter	90	3613	40,1	60	0	1982	D. Sweet	144	5932	41,2	61	8
1956	S. Etcheverry	48	1968	41,0	58	0	1983	D. Sweet	84	3582	42,6	57	2
1957	A. Stone	76	3123	41,1	65	0	1984	G. McGrath	120	5289	44,1	64	6
1958	S. Etcheverry	145	5668	39,1	80	6	1985	M. McTague	141	5896	41,8	60	3
1959	S. Etcheverry	131	4937	37,7	60	10	1986	R. Kurtz	91	3833	42,1	73	10
1960	S. Etcheverry	102	4196	41,1	61	3	1996	T. Baker	133	5820	43,8	72	5
1961	G. Berretta	74	2982	40,3	60	1	1997	T. Baker	111	4935	44,5	83	10
1962	C. Fraser	36	1418	39,4	55	6	1998	T. Baker	125	5718	45,7	72	10
1963	G. Berretta	110	4542	41,3	61	5	1999	T. Baker	124	5878	47,4	90	11
1964	G. Berretta	108	4584	42,4	76	1	2000	T. Baker	119	5504	46,3	83	9
1965	J. Mckean	66	2564	38,8	57	4	2001	T. Baker	92	4236	46,0	78	2
1966	G. Berretta	123	4683	38,1	64	9	2002	T. Baker	104	4590	44,1	70	6
1967	D. Lewis	121	5197	43,0	79	1	2003	M. Kellett	102	4238	41,5	83	2
1968	D. Lewis	109	5100	46,3	73	9	2004	M. Kellett	74	3032	41,0	78	1
1969	S. Wade	114	4721	41,4	87	4	2005	D. Duval	96	4283	44,6	78	10
1970	S. Wade	102	4157	40,8	73	1	2006	D. Duval	110	4999	45,4	75	3
1971	S. Wade	79	3073	38,9	64	3	2007	D. Duval	127	5966	47,0	90	0
1972	S. Wade	86	3402	39,6	69	3	2008	D. Duval	81	3741	46,2	77	0
1973	W. Buono	102	3934	38,6	74	0	2009	D. Duval	109	4884	44,8	70	9
1974	S. Wade	105	4179	39,8	80	4	2010	D. Duval	94	4227	45,0	69	8
1975	S. Wade	124	5139	41,4	63	2	2011	S. Whyte	115	4746	41,3	68	7
1976	S. Wade	137	5846	42,7	63	3	2012	S. Whyte	120	5260	43,8	65	7
1977	S. Wade	95	4141	43,6	60	8	2013	S. Whyte	127	4163	32,8	67	7
1978	W. Buono	120	5241	43,7	90	4	2014	S. Whyte	146	6551	44,9	93	12
1979	W. Buono	132	5240	39,7	60	6	2015	B. Bede	108	4783	44,3	69	3
1980	G. McGrath	77	3097	40,2	58	1							



DEPUIS / SINCE 1958

BOTTÉS D'ENVOI / KICKOFFS

A/Y	NOMS / NAMES	NO	VER. / YDS	MOY. / AVG	LG
1958	J. Blaicner	51	2627	51,5	73
1959	J. Simpson	16	833	52,1	61
1960	H. Cissett	35	1748	49,3	64
1961	B. Oliver	39	2061	52,8	66
1962	B. Oliver	49	2849	59,0	75
1963	G. Berretta	26	1502	57,8	76
1964	J. Baker	23	1245	54,1	72
1965	J. Baker	40	2236	55,9	80
1966	J. Baker	29	1753	60,5	85
1967	J. Baker	34	1928	56,7	67
1968	J. Baker	35	2017	57,6	75
1969	J. Baker	46	2488	54,1	79
1970	J. Canale	48	1068	59,3	90
1971	J. Canale	34	1829	53,8	75
1972	J. Eason	22	1215	65,2	90
1973	M. Harris	24	1471	61,3	90
1974	D. Sweet	23	1259	54,7	71
1975	D. Sweet	75	4129	55,1	76
1976	D. Sweet	46	2394	54,7	75
1977	D. Sweet	64	3433	53,6	70
1978	D. Sweet	56	3154	56,3	71
1979	D. Sweet	63	3669	58,2	71
1980	G. Mcgrath	45	2621	58,2	67
1981	D. Sweet	23	1239	53,9	71
1982	D. Sweet	50	2662	53,2	85
1983	G. Mcgrath	37	2183	59,2	90
1984	G. Mcgrath	53	3084	58,9	85
1985	M. McTague	41	2242	54,7	90
1986	R. Kurtz	38	2131	56,1	69
1996	T. Baker	99	6040	51,0	76
1997	T. Baker	80	4842	60,5	86
1998	T. Baker	73	4598	63,0	83
1999	T. Baker	86	5188	60,3	95
2000	T. Baker	93	5657	60,8	86
2001	T. Baker	70	4214	60,2	95
2002	T. Baker	89	5525	62,1	94
2003	M. Kellett	101	5469	54,1	73
2004	M. Kellett	55	3150	57,3	78
2005	D. Duval	101	6445	63,8	95
2006	D. Duval	71	4332	61,0	75
2007	D. Duval	68	4359	64,1	95
2008	D. Duval	92	5697	61,9	91
2009	D. Duval	130	8279	63,7	95
2010	D. Duval	70	4398	62,8	95
2011	S. Whyte	91	5129	56,4	94
2012	S. Whyte	94	5369	57,1	71
2013	S. Whyte	86	5120	59,5	73
2014	S. Whyte	71	4184	58,9	73
2015	B. Bede	61	3980	65,2	95

DEPUIS / SINCE 1981

SACS DU QUART / QUARTERBACK SACKS

ANNÉES / YEARS	NOMS / NAMES	NO
1981	N-D/Na	-
1982	N-D/Na	-
1983	J. Zachery	9,5
1984	S. Raquet	15
1985	N-D/Na	-
1986	B. Williams	21
1996	G. Carter	15
1997	E. Payton	14
1998	E. Payton	16
1999	E. Payton	16
2000	S. Burch	9
2001	S. Burch	9
2002	R. Brown	8
2003	A. Stewart	7
2004	A. Stewart	9
2005	A. Stewart	10
2006	A. Stewart	9
2007	A. Kashama	8
2008	K. Williams	10
2009	J. Bowman	12
2010	J. Bowman	12
2011	J. Bowman	12
2012	J. Bowman	7
	S. Emry	7
2013	C. Cox	12
2014	J. Bowman	12
2015	J. Bowman	19

DEPUIS / SINCE 1996

PLAQUÉS DÉFENSIFS / DEFENSIVE TACKLES

ANNÉES / YEARS	NOMS / NAMES	NO
1996	T. Gravelly	110
1997	T. Gravelly	76
1998	B. Miles	74
1999	L. Smith	-
	R. Riddings	-
	M. Washington	61
2000	K. Wiltshire	64
2001	M. Washington	60
2002	K. Johnson	70
2003	K. Johnson	75
2004	T. Strickland	60
2005	D. Butler	65
2006	D. Butler	68
2007	T. Hill	69
2008	T. Hill	84
2009	C. Cox	81
2010	C. Cox	80
2011	C. Cox	78
2012	S. Emry	87
2013	C. Cox	114
2014	B. Woods	89
2015	W. Venable	104

DEPUIS / SINCE 1996

PLAQUÉ UNITÉS SPÉCIALES / TACKLES SPECIAL TEAMS

ANNÉES / YEARS	NOMS / NAMES	NO	ANNÉES / YEARS	NOMS / NAMES	NO
1996	S. Reid	28	2006	A. Coubrane	21
1997	A. Wetmore	29	2007	W. Spencer	30
1998	H. Charles	31	2008	S. Emry	20
1999	H. Charles	19	2009	P. Woldu	19
2000	T. Gravelly	18	2010	M. Giffin	22
2001	M. Petz	17	2011	W. Spencer	19
2002	S. Fortin	17	2012	K. Hebert	28
2003	M. Botterill	25	2013	D. Townsend	15
2004	M. Botterill	20	2014	A. Lue	23
2005	M. Proulx	12	2015	D. Townsend	14

NUMÉROS RETIRÉS RETIRED NUMBERS

56 HERB TRAWICK (1946-1957)

Trawick a été le premier joueur noir à évoluer dans la LCF et a été choisi sur l'équipe d'étoiles de la Division Est à sept reprises.

Trawick was the first African American to play in the CFL and was selected as an East Division All-Star on seven occasions.

78 VIRGIL WAGNER (1946-1954)

Wagner a disputé neuf saisons avec les Alouettes. Le porteur de ballon a été dominant étant choisi sur l'équipe d'étoiles de la Division Est à quatre reprises.

Wagner played nine seasons with the Alouettes. The dominant running back was a four-time East All-Star.

92 SAM ETCHEVERRY (1952-1960)

Surnommé The Rifle, Etcheverry a été choisi le joueur par excellence en 1954 et conserve encore le record pour le plus grand nombre de verges par la passe dans un match de la Coupe Grey avec 508 verges. Il est devenu par la suite entraîneur-chef des Alouettes et a remporté la Coupe Grey lors de sa première saison.

Known as The Rifle, Etcheverry was named the league's Most Outstanding Player in 1954, and still holds the record for most passing yards in a Grey Cup game with 508. He eventually became head coach of the Alouettes and won the Grey Cup in his first season.

75 HAL PATTERSON (1954-1960)

Intronisé au Temple de la Renommée du football canadien en 1971, Patterson a été nommé joueur par excellence de la LCF en 1956 et a établi une marque de la ligue pour le plus grand nombre de verges de réception en un match.

Inducted into the Canadian Football Hall of Fame in 1971, Patterson was named CFL's Most Outstanding Player in 1956 and set a league record for most receiving yards in a game.

28 GEORGE DIXON (1959-1965)

Nommé deux fois sur l'équipe d'étoiles de la LCF, Dixon a été choisi le joueur par excellence de la ligue en 1962. En sept saisons avec les Alouettes, ce porteur de ballon a conservé une moyenne de 6,3 verges par course.

A two-time CFL All-Star, Dixon was named the league's Most Outstanding Player in 1962. He averaged 6.3 yards per carry as a running back over seven seasons with the Alouettes.

63 PIERRE DESJARDINS (1966-1971)

Originaire de Montréal, le populaire joueur de ligne à l'attaque a participé à la victoire de la deuxième Coupe Grey des Alouettes en 1970 comme capitaine offensif de l'équipe.

A native Montrealer, the popular offensive lineman helped the Alouettes win their second Grey Cup championship in 1970 as the team's offensive captain.

74 PETER DALLA RIVA (1968-1981)

Dalla Riva a mené les Alouettes pour le nombre de réceptions en une saison à cinq reprises et a participé à six matchs de la Coupe Grey, remportant le trophée trois fois.

Dalla Riva led the Alouettes in receiving five seasons throughout his career and played in six Grey Cups, winning three.

77 JUNIOR AH YOU (1972-1981)

Gagnant de deux Coupes Grey avec les Alouettes, Ah You a été choisi le joueur défensif par excellence de la LCF en 1974. L'ailier défensif a disputé 130 matchs en carrière avec Montréal et a été intronisé au Temple de la Renommée du football canadien en 1997.

A two-time Grey Cup champion with the Alouettes, Ah You was named the CFL's Most Outstanding Defensive player in 1974. The defensive end played 130 games for Montreal and was inducted into the Canadian Football Hall of Fame in 1997.



27 MIKE PRINGLE

(1996-2002)

Assurément l'un des meilleurs porteurs de ballon de l'histoire de la LCF, Mike Pringle était un joueur clé de l'équipe. Il est le premier dans l'histoire de la ligue à avoir atteint le plateau de 2 000 verges par la course en une saison.

Arguably one of the greatest running backs to ever play in the CFL, Mike Pringle was a key player. He became the first in the league's history to rush for over 2,000 yards in one season.




MIKE PRINGLE

13 ANTHONY CALVILLO

(1998-2013)

Calvillo est le meilleur passeur de l'histoire du football professionnel avec 79 816 verges de gain en carrière par la voie des airs. Ses 455 passes de touché, 5892 passes complétées et 9437 passes tentées représentent tous des sommets dans l'histoire de la LCF. Il a été nommé sur l'équipe d'étoiles du circuit à cinq reprises en plus d'être nommé le joueur par excellence de la LCF trois fois. Il a disputé 16 saisons à Montréal et a conduit les Alouettes à trois championnats de la Coupe Grey, soit ceux de 2002, de 2009 et de 2010, méritant le titre de joueur par excellence du match ultime en 2002.

Calvillo, a five-time CFL All-Star, was named the CFL's Most Outstanding Player on three separate occasions over the course of his career and holds league records of 79,816 passing yards, 455 touchdown passes, 5,892 completions and 9,437 pass attempts. He played for 16 seasons in Montreal helping the team win three Grey Cups in 2002, 2009, and in 2010. He was also named the 2002 Grey Cup Most Outstanding Player.



ANTHONY CALVILLO



LORSQUE NOUS TRAVAILLONS
TOUS ENSEMBLE, NOUS SOMMES PLUS
EFFICACES ET PLUS HEUREUX.

Merci de vous dévouer sans relâche au bien-être de votre collectivité. Cette passion pour la solidarité, nous la mettons en pratique chaque jour chez Xerox. C'est en travaillant à l'unisson que nous améliorons le monde dans lequel nous vivons. **Le travail peut être plus efficace.**



TEMPLE DE LA RENOMMÉE
HALL OF FAME



JUNIOR AH YOU

JOUEUR / PLAYER 1997



Cet imposant ailier défensif a joué 130 matchs pour les Alouettes de 1972 à 1981. Il a été nommé meilleur ailier défensif de la division Est en 1974, 1975, 1976, 1979 et 1980 et meilleur ailier défensif canadien en 1976 et 1979. Il a participé à cinq matchs de la Coupe Grey au cours de sa carrière, la remportant en 1974 et 1977.

An imposing defensive end, Ah You played 130 games for the Alouettes from 1972 to 1981. He was an East Division All-Star at defensive end five times: 1974, 1975, 1976, 1979 and 1980, and All-Canadian in 1976 and 1979. Ah You played in five Grey Cup games and was part of the Alouettes' 1974 and 1977 championship teams.

SAMUEL BERGER

BÂTISSEUR / BUILDER 1993



Président et directeur du Club de Football d'Ottawa qui a été quatre fois champion de la Coupe Grey, Sam Berger a vendu ses parts du club et a acheté les Alouettes en 1969. Sous sa gouverne, les Alouettes ont remporté la Coupe Grey en 1970, 1974 et 1977. Il a été président de la LCF en 1964 et 1971 et fut un intervenant clé dans le premier contrat de télévision de la ligue.

President and director of the four-time Grey Cup champion Ottawa Football Club, Berger purchased the Alouettes in 1969, revitalizing the franchise. Under Berger, the Alouettes won the Grey Cup in 1970, 1974 and 1977. He twice served as president of the CFL in 1964 and 1971, and was instrumental in drafting the league's first television contract.


WALLY BUONO

BÂTISSEUR / BUILDER 2014



Le Montréalais Wally Buono a été admis au Temple de la renommée en tant que bâtisseur. Buono, qui occupe le poste de Vice-président et directeur général des Lions de la Colombie-Britannique a évolué pendant 10 saisons comme second et comme botteur avec les Alouettes. Il a disputé 152 matchs en carrière à Montréal et y a remporté la Coupe Grey à deux reprises, soit en 1974 et en 1977. Il a d'ailleurs débuté sa carrière d'entraîneur avec les Concordes de Montréal en tant qu'adjoint en 1983. Il compte 254 victoires en carrière en tant qu'entraîneur-chef dans la LCF, soit le plus haut total dans l'histoire du circuit. Il a également remporté la Coupe Grey à cinq reprises en tant qu'entraîneur-chef, ce qui représente un sommet dans la LCF.

Montrealer Wally Buono, who is currently the Vice-President and General Manager of the B.C. Lions, has been inducted as a builder. Buono played ten seasons as a linebacker and a punter with the Alouettes. He played in 152 career games, winning the Grey Cup twice in 1974 and 1977. He began his coaching career with the Montreal Concordes as an assistant coach in 1983. His 254 wins and five Grey Cup victories as a head coach make him the all-time leader in CFL history.



WALLY BUONO



BEN CAHOON

JOUEUR / PLAYER 2014



Ben Cahoon a disputé 13 saisons en tant que demi inséré dans la LCF, toutes avec les Alouettes, devenant le meneur de tout les temps pour le nombre de réceptions en carrière au moment où il a pris sa retraite après avoir remporté la Coupe Grey en 2010. Cahoon a inscrit son nom dans le livre des records de la LCF par un bel après-midi ensoleillé au stade Mémorial Percival-Molson, le 11 octobre 2010 face aux Stampers de Calgary, quand il a capté sa 1007^e passe en carrière afin de surpasser Terry Vaughn à ce chapitre.

Ses mains sûres et sa capacité exceptionnelle à courir des tracés précis ont aidé à faire en sorte que Cahoon et le quart Anthony Calvillo forment l'un des meilleurs tandems de la ligue pendant de nombreuses années. Reconnus pour ses attrapés à couper le souffle, Cahoon a disputé 224 matchs en carrière, effectuant 1017 attrapés, les uns plus spectaculaire que les autres, lui permettant de récolter 13 301 verges en plus d'inscrire 65 touchés.

Le triple champion de la Coupe Grey (2002, 2009 et 2010) a répondu présent quand les enjeux étaient élevés, lui qui a été choisi le Joueur canadien par excellence des matchs de la Coupe Grey en 2003 et en 2009. Il a également été élu Joueur canadien par excellence de la LCF lors des saisons 2002 et 2003. Il occupe le premier rang dans l'histoire de la Coupe Grey avec 46 attrapés et 658 verges de gain.

Ben Cahoon played all of his 13 seasons as a slotback in the CFL with the Alouettes, becoming at the time the league's all-time pass receptions leader at home on October 11, 2010 against the Calgary Stampers, catching his 1,007th career pass and surpassing Terry Vaughn prior to retiring that off-season as a Grey Cup champion.

The slotback's sure hands and reliable route running helped him and quarterback Anthony Calvillo pair-up to become one of the league's best pass-and-catch duos over the years. Remembered for routinely making highlight-reel plays across his 224-game career, Cahoon recorded 1,017 receptions over 13 seasons for totals of 13,301 career yards and 65 touchdowns.

The three-time Grey Cup winner was at the top of his game when the stakes were the highest, being voted the CFL's Most Outstanding Canadian in two Grey Cup appearances in 2003 and 2009 as well as the CFL's Most Outstanding Canadian in both the 2002 and 2003 seasons. He is the Grey Cup's all-time leading receiver with 46 career receptions and 658 receiving yards in the league's championship game.

BRUCE COULTER

BÂTISSEUR / BUILDER 1997



En tant que directeur des sports et entraîneur-chef à l'Université Bishop's de 1961 à 1990, son dossier de 137-80-2 est le deuxième meilleur de l'histoire de SIC. Le Coultter Field, terrain des Gaiters de Bishop's a été rebaptisé en son honneur et le trophée Bruce Coultter est remis annuellement au meilleur joueur offensif ou défensif du match lors de la Coupe Vanier. Cet honneur a été choisi spécialement pour lui, étant donné qu'il jouait comme demi défensif et quart substitut avec les Alouettes de 1948 à 1957.

As Director of Athletics and the head football coach at Bishop's University from 1961 to 1990, Coultter amassed a 137-80-2 record, putting him second all-time among CIS coaches. The Gaiters playing field has been renamed Coultter Field and the Bruce Coultter Award is presented annually to the outstanding offensive or defensive player at the Vanier Cup. This honour was named after him since he played both defensive back and back-up quarterback with the Alouettes from 1948 to 1957.



BEN CAHOON

PETER DALLA RIVA

JOUEUR / PLAYER 1993



Il détient le record des Alouettes avec 14 saisons jouées avec l'équipe, de 1968 à 1981. Ce demi inséré a terminé premier chez les Alouettes pour les réceptions durant cinq saisons et est deuxième dans l'histoire des Alouettes avec 54 passes de touchés captées en carrière. Il est au troisième rang des Alouettes pour les attrapés, les verges sur attrapés en carrière et les touchés. Dalla Riva a été choisi sur l'équipe d'étoiles de l'Est en 1972, 1975 et 1976 et sur l'équipe canadienne en 1972, 1973 et 1975. Il a participé à six matchs de la Coupe Grey, remportant celle-ci à trois reprises avec les Alouettes.

He held the Alouettes' all-time record with 14 seasons played with the team from 1968 to 1981. A tight end, he led the team in receiving five times and is second in Als history with 54 touchdown catches. He is third in Alouettes' history in receptions, receiving yards and touchdowns. Dalla Riva was selected to the 1972, 1975 and 1976 East Division All-Star teams and the 1972, 1973 and 1975 All-Canadian teams. He played in six Grey Cup games, winning three with the Als.

GEORGE DIXON

JOUEUR / PLAYER 1974

Récipiendaire du trophée Schenley, remis au joueur par excellence de la LCF en 1962, il a maintenu une moyenne de 6,3 verges par course en sept saisons avec les Alouettes. Après une série de blessures, le dynamique porteur de ballon a pris sa retraite en 1965.

Winner of the Schenley Award as the CFL's Most Outstanding Player in 1962, running back Dixon averaged 6.3 yards per carry over seven seasons with the Alouettes. Following a series of injuries, he retired in 1965.

SAM ETCHVERRY

JOUEUR / PLAYER 1969



Connu sous le surnom de « *The Rifle* », il a établi plusieurs records de passes au cours de ses neuf saisons avec les Alouettes. Il a totalisé 30 030 verges par la passe et 186 touchés en carrière, remportant le trophée Schenley remis au Joueur le plus utile de la LCF en 1954.

Known as "The Rifle," he set numerous passing records over nine seasons with the Alouettes, passing for 30,030 yards and 186 touchdowns. He was rewarded for his outstanding play with the 1954 Schenley Award as the Canadian Football League's Most Outstanding Player.

TERRY EVANSHEN

JOUEUR / PLAYER 1997



Ce receveur aux mains fiables a joué 14 saisons avec Montréal, Calgary, Hamilton et Toronto, captant 600 passes pour des gains de 9 697 verges et 80 touchés. Il a remporté les honneurs du meilleur joueur canadien de la Ligue canadienne de football deux fois et a été choisi au sein de l'équipe d'étoiles de la division à six reprises.

Asure-handed receiver, Evanshen spent 14 seasons with Montreal, Calgary, Hamilton and Toronto, catching 600 passes for 9,697 yards and 80 touchdowns. He won the Schenley Award in 1967 and 1971 as the CFL's Most Outstanding Canadian, while earning division All-Star honours six times and one All-Canadian selection.



PETER DALLA RIVA



GENE GAINES

JOUEUR / PLAYER 1994



Il a démarré sa carrière avec les Alouettes en 1961 comme ailier médian à l'offensive et comme demi défensif. En 1962, il a été échangé aux Rough Riders d'Ottawa avec qui il est demeuré jusqu'en 1969. En 1970, il est revenu avec les Alouettes à titre de joueur entraîneur. Il a poursuivi sa carrière dans ce rôle jusqu'en 1976. Gaines a joué 217 matchs, dont 161 consécutifs, sur une période de 16 ans. Il a remporté la Coupe Grey à quatre reprises. Il a été choisi cinq fois sur l'équipe d'étoiles de la division Est et trois fois sur celle de la LCF.

Gaines joined the Als in 1961 as a wing back on offence and a defensive halfback. He was traded in 1962 to the Ottawa Rough Riders, where he played until 1969. He returned to the Alouettes in 1970 in the dual role of defensive back / secondary coach which he held through the 1976 season. Gaines played 217 games, including 161 consecutively over a 16-year span. He won four Grey Cups. Gaines was a five-time East Division All-Star and three-time CFL All-Star defensive back.

ED GEORGE

JOUEUR / PLAYER 2005



De 1970 à 1974, George a joué 69 matchs dans l'uniforme montréalais. Après avoir gagné la Coupe Grey à sa première campagne, George est devenu un leader au sein de la ligne offensive des Alouettes. Il a été nommé le meilleur joueur des Alouettes en 1972.

In 69 games with Montreal from 1970 to 1974, George established himself as a leader on the offensive line. He was part of the 1970 Grey Cup championship team in his rookie campaign. He was named the Alouettes' Most Outstanding Player in his third season in 1972.

MILES GORRELL

JOUEUR / PLAYER 2013



De Gorrell a connu une brillante carrière de 19 saisons dans la Ligue canadienne de football qui a pris son envol en 1978 pour se poursuivre jusqu'en 1996. Le joueur de ligne à l'attaque a endossé l'uniforme des Stampeders de Calgary, des Rough Riders d'Ottawa, des Tiger-Cats de Hamilton, des Blue Bombers de Winnipeg, en plus des Concorde de Montréal.

L'athlète originaire d'Edmonton en Alberta est arrivé à Montréal en 1982 et a disputé quatre saisons avec les Concorde, étant sélectionné au sein de l'équipe d'étoiles de la division Est à deux reprises, soit en 1983 et en 1984.

Il a surtout fait sa marque en tant que joueur de ligne offensive avec les Tiger-Cats de Hamilton, où il a remporté sa seule Coupe Grey en 1986. Il a également disputé le match de championnat de la LCF à deux reprises avec Winnipeg.

Gorrell's 19-year career as an offensive lineman in the Canadian Football League spanned from 1978 to 1996 and landed him with the Calgary Stampeders, Ottawa Rough Riders, Hamilton Tiger-Cats, Winnipeg Blue Bombers as well as the Montreal Concorde.

The Edmonton, AB native first arrived in Montreal in 1982 and played for the Concorde for the next four seasons, picking up East Division All-Star honours in 1983 and 1984.

He is best remembered as an excellent offensive lineman with the Hamilton Tiger-Cats, where he won his only Grey Cup in 1986, although he appeared in two more Grey Cups with Winnipeg.

TRACY HAM

JOUEUR / PLAYER 2010



Ham est devenu en 1999 le deuxième quart dans l'histoire de la LCF après Damon Allen à franchir le plateau des 8 000 verges par la course en carrière et le cinquième joueur à dépasser les 40 000 verges par la passe en carrière, terminant au cinquième rang dans l'histoire de la LCF avec 40 534 verges par la passe. En quatre saisons à titre de quart partant avec les Alouettes, il a disputé 71 matchs, complétant 896 passes en 1396 tentatives pour 11 442 verges, 83 passes de touché et 37 interceptions et a porté le ballon 255 fois pour 1777 verges et 14 touchés. Il a remporté la Coupe Grey à sa première année en 1987 avant d'être nommé Joueur par excellence de la LCF en 1989.

In 1999, Ham became the second quarterback in CFL history, after Damon Allen, to reach 8,000 career rushing yards and the fifth player to surpass 40,000 passing yards. He retired fifth in league history with 40,534 passing yards. In four seasons as the Alouettes' starting pivot, he played 71 games, completing 896 passes on 1,396 attempts for 11,442 yards, 83 touchdowns and 37 interceptions. He also recorded 1,777 rushing yards and 14 touchdowns on 255 carries. He won the Grey Cup as a rookie in 1987 with Edmonton and was named the CFL's Most Outstanding Player in 1989.

DICKIE HARRIS

JOUEUR / PLAYER 1999



Harris a démarré sa carrière de 10 saisons en 1972 à Montréal, jouant 134 matchs avec les Alouettes. Considéré comme l'un des meilleurs au pays pour les retours de bottés de dégagement, Harris a été choisi sept fois sur l'équipe d'étoiles de la LCF. Il est toujours le meneur de l'équipe avec 38 interceptions en carrière et détient la marque pour le plus long retour d'interception (118 verges). Il a été choisi sur l'équipe d'étoiles dans la division Est chaque saison de 1973 à 1979 et demi défensif étoile canadien de 1974 à 1980. Harris a remporté deux Coupes Grey avec les Alouettes (1974, 1977).

The legendary defensive back played 134 games in 10 seasons in Montreal, starting in 1972 with the Alouettes. A splendid punt returner, he remains the club's all-time interception leader with 38 and holds the record for the longest interception return at 118 yards. Harris was a seven-time division All-Star from 1973 to 1979 and All-Canadian defensive back from 1974 to 1980. He won two Grey Cups (1974 and 1977).

LEW HAYMAN

BÂTISSEUR / BUILDER 1975



Il a investi cinq décennies de sa vie dans le football au Canada. Âgé de 25 ans en 1933, il a remporté sa première de cinq conquêtes de la Coupe Grey à titre d'entraîneur-chef, lors d'une victoire de 4 à 3 de Toronto sur Sarnia. Hayman n'a jamais perdu un match de la Coupe Grey en tant qu'entraîneur-chef et a maintenu un dossier de 37 victoires, 33 défaites et deux matchs nuls en six saisons.

Hayman devoted five decades of his life to football in Canada. As a 25-year-old in 1933, he coached in his first of five Grey Cup victories, as Toronto edged Sarnia 4-3. Hayman was a perfect 5-0 in Grey Cup games as a head coach, including the Alouettes' 1949 victory. He coached the Alouettes for six seasons, compiling a 37-33-2 regular-season record and a 4-2 playoff mark.



MARV LUSTER

JOUEUR / PLAYER 1990



La démarré sa carrière avec les Alouettes en 1961, puis s'est joint aux Argonauts de Toronto au milieu de la saison 1964 et y a joué jusqu'en 1972. Il est ensuite revenu terminer sa carrière avec les Alouettes. Ce demi défensif a été élu sur l'équipe d'étoiles de la division Est à huit reprises. Il a joué le dernier match de sa carrière lors de la conquête de la Coupe Grey de 1974 des Alouettes. Comme témoignage de tout le respect qu'il a mérité tout au long de sa carrière, l'entraîneur-chef des Alouettes Marv Levy avait choisi d'inscrire Luster sur l'alignement même si celui-ci n'avait pas joué depuis le 11^e match de la saison.

Luster began his career with the Montreal Alouettes in 1961, then joined the Toronto Argonauts during the 1964 season and played there until 1972. He rejoined the Alouettes for the final two years of his career, 1973 and 1974. He was an eight-time East Division All-Star. His final CFL game was Montreal's 1974 Grey Cup win. In a show of great respect, Montreal head coach Marv Levy dressed Luster for the 1974 Grey Cup championship even though he had not played since the 11th game of the regular season.

DON MATTHEWS

BÂTISSEUR / BUILDER 2011



Don Matthews a été entraîneur-chef des Alouettes de 2002 à 2006, cumulant un dossier de 58 victoires et 28 défaites en saison régulière, cinq victoires et deux défaites en éliminatoires et quatre titres de la division Est. Il a mené les Alouettes à trois participations au match de la Coupe Grey, dont une victoire en 2002, ramenant le précieux trophée à Montréal pour la première fois en 25 ans. Il a aussi été nommé Entraîneur-chef de l'année dans la LCF avec les Alouettes en 2002. Il occupe le deuxième rang dans l'histoire de la LCF avec 231 victoires en carrière. Matthews a aussi été entraîneur-chef des Lions de la Colombie-Britannique (1983-1987), des Argonauts de Toronto (1990, 1996-1998, 2008), des Roughriders de la Saskatchewan (1991-1993), des Stallions de Baltimore (1994-1995) et des Eskimos d'Edmonton (1999-2000). Il détient le record de la LCF avec neuf participations au match de la Coupe Grey et est à égalité au premier rang avec cinq victoires. Il a aussi remporté cinq Coupe Grey consécutives avec les Eskimos à titre de coordonnateur défensif de 1978 à 1982. Il est le seul entraîneur à avoir remporté la Coupe Grey au cours de quatre décennies différentes.

Matthews was the Alouettes' head coach from 2002 to 2006, recording 58 regular season wins and 28 losses, five playoffs wins and two losses as well as four East Division titles. He led the team to three Grey Cup games, winning the championship in 2002 and bringing back the historic trophy to Montreal for the first time in 25 years. He was also named the 2002 CFL Coach of the Year. "The Don" is currently second in CFL history with 231 career wins, having also coached the BC Lions (1983-1987), Toronto Argonauts (1990, 1996-1998, 2008), Saskatchewan Roughriders (1991-1993), Baltimore Stallions (1994-1995) and Edmonton Eskimos (1999-2000). He holds the CFL record with nine Grey Cup appearances and is tied for first with five wins. He also won five consecutive Grey Cups between 1978 and 1982 as the Eskimos' defensive coordinator. He is the only coach to win the Grey Cup in four different decades.

CAL MURPHY

BÂTISSEUR / BUILDER 2004



Murphy était le coordonnateur offensif des Alouettes lors de la conquête de la Coupe Grey en 1977. Il a ensuite joué un rôle important avec les Eskimos d'Edmonton et les Blue Bombers de Winnipeg.

Murphy was the Alouettes' offensive coordinator during the Grey Cup year of 1977. He went on to play an important role with the Edmonton Eskimos and the Winnipeg Blue Bombers.

JOHN 'RED' O'QUINN

JOUEUR / PLAYER 1981

Choisi dans l'équipe d'étoiles de la division Est à cinq reprises, il a établi plusieurs records de receveur de passes avec Montréal malgré le fait que les statistiques n'étaient pas compilées en 1952 et 1953. En six ans durant lesquels les statistiques étaient compilées, il a conservé une moyenne de 62,8 passes captées par année.

A five-time East Division All-Star, O'Quinn set numerous receiving records with the Montreal Alouettes, although statistical records are not available for the 1952 and 1953 seasons. Over the six following years, O'Quinn averaged 62.8 receptions.

UZOOMA OKEKE

JOUEUR / PLAYER 2014



Uzooma Okeke a disputé 13 saisons dans la LCF, dont les 10 dernières dans l'uniforme des Alouettes de Montréal (1997-2006). Okeke a fait partie de l'équipe championne de la Coupe Grey en 2002, rapatriant le précieux trophée à Montréal pour la première fois en 25 ans. Il a disputé cinq matchs de championnat (2000, 2002, 2003, 2005 et 2006) au cours de sa carrière.

Élu sur l'équipe d'étoiles de la LCF et de la division Est à sept reprises au cours de sa carrière, le joueur originaire de Beaumont au Texas a également été choisi le Joueur de ligne par excellence dans la LCF en 1999, en plus de mériter ce titre pour la division Est à trois reprises (1998, 1999 et 2004). Au cours de sa carrière, il a protégé deux des meilleurs quarts de l'histoire de la LCF en Anthony Calvillo et Tracy Ham. Il a démarré sa carrière avec les Pirates de Shreveport en 1994, y disputant deux saisons avant de se retrouver avec les Rough Riders d'Ottawa en 1996.

Il a démarré sa carrière avec les Pirates de Shreveport en 1994, y disputant deux saisons avant de se retrouver avec les Rough Riders d'Ottawa en 1996.

Uzooma Okeke played 13 seasons in the CFL, spending the final 10 years of his on-field career in Montreal from 1997 to 2006, playing in five Grey Cups with the Alouettes in 2000, 2002, 2003, 2005 and 2006, returning the trophy to the city for the first time in over 25 years in 2002.

A seven-time CFL and East Division All-Star, the native of Beaumont, TX was also named the CFL's Most Outstanding Offensive Lineman in 1999 and the East Division's top lineman on three separate occasions in 1998, 1999 and 2004. Over the course of his career, he protected two of the CFL's all-time greatest quarterbacks in Anthony Calvillo and Tracy Ham.

He began his career with the Shreveport Pirates in 1994, playing two seasons in the Port City before moving to the Ottawa Rough Riders in 1996.

'PRINCE' HAL PATTERSON

JOUEUR / PLAYER 1971



Le Prince Hal possédait beaucoup de charisme et a offert 14 saisons incroyables aux partisans de la Ligue canadienne de football. Le receveur a joué à Montréal de 1953 à 1960. Il a marqué 75 touchés au cours de sa glorieuse carrière.

Prince Hal provided CFL fans with 14 outstanding seasons. The Alouette receiver played from 1953-60. The charismatic Patterson scored 75 touchdowns over his splendid career.



ELFRID PAYTON

JOUEUR / PLAYER 2010



Payton a terminé sa carrière de 14 saisons dans la LCF au deuxième rang dans l'histoire de la LCF avec 154 sacs en carrière et au sixième rang avec 22 sacs en une saison en 1993. Il a aussi égalé un record de la ligue le 22 juillet 1999 en récoltant cinq sacs dans un match. Élu Joueur défensif par excellence de la LCF en 2002, il a été choisi cinq fois sur l'équipe d'étoiles de la LCF et sept fois sur les équipes d'étoiles de sa division. Il a remporté deux matchs de la Coupe Grey et a été nommé sur l'équipe de la décennie des Alouettes en 2005. Il a joué 62 matchs avec les Alouettes entre 1996 et 1999, établissant un record d'équipe avec 52 sacs en plus de récolter 145 plaqués défensifs, un plaqué sur les unités spéciales, 26 plaqués pour des pertes de 64 verges et 19 passes rabattues.

Payton finished his 14-year CFL career in second place in league history with 143 career sacks and sixth for most sacks in a season with 22, which he accomplished in 1993 during his first tour of duty with Winnipeg. He also tied a league record on July 22, 1999, with five sacks in the game. Named the CFL's Most Outstanding Defensive Player in 2002, Payton was a five-time CFL All-Star and a seven-time division All-Star. He won two Grey Cups (Winnipeg 1990, Baltimore 1995) and was chosen to the Alouettes' Team of the Decade in 2005. He played 62 games with Montreal between 1996 and 1999, setting a team record with 52 sacks and recording 145 defensive tackles, one special teams tackle, 26 tackles for losses of 64 yards, and 19 knockdowns.

MIKE PRINGLE

JOUEUR / PLAYER 2008



Un Alouette de 1996 à 2002, Mike Pringle aura marqué l'histoire de la LCF et celle des Alouettes en fracassant pratiquement tous les records pour les gains au sol. Il a remporté la Coupe Grey à trois reprises incluant la conquête des Alouettes en 2002.

Parmi les records de la LCF de Pringle, il détient celui du plus grand nombre de verges au sol en carrière (16 425), le plus grand nombre de verges au sol dans une saison (2065), le plus grand nombre de matchs de plus de 100 verges en carrière (70) et le plus grand nombre de matchs de plus de 100 verges dans une saison (14). Il a été nommé Joueur le plus utile de la LCF en 1995 et en 1998 et il a été nommé sur l'équipe d'étoiles de la LCF en 1994, 1995, 1997, 1998, 1999, 2000 et 2003.

Mike Pringle dominated the CFL over his career, re-writing the team and league record books, breaking almost every rushing mark possible. He won three Grey Cups, including once with the Alouettes in 2002.

Among Pringle's most remarkable records are the CFL marks for most career rushing yards (16,425), most rushing yards in a season (2,065), most 100-yard career rushing games (70) and most 100-yard rushing games in a season (14). He was named the CFL's Most Outstanding Player in 1995 and 1998 and was a CFL All-Star in 1994, '95, '97, '98, '99, '00 and '03.

HERB TRAWICK

JOUEUR / PLAYER 1975



Né à Pittsburgh en 1921, Herb Trawick a joué à l'Université Western Kentucky avant de se joindre aux Alouettes en 1946. Cette année-là, le garde Trawick, le centre-arrière, John Moody, et le plaqueur George Edwards furent les trois premiers joueurs noirs embauchés par les Alouettes à la même époque que Jackie Robinson évoluait avec les Royals. Trawick jouait des deux côtés du terrain dans les années 40. Il était reconnu comme un joueur dur mais juste. Trawick a connu son moment de gloire au match de la Coupe Grey de 1949, à Toronto, quand il a forcé le quart des Stampeders de Calgary, Keith Spaith, à échapper le ballon. Il a sauté sur le ballon puis a couru pour marquer le seul touché de sa carrière. Il a pris sa retraite à la fin de la saison 1957 après avoir joué pendant 12 ans. Son numéro a été retiré en 1970.

Born in Pittsburgh in 1921, Trawick played at Western Kentucky before joining the Alouettes in 1946. The offensive guard Trawick, fullback John Moody and tackle George Edwards were the first three black players signed by the Montreal Alouettes Football Club during the same era in which Jackie Robinson played baseball in Montreal for the Royals, a farm club of the Brooklyn Dodgers. Trawick had his moment of glory in the 1949 Grey Cup game in Toronto when he forced a fumble by Calgary quarterback Keith Spaith, picked up the ball and ran for his lone career touchdown. He retired in 1957 after 12 years. His jersey was retired in 1970.

PIERRE VERCHEVAL

JOUEUR / PLAYER 2007



En 14 saisons dans la LCF, Vercheval a été choisi sept fois sur l'équipe d'étoiles de sa division et six fois sur l'équipe d'étoiles de la ligue. En 1999, il a été nommé meilleur joueur canadien de la LCF et en 2000, il a été nommé meilleur joueur de ligne du circuit. Il a joué 212 parties en saison régulière, 13 matchs éliminatoires et quatre matchs de la Coupe Grey. En 2001, il est devenu le premier joueur québécois à jouer 200 matchs dans la Ligue canadienne de football. Il a porté l'uniforme montréalais lors des quatre dernières saisons de sa carrière.

Vercheval was a seven-time division All-Star and sixtime league All-Star in 14 years in the CFL. He was named the CFL's Most Outstanding Canadian Player in 1999 and the league's top lineman in 2000. He played in 212 regular season games, 13 playoff games and four Grey Cups. In 2001, he became the first Quebecer to play over 200 CFL games. He played his last four seasons with the Alouettes.

VIRGIL WAGNER

JOUEUR / PLAYER 1980



Un Alouette dans l'âme, il a joué à Montréal de 1946 à 1954, mais l'absence de statistiques durant cette période nous empêche d'immortaliser les exploits de ce brillant porteur de ballon. Le centre-arrière a été nommé quatre fois le demi à l'attaque par excellence dans la division Est.

An original Alouette, he played from 1946 to 1954 but the absence of statistics during that time does not allow us to truly measure Wagner's greatness. A four-time East Division All-Star, the halfback won four scoring titles, sharing one with Joe Krol.

GLEN WEIR

JOUEUR / PLAYER 2009



Weir s'est joint aux Alouettes en 1972 et a rarement manqué une rencontre au cours de sa longue carrière, disputant 203 matchs en 13 saisons à Montréal.

Il a été choisi six fois sur l'équipe d'étoile de la division Est, trois fois sur l'équipe d'étoile de la ligue et a été nommé joueur défensif par excellence de la division Est en 1977. Le plaqueur défensif a participé à cinq matchs de la Coupe Grey, dont deux victoires en 1974 et 1977 et a été choisi Joueur défensif par excellence de la Coupe Grey en 1977.

Weir joined the Alouettes in 1972 and rarely missed a game over his career. He played 203 games over 13 seasons in Montreal.

A six-time East Division All-Star he was also a threetime CFL All-Star and was chosen the East Division's Most Outstanding Defensive Player in 1977. The defensive tackle played in five Grey Cups, including championship wins in 1974 and 1977 and was named the Most Outstanding Defensive Player of the 1977 title game.



BOB WETENHALL

BÂTISSEUR / BUILDER 2015



Wetenhall a joué un rôle primordial dans la renaissance des Alouettes à Montréal tant sur le plan administratif, sur le plan des opérations football et celui de l'implication communautaire. Dès son arrivée à la barre de l'équipe en 1997, il a su redonner l'équipe aux partisans montréalais en plus d'imposer une philosophie gagnante, et ce dès le jour un. Au tournant des années 2000, les Alouettes de Montréal ont montré les signes d'une dynastie, participant à huit Coupe Grey, mettant la main sur le précieux trophée à trois reprises. En 18 campagnes avec Wetenhall à la tête de l'équipe, les Alouettes ont terminé au premier rang de la division Est à 10 occasions et ont participé aux éliminatoires à chaque année.

Wetenhall held an instrumental role in the rebirth of the Montreal Alouettes, the franchise's business administrations, football operations, and community involvement. His desire to return CFL football to Montreal coupled with his drive to develop a winning culture are the reasons the team has enjoyed success both on and off the field since the team's move from Baltimore. At the turn of the century, the Alouettes dynasty was in full force, on the strength of eight Grey Cup appearances and three championship wins. In his 18 seasons as the club's steward, the Alouettes have finished in first place in the East Division on ten separate occasions while never missing the playoffs.

DAN YOCHUM

JOUEUR / PLAYER 2004



Yochum s'est joint aux Alouettes de Montréal en 1972 et a disputé neuf saisons comme bloqueur offensif dans l'uniforme montréalais jusqu'en 1980. Pilier d'une des meilleures lignes offensives de l'histoire des Alouettes, il a été nommé sur l'équipe d'étoiles de la division Est à sept reprises, de 1973 à 1979, en plus d'être choisi quatre fois au sein de l'équipe d'étoiles de la LCF de 1975 à 1978. Il a mérité le prix Schenley donné au meilleur joueur de ligne offensive en 1976 et a remporté la Coupe Grey en 1974 et 1977 avec les Alouettes et en 1980 avec les Eskimos.

Yochum joined the Montreal Alouettes in 1972 as an offensive tackle. He played in Montreal through 1980. The cornerstone of a dominant offensive line that was integral to the Al's success in the 1970s, Yochum was named to the East Division All-Star team each year from 1973 to 1979 and was a four-time CFL All-Star from 1975 to 1978. He won the Schenley Award as the CFL's Most Outstanding Offensive Lineman in 1976. He won Grey Cups in 1974 and 1977 with Montreal and in 1980 with the Edmonton Eskimos.



DAN YOCHUM



STEFAN LOGAN



LUC BRODEUR-JOURDAIN

JOUEURS PAR EXCELLENCE DES ALOUETTES

ALOUETTES MOST OUTSTANDING PLAYERS

JOUEURS PAR EXCELLENCE / MOST OUTSTANDING PLAYERS

ANNÉES / YEARS	NOMS / NAMES
2015	Stefan Logan
2014	Duron Carter
2013	Chip Cox
2012	Anthony Calvillo
2011	Anthony Calvillo
2010	Anthony Calvillo
2009	Anthony Calvillo
2008	Anthony Calvillo
2007	Ben Cahoon
2006	Ben Cahoon
2005	Anthony Calvillo
2004	Anthony Calvillo
2003	Anthony Calvillo
2002	Anthony Calvillo
2001	Anthony Calvillo
2000	Mike Pringle
1999	Mike Pringle
1998	Mike Pringle
1997	Mike Pringle
1996	Mike Pringle
1986	James Hood
1985	Mike McTague
1984	Nick Arakgi
1983	Delbert Fowler
1982	Nick Arakgi
1981	James Scott
1980	Gerry Dattilio
1979	David Green
1978	Randy Rhino
1977	Glen Weir
1976	Peter Dalla Riva
1975	Johnny Rodgers
1974	Johnny Rodgers
1973	John Harvey
1972	Ed George
1971	Mark Kosmos
1970	Moses Denson
1969	Sonny Wade
1968	Dave Lewis
1967	Phil Brady
1966	Don Lisbon
1965	Bernie Faloney
1964	Ted Elsby
1963	George Dixon
1962	George Dixon
1961	Don Clark
1960	Sam Etcheverry
1959	Sam Etcheverry
1958	Sam Etcheverry
1957	Hal Patterson
1956	Hal Patterson
1955	Sam Etcheverry
	Pat Abbruzzi
1954	Sam Etcheverry
	Alex Webster
	Doug McNichol

JOUEUR CANADIEN PAR EXCELLENCE / MOST OUTSTANDING CANADIAN

ANNÉES / YEARS	NOMS / NAMES
2015	Luc Brodeur-Jourdain
2014	Jeff Perrett
2013	Mike Edem
2012	Shea Emry
2011	Sean Whyte
2010	Ben Cahoon
2009	Ben Cahoon
2008	Ben Cahoon
2007	Ben Cahoon
2006	Ben Cahoon
2005	Ben Cahoon
2004	Ben Cahoon
2003	Ben Cahoon
2002	Ben Cahoon
2001	Terry Baker
2000	Davis Sanchez
1999	Pierre Vercheval
1998	Doug Petersen
1997	Jock Climie
1996	Michael Soles
1986	Rick Ryan
1985	Mike McTague
1984	Nick Arakgi
1983	Denny Ferdinand
1982	Nick Arakgi
1981	Doug Scott
1980	Gerry Dattilio
1979	Ray Watrin
1978	Gerry Dattilio
1977	Glen Weir
1976	Peter Dalla Riva
1975	Peter Dalla Riva
1974	Larry Smith
1973	Gord Judges
1972	Gord Judges
1971	Terry Evanshen
1970	Al Phaneuf
1969	Larry Fairholm
1968	Larry Fairholm
1967	Larry Fairholm
1966	Ed Learn
1965	Terry Evanshen
1964	Ted Elsby
1963	Ted Elsby
1962	Ed Learn
1961	Ed Learn
1960	Bill Bewley
1959	Doug McNichol
1958	Doug McNichol
1957	Ted Elsby
1956	Tom Moran
1955	Joey Pal
	Doug McNichol

**JOUEUR DÉFENSIF PAR EXCELLENCE /
MOST OUTSTANDING DEFENSIVE PLAYER**

ANNÉES / YEARS	NOMS / NAMES
2015	Winston Venable
2014	Bear Woods
2013	Chip Cox
2012	Shea Emry
2011	Chip Cox
2010	Chip Cox
2009	Anwar Stewart
2008	Keron Williams
2007	Randee Drew
2006	Anwar Stewart
2005	Duane Butler
2004	Anwar Stewart
2003	Kevin Johnson
2002	Barron Miles
2001	Mark Washington
2000	Lester Smith
1999	Barron Miles
1998	Elfrid Payton
1997	Doug Petersen
1996	Tracy Gravely
1986	Brett Williams
1985	Paul Gray
1984	Harry Skipper
1983	Delbert Fowler
1982	Doug Scott
1981	Doug Scott
1980	Tom Cousineau
1979	Dickie Harris
1978	Randy Rhino
1977	Glen Weir
1976	Chuck Zapiec
1975	Glen Weir

**JOUEUR PAR EXCELLENCE SUR LES UNITÉS SPÉCIALES /
MOST OUTSTANDING SPECIAL TEAMS PLAYER**

ANNÉES / YEARS	NOMS / NAMES
2015	Stefan Logan
2014	Bear Woods
2013	Chip Cox
2012	Shea Emry
2011	Chip Cox
2010	Chip Cox
2009	Anwar Stewart
2008	Keron Williams
2007	Randee Drew
2006	Anwar Stewart
2005	Duane Butler
2004	Anwar Stewart
2003	Kevin Johnson
2002	Barron Miles



STEFAN LOGAN

**JOUEUR DE LIGNE OFFENSIVE PAR EXCELLENCE /
MOST OUTSTANDING OFFENSIVE LINEMAN**

ANNÉES / YEARS	NOMS / NAMES
2015	Jeff Perrett
2014	Jeff Perrett
2013	Luc Brodeur-Jourdain
2012	Josh Bourke
2011	Josh Bourke
2010	Josh Bourke
2009	Scott Flory
2008	Scott Flory
2007	Scott Flory
2006	Scott Flory
2005	Scott Flory
2004	Uzooma Okeke
2003	Scott Flory
2002	Bryan Chiu
2001	Bryan Chiu
2000	Pierre Vercheval
1999	Uzooma Okeke
1998	Uzooma Okeke
1997	Bruce Beaton
1996	Mark Dixon
1986	Lloyd Fairbanks
1985	Lloyd Fairbanks
1984	Lloyd Fairbanks
1983	Miles Gorrell
1982	Doug Payton
1981	Doug Payton
1980	Doug Payton
1979	Ray Watrin
1978	Dan Yochum
1977	Dan Yochum
1976	Dan Yochum
1975	Dave Braggins
1974	Ed George



WINSTON VENABLE



RECRUE PAR EXCELLENCE / MOST OUTSTANDING ROOKIE

ANNÉES / YEARS	NOMS / NAMES	ANNÉES / YEARS	NOMS / NAMES
2015	Boris Bede	1997	Tom Hipsz
2014	Gabriel Knapton	1996	Gary Harrell
2013	Mike Edem	1986	David Daniels
2012	Patrick Lavoie	1985	Tony Johns
2011	Seth Williams	1984	Dwaine Wilson
2010	Marc-Olivier Brouillette	1983	Jeff Patterson
2009	Jerald Brown	1982	Mark Young
2008	Larry Taylor	1981	David Overstreet
2007	Randee Drew	1980	Alvin Walker
2006	Etienne Boulay	1979	Tom Cousineau
2005	Matthieu Proulx	1978	Jerry Friesen
2004	Almondo Curry	1977	John O'Leary
2003	Michael Botterill	1976	Charles McCann
2002	Keith Stokes	1975	Joe Petty
2001	James Whitley	1974	Ian Mofford
2000	Tito Hannah	1973	Johnny Rodgers
1999	Jason Richards	1972	Dickie Harris
1998	Barron Miles		



BORIS BEDE

JOUEURS PAR EXCELLENCE DIVISION EST MOST OUTSTANDING PLAYER EAST DIVISION

JOUEURS PAR EXCELLENCE / MOST OUTSTANDING PLAYERS

ANNÉES / YEARS	NOMS / NAMES
2011	Anthony Calvillo
2010	Anthony Calvillo
2009	Anthony Calvillo
2008	Anthony Calvillo
2004	Anthony Calvillo
2003	Anthony Calvillo
2002	Anthony Calvillo
2000	Mike Pringle
1999	Mike Pringle
1986	James Hood
1980	Gerry Dattilio
1979	David Green
1975	Johnny Rodgers
1974	Johnny Rodgers
1973	John Harvey
1962	George Dixon

JOUEUR CANADIEN PAR EXCELLENCE / MOST OUTSTANDING CANADIAN

ANNÉES / YEARS	NOMS / NAMES
2012	Shea Emry
2011	Sean Whyte
2009	Ben Cahoon
2008	Ben Cahoon
2003	Ben Cahoon
2002	Ben Cahoon
2000	Davis Sanchez
1997	Jock Climie
1996	Michael Soles
1984	Nick Arakgi
1983	Denny Ferdinand
1980	Gerry Dattilio
1971	Terry Evanshen
1970	Al Phaneuf

JOUEUR DÉFENSIF PAR EXCELLENCE / MOST OUTSTANDING DEFENSIVE PLAYER

ANNÉES / YEARS	NOMS / NAMES
2014	Bear Woods
2013	Chip Cox
2012	Shea Emry
2009	Anwar Stewart
2004	Anwar Stewart
2003	Kevin Johnson
2002	Barron Miles
1996	Tracy Gravely
1986	Brett Williams
1984	Harry Skipper
1980	Tom Cousineau
1978	Randy Rhino
1977	Glen Weir
1971	Mark Kosmos

JOUEUR DE LIGNE OFFENSIVE PAR EXCELLENCE / MOST OUTSTANDING OFFENSIVE LINEMAN

ANNÉES / YEARS	NOMS / NAMES
2014	Jeff Perrett
2012	Josh Bourke
2011	Josh Bourke
2009	Scott Flory
2008	Scott Flory
2006	Scott Flory
2005	Scott Flory
2004	Uzooma Okeke
2003	Scott Flory
2002	Bryan Chiu
2000	Pierre Vercheval
1999	Uzooma Okeke
1998	Uzooma Okeke
1979	Ray Watrin
1976	Dan Yochum
1975	Dave Braggins
1974	Ed George
1973	Ed George
1958	Jackie Simpson
1955	Tex Coulter

JOUEUR PAR EXCELLENCE SUR LES UNITÉS SPÉCIALES / MOST OUTSTANDING SPECIAL TEAMS PLAYER

ANNÉES / YEARS	NOMS / NAMES
2009	Larry Taylor
2002	Keith Stokes

RECRUE PAR EXCELLENCE / MOST OUTSTANDING ROOKIE

ANNÉES / YEARS	NOMS / NAMES
2006	Etienne Boulay
2005	Matthieu Proulx
2004	Almondo Curry
2002	Keith Stokes
1998	Barron Miles
1984	Dwaine Wilson
1973	Johnny Rodgers
1971	Jim Foley
1969	Al Phaneuf
1965	Terry Evanshen
1964	Al Irwin
1961	Gino Berretta
1948	Keith English



JOUEURS PAR EXCELLENCE DE LA LCF CFL OUTSTANDING PLAYERS

JOUEURS PAR EXCELLENCE DE LA LCF / CFL OUTSTANDING PLAYERS

A / Y	NOMS / NAMES
2013	Chip Cox (Joueur défensif / Defensive Player)
2011	Josh Bourke (Ligne offensive / Offensive Lineman)
2009	Anthony Calvillo (Joueur par excellence / Outstanding Player) Scott Flory (Ligne offensive / Offensive Lineman) Larry Taylor (Unités spéciales / Special Teams)
2008	Anthony Calvillo (Joueur par excellence / Outstanding Player) Scott Flory (Ligne offensive / Offensive Lineman)
2004	Anwar Stewart (Joueur défensif / Defensive Player)
2003	Anthony Calvillo (Joueur par excellence / Outstanding Player)
	Ben Cahoon (Joueur canadien / Canadian)
2002	Ben Cahoon (Joueur canadien / Canadian) Bryan Chiu (Ligne offensive / Offensive Lineman)
2000	Pierre Vercheval (Ligne offensive / Offensive Lineman)
1999	Uzoma Okeke (Ligne offensive / Offensive Lineman)
1998	Mike Pringle (Joueur par excellence / Outstanding Player)
1984	Nick Arakgi (Joueur canadien / Canadian)
1980	Gerry Dattilio (Joueur canadien / Canadian)
1979	David Green (Joueur par excellence / Outstanding Player)
1976	Dan Yochum (Ligne offensive / Offensive Lineman)
1974	Ed George (Ligne offensive / Offensive Lineman)
1973	Johnny Rodgers (Recrue / Rookie)
1971	Terry Evanshen (Joueur canadien / Canadian)
1962	George Dixon (Joueur par excellence / Outstanding Player)
1956	Hal Patterson (Joueur par excellence / Outstanding Player)
1955	Pat Abbruzzi (Joueur par excellence / Outstanding Player) Tex Coulter (Joueur de ligne / Lineman)
1954	Sam Etcheverry (Joueur par excellence / Outstanding Player)

TROPHÉE TOM-PATE MEMORIAL AWARD

ANNÉES / YEARS	NOMS / NAMES
2013	Kyries Hebert
2012	Brian Bratton
2004	Barron Miles
1987	Nick Arakgi

TROPHÉE DES VÉTÉRANS JAKE-GAUDAUR VETERANS TROPHY

ANNÉES / YEARS	NOMS / NAMES
2015	Jeff Perrett
2013	Shea Emry

TROPHÉE ANNIS STUKUS TROPHY (ENTRAÎNEUR DE L'ANNÉE / COACH OF THE YEAR)

ANNÉES / YEARS	NOMS / NAMES
2009	Marc Trestman
2002	Don Matthews
2000	Charlie Taaffe
1999	Charlie Taaffe
1974	Marv Levy



CHIP COX



JEFF PERRETT

CHOIX AUX REPÊCHAGES 1970-2016

DRAFT CHOICES 1970-2016

1970

CH.	NOMS / NAMES	POS.	UNIV.
2 (11)	Burns McPherson	DD/DB	St. F-X
3 (20)	Andy Smith	SEC/LB	Mount Allison
4 (29)	John Porter	PD/DT	St. Mary's
5 (38)	James Foley	Q/OB	P.E.I.
6 (46)	Fred McLean	C/C	New Brunswick
7 (54)	Terry Arnason	FL/FL	St. F-X
8 (63)	Ted Abercrombie	SEC/LB	St. Mary's
9 (70)	Don Lavers	BL/T	New Brunswick
10 (74)	Mike Brierley	AD/DE	McMaster

1971

CH.	NOMS / NAMES	POS.	UNIV.
4 (36)	Tony Proudfoot	SEC/LB	New Brunswick
5 (45)	Jack Galbraith	BL/T	Manitoba
6 (54)	Bob Keating	BL/T	Manitoba
7 (62)	Jack Schneider	SEC/LB	Bishop's
8 (67)	Peter Merrill	BL/T	New Brunswick
9 (70)	Art Strothart	DD/DB	New Brunswick

1972

CH.	NOMS / NAMES	POS.	UNIV.
1 (1)	Larry Smith	D/RB	Bishop's
1 (5)	Peter Paliotti	RÉ/WR	Loyola
2 (10)	Alexander Baptist	SEC/LB	Bishop's
3 (19)	Rick Kaupp	DD/DB	New Brunswick
4 (28)	Jim Leone	G/G	St. F-X
5 (27)	Mike Tanner	DD/DB	Dalhousie
6 (45)	Dave Scharman	G/G	Waterloo Lutheran
7 (54)	John Danaher	AD/DE	New Brunswick
8 (62)	Ian Purcell	DD/DB	Simon Fraser
9 (67)	Larry Rodenbush	C/C	Brandon
9 (68)	William Beaton	G/G	Carleton

1973

CH.	NOMS / NAMES	POS.	UNIV.
X (-)	Pat Bonnett	BL/T	Idaho State
1 (4)	Pierre Le Febvre	DD/DB	St. Mary's
1 (5)	J. Schwartzberg	B/K	Alberta
3 (23)	Stacey Coray	DD/DB	Waterloo Lutheran
4 (32)	Dave Mair	AR/TE	Youngstown State
5 (41)	Bob Whitfield	BL/T	Guelph
6 (49)	John Cater	DD/DB	Waterloo Lutheran
7 (57)	Jim Drummond	G/G	Alberta
8 (65)	Mike Oulton	DD/DB	Mount Allison
9 (72)	Ed McEachern	SEC/LB	Guelph

1974

CH.	NOMS / NAMES	POS.	UNIV.
X (-)	Gary Chown	SEC/LB	Bishop's
X (-)	Gordon Knowlton	D/RB	Jacksonville State
2 (16)	Phil Lévesque	G/G	Guelph
2 (18)	Bob Petrie	RÉ/WR	Western Ontario
3 (25)	Michael Fenner	PD/DT	Fordham
4 (34)	Doug Smith	G/G	Wilfrid Laurier
5 (43)	Jim Allen	PD/DT	Western Ontario
6 (52)	Rick Griffiths	C/C	Wilfrid Laurier
7 (61)	Jim Boltin	SEC/LB	Otterbein
8 (70)	Howard Hills	RÉ/WR	Acadia
9 (78)	Terry Clement	SEC/LB	E. Washington

1975

CH.	NOMS / NAMES	POS.	UNIV.
1 (9)	Bill Simmons	DD/DB	New Brunswick

1976

CH.	NOMS / NAMES	POS.	UNIV.
X (-)	Yvon Thibeault	BL/T	McGill
X (-)	Rodney Ward	SEC/LB	Bishop's
3 (24)	Chuck McMann	D/RB	Wilfrid Laurier
3 (26)	Errol Moen	BL/T	Alberta
4 (35)	Glen Leach	DD/DB	Wilfrid Laurier
5 (44)	Bill McIver	DD/DB	Queen's
6 (53)	Paul Szlichta	Q/OB	Purdue
7 (62)	Rod Millard	DD/DB	McMaster
8 (71)	Larry Baines	D/RB	McMaster

1977

CH.	NOMS / NAMES	POS.	UNIV.
1 (5)	Craig Thomson	SEC/LB	Ottawa
2 (14)	Hector Pothier	PD/DT	St. Mary's
4 (32)	Chris Kotsopoulos	RÉ/WR	Toronto
5 (41)	Ricky Treleaven	B/K	Minot State
6 (50)	Grant Hagerty	G/G	Wilfrid Laurier
7 (59)	Brian Johnston	PD/DT	Mount Allison
8 (68)	Bruce Wilkins	D/RB	Bishop's
9 (77)	Dave Brescacin	C/C	Windsor
10 (86)	Mark Bohan	RÉ/WR	Mount Allison



1978

CH.	NOMS / NAMES	POS.	UNIV.
X (-)	René Deschamps	PD/DT	Calgary
X (-)	Craig Labbett	AD/DE	Western Ontario
1 (6)	Neil Quilter	BLT	UBC
1 (9)	Phil Noble	SEC/LB	Western Ontario
2 (12)	Gary Boecheler	G/G	Saskatchewan
2 (14)	Jerry Friesen	SEC/LB	Saskatchewan
2 (16)	Bob Hultgren	RÉ/WR	McMaster
2 (18)	Ty Morris	RÉ/WR	Puget Sound
3 (25)	Bill O'Bryan	C/C	Oregon State
4 (36)	Sandy Gray	DD/DB	Ottawa
5 (45)	Kerry Powell	D/HB	Queen's
6 (54)	Henry Svec	PD/DT	Western Ontario
7 (63)	Clarence Coleman	D/RB	Ottawa
8 (72)	Eris Salvatori	D/RB	McGill

1979

CH.	NOMS / NAMES	POS.	UNIV.
X (-)	Nick Araki	AR/TE	Bishop's
X (-)	Phil Cotwell	D/RB	Wilfrid Laurier
3 (19)	Ed Szyptma	AD/DE	McMaster
3 (24)	Adrian Polesel	BLT	McMaster
3 (26)	Jim Rutka	RÉ/WR	Queen's
4 (35)	Roland Mangold	G/G	N.E. Missouri State
5 (44)	Harry Webster	BLT	Bishop's
6 (53)	Richard Payne	SEC/LB	Wilfrid Laurier
7 (62)	Keir Cutler	RÉ/WR	McGill

1980

CH.	NOMS / NAMES	POS.	UNIV.
X (-)	Doug Scott	PD/DT	Boise State
X (-)	Doug Gair	RÉ/WR	Bishop's
X (-)	Tim Kist	AD/DE	Manitoba
1 (8)	Joe Hawko	Q/OB	Toronto
3 (22)	Jack Kufasiewicz	G/G	Moorhead State
3 (23)	Gene Belliveau	AD/DE	St. F-X
3 (24)	Ed McMillan	DD/DB	Carleton
4 (35)	J.P. Normand	RÉ/WR	RMC
5 (44)	Mike Washburn	RÉ/WR	New Brunswick
6 (53)	Mike Pooler	RÉ/WR	New Brunswick

1981

CH.	NOMS / NAMES	POS.	UNIV.
X (-)	Marc Lacelle	D/RB	McGill
1 (4)	Chris Walby	PD/DT	Dickinson State
2 (13)	Samuel Marshall	DD/DB	Simon Fraser
2 (15)	Fred Prinzen	SEC/LB	Queen's
3 (22)	Joe Kuklo	DD/DB	Simon Fraser
4 (31)	Dean Claridge	AD/DE	UBC
5 (40)	Murray Wenhardt	AR/TR	Saskatchewan
6 (49)	Dominic Vetro	RÉ/WR	Wilfrid Laurier
7 (58)	Dave Ridgeway	B/K	Toledo

1982

CH.	NOMS / NAMES	POS.	UNIV.
X (-)	Luc Tousignant	Q/OB	Fairmont State
2 (11)	Clint Van Ostrand	LO/DL	Whitworth
4 (29)	Larry Stewart	BLT	St. Mary's
5 (38)	Carmen Salvatore	DD/DB	Wilfrid Laurier
6 (47)	Fred West	AD/DE	Wilfrid Laurier

1983

CH.	NOMS / NAMES	POS.	UNIV.
2 (-)	Mark Hopkins	SEC/LB	York
3 (-)	Blake Nill	LD/DL	Calgary
4 (-)	Jim Kardash	AR/TE	Western Ontario
5 (-)	Steve Nagel	AD/DE	Wilfrid Laurier
6 (-)	Ed Stabikowski	DD/DB	Windsor
7 (-)	Ken Ross	AD/DE	Carleton
8 (-)	Scott Leckie	DD/DB	Toronto

1984

CH.	NOMS / NAMES	POS.	UNIV.
1 (-)	Ian Sinclair	C/C	Miami (Florida)
2 (-)	Trevor Bowles	BLT	San Jose State
3 (-)	Paul Tiffin	LD/DL	Simon Fraser
5 (-)	Bill Lawrence	LD/DL	Simon Fraser
6 (-)	George Voelk	AD/DE	Saskatchewan
7 (-)	Steve Lalonde	RÉ/WR	Bishop's
8 (-)	Terry Baker	B/K-P	Mount Allison

1985

CH.	NOMS / NAMES	POS.	UNIV.
1 (4)	Tony Johnson	D/TB	Henderson State
2 (13)	Scott Robson	C/C	North Dakota
4 (31)	Mike O'Donnell	Q/OB	Manitoba
5 (40)	Boyce Bulman	AD/DE	Mount Allison
6 (49)	Mark Clatney	PD/DT	Moorhead State
7 (58)	Donovan Brown	DD/DB	York
8 (67)	David Binkle	SEC/LB	Panhandle State
9 (76)	Denis Boisclair	B/K-P	Illinois

1986

CH.	NOMS / NAMES	POS.	UNIV.
1 (5)	Matt Finlay	SEC/LB	Eastern Michigan
4 (32)	Peter Hess	DI/SB	Mount Allison
5 (41)	Jim Spradbrow	AD/DE	Windsor
6 (50)	Denis Touchette	DD/DB	McGill
7 (59)	Paul Johnson	RÉ/WR	Mount Allison
8 (68)	Vince Salazar	DC/CB	Toronto

1987

CH.	NOMS / NAMES	POS.	UNIV.
1 (8)	Matthew Salo	LO/DL	Bishop's
2 (11)	Doug Davies	LO/DL	Simon Fraser
4 (29)	David Stroud	DD/DB	Minot State
5 (38)	Andre Schad	SEC/LB	Carleton
6 (47)	Joe Barnabe	RÉ/WR	Carleton
7 (56)	Mike Bertone	LO/DL	Concordia
8 (65)	Jordan Leith	DD/DB	UBC

1988

CH.	NOMS / NAMES	POS.	UNIV.
1 (9)	Denis Montana	RÉ/WR	Concordia
2 (18)	Bryan Chiu	G/G	Washington State
3 (27)	Adam Cassidy	G/G	Alberta
4 (36)	Tom Hipsz	PL/DT	Toronto
6 (53)	Adrian Rainbow	Q/OB	UBC
7 (62)	Marc Charles	PD/DT	Morgan State

1997

CH.	NOMS / NAMES	POS.	UNIV.
1 (6)	Steve Charbonneau	AD/RE	New Hampshire
2 (11)	Jerome Pathon	RÉ/WR	Washington
2 (14)	Ryan Coughlin	G/G	McGill
3 (21)	Bruno Heppell	CA/FB	Western Michigan
4 (29)	Derek Krete	SEC/LB	Western Ontario
4 (30)	Ryan Carruthers	RÉ/WR	Calgary
5 (38)	Andre Breton	DI/SB	Western Michigan
6 (45)	Francis Bellefroid	SEC/LB	Bishop's

1998

CH.	NOMS / NAMES	POS.	UNIV.
1 (6)	Ben Cahoon	RÉ/WR	Brigham Young
3 (15)	Scott Flory	BL/T	Saskatchewan
3 (18)	William Loftus	M/FS	Manitoba
5 (34)	Daniel Lafontaine	C/C	McGill
6 (41)	Kelly Ireland	G/G	St. Mary's

1999

CH.	NOMS / NAMES	POS.	UNIV.
1 (5)	Sylvain Girard	RÉ/WR	Concordia
1 (6)	Davis Sanchez	DC/CB	Oregon
2 (12)	Adrian Hoople	SEC/LB	UBC
3 (22)	Yannick Semanou	PD/DT	Howard
4 (25)	Brad Chalmers	G/G	St. Mary's
4 (30)	Jeff Anderson	PD/DT	Concordia
5 (37)	Kevin Lefsrud	BL/OT	Saskatchewan
6 (44)	Pierre Landry	M/FS	Ottawa

2000

CH.	NOMS / NAMES	POS.	UNIV.
2 (12)	Mat Petz	AD/DE	Wake Forest
3 (16)	Morgan Kane	D/RB	Wake Forest
3 (19)	Jason Gavazda	DI/SB	Kent State
4 (27)	Harvey Stables	RÉ/WR	Wilfrid Laurier
5 (35)	Ian Hewitt	B/K-P	Minot State
6 (43)	André Clarke	DD/DB	S.E. Missouri

2001

CH.	NOMS / NAMES	POS.	UNIV.
1 (7)	Luke Fritz	BL/T	Eastern Washington
2 (11)	Pat Woodcock	RÉ/WR	Syracuse
2 (15)	Jesse Palmer	Q/OB	Florida
3 (18)	Phil Gibson	PD/DT	Toledo
4 (25)	Shawn Gifford	BL/T	Charleston South.
4 (29)	Peter Moore	PD/DT	Syracuse
4 (31)	Steve Maheu	RÉ/WR	Simon Fraser
6 (47)	Philippe Côté	Q/OB	Ottawa

2002

CH.	NOMS / NAMES	POS.	UNIV.
1 (5)	Patrick Dorvéus	DC/CB	Hofstra
2 (12)	Sherko Haji-Rasouli	G/G	Miami
3 (23)	Josh Jansen	SEC/LB	Occidental
4 (32)	Aaron Fiacconi	BL/T	Mansfield
4 (33)	Jonathon Landon	BL/T	Queen's
6 (50)	Mitch Sutherland	AD/DE	Alberta

2003

CH.	NOMS / NAMES	POS.	UNIV.
1 (9)	Andrew Noel	RÉ/WR	Acadia
2 (14)	Richard Karikari	DC/DB	St-Francis Xavier
2 (18)	Kerry Carter	D/RB	Stanford
3 (27)	Matt Brandt	DI/SB	Miami (Ohio)
4 (36)	Paul Archer	G/G	St. Mary's
5 (45)	Mathieu Bertr and	Q/OB	Laval
6 (51)	Dave Stala	RÉ/WR	St. Mary's
6 (52)	Michael Botterill	SEC/LB	McMaster
6 (54)	Ed Becker	B/K-P	Wilfrid Laurier

2004

CH.	NOMS / NAMES	POS.	UNIV.
1 (8)	Alain Kashama	AD/DE	Michigan
2 (15)	Ryan Jeffrey	G/G	Wilfrid Laurier
3 (21)	Josh Bourke	BL/T	Grand Valley State
3 (25)	O'Neil Wilson	RÉ/WR	Connecticut
4 (34)	Rudy Hage	AD/DE	Concordia
6 (50)	Landon White	DC/DB	Alberta
6 (52)	Steve Frake	DC/DB	Wilfrid Laurier

2005

CH.	NOMS / NAMES	POS.	UNIV.
1 (5)	Mathieu Proulx	DD/DB	Laval
2 (12)	Jeff Piercy	CA/FB	Saskatchewan
2 (13)	Thomas Whitfield	DD/DB	Syracuse
2 (16)	Phillip Gauthier	DD/DB	Laval
3 (24)	Victor Cabral	PD/DT	Georgia Southern
4 (33)	Mike Ray	B/K-P	McMaster
5 (42)	Curt Hundebey	G/G	Saskatchewan
6 (49)	Adam Eckert	RÉ/WR	Dickinson State
6 (51)	Olivier Manigat	G/G	Columbia

2006

CH.	NOMS / NAMES	POS.	UNIV.
1 (7)	Éric Deslauriers	RÉ/WR	Eastern Michigan
2 (16)	Étienne Boulay	DD/DB	New Hampshire
3 (24)	Jeff Perrett	BL/T	Tulsa
4 (32)	Ivan Birungi	RÉ/WR	Acadia
4 (33)	Adrian Davis	LD/DL	Marshall
5 (41)	Joel Wright	DD/DB	Wilfrid Laurier
6 (43)	Danny Desriveaux	RÉ/WR	Richmond

2007

CH.	NOMS / NAMES	POS.	UNIV.
1 (7)	Richard Yalowsky	BL/T	Calgary
2 (15)	Darryl Conrad	BL/T	Manitoba
3 (18)	Chris Van Zeyt	LD/DL	McMaster
3 (19)	Brian Jones	G/G	Windsor
3 (23)	Donovan Alexander	DD/DB	North Dakota
4 (31)	James Judges	AD/DE	Buffalo
6 (47)	Braden Smith	DD/DB	UBC

2008

CH.	NOMS / NAMES	POS.	UNIV.
1 (7)	Shea Emry	SEC/LB	UBC
2 (12)	Andrew Woodruff	G/G	Boise State
4 (28)	Terence Firr	RÉ/WR	Manitoba
4 (32)	Gurminder Thind	LO/OL	South Carolina
5 (36)	Paul Woldu	DD/DB	Saskatchewan
6 (48)	Luc Brodeur-Jourdain	LO/OL	Laval



2009			
CH.	NOMS / NAMES	POS.	UNIV.
1 (7)	Dylan Steenbergem	LO/OL	Calgary
2 (14)	Martin Bédard	SLR/LS	Connecticut
2 (15)	Matt Singer	LO/OL	Manitoba
3 (23)	Nickolas Morin-Soucy	LD/DL	Montréal
4 (25)	Stan van Sichem	LD/DL	Regina
4 (31)	Ivan Brown	LD/DL	Saskatchewan
5 (39)	Benoît Boulanger	CA/FB	Sherbrooke
6 (47)	Ryan Mousseau	LO/OL	Ottawa

2010			
CH.	NOMS / NAMES	POS.	UNIV.
1 (7)	Kristian Matte	LO/OL	Concordia
2 (14)	Chima Ihekwoaba	LD/DL	Wilfrid Laurier
2 (15)	Curtis Dublanko	SEC/LB	North Dakota
3 (23)	Marc-Olivier Brouillette	Q/OB	Montréal
4 (31)	Ryan Bomben	LO/OL	Guelph
5 (39)	Brian Ridgeway	SEC/LB	Simon Fraser
6 (47)	Justin Conn	SEC/LB	Bishop's

2011			
CH.	NOMS / NAMES	POS.	UNIV.
1 (8)	McKnight, Brody	B/K	Montana
2 (16)	Barrette, Anthony	LO/OL	Concordia
3 (23)	Blake, Philip	LO/OL	Baylor
4 (25)	Sagesse, Renaldo	LD/DL	Michigan
4 (31)	Alexander, Reed	LO/OL	Calgary
5 (39)	Martin, Vaughn	LD/DL	Western Ontario
6 (47)	Ruttan, Blaine	SEC/LB	Carson-Newman

2012			
CH.	NOMS / NAMES	POS.	UNIV.
2 (11)	Lavoie, Patrick	CA/FB	Laval
3 (18)	Adebayo, Bo	LD/DL	Western Kentucky
4 (26)	Milton, Lance	DC/DB	British Columbia
5 (34)	Roy, Bryn	SEC/LB	Texas A&M Commerce
6 (42)	Parker, Keynan	DC/DB	Oregon State
6 (44)	White, Ryan	LO/OL	Bishop's
PROTÉGÉ / PROTECTED			
	Gabrick, Joey	CA/FB	UBC
	Zaleski, Jerod	CA/FB	Simon Fraser

2013			
CH.	NOMS / NAMES	POS.	UNIV.
1 (3)	Edem, Mike	SEC/LB	Calgary
1 (5)	Lumbala, Steven	D/RB	Calgary
2 (13)	Shahin, Hosam	LD/DL	Rice
3 (21)	Joseph, Jesse	LO/DL	Connecticut
4 (27)	Boulay, Nicolas	SEC/LB	Sherbrooke
4 (29)	Klassen, Michael	LD/DL	Calgary
5 (37)	Piotrowski, Jake	LO/OL	Guelph
6 (43)	Légaré, Simon	LO/OL	Montréal
7 (53)	Blackman, Damone	RÉ/NR	Saint Mary's

2014			
CH.	NOMS / NAMES	POS.	UNIV.
1 (5)	David Foucault	BL/T	Montréal
2 (10)	Andrew Lue	DD/DB	Queen's
3 (22)	Jeffrey Finley	LD/OL	Guelph
4 (31)	James Tuck	SEC/LB	York
4 (35)	Andrew Smith	R/ISB	Manitoba
5 (43)	Nick Boyd	B/K	Manitoba
6 (49)	Jean-Christophe Beaulieu	DO/RB	Sherbrooke
7 (58)	MacKenzie Sarro	CA/FB	Calgary

2015			
CH.	NOMS / NAMES	POS.	UNIV.
1 (4)	Chris Ackie	DD/DE	Wilfrid Laurier
2 (8)	Jacob Rudy	LO/OL	Richmond
2 (13)	Nicholas Shortill	SEC/LB	McMaster
3 (24)	James Bodanis	LO/OL	Michigan State
4 (31)	Brandon Bridge	Q/OB	South Alabama
4 (36)	Alex Charrette	RÉ/NR	Guelph
5 (40)	Mikhail Davidson	RÉ/NR	Montréal
6 (48)	Quinn Lawlor	LO/OL	BYU
7 (57)	Anthony Coady	DD/DE	Montréal

2016			
CH.	NOMS / NAMES	POS.	UNIV.
1 (2)	Philippe Gagnon	LO/OL	Laval
2 (11)	Wayne Moore	D/RB	McMaster
3 (20)	Sean Jamieson	LO/OL	Western Ontario
4 (29)	George Johnson	RÉ/NR	Western Ontario
6 (47)	A'Dre Fraser	RÉ/NR	Guelph
6 (50)	Emmitt Tims	SLR/LS	Saskatchewan
7 (56)	Maiko Zepeda	DD/DB	Montréal
8 (64)	Matthew Toppin	LO/OL	Guelph



AUTRES REPÊCHAGES

OTHER DRAFTS

1996 » EXPANSION

CH.	NOMS / NAMES	POS.	ÉQUIPE / TEAM
1	Spencer McLennan	M/FS	Lions
2	Bruce Beaton	BL/T	Stampeders
3	John Kalin	M/FS	Eskimos
4	Hency Charles	SEC/LB	Eskimos
5	Lee Knight	CA/FB	Tiger-Cats
6	Nigel Williams	RE/WR	Rough Riders
7	Stefen Reid	SEC/LB	Rough Riders
8	Bruce Boyko	CA/FB	Roughriders
9	Jock Climie	D/ SB	Argonauts
10	Terry Baker	B/K-P	Argonauts
11	Allan Boyko	RE/WR	Blue Bombe

1996 » CFL USA

CH.	NOMS / NAMES	POS.	ÉQUIPE / TEAM
1	Mike Saunders	D/RB	San Antonio
2	Greg Battle	SEC/LB	Memphis
3	Jimmy Kemp	Q/OB	San Antonio
4	Norman Bradford	CA/FB	Shreveport
5	Joe Kralik	RE/WR	San Antonio
6	Mario Perry	SEC/LB	Shreveport
7	Hurlie Brown	SEC/LB	San Antonio
8	Luis Zendejas	B/K	Birmingham
9	Rickey Foggie	D/OB	Memphis
10	Tim Walton	SEC/LB	San Antonio
11	Stephen Bates	AD/RE	Memphis
12	Heath Sherman	CA/FB	San Antonio
13	William Kerksey	AD/RE	Birmingham
14	Drew David	CA/FB	Birmingham

1996 » OTTAWA ROUGH RIDERS

CH.	NOMS / NAMES	POS.	ÉQUIPE / TEAM
1	Uzooma Okeke	BL/T	Lions
2	Swift Burch	PD/DT	Stampeders
3	Michael Hendricks	SEC/LB	Eskimos
4	Robert Stevenson	G/G	Eskimos
5	David Harper	SEC/LB	Tiger-Cats

2006 » OTTAWA RENEGADES

CH.	NOMS / NAMES	POS.
1	Kai Ellis	SEC/LB
2	Greg Moss	DD/DB
3	Dwayne Taylor	SEC/LB
4	Brandon Evans	LO/DL
5	Dwayne Levels	SEC/LB
6	Kenny Smith	LD/DL
7	David Ashkinaz	LO/DL
8	Jeremy Pearl	DD/DB
9	Chris Duncan	RE/WR



UZOOMA OKEKE



RECORDS
RECORDS



RECORDS D'ÉQUIPE

TEAM RECORDS

SAISON / SEASON

SÉRIES / STREAKS

PLUS LONGUE SÉRIE DE VICTOIRES / LONGEST WINNING STREAK

8	du / from 25-06-2002 au / to 15-08-2002
8	du / from 04-10-1996 au / to 09-07-1997
8	du / from 06-11-1976 au / to 30-08-1977

PLUS LONGUE SÉRIE DE VICTOIRES DU DÉBUT DE LA SAISON / LONGEST WINNING STREAK FROM THE BEGINNING OF THE SEASON

8	du / from 25-06-2002 au / to 15-08-2002
7	du / from 13-07-1977 au / to 30-08-1977

PLUS LONGUE SÉRIE DE VICTOIRES À DOMICILE / LONGEST HOME WINNING STREAK

20	du / from 08-11-1953 au / to 03-11-1956
13	du / from 09-07-2009 au / to 19-08-2010
9	du / from 24-07-1996 au / to 09-07-1997
8	du / from 16-10-1949 au / to 22-10-1950
8	du / from 23-09-1973 au / to 15-09-1974
8	du / from 26-10-2003 au / to 25-09-2004

PLUS LONGUE SÉRIE DE VICTOIRES À L'EXTÉRIEUR / LONGEST ROAD WINNING STREAK

7	du / from 14-10-2002 au / to 16-08-2003
5	du / from 10-09-1949 au / to 22-10-1949
5	du / from 13-07-1977 au / to 11-09-1977
5	du / from 17-10-1998 au / to 06-08-1999

PLUS LONGUE SÉRIE SANS DÉFAITE / LONGEST UNBEATEN STREAK

8	du / from 25-06-2002 au / to 15-08-2002
8	du / from 04-10-1996 au / to 09-07-1997
8	du / from 06-11-1976 au / to 30-08-1977

PLUS LONGUE SÉRIE SANS DÉFAITE À DOMICILE / LONGEST HOME UNBEATEN STREAK

20	du / from 08-11-1953 au / to 03-11-1956
13	du / from 09-07-2009 au / to 19-08-2010
11	du / from 23-09-1973 au / to 02-11-1974

PLUS LONGUE SÉRIE SANS DÉFAITE À L'EXTÉRIEUR / LONGEST ROAD UNBEATEN STREAK

7	du / from 14-10-2002 au / to 16-08-2003
5	du / from 10-09-1949 au / to 22-10-1949
5	du / from 13-07-1977 au / to 11-09-1977
5	du / from 17-10-1998 au / to 06-08-1999

PLUS LONGUE SÉRIE SANS VICTOIRE / LONGEST WINLESS STREAK

16 (0-12-4)	du / from 15-09-1968 au / to 10-09-1969
-------------	---

PLUS LONGUE SÉRIE SANS VICTOIRE À DOMICILE / LONGEST HOME WINLESS STREAK

10 (0-8-2)	du / from 15-09-1968 au / to 05-10-1969
------------	---

PLUS LONGUE SÉRIE SANS VICTOIRE À L'EXTÉRIEUR / LONGEST ROAD WINLESS STREAK

22 (0-22-0)	du / from 05-10-1980 au / to 05-09-1983
-------------	---

PLUS LONGUE SÉRIE DE DÉFAITES / LONGEST LOSING STREAK

11	du / from 16-09-1967 au / to 10-08-1968
----	---

PLUS LONGUE SÉRIE DE DÉFAITES À DOMICILE / LONGEST HOME LOSING STREAK

7	du / from 08-10-1951 au / to 26-10-1952
---	---

PLUS LONGUE SÉRIE DE DÉFAITES À L'EXTÉRIEUR / LONGEST ROAD LOSING STREAK

22	du / from 05-10-1980 au / to 05-09-1983
----	---

PLUS LONGUE SÉRIE DE SAISONS VICTORIEUSES / MOST CONSECUTIVE WINNING SEASONS

5	1996-2000
5	2002-2006
5	2008-2012
4	1953-1956

AU CLASSEMENT / STANDINGS

PLUS DE POINTS AU CLASSEMENT / MOST POINTS IN STANDINGS

30	2009
28	2004
27	2002
26	1997, 2003
25	1998

MOINS DE POINTS AU CLASSEMENT / FEWEST POINTS IN STANDINGS

4	1982, 1967, 1952
---	------------------

PLUS DE VICTOIRES / MOST WINS

15	2009
14	2004
13	1997, 2002, 2003
12	1996, 1998, 1999, 2000, 2010

PLUS DE DÉFAITES / MOST LOSSES

14	1982, 1986
13	1981
12	1967, 2015

PLUS DE MATCHS NULS / MOST TIES

3	1962
---	------

POINTS / SCORING

PLUS HAUTE MOYENNE DE POINTS PAR MATCH / HIGHEST AVERAGE POINTS PER GAME

34.1	1956
33.9	2008
33.3	2009
33.0	2000

PLUS DE POINTS MARQUÉS / MOST POINTS SCORED

610	2008
600	2009
594	2000
592	2005

MOINS DE POINTS MARQUÉS / FEWEST POINTS SCORED

136	1952
146	1951
156	1966

MOINS DE POINTS MARQUÉS (DEPUIS 1996) / FEWEST POINTS SCORED (SINCE 1996)

398	2007
388	2015
451	2006
454	2001
470	1998

MOINS DE POINTS CONTRE / FEWEST POINTS SCORED AGAINST

118	1946
148	1954
164	1947

MOINS DE POINTS CONTRE (DEPUIS 1996) / FEWEST POINTS SCORED AGAINST (SINCE 1996)

324	2009
371	2004
379	2000
395	1999



SAISON / SEASON

POINTS / SCORING

PLUS DE POINTS CONTRE / MOST POINTS SCORED AGAINST

532	1997
519	2005
518	1981
502	1982
500	1986

PLUS DE POINTS MARQUÉS, MATCH / MOST POINTS SCORED, GAME

82	20-10-1956 vs HAM
62	03-08-2000 vs SSK
58	28-10-2004 @ TOR
58	25-10-1998 vs WPG
56	22-09-1956 vs HAM
52	23-10-2004 vs OTT
52	12-09-1999 vs HAM
51	01-07-2010 @ SSK

PLUS DE POINTS CONTRE, MATCH / MOST POINTS SCORED AGAINST, GAME

63	30-10-1960 @ TOR
62	10-07-1996 vs CGY
62	26-09-1981 @ EDM

PLUS DE POINTS MARQUÉS, MATCH, ALOUETTES ET ADVERSAIRES / MOST POINTS SCORED, GAME, ALOUETTES & OPPONENTS

105	SSK 54, MTL 51; 01-06-2010 @ SSK
102	WPG 44, MTL 58; 25-10-98 @ MTL
97	WPG 51, MTL 46; 22-07-05 @ WPG
96	HAM 14, MTL 82; 20-10-56 @ MTL

DÉFENSE / DEFENCE

PLUS DE PASSES INTERCEPTÉES, MATCH / MOST INTERCEPTIONS, GAME

7	11-10-1999 vs SSK
6	23-07-2004 @ HAM

PLUS DE TOUCHÉS SUR LES INTERCEPTIONS / MOST INTERCEPTION TOUCHDOWNS

4	2000, 1999
---	------------

PLUS DE SACS DU QUART, MATCH / MOST QUARTERBACK SACKS, GAME

11	05-10-1986 vs C.-B./B.C.
9	24-07-2003 @ WPG

TOUCHÉS / TOUCHDOWNS

PLUS DE TOUCHÉS / MOST TOUCHDOWNS

67	1956
66	2005
64	2008
62	2004
62	2002
60	1955, 2003

MOINS DE TOUCHÉS / FEWEST TOUCHDOWNS

16	1966
20	1967
22	1971

PLUS DE TOUCHÉS, MATCH / MOST TOUCHDOWNS, GAME

12	20-10-1956 vs HAM
8	03-08-2000 vs SSK
7	23-10-2004 vs OTT
7	28-10-2004 @ TOR
7	12-09-1999 vs HAM
7	25-10-1998 vs WPG

PLUS DE TOUCHÉS PAR LA COURSE / MOST RUSHING TOUCHDOWNS

31	1956
26	1955, 1954

PLUS DE TOUCHÉS PAR LA PASSE / MOST PASSING TOUCHDOWNS

46	2008
39	2003
36	2010
35	2005
32	2011, 2012

TOUCHÉS / TOUCHDOWNS

PLUS DE TOUCHÉS PAR LA COURSE, MATCH / MOST RUSHING TOUCHDOWNS, GAME

5	22-09-1956 vs Hamilton
5	10-09-1955 vs Toronto

PLUS DE TOUCHÉS PAR LA PASSE, MATCH / MOST PASSING TOUCHDOWNS, GAME

5	22-09-1956 vs HAM
5	10-09-1955 vs TOR
5	24-09-2010 @ WPG

PLUS DE TOUCHÉS ACCORDÉS / MOST TOUCHDOWNS ALLOWED

63	1960
57	1982
56	1981, 2005
35	2015
33	2012

MOINS DE TOUCHÉS ACCORDÉS / FEWEST TOUCHDOWNS ALLOWED

19	1977
22	1954
23	1973, 1965

PLUS DE TOUCHÉS ACCORDÉS, MATCH / MOST TOUCHDOWNS ALLOWED, GAME

9	30-10-1960 @ TOR
---	------------------

PLUS DE TOUCHÉS ACCORDÉS AU SOL / MOST RUSHING TOUCHDOWNS ALLOWED

24	1960
20	1968, 1956

PLUS DE TOUCHÉS ACCORDÉS AU SOL, MATCH / MOST RUSHING TOUCHDOWNS ALLOWED, GAME


9	30-10-1960 @ TOR
---	------------------

PLUS DE TOUCHÉS ACCORDÉS PAR LA PASSE / MOST PASSING TOUCHDOWNS ALLOWED

38	1960
35	1982, 2005
34	1983, 2010

PLUS DE TOUCHÉS ACCORDÉS PAR LA PASSE, MATCH / MOST PASSING TOUCHDOWNS ALLOWED, GAME

7	30-10-1960 @ TOR
---	------------------



JERALD BROWN

SAISON / SEASON

POINTS SUR BOTTÉS / KICKING POINTS	
PLUS DE TRANSFORMATIONS / MOST CONVERTS	
65	2004
62	2008
61	2002
60	2000, 2005
PLUS DE TRANSFORMATIONS ACCORDÉES / MOST CONVERTS ALLOWED	
56	1981
54	1982
53	1960
MOINS DE TRANSFORMATIONS / FEWEST CONVERTS	
14	1967
15	1966, 1965
16	1982
MOINS DE TRANSFORMATIONS ACCORDÉES / FEWEST CONVERTS ALLOWED	
17	1977
18	1954
20	1965, 1961
PLUS DE TRANSFORMATIONS, MATCH / MOST CONVERTS, GAME	
9	20-10-1956 vs HAM
8	03-08-2000 vs SSK
PLUS DE TRANSFORMATIONS ACCORDÉES, MATCH / MOST CONVERTS ALLOWED, GAME	
8	30-10-1960 @ TOR
7	10-07-1996 vs CGY
PLUS DE PLACEMENTS / MOST FIELD GOALS	
55	2009
51	2006
47	1998
PLUS DE PLACEMENTS ACCORDÉS / MOST FIELD GOALS ALLOWED	
40	2006
40	2008
39	1998
PLUS DE PLACEMENTS, MATCH / MOST FIELD GOALS, GAME	
7	01-11-1998 @ HAM
7	29-10-2000 @ CGY
7	07-11-2009 @ TOR
7	22-07-2010 vs HAM
PLUS DE PLACEMENTS ACCORDÉS, MATCH / MOST FIELD GOALS ALLOWED, GAME	
6	25-09-1999 @ HAM
6	28-08-1998 vs CGY
6	18-08-1900 @ OTT
6	15-10-1977 @ C.-B. / B.C.
PLUS DE TENTATIVES DE PLACEMENTS / MOST FIELD GOAL ATTEMPTS	
66	1998
63	2009
60	2000
59	2010
PLUS DE TENTATIVES DE PLACEMENTS, MATCH / MOST FIELD GOAL ATTEMPTS, GAME	
8	22-07-2010 vs HAM
8	01-11-1998 @ HAM
8	29-10-2000 @ CGY
7	16-08-2001 vs TOR
7	07-11-2009 @ TOR

POINTS SUR BOTTÉS / KICKING POINTS	
PLUS DE SIMPLES / MOST SINGLES	
22	2000
19	1998
17	1999, 1960, 2005, 2009
PLUS DE SIMPLES ACCORDÉS / MOST SINGLES ALLOWED	
25	1981
24	1986
23	1985

VERGES GAGNÉES / YARDS GAINED	
PLUS DE VERGES GAGNÉES / MOST YARDS GAINED	
8042	2004
7971	2005
7877	2008
MOINS DE VERGES GAGNÉES / FEWEST YARDS GAINED	
2891	1964
3274	1965
3547	1967
ATTAQUE TOTALE, MATCH / MOST TOTAL OFFENCE, GAME	
799	22-09-1956 vs HAM
796	22-10-1955 @ TOR
ATTAQUE TOTALE, MATCH, ALOUETTES ET ADVERSAIRES / MOST TOTAL OFFENCE, GAME, ALOUETTES AND OPPONENTS	
1236	MTL (796) @ TOR (440); 22-10-55
1116	MTL (459) @ SSK (657); 01-07-10

PREMIERS JEUX / FIRST DOWNS	
PLUS DE PREMIERS JEUX / MOST FIRST DOWNS	
454	2005
444	2008
PLUS DE PREMIERS JEUX ACCORDÉS / MOST FIRST DOWNS ALLOWED	
409	2005
400	2008
392	2015
387	1983
MOINS DE PREMIERS JEUX / FEWEST FIRST DOWNS	
165	1967
184	1964
MOINS DE PREMIERS JEUX ACCORDÉS / FEWEST FIRST DOWNS ALLOWED	
161	1971
195	1955
196	1967
PLUS DE PREMIERS JEUX, MATCH / MOST FIRST DOWNS, GAME	
42	20-10-1956 vs HAM
39	08-10-1955 @ OTT
38	22-10-1955 @ TOR
PLUS DE PREMIERS JEUX ACCORDÉS, MATCH / MOST FIRST DOWNS ALLOWED, GAME	
36	08-09-1956 @ TOR
35	25-10-1996 vs HAM
35	29-08-08 vs BC
PLUS DE PREMIERS JEUX AU SOL / MOST RUSHING FIRST DOWNS	
181	1956, 1955
PLUS DE PREMIERS JEUX ACCORDÉS AU SOL / MOST RUSHING FIRST DOWNS ALLOWED	
173	1957
157	1956
146	1960
MOINS DE PREMIERS JEUX AU SOL / FEWEST RUSHING FIRST DOWNS	
67	1968, 1967
78	1964
MOINS DE PREMIERS JEUX ACCORDÉS AU SOL / FEWEST RUSHING FIRST DOWNS ALLOWED	
53	1971
69	1974
71	1973
PLUS DE PREMIERS JEUX AU SOL, MATCH / MOST RUSHING FIRST DOWNS, GAME	
24	10-09-1955 vs TOR
23	14-10-1961 @ OTT
23	22-10-1955 @ TOR
PLUS DE PREMIERS JEUX ACCORDÉS AU SOL, MATCH / MOST RUSHING FIRST DOWNS ALLOWED, GAME	
20	07-09-1957 @ OTT
19	08-10-1962 vs OTT
19	02-11-1957 @ TOR



SAISON / SEASON

PREMIERS JEUX / FIRST DOWNS	
PLUS DE PREMIERS JEUX PAR LA PASSE / MOST FIRST DOWNS PASSING	
274	2008
274	2005
273	2003
PLUS DE PREMIERS JEUX ACCORDÉS PAR LA PASSE / MOST FIRST DOWNS PASSING ALLOWED	
252	2008
246	1983
240	2005, 2012
240	2005
PLUS DE PREMIERS JEUX PAR LA PASSE, MATCH / MOST FIRST DOWNS PASSING, GAME	
25	16-10-1982 vs EDM
24	20-10-1956 vs HAM
24	29-09-1956 @ HAM
23	18-08-2005 vs CGY
PLUS DE PREMIERS JEUX PAR LA PASSE ACCORDÉS, MATCH / MOST FIRST DOWNS PASSING ALLOWED, GAME	
29	19-08-1960 @ TOR
27	25-10-1996 vs HAM
23	16-10-1982 vs EDM
23	29-08-2008 vs BC
MOINS DE PREMIERS JEUX PAR LA PASSE ACCORDÉS, MATCH / FEWEST FIRST DOWNS PASSING ALLOWED, GAME	
1	11-09-71 vs OTT
1	03-07-04 @ TOR
3	25-09-09 @ HAM
4	07-08-09 vs TOR
4	01-11-09 vs WPG
PAR LA PASSE / PASSING	
PLUS DE TENTATIVES DE PASSE / MOST PASSING ATTEMPTS	
735	1986
724	2003
718	2010
717	2004
PLUS DE TENTATIVES DE PASSE, MATCH / MOST PASSING ATTEMPTS, GAME	
54	24-09-2010 @ WPG
53	16-10-1982 vs EDM
52	31-10-1982 vs OTT
52	04-07-1986 vs TOR
PLUS DE PASSES COMPLÉTÉES / MOST COMPLETIONS	
495	2008
467	2010
460	2005
453	2009
PLUS DE PASSES COMPLÉTÉES, MATCH / MOST COMPLETIONS, GAME	
37	16-10-1982 vs EDM
36	07-09-2008 vs TOR
36	07-08-2009 vs TOR
36	24-09-2010 @ WPG
35	07-08-2009 vs TOR
35	16-10-2005 vs C.-B./B.C.
PLUS DE VERGES PAR LA PASSE / MOST YARDS GAINED	
6326	2004
6191	2003
5829	2008
5824	2005
PLUS DE VERGES PAR LA PASSE, MATCH / MOST PASSING YARDS GAINED, GAME	
586	16-10-1954 vs HAM
561	29-09-1956 @ HAM
527	20-10-1956 vs HAM
PLUS DE PASSES INTERCEPTÉES PAR L'ADVERSAIRE / MOST INTERCEPTIONS BY OPPONENT	
42	1986
41	1972
37	1970

BOTTÉS / KICKING	
PLUS DE DÉGAGEMENTS, MATCH / MOST PUNTS, GAME	
15	13-09-1985 @ WPG
15	15-08-1982 @ EDM
15	30-08-1958 vs OTT
MEILLEURE MOYENNE SUR LES DÉGAGEMENTS / HIGHEST PUNTING AVERAGE	
47,4	1999
45,0	2010
MEILLEURE MOYENNE SUR LES DÉGAGEMENTS, MATCH / HIGHEST PUNTING AVERAGE, GAME	
57,8	31-10-1999 @ CGY
PLUS DE RETOURS DE DÉGAGEMENT, MATCH / MOST PUNT RETURNS, GAME	
16	05-11-1955 @ HAM
PLUS DE VERGES SUR LES RETOURS DE DÉGAGEMENT / MOST PUNT RETURN YARDS	
1,606	1975
1,568	1976
PLUS DE VERGES SUR LES RETOURS DE DÉGAGEMENT, MATCH / MOST PUNT RETURN YARDS, GAME	
236	23-08-1976 vs TOR
224	02-08-2002 vs EDM
PLUS DE BOTTÉS D'ENVOI, MATCH / MOST KICKOFFS, GAME	
11	20-10-1956 vs HAM
11	25-10-1998 vs WPG
11	01-11-2009 vs WPG
11	07-11-2009 @ TOR
PLUS DE BOTTÉS BLOQUÉS PAR L'ADVERSAIRE / MOST KICKS BLOCKED BY OPPONENT	
8	2000 (6 dégagements / punts, 2 placements / FG)
PLUS DE RETOURS DE BOTTÉS D'ENVOI, MATCH / MOST KICKOFF RETURNS, GAME	
11	24-10-2009 @ WPG
10	30-10-1960 @ TOR
PLUS DE VERGES SUR DES RETOURS DE BOTTÉS D'ENVOI, MATCH / MOST KICKOFF RETURN YARDS, GAME	
279	30-10-1960 @ TOR
AU SOL / RUSHING	
PLUS DE COURSES / MOST CARRIES	
525	1958
512	1954, 1957
MOINS DE COURSES / FEWEST CARRIES	
298	1982
300	1981
321	1967
PLUS DE VERGES AU SOL / MOST RUSHING YARDS	
2,949	1962
2,888	1998
2,475	1997
PLUS DE TOUCHÉS PAR LA COURSE / MOST RUSHING TOUCHDOWNS	
31	1956
26	1955, 1954
PLUS DE TOUCHÉS PAR LA COURSE, MATCH / MOST RUSHING TOUCHDOWNS, GAME	
5	22-09-1956 vs HAM
5	10-09-1955 vs TOR

ÉLIMINATOIRES / PLAYOFFS

SÉRIES / STREAKS	
PLUS LONGUE SÉRIE DE VICTOIRES / LONGEST WINNING STREAK	
4	du / from 09-11-1949 au / to 26-11-1949 du / from 07-11-1970 au / to 28-11-1970 du / from 17-11-1974 au / to 15-11-1975 du / from 19-11-1977 au / to 19-11-1978
PLUS LONGUE SÉRIE DE VICTOIRES À DOMICILE / LONGEST HOME WINNING STREAK	
7	du / from 15-11-1970 au / to 17-11-1979
PLUS LONGUE SÉRIE DE VICTOIRES À L'EXTÉRIEUR / LONGEST ROAD WINNING STREAK	
3	du / from 07-11-1970 au / to 28-11-1970
PLUS LONGUE SÉRIE SANS VICTOIRE / LONGEST WINLESS STREAK	
5	du / from 17-11-1962 au / to 6-11-1966
PLUS LONGUE SÉRIE SANS VICTOIRE À DOMICILE / LONGEST HOME WINLESS STREAK	
3	du / from 16-11-1957 au / to 17-11-1962
PLUS LONGUE SÉRIE SANS VICTOIRE À L'EXTÉRIEUR / LONGEST ROAD WINLESS STREAK	
9	du / from 26-11-1978 au / to 11-11-2001
AU SOL / RUSHING	
PLUS DE COURSES PAR LES ALOUETTES, MATCH / MOST CARRIES BY THE ALOUETTES, GAME	
63	11-11-73 @ TOR
PLUS DE COURSES, MATCH, DEUX ÉQUIPES / MOST CARRIES, GAME, BOTH TEAMS	
104	11-11-73 @ TOR (MTL 63, TOR 41)
PLUS DE VERGES AU SOL PAR LES ALOUETTES, MATCH / MOST RUSHING YARDS BY THE ALOUETTES, GAME	
391	13-11-57 @ OTT
352	02-11-97 vs C.-B. / B.C.
PLUS DE VERGES AU SOL, MATCH, DEUX ÉQUIPES / MOST RUSHING YARDS, GAME, BOTH TEAMS	
696	13-11-57 @ OTT (MTL 391, OTT 305)
PAR LA PASSE / PASSING	
PLUS DE TENTATIVES DE PASSE, MATCH, DEUX ÉQUIPES / MOST PASSING ATTEMPTS, GAME, BOTH TEAMS	
81	20-11-54 vs HAM (MTL 32, HAM 49)
PLUS DE PASSES COMPLÉTÉES, MATCH, DEUX ÉQUIPES / MOST PASS COMPLETIONS, GAME, BOTH TEAMS	
58	08-11-98 vs TOR (MTL 20, TOR 38)
55	13-11-2011 vs HAM (MTL 30, HAM 25)
55	13-11-05 vs SSK (MTL 33, SSK22)
PLUS DE VERGES PAR LA PASSE, MATCH / MOST PASSING YARDS, GAME	
513	2011
427	20-11-54 vs HAM
PLUS DE VERGES PAR LA PASSE, MATCH, DEUX ÉQUIPES / MOST PASSING YARDS, GAME, BOTH TEAMS	
876	17-11-56 vs HAM (MTL 336, HAM 540)
822	13-11-2011 vs HAM
702	18-11-2012 vs TOR
691	20-11-54 vs HAM (MTL 427, HAM 264)
PLAQUÉS / TACKLES	
PLUS DE PLAQUÉS, MATCH, ÉLIMINATOIRES (DEPUIS 1996) / MOST TACKLES, GAME, PLAYOFFS (SINCE 1996)	
46	13-11-05 vs SSK
45	11-15-98 @ HAM
44	18-11-2012 @ TOR
PLUS DE PLAQUÉS SUR LES UNITÉS SPÉCIALES, MATCH (DEPUIS 96) / MOST SPECIAL TEAMS TACKLES, GAME (SINCE 1996)	
12	22-11-2009 vs C.-B. / B.C. (MTL 56, C.-B. / B.C. 18)
12	11-19-2000 vs WPG
12	17-11-2002 vs TOR
PLUS DE PL. SUR LES UNITÉS SPÉCIALES, MATCH, DEUX ÉQ. (DEPUIS 1996) / MOST SPECIAL TEAMS TACKLES, GAME, BOTH TEAMS (SINCE 1996)	
22	11-08-1998 vs TOR (MTL 11, TOR 11)
20	22-11-2009 vs C.-B. / B.C. (MTL 56, C.-B. / B.C. 18)
20	17-11-2002 vs TOR (MTL 12, TOR 8)

POINTS / SCORING	
PLUS HAUTE MOYENNE DE POINTS PAR MATCH (MINIMUM 2 M.J.) / HIGHEST AVERAGE POINTS PER GAME (MINIMUM 2 GP)	
37,5	1997
35	1956
31,0	1977
PLUS DE POINTS MARQUÉS / MOST POINTS SCORED	
105	1956
104	1949
82	1970
MOINS DE POINTS MARQUÉS / FEWEST POINTS SCORED	
0	1959
12	1958
14	1960
PLUS DE POINTS CONTRE / MOST POINTS SCORED AGAINST	
112	1956
72	1997
71	1957
PLUS DE POINTS MARQUÉS, MATCH / MOST POINTS SCORED, GAME	
56	22-11-2009 vs C.-B. / B.C.
50	15-11-2014 vs C.-B. / B.C.
48	17-11-1956 vs HAM
48	21-11-2010 vs TOR
45	02-11-1997 vs C.-B. / B.C.
44	13-11-2011 vs HAM
41	08-11-1998 vs TOR
41	27-11-1977 vs ED
PLUS DE POINTS CONTRE, MATCH / MOST POINTS SCORED AGAINST, GAME	
52	13-11-2011 vs HAM
50	24-11-1956 vs EDM @ TOR
50	17-11-1985 @ HAM
43	07-11-1959 @ OTT
43	17-11-1996 @ TOR
PLUS DE PTS MARQUÉS, MATCH, DEUX ÉQUIPES / MOST POINTS SCORED, GAME, BOTH TEAMS	
96	HAM 52, MTL 44 (13-11-11 vs HAM)
89	MTL 48, HAM 41 (17-11-56 vs HAM)
80	MTL 45, C.-B. / B.C. 35 (02-11-97 vs C.-B. / B.C.)
PLUS DE TOUCHÉS, MATCH / MOST TOUCHDOWNS SCORED, GAME	
7	19-11-1969 vs HAM
7	17-11-1956 vs HAM
7	22-11-2009 vs C.-B. / B.C.
7	15-11-2014 vs C.-B. / B.C.
PLUS DE TOUCHÉS AU SOL, MATCH (DEPUIS 1996) / MOST RUSHING TOUCHDOWNS SCORED, GAME (SINCE 1996)	
4	02-11-1997 vs C.-B. / B.C.
4	15-11-2014 vs C.-B. / B.C.
PLUS DE CONVERTIS, MATCH / MOST CONVERTS, GAME	
6	18-11-1953 @ HAM
6	17-11-1956 vs HAM
6	02-11-1997 vs C.-B. / B.C.
DÉFENSE / DEFENCE	
PLUS D'INTERCEPTIONS, MATCH / MOST INTERCEPTIONS, GAME	
5	21-11-1970 @ HAM
PLUS D'INTERCEPTIONS, MATCH, DEUX ÉQUIPES / MOST INTERCEPTIONS, GAME, BOTH TEAMS	
7	19-11-55 vs TOR (MTL 3, TOR 4)
7	06-11-64 @ OTT (MTL 1, OTT 6)
PLUS DE SACS, MATCH / MOST SACKS, GAME	
5	17-11-2002 vs TOR
5	21-11-2010 vs TOR
4	19-11-2000 vs WPG
4	22-11-2009 vs C.-B. / B.C.
PLUS DE SACS, MATCH, DEUX ÉQUIPES / MOST SACKS, GAME, BOTH TEAMS	
10	17-11-1985 vs TOR
7	06-11-1964 @ OTT



COUPE GREY / GREY CUP

DIVERS / MISCELLANEOUS

PLUS DE MATCHS DISPUTÉS (DEPUIS 1909) / MOST GAMES PLAYED (SINCE 1909)

24	EDM
22	WPG
21	TOR
18	HAM
18	SSK
18	MTL
12	CGY
8	C.-B. / B.C.

PLUS DE MATCHS DISPUTÉS (DEPUIS 1996) / MOST GAMES PLAYED (SINCE 1996)

8	MTL
4	CGY
4	EDM
4	SSK
3	TOR
3	C.-B. / B.C.
2	WPG
2	HAM

PLUS DE VICTOIRES, COUPE GREY (DEPUIS 1909) / MOST WINS, GREY CUP (SINCE 1909)

15	TOR
13	EDM
9	WPG
7	MTL
7	OTT
6	CGY
5	C.-B. / B.C.

PLUS DE VICTOIRES (DEPUIS 1996) / MOST WINS (SINCE 1996)

3	MTL (2002, 2009, 2010)
3	TOR (1996, 1997, 2004)
3	CGY (1998, 2001, 2008)
2	EDM (2003, 2005)
2	C.-B. / B.C. (2000, 2006)
1	HAM (1999)
1	SSK (2007)

PLUS DE DÉFAITES (DEPUIS 1909) / MOST LOSSES (SINCE 1909)

14	SSK
13	WPG
11	EDM
10	HAM
10	MTL

MEILLEURES ASSISTANCES (DEPUIS 1909) / HIGHEST ATTENDANCE (SINCE 1909)

68 318	@ MTL	1977
66 308	@ MTL	2008
65 255	@ MTL	2001
65 113	@ MTL	1979
63 317	@ EDM	2010
62 531	@ EDM	2002

POINTS / SCORING (DEPUIS / SINCE 1946)

PLUS DE POINTS MARQUÉS, MATCH / MOST POINTS SCORED, GAME

50	EDM, 1956 (EDM 50, MTL 27)
50	WPG, 1990 (WPG 50, EDM 11)
48	EDM, 1980 (EDM 48, HAM 10)
47	WPG, 1984 (WPG 47, HAM 17)
43	SSK, 1989 (SSK 43, HAM 40)
43	TOR, 1996 (TOR 43, EDM 37)
41	MTL, 1977 (MTL 41, EDM 6)

PLUS DE POINTS MARQUÉS, MATCH, DEUX ÉQUIPES / MOST POINTS SCORED, GAME, BOTH TEAMS

83	SSK 43, HAM 40	1989
80	TOR 43, EDM 37	1996
77	EDM 50, MTL 27	1956
74	EDM 38, TOR 36	1987

TOUCHÉS / TOUCHDOWNS (DEPUIS / SINCE 1946)

PLUS DE TOUCHÉS DEUX ÉQUIPES, COUPE GREY / MOST TOUCHDOWNS, BOTH TEAMS, GREY CUP

11	EDM 7, MTL 4	1956
9	TOR 4, EDM 5	1996
8	EDM 4, MTL 4	1954
8	EDM 5, MTL 3	1955

AU SOL / RUSHING (DEPUIS / SINCE 1946)

MOINS DE VERGES GAGNÉES AU SOL, MATCH / FEWEST RUSHING YARDS GAINED, GAME

24	HAM (vs WPG)	1984
36	WPG (vs CGY)	1992
41	MTL (vs EDM)	1955
41	SSK (vs HAM)	1989

PAR LA PASSE / PASSING (DEPUIS / SINCE 1946)

PLUS DE VERGES PAR LA PASSE, MATCH / MOST PASSING YARDS, GAME

508	MTL (vs EDM)	1955
480	CGY (vs WPG)	1992
474	SSK (vs HAM)	1989

PLUS DE TOUCHÉS PAR LA PASSE, MATCH / MOST PASSING TOUCHDOWNS, GAME

4	OTT (vs SSK)	1969
4	EDM (vs HAM)	1980
4	WPG (vs EDM)	1990
3	MTL (vs EDM)	1954
3	MTL (vs EDM)	1977
3	MTL (vs EDM)	2003
3	5 fois autres équipes que Montréal / 5 times other teams than Montréal	

BOTTÉS / KICKING (DEPUIS / SINCE 1946)

PLUS DE PLACEMENTS RÉUSSIS, MATCH / MOST FIELD GOALS MADE, GAME

6	MTL (vs EDM)	1977
6	HAM (vs EDM)	1986
6	EDM (vs WPG)	1993
6	C.-B. / B.C. (vs MTL)	2006

PLUS DE BOTTÉS D'ENVOI, MATCH / MOST KICKOFFS, GAME

10	WPG (vs HAM)	1984
10	HAM (vs SSK)	1989
8	MTL (vs EDM)	1977
6	4 fois autres équipes que Montréal / 4 times other teams than Montréal	

PREMIERS ESSAIS / FIRST DOWNS (DEPUIS / SINCE 1946)

PLUS DE PREMIERS ESSAIS, MATCH / MOST FIRST DOWNS, GAME

36	EDM (vs MTL)	1956
34	MTL (vs EDM)	1954
34	EDM (vs MTL)	1955
34	TOR (vs SSK)	1997

MOINS DE PREMIERS ESSAIS, MATCH / FEWEST FIRST DOWNS, GAME

7	MTL (vs EDM)	2002
7	TOR (vs CGY)	1991
7	HAM (vs WPG)	1965

MOINS DE PREMIERS ESSAIS AU SOL, MATCH / FEWEST FIRST DOWNS RUSHING, GAME

1	MTL (vs EDM)	2002
1	EDM (vs MTL)	1974
1	WPG (vs C.-B. / B.C.)	1988
1	WPG (vs CGY)	1992

PLUS DE PREMIERS ESSAIS PAR LA PASSE, MATCH / MOST FIRST DOWNS PASSING, GAME

24	SSK (vs HAM)	1989
23	MTL (vs EDM)	1955
21	CGY (vs WPG)	1992

COUPE GREY / GREY CUP

JEUX / PLAYS (DEPUIS / SINCE 1946)

PLUS DE JEUX DE LA LIGNE DE MÊLÉE, MATCH, DEUX ÉQUIPES / MOST PLAYS FROM SCRIMMAGE, GAME, BOTH TEAMS

216	EDM vs MTL	1956
179	WPG vs HAM	1961
176	EDM vs MTL	2005
175	MTL vs EDM	1977

VERGES GAGNÉES / YARDS GAINED (DEPUIS / SINCE 1946)

PLUS DE VERGES GAGNÉES, MATCH / MOST YARDS GAINED, GAME

656	MTL (vs EDM)	1954
606	EDM (vs HAM)	1980
566	EDM (vs MTL)	1955

PLUS DE VERGES GAGNÉES, MATCH, DEUX ÉQUIPES / MOST YARDS GAINED, GAME, BOTH TEAMS

1 115	MTL vs EDM	1955
1 090	MTL vs EDM	1954
1 018	MTL vs EDM	1956

MOINS DE VERGES ALLOUÉES, MATCH / FEWEST YARDS ALLOWED, GAME

102	MTL (vs EDM)	1977
155	MTL (vs EDM)	1974
171	WPG (vs HAM)	1959

MOINS DE VERGES ALLOUÉES DANS UN MATCH, DEUX ÉQUIPES / FEWEST YARDS ALLOWED, GAME, BOTH TEAMS

376	WPG vs HAM	1984
389	MTL vs EDM	1974
391	MTL vs EDM	19 78
391	WPG vs HAM	1965

REVIREMENTS / TURNOVERS (DEPUIS / SINCE 1946)

PLUS DE REVIREMENTS, MATCH / MOST TURNOVERS, GAME

10	WPG (vs HAM)	1957
10	EDM (vs MTL)	1977
10	EDM (vs HAM)	1986
8	MTL (vs EDM)	1954

ÉCHAPPÉS / FUMBLES (DEPUIS / SINCE 1946)

PLUS D'ÉCHAPPÉS, MATCH / MOST FUMBLES, GAME

7	EDM (vs HAM)	1986
6	MTL (vs EDM)	1954
6	WPG (vs HAM)	1957
6	EDM (vs WPG)	1990

PLUS D'ÉCHAPPÉS PERDUS, MATCH / MOST FUMBLES LOST, GAME

6	MTL (vs EDM)	1954
6	WPG (vs HAM)	1957
6	EDM (vs HAM)	1986

PLUS D'ÉCHAPPÉS, MATCH, DEUX ÉQUIPES / MOST FUMBLES, GAME, BOTH TEAMS

6	MTL (vs EDM)	1954
6	WPG (vs HAM)	1957

INTERCEPTIONS (DEPUIS / SINCE 1946)

PLUS D'INTERCEPTIONS, MATCH / MOST INTERCEPTIONS, GAME

4	MTL (vs EDM)	1977
4	EDM (vs MTL)	1956
4	EDM (vs HAM)	1980

PLUS D'INTERCEPTIONS, MATCH, DEUX ÉQUIPES / MOST INTERCEPTIONS, GAME, BOTH TEAMS

6	MTL vs EDM	1956
6	OTT vs EDM	1981

PLAQUÉS / TACKLES (DEPUIS / SINCE 1946)

PLUS DE PLAQUÉS, MATCH / MOST TACKLES, GAME

53	SSK (vs TOR)	1977
52	MTL (vs C.-B./B.C.)	2000

PLUS DE PLAQUÉS, MATCH, DEUX ÉQUIPES / MOST TACKLES, GAME, BOTH TEAMS

89	EDM vs MTL	2005
88	SSK vs TOR	1977
86	WPG vs EDM	1990

PLUS DE PLAQUÉS SUR LES UNITÉS SPÉCIALES, MATCH, DEUX ÉQUIPES / MOST SPECIAL TEAMS TACKLES, GAME, BOTH TEAMS

14	MTL (vs EDM)	2002
14	WPG (vs CGY)	1992

PÉNALTIES / PENALTIES (DEPUIS / SINCE 1946)

PLUS DE PÉNALTIES, MATCH / MOST PENALTIES, GAME

19	MTL (vs EDM)	1977
15	MTL (vs EDM)	1979

PLUS DE PÉNALTIES, MATCH, DEUX ÉQUIPES / MOST PENALTIES, GAME, BOTH TEAMS


27	MTL vs EDM	1977
27	MTL vs EDM	2003
23	MTL vs EDM	2005
23	WPG vs C.-B./B.C.	1988

PLUS DE VERGES PERDUES SUR DES PÉNALTIES, MATCH / MOST YARDS LOST ON PENALTIES, GAME

157	MTL (vs EDM)	1977
145	MTL (vs EDM)	1979
122	MTL (vs EDM)	2003

PLUS DE VERGES PERDUES SUR DES PÉNALTIES, MATCH, DEUX ÉQUIPES / MOST YARDS LOST ON PENALTIES, GAME, BOTH TEAMS

189	MTL vs EDM	2003
181	WPG vs C.-B./B.C.	1988
178	MTL vs EDM	2002
172	MTL vs EDM	1977
170	MTL vs EDM	1979



ANTHONY CALVILLO



RECORDS INDIVIDUELS INDIVIDUAL RECORDS

SAISON / SEASON

SERVICE

PLUS DE SAISONS / MOST SEASONS

16	Anthony Calvillo	1998-2013
15	Scott Flory	1999-2013
14	Peter Dalla Riva	1968-1981
13	Gordon Judges	1968, 1970-1982
13	Glen Weir	1972-1984
13	Don Sweet	1972-1984
13	Bryan Chiu	1997-2009
13	Ben Cahoon	1998-2010

PLUS DE SAISONS (DEPUIS 1996) / MOST SEASONS (SINCE 1996)

16	Anthony Calvillo	1998-2013
15	Scott Flory	1999-2013
14	Ben Cahoon	1998-2010
13	Bryan Chiu	1997-2009
11	Scott Flory	1999-2008
10	Uzooome Okeke	1997-2006
10	John Bowman	2006-2015

PLUS DE MATCHS JOUÉS / MOST GAMES PLAYED

268	Anthony Calvillo	1998-2013
242	Scott Flory	1999-2013
224	Ben Cahoon	1998-2010
218	Bryan Chiu	1997-2009
203	Glen Weir	1972-1984
197	Peter Dalla Riva	1968-1981
185	Don Sweet	1972-1984

PLUS DE MATCHS JOUÉS (DEPUIS 1996) / MOST GAMES PLAYED (SINCE 1996)

268	Anthony Calvillo	1998-2013
242	Scott Flory	1999-2013
224	Ben Cahoon	1998-2010
218	Bryan Chiu	1997-2009
181	Anwar Stewart	2002-2011, 2013

POINTS / SCORING

PLUS DE POINTS, CARRIÈRE / MOST POINTS, CAREER

1342	Don Sweet	1972-1984
1324	Terry Baker	1996-2002
1142	Damon Duval	2005-2010

PLUS DE POINTS, SAISON / MOST POINTS, SEASON

242	Damon Duval	2009
220	Terry Baker	2000
206	Damon Duval	2008
203	Terry Baker	1998
201	Damon Duval	2006
191	Damon Duval	2005
191	Matt Kellett	2003

PLUS DE POINTS, MATCH / MOST POINTS, GAME

25	Terry Baker	29-10-2000 @ CAL
24	Autry Denson	09-07-2004 vs OTT
24	Mike Pringle	12-07-2001 vs CGY
24	Mike Pringle	09-10-2000 vs EDM
24	Mike Pringle	03-08-2000 vs SSK
24	Pat Abbruzzi	22-09-1956 vs HAM
24	Fob James	20-10-1956 vs HAM
24	George Dixon	05-09-1960 vs OTT
24	Damon Duval	07-11-2009 @ CGY

AU SOL / RUSHING

PLUS DE COURSES, CARRIÈRE / MOST RUSHING ATTEMPTS, CAREER

1729	Mike Pringle	1996-2002
896	George Dixon	1959-1965
700	Pat Abbruzzi	1955-1958

PLUS DE COURSES, SAISON / MOST RUSHING ATTEMPTS, SEASON

347	Mike Pringle	1998
326	Mike Pringle	2000
322	Mike Pringle	1999
306	Mike Pringle	1997
287	David Green	1979

PLUS DE COURSES, MATCH / MOST RUSHING ATTEMPTS, GAME

29	Mike Pringle	17-10-1998 @ TOR
29	Mike Pringle	28-08-1998 vs CAL
29	David Green	27-10-1979 vs OTT
28	Mike Pringle	04-10-1998 vs EDM

PLUS DE VERGES GAGNÉES, CARRIÈRE / MOST YARDS GAINED, CAREER

9649	Mike Pringle	1996-2002
5615	George Dixon	1959-1965
3749	Pat Abbruzzi	1955-1958

PLUS DE VERGES GAGNÉES, SAISON / MOST YARDS GAINED, SEASON

2065	Mike Pringle	1998
1778	Mike Pringle	2000
1775	Mike Pringle	1997
1678	David Green	1979

PLUS DE VERGES GAGNÉES, MATCH / MOST YARDS GAINED, GAME

235	George Dixon	02-09-1963 vs OTT
234	Mike Pringle	17-10-1998 @ TOR
213	Ike Brown	14-10-1972 vs HAM
212	David Green	20-10-1979 vs TOR

PLUS DE VERGES AU SOL PAR UN QUART, MATCH / MOST RUSHING YARDS BY A QUARTERBACK, GAME

141	Joe Barnes	30-08-1977 @ EDM
121	Adrian McPherson	11-09-2010 @ HAM
118	Walter Lewis	12-09-1986 vs OTT
110	Turner Gill	10-07-1985 vs CGY
106	Joe Barnes	20-07-1977 vs OTT
103	Tracy Ham	23-08-1996 vs SSK
102	Adrian McPherson	03-11-2012

PLUS LONGS JEUX PAR LA COURSE / LONGEST RUSHING PLAYS

109	George Dixon	1963	02-09-1963 vs OTT
106	Don Clark	1961	11-08-1961 vs WIN
100	Bob Cunningham	1949	05-11-1949 vs TOR

PLUS DE TOUCHÉS PAR LA COURSE, CARRIÈRE / MOST RUSHING TOUCHDOWNS, CAREER

74	Mike Pringle	1996-2001
55	Virgil Wagner	1946-1954
45	Pat Abbruzzi	1955-1958
42	George Dixon	1959-1965

PLUS DE TOUCHÉS PAR LA COURSE, SAISON / MOST RUSHING TOUCHDOWNS, SEASON

19	Mike Pringle	2000
17	Pat Abbruzzi	1955
17	Pat Abbruzzi	1956
16	Mike Pringle	2001
13	Avon Cobourne	2009
13	Lawrence Phillips	2002
13	Mike Pringle	1999
12	Mike Pringle	1997

SAISON / SEASON

AU SOL / RUSHING

PLUS DE TOUCHÉS PAR LA COURSE, MATCH / MOST RUSHING TOUCHDOWNS, GAME

4	Pat Abbruzzi	22-10-1955 @ TOR
4	Mike Pringle	03-08-2000 vs SSK
4	Mike Pringle	09-10-2000 vs EDM
4	Mike Pringle	12-07-2001 vs CGY
3	Lawrence Phillips	25-06-2002 vs C.-B./B.C.
3	Mike Pringle	11-10-1999 vs SSK
3	Mike Pringle	03-10-1999 @ SSK
3	Mike Pringle	09-08-1997 @ C.-B./B.C.
3	David Green	22-10-1979 vs TOR
3	Mike Pringle	24-07-2001 vs EDM
3	Autry Denson	09-07-2004 vs OTT
3	Jarrett Payton	09-09-2007 vs C.-B./B.C.

MATCHS DE PLUS DE 100 VERGES PAR LA COURSE, CARRIÈRE / 100-YARD RUSHING GAMES, CAREER

49	Mike Pringle	1994-2001
24	George Dixon	1960-1965
12	Avon Cobourne	2006-2010
11	Pat Abbruzzi	1955-1958
10	David Greene	1978-1980

MATCHS DE PLUS DE 100 VERGES PAR LA COURSE, SAISON / 100-YARD RUSHING GAMES, SEASON

14	Mike Pringle	1998
10	Mike Pringle	1997
8	David Greene	1979
8	Mike Pringle	1999
8	George Dixon	1962
7	Avon Cobourne	2008
7	Robert Edwards	2005
6	Brandon Whitaker	2011

TOUCHÉS / TOUCHDOWNS

PLUS DE TOUCHÉS, CARRIÈRE / MOST TOUCHDOWNS, CAREER

79	Mike Pringle	1996-2002
79	Virgil Wagner	1944-1954
65	Ben Cahoon	1998-2010
59	George Dixon	1959-1965
54	Peter Dalla Riva	1968-1981

PLUS DE TOUCHÉS, SAISON / MOST TOUCHDOWNS, SEASON

20	Pat Abbruzzi	1956
19	Pat Abbruzzi	1955
19	Mike Pringle	2000
18	George Dixon	1960
17	Robert Edwards	2004

PLUS DE TOUCHÉS, MATCH / MOST TOUCHDOWNS, GAME

4	Fob James	20-10-1956 vs HAM
4	Pat Abbruzzi	22-09-1956 vs HAM
4	George Dixon	05-09-1960 vs OTT
4	Pat Abbruzzi	22-10-1955 @ TOR
4	Pat Abbruzzi	17-09-1955 vs HAM
4	Mike Pringle	03-08-2000 vs SSK
4	Mike Pringle	09-10-2000 vs EDM
4	Mike Pringle	12-07-2001 vs CGY
4	Autry Denson	09-07-2004 vs OTT

PLUS DE TOUCHÉS PAR LA COURSE, CARRIÈRE / MOST RUSHING TOUCHDOWNS, CAREER

74	Mike Pringle	1996-2002
55	Virgil Wagner	1944-1954
45	Pat Abbruzzi	1955-1958
42	George Dixon	1959-1965

TOUCHÉS / TOUCHDOWNS

PLUS DE TOUCHÉS PAR LA COURSE, SAISON / MOST RUSHING TOUCHDOWNS, SEASON

19	Mike Pringle	2000
17	Pat Abbruzzi	1955
17	Pat Abbruzzi	1956
16	Mike Pringle	2001
14	Robert Edwards	2004
13	Mike Pringle	1999
13	Avon Cobourne	2009

PLUS DE PASSES DE TOUCHÉ, CARRIÈRE / MOST TOUCHDOWN PASSES, CAREER

392	Anthony Calvillo	1998-2012
183	Sam Etcheverry	1952-1960
89	Sonny Wade	1969-1978
83	Tracy Ham	1996-1998

PLUS DE PASSES DE TOUCHÉ, SAISON / MOST TOUCHDOWN PASSES, SEASON

43	Anthony Calvillo	2008
37	Anthony Calvillo	2003
34	Anthony Calvillo	2005
32	Sam Etcheverry	1956
32	Anthony Calvillo	2011
32	Anthony Calvillo	2010
31	Anthony Calvillo	2012
31	Anthony Calvillo	2004

PLUS DE PASSES DE TOUCHÉ, MATCH / MOST TOUCHDOWN PASSES, GAME

6	Sam Etcheverry	20-10-1956 vs HAM
6	Sam Etcheverry	30-10-1954 vs TOR
5	Anthony Calvillo	24-09-2010 @ WPG
5	Anthony Calvillo	24-07-2003 @ WPG
5	Gerry Dattilio	21-09-1980 vs HAM
5	Sam Etcheverry	15-10-1955 vs TOR
5	Sam Etcheverry	14-10-1954 vs HA

PLUS DE TOUCHÉS SUR RÉCEPTIONS, CARRIÈRE / MOST RECEIVING TOUCHDOWNS, CAREER

65	Ben Cahoon	1998-2010
54	Peter Dalla Riva	1968-1981
48	Jamel Richardson	2008-2012
48	Kerry Watkins	2004-2011
42	Hal Patterson	1954-1960
34	Red O'Quinn	1952-1959

PLUS DE TOUCHÉS SUR LES RÉCEPTIONS, SAISON / MOST RECEIVING TOUCHDOWNS, SEASON

16	Jamel Richardson	2008
14	Jeremaine Copeland	2003
13	Ben Cahoon	2003
12	Chris Armstrong	1997
12	Hal Patterson	1956
12	Joey Pal	1955
11	Jamel Richardson	2011
10	Peter Dalla Riva	1976
10	Nick Araki	1984
10	Jeremaine Copeland	2004
10	Kerry Watkins	2008
10	S.J. Green	2010

PLUS DE TOUCHÉS SUR LES RÉCEPTIONS, MATCH / MOST RECEIVING TOUCHDOWNS, GAME

3	Jamel Richardson	12-10-09 vs CGY
3	Ben Cahoon	23-10-2004 vs OTT
3	Jeremaine Copeland	04-07-2003 @ SSK
3	Keith Baker	21-09-1980 vs HAM
3	Larry Smith	08-10-1973 vs CGY
3	George Dixon	05-09-1960 vs OTT
3	Dick Hunter	13-10-1958 vs OTT
3	Fob James	20-10-1956 vs HAM
3	Joey Pal	15-10-1955 vs TOR



SAISON / SEASON

TOUCHÉS / TOUCHDOWNS

PLUS DE MATCHS CONSÉCUTIFS AVEC UN TOUCHÉ SUR LES RÉCEPTIONS DANS UNE SAISON / MOST CONSECUTIVE GAMES WITH A PASS RECEIVING TOUCHDOWN IN A SINGLE SEASON

7	Ben Cahoon	2003
6	Joey Pal	1955

PLUS DE TOUCHÉS SUR DES INTERCEPTIONS, CARRIÈRE / MOST INTERCEPTION-RETURN TOUCHDOWNS, CAREER

4	Anwar Stewart	2002-2011, 2013
3	Harry Skipper	1983-1985
3	Barron Miles	1998-2004
2	Wayne Shaw	2002-2003
2	Davis Sanchez	1999-2000, 2004, 2006, 2008

PLUS DE TOUCHÉS SUR INTERCEPTIONS, SAISON / MOST INTERCEPTION RETURN TOUCHDOWNS, SEASON

2	Anwar Stewart	2004
2	Wayne Shaw	2002
2	Davis Sanchez	2000
2	Barron Miles	1999
2	Harry Skipper	1984

SUR RÉCEPTIONS / RECEIVING

PLUS DE MATCHS AVEC UNE RÉCEPTION, CARRIÈRE / MOST GAMES WITH PASS RECEPTION, CAREER

216	Ben Cahoon	1998-2010
164	Peter Dalla Riva	1968-1981

PLUS DE RÉCEPTIONS DE PASSE, CARRIÈRE / MOST RECEPTIONS, CAREER

1017	Ben Cahoon	1998-2010
505	Kerry Watkins	2004-2011
499	Red O'Quinn	1952-1959
455	Jamel Richardson	2008-2013
450	Peter Dalla Riva	1968-1981

PLUS DE RÉCEPTIONS DE PASSE, SAISON / MOST RECEPTIONS, SEASON

112	Ben Cahoon	2003
112	Jamel Richardson	2011
107	Ben Cahoon	2008
99	Jeremaine Copeland	2003
99	Ben Cahoon	2004
98	Jamel Richardson	2008
97	Jamel Richardson	2010
97	Kerry Watkins	2005
95	James Hood	1986

PLUS DE RÉCEPTIONS DE PASSE, MATCH / MOST RECEPTIONS, GAME

13	James Hood	14-08-1986 @ CGY
12	Nick Arakgi	31-10-1982 vs OTT
12	Jock Climie	17-07-1997 @ EDM
12	Todd Brown	17-09-1983 vs C.-B. / B.C.
12	Ben Cahoon	29-08-2003 @ OTT
12	Ben Cahoon	19-07-2007 vs WPG

PLUS DE VERGES SUR RÉCEPTION DE PASSE, CARRIÈRE / MOST RECEIVING YARDS, CAREER

13 301	Ben Cahoon	1998-2010
7699	Red O'Quinn	1952-1959
7431	Kerry Watkins	2004-2011
6603	Jamel Richardson	2008-2013
6554	S.J. Green	2007-
6413	Peter Dalla Riva	1968-1981
6066	Hal Patterson	1954-1960

PLUS DE VERGES SUR RÉCEPTION DE PASSE, SAISON / MOST RECEIVING YARDS, SEASON

1914	Hal Patterson	1956
1777	Jamel Richardson	2011
1757	Jeremaine Copeland	2003
1561	Ben Cahoon	2003
1422	James Scott	1981
1411	Chris Armstrong	1997
1411	James Hood	1986

SUR RÉCEPTIONS / RECEIVING

PLUS DE VERGES SUR RÉCEPTIONS, MATCH / MOST RECEIVING YARDS, GAME

338	Hal Patterson	29-09-1956 @ HAM
232	Hal Patterson	22-10-1955 @ TOR
216	Ron Robinson	15-10-1983 @ EDM
208	Jeremaine Copeland	21-08-2003 vs TOR
200	Johnny Rodgers	19-08-1975 @ HAM
199	Jamel Richardson	5-09-2011 @ HAM

PLUS DE MATCHS AVEC 100 VERGES ET PLUS SUR DES RÉCEPTIONS, CARRIÈRE / MOST 100-YARD OR MORE PASS RECEIVING YARD GAMES, CAREER

32	Ben Cahoon	1998-2009
25	Hal Patterson	1954-1960
23	Kerry Watkins	2004-2010
21	Jamel Richardson	2008-2013
19	Red O'Quinn	1952-1959
18	Jeremaine Copeland	2001-2004
17	S.J. Green	2007-

PLUS DE MATCHS AVEC 100 VERGES ET PLUS SUR DES RÉCEPTIONS, SAISON / MOST 100-YARD OR MORE PASS RECEIVING YARD GAMES, SEASON

12	Jamel Richardson	2011
11	Hal Patterson	1956
8	Jeremaine Copeland	2003
8	Ben Cahoon	2003
8	James Scott	1981
5	Kerry Watkins	2005
5	Thyron Anderson	2004
5	Jeremaine Copeland	2004
5	James Hood	1986
5	Red O'Quinn	1955
5	Kerry Watkins	2010

PLUS DE MATCHS CONSÉCUTIFS AVEC 100 VERGES ET PLUS SUR DES RÉCEPTIONS / MOST CONSECUTIVE 100-YARD OR MORE PASS RECEIVING YARD GAMES

8	Hal Patterson	1956
6	Jamel Richardson	2011
4	Jamel Richardson	2004
4	Jeremaine Copeland	2003
4	Ron Robinson	1983
4	Brian DeRoo	1982

PLUS DE TOUCHÉS SUR RÉCEPTION, CARRIÈRE / MOST RECEIVING TOUCHDOWNS, CAREER

65	Ben Cahoon	1998-2010
54	Peter Dalla Riva	1968-1981
48	Kerry Watkins	2004-2011
43	Jamel Richardson	2008-2013
42	Hal Patterson	1954-1960
34	Red O'Quinn	1952-1959

PLUS DE TOUCHÉS SUR RÉCEPTIONS, SAISON / MOST RECEIVING TOUCHDOWNS, SEASON

16	Jamel Richardson	2008
14	Jeremaine Copeland	2003
13	Ben Cahoon	2003
13	S.J. Green	2013
12	Chris Armstrong	1997
12	Hal Patterson	1956
12	Joey Pal	1955
11	Jamel Richardson	2011
10	Peter Dalla Riva	1976
10	Nick Arakgi	1984
10	Jeremaine Copeland	2004
10	Kerry Watkins	2008

PLUS DE TOUCHÉS SUR LES RÉCEPTIONS, MATCH / MOST RECEIVING TOUCHDOWNS, GAME

3	Jamel Richardson	12-10-2009 vs CAL
3	Ben Cahoon	23-10-2004 vs OTT
3	Jeremaine Copeland	04-07-2003 @ SSK
3	Keith Baker	21-09-1980 vs HAM
3	Larry Smith	08-09-1973 vs CAL
3	George Dixon	05-09-1960 vs OTT
3	Dick Hunter	15-10-1958 vs OTT
3	Fob James	20-10-1956 vs HAM
3	Joey Pal	15-10-1955 vs TOR

SAISON / SEASON

PAR LA PASSE / PASSING

PLUS DE TENTATIVES DE PASSE, CARRIÈRE / MOST PASSING ATTEMPTS, CAREER

7761	Anthony Calvillo	1998-2013
3444	Sam Etcheverry	1952-1960
2087	Sonny Wade	1969-1978
1394	Tracy Ham	1996-1999

PLUS DE TENTATIVES DE PASSE, SAISON / MOST PASSING ATTEMPTS, SEASON

690	Anthony Calvillo	2004
682	Anthony Calvillo	2008
675	Anthony Calvillo	2003
661	Anthony Calvillo	2005
654	Anthony Calvillo	2011
640	Anthony Calvillo	2006
569	Anthony Calvillo	2002

PLUS DE TENTATIVES DE PASSE, MATCH / MOST PASSING ATTEMPTS, GAME

54	Anthony Calvillo	24-09-2010 @ WPG
53	Anthony Calvillo	04-10-2008 @ HAM
53	Johnny Evans	16-10-1982 vs EDM
51	Sam Etcheverry	02-11-1957 @ TOR
50	Johnny Evans	31-10-1982 vs OTT
50	Anthony Calvillo	29-08-2003 @ OTT
50	Anthony Calvillo	05-10-2003 vs EDM
49	Anthony Calvillo	27-08-2011 @ CGY
49	Anthony Calvillo	15-09-2002 @ HAM

PLUS DE PASSES COMPLÉTÉES, CARRIÈRE / MOST COMPLETIONS, CAREER

5210	Anthony Calvillo	1998-2013
1969	Sam Etcheverry	1952-1960
1083	Sonny Wade	1969-1978
796	Tracy Ham	1996-1999

PLUS DE PASSES COMPLÉTÉES, SAISON / MOST COMPLETIONS, SEASON

472	Anthony Calvillo	2008
437	Anthony Calvillo	2005
431	Anthony Calvillo	2004
408	Anthony Calvillo	2003
404	Anthony Calvillo	2011
396	Anthony Calvillo	2009
380	Anthony Calvillo	2010

PLUS DE PASSES COMPLÉTÉES, MATCH / MOST COMPLETIONS, GAME

44	Anthony Calvillo	04-10-2008 @ HAM
37	Anthony Calvillo	14-08-2010 @ TOR
37	Johnny Evans	16-10-1982 vs EDM
36	Anthony Calvillo	24-09-2010 @ WPG
35	Anthony Calvillo	16-10-2005 vs C.-B. / B.C.

PLUS DE VERGES PAR LA PASSE, CARRIÈRE / MOST PASSING YARDS, CAREER

69 655	Anthony Calvillo	1998-2013
30 030	Sam Etcheverry	1952-1960
15014	Sonny Wade	1969-1978
11442	Tracy Ham	1996-1999

PLUS DE VERGES PAR LA PASSE, SAISON / MOST PASSING YARDS, SEASON

6041	Anthony Calvillo	2004
5891	Anthony Calvillo	2003
5633	Anthony Calvillo	2008
5556	Anthony Calvillo	2005
5251	Anthony Calvillo	2011
5082	Anthony Calvillo	2012
5013	Anthony Calvillo	2002
4723	Sam Etcheverry	1956

PLUS DE VERGES PAR LA PASSE, MATCH / MOST PASSING YARDS, GAME

586	Sam Etcheverry	16-10-1954 vs HAM
561	Sam Etcheverry	29-09-1956 vs HAM
522	Johnny Evans	16-10-1982 vs EDM

PAR LA PASSE / PASSING

PLUS LONGS JEUX PAR LA PASSE, SAISON / LONGEST PASSING PLAYS, SEASON

109	S. Etcheverry / H. Patterson	22-09-1956 vs HAM
105	S. Etcheverry / H. Patterson	16-10-1954 vs HAM
105	S. Wade / B. Aynsley	11-09-1977 @ OTT
102	S. Etcheverry / A. Webster	20-11-1954 vs HAM

PLUS HAUT POURCENTAGE DE PASSES COMPLÉTÉES, CARRIÈRE / HIGHEST PASS COMPLETION PERCENTAGE, CAREER (MINIMUM 1 000 TENTATIVES / ATTEMPTS)

67,1	Anthony Calvillo	1998-2013
57,2	Sam Etcheverry	1952-1960
57,1	Tracy Ham	1996-1999

PLUS HAUTE COTE D'EFFICACITÉ, SAISON / HIGHEST PASSING EFFICIENCY RATING, SEASON

111,1	Anthony Calvillo	2000
108,4	Anthony Calvillo	2009
108,4	Anthony Calvillo	1999
108,1	Anthony Calvillo	2010

PLUS DE PASSES INTERCEPTÉES PAR L'ADVERSAIRE, CARRIÈRE / MOST PASSES INTERCEPTED BY OPPONENT, CAREER

169	Sonny Wade	1969-1978
164	Anthony Calvillo	1998-2013
163	Sam Etcheverry	1952-1960

PLUS DE PASSES INT. PAR L'ADVERSAIRE, SAISON / MOST PASSES INTERCEPTED BY OPPONENT, SEASON

33	Carroll Williams	1968
31	Sonny Wade	1970
30	Sonny Wade	1969

PLUS DE PASSES INTERCEPTÉES PAR L'ADVERSAIRE, MATCH / MOST PASSES INTERCEPTED BY OPPONENT, GAME

7	Sonny Wade	24-09-1972 @ CGY
---	------------	------------------

PLUS DE MATCHS AVEC AU MOINS 300 VERGES PAR LA PASSE, CARRIÈRE / MOST GAMES WITH AT LEAST 300 PASSING YARDS, CAREER

111	Anthony Calvillo	1998-2013
-----	------------------	-----------

PLUS DE MATCHS CONSÉCUTIFS AVEC AU MOINS 300 VERGES PAR LA PASSE, CARRIÈRE / MOST CONSECUTIVE GAMES WITH OVER 300 YARDS PASSING, CAREER

8	Anthony Calvillo	6-07-2012 au 31-08-2012
6	Anthony Calvillo	11-10-2004 au 1-07-2005
6	Anthony Calvillo	3-07-2004 au 12-08-2004

PLUS DE MATCHS AVEC AU MOINS 300 VERGES PAR LA PASSE, SAISON / MOST GAMES WITH AT LEAST 300 PASSING YARDS, SEASON

13	Anthony Calvillo	2004
12	Anthony Calvillo	2003
12	Sam Etcheverry	1956
11	Anthony Calvillo	2012
11	Anthony Calvillo	2011
10	Anthony Calvillo	2005

PLUS DE PASSES DE TOUCHÉ, CARRIÈRE / MOST TOUCHDOWN PASSES, CAREER

398	Anthony Calvillo	1998-2013
183	Sam Etcheverry	1952-1960
89	Sonny Wade	1969-1978
83	Tracy Ham	1996-1998

PLUS DE PASSES DE TOUCHÉ, SAISON / MOST TOUCHDOWN PASSES, SEASON

43	Anthony Calvillo	2008
37	Anthony Calvillo	2003
34	Anthony Calvillo	2005
33	Anthony Calvillo	2012
32	Sam Etcheverry	1956
32	Anthony Calvillo	2011
32	Anthony Calvillo	2010



SAISON / SEASON

PAR LA PASSE / PASSING

PLUS DE PASSES DE TOUCHÉ, MATCH / MOST TOUCHDOWN PASSES, GAME		
6	Sam Etcheverry	20-10-1956 vs HAM
6	Sam Etcheverry	30-10-1954 vs TOR
5	Anthony Calvillo	9-07-2011 @ SSK
5	Anthony Calvillo	24-09-2010 @ WPG
5	Anthony Calvillo	24-07-2003 @ WPG
5	Gerry Dattilio	21-09-1980 vs HAM
5	Sam Etcheverry	15-10-1955 vs TOR
5	Sam Etcheverry	16-10-1954 vs HAM

PLUS DE MATCHS CONSÉCUTIFS AVEC UNE PASSE DE TOUCHÉ, SAISON / MOST CONSECUTIVE GAMES WITH A TOUCHDOWN PASS, SEASON

34	Sam Etcheverry	1954-1956
----	----------------	-----------

BOTTÉS / KICKING

PLUS DE CONVERTIS, CARRIÈRE / MOST CONVERTS, CAREER

363	Terry Baker	1996-2002
325	Don Sweet	1972-1984
292	Damon Duval	2005-2010
193	Bill Bewley	1954-1965

PLUS DE CONVERTIS, SAISON / MOST CONVERTS, SEASON

61	Terry Baker	2002
60	Damon Duval	2008
60	Damon Duval	2005
60	Terry Baker	2000
56	Damon Duval	2009
56	Matt Kellett	2003

PLUS DE CONVERTIS, MATCH / MOST CONVERTS, GAME

9	Bill Bewley	20-10-56 vs HAM
8	Terry Baker	03-08-00 vs SSK

PLUS DE CONVERTIS DE 2 POINTS, CARRIÈRE / MOST 2-POINT CONVERTS, CAREER

5	Peter Dalla Riva	1975-1981
5	Nick Arakgi	1979-1985

PLUS DE CONVERTIS DE 2 POINTS, SAISON / MOST 2-POINT CONVERTS, SEASON

4	Peter Dalla Riva	1975
4	Nick Arakgi	1984

PLUS DE CONVERTIS DE 2 POINTS, MATCH / MOST 2-POINT CONVERTS, GAME

2	Nick Arakgi	30-06-1984 vs HAM
---	-------------	-------------------

PLUS DE SIMPLES, CARRIÈRE / MOST SINGLES, CAREER

115	Terry Baker	1996-2002
88	Damon Duval	2005-2010
72	Don Sweet	1972-1984
32	Sam Etcheverry	1952-1960

PLUS DE SIMPLES, SAISON / MOST SIMPLES, SEASON

22	Terry Baker	2000
21	Damon Duval	2009
19	Terry Baker	1998
17	Terry Baker	1999
17	Terry Baker	1997
17	Damon Duval	2005

PLUS DE SIMPLES, SAISON, MATCH / MOST SINGLES, SEASON GAME

5	Terry Baker	31-10-1999 @ CGY
4	Terry Baker	15-09-2002 @ HAM
4	Don Sweet	27-08-1982 vs CGY
4	Justin Canale	30-10-1971 @ OTT

MEILLEURE MOYENNE DE VERGES SUR BOTTÉS D'ENVOI, ALOUETTES, SAISON / BEST KICKOFF YARDS AVERAGE, ALOUETTES, SEASON

61	65,2%	Boris Bede	2015
68	64,1%	Damon Duval	2007
101	63,8%	Damon Duval	2005
70	63,7%	Damon Duval	2009

PLUS DE PLACEMENTS, CARRIÈRE / MOST FIELD GOALS, CAREER

312	Don Sweet	1972-1984
282	Terry Baker	1996-2002
254	Damon Duval	2005-2010
80	Matt Kellett	2003-2004
78	Sean Whyte	2011-2012

BOTTÉS / KICKING

PLUS DE PLACEMENTS, SAISON / MOST FIELD GOALS, SEASON

55	Damon Duval	2009
51	Damon Duval	2006
47	Terry Baker	1998
46	Terry Baker	2000
45	Sean Whyte	2011

PLUS DE PLACEMENTS, MATCH / MOST FIELD GOALS, GAME

7	Damon Duval	22-07-2010 vs HAM
7	Terry Baker	29-10-2000 @ CGY
7	Terry Baker	01-11-1998 @ HAM
7	Damon Duval	01-11-2009 @ TOR
6	Cold David	11-10-2010 vs CGY
6	Damon Duval	01-07-2009 @ CGY
6	Damon Duval	01-11-2009 vs WIN
6	Terry Baker	16-08-2001 vs TOR

PLUS LONGS PLACEMENTS / LONGEST FIELD GOALS

54	David Ray	26-10-1968 @ OTT
53	Damon Duval	03-10-2009 @ TOR
52	Sean Whyte	20-10-2012 @SSK
52	Terry Baker	09-09-2001 @ SSK
52	Terry Baker	05-09-1998 @ C.-B./B.C.
52	Terry Baker	11-10-1997 @ TOR
52	Terry Baker	23-08-1996 vs SSK
52	Don Sweet	31-07-1983 @ CGY
52	Don Sweet	13-08-1974 @ OTT
52	David Ray	22-09-1968 @ TOR
52	Boris Bede	03-09-2015 vs C.-B./B.C.

PLUS DE PLACEMENTS CONSÉCUTIFS / MOST CONSECUTIVE FIELD GOALS

24	Sean Whyte	30-06-2011 au/ to 5-09-2011 (9 m/g)
21	Sean Whyte	22-08-2014 au/ to 24-10-2014
21	Don Sweet	16-08-1976 au/ to 03-10-1976 (7 m/g)
19	Damon Duval	12-10-2009 au/ to 07-11-2009 (5 m/g)
18	Don Sweet	28-07-1984 au/ to 22-09-1984 (8 m/g)
17	Terry Baker	06-08-1998 au/ to 05-09-1998 (5 m/g)

MEILLEUR POURCENTAGE DE PLACEMENTS RÉUSSIS, ALOUETTES, SAISON / HIGHEST FIELD GOAL PERCENTAGE, ALOUETTES, SEASON

36/40	90,0%	Boris Bede	2015
55/63	87,3%	Damon Duval	2009

PLUS DE BOTTÉS DE DÉGAGEMENT, CARRIÈRE / MOST PUNTS, CAREER

852	Sonny Wade	1969-1978
808	Terry Baker	1996-2002
619	Sam Etcheverry	1952-1960
617	Damon Duval	2005-2010

PLUS DE BOTTÉS DE DÉGAGEMENT, SAISON / MOST PUNTS, SEASON

145	Sam Etcheverry	1958
144	Don Sweet	1982
141	Mike McTague	1985

PLUS DE BOTTÉS DE DÉGAGEMENT, MATCH / MOST PUNTS, GAME

15	Sam Etcheverry	30-08-1958 vs OTT
15	Don Sweet	15-08-1982 @ EDM
15	Mike McTague	13-09-1985 @ WPG

PLUS LONG BOTTÉ DE DÉGAGEMENT, SAISON / LONGEST PUNT, SEASON

90	Terry Baker	11-10-1999 vs SSK
90	Damon Duval	29-09-2007 @ SSK
90	Wally Buono	09-08-1978 @ CGY
87	Sonny Wade	09-08-1969 @ HAM

RETOURS DE BOTTÉS / KICK RETURNS

PLUS DE RETOURS DE DÉGAGEMENT, CARRIÈRE / MOST PUNT RETURNS, CAREER

395	Ed Learn	1958-1965
-----	----------	-----------

PLUS DE RETOURS DE DÉGAGEMENT, SAISON / MOST PUNT RETURNS, SEASON

89	Larry Taylor	2009
88	Stefan Logan	2015
84	Chris Wright	1997
81	Skip Eaman	1974
79	Winston October	2000
77	Winston October	1999

SAISON / SEASON

RETOURS DE BOTTÉS / KICK RETURNS

PLUS DE RETOURS DE DÉGAGEMENT, MATCH / MOST PUNT RETURNS, GAME

12	Dickie Harris	27-10-1979 vs OTT
11	Winston October	25-08-2000 vs CGY
11	Ezra Landry	03-07-2004 @ TOR

PLUS DE VERGES SUR LES RETOURS DE DÉGAGEMENT, CARRIÈRE / MOST PUNT RETURN YARDS, CAREER

3107	Dickie Harris	1972-1982
------	---------------	-----------

PLUS DE VERGES SUR LES RETOURS DE DÉGAGEMENT, SAISON / MOST PUNT RETURN YARDS, SEASON

1073	Stefan Logan	2015
931	Johnny Rodgers	1976
912	Johnny Rodgers	1975
898	Winston October	2000
896	Keith Stokes	2002

PLUS DE VERGES SUR LES RETOURS DE DÉGAGEMENT, MATCH / MOST PUNT RETURN YARDS, GAME

224	Keith Stokes	02-08-2002 vs EDM
194	Johnny Rodgers	23-08-1976 vs TOR
191	Winston October	25-08-2000 vs CGY
182	Dontà Greene	21-06-2003 @ EDM
170	Brian Bratton	26-07-2007 @ TOR
163	Winston October	20-07-2000 vs TOR

PLUS LONGS RETOURS DE DÉGAGEMENT / LONGEST PUNT RETURNS, SEASON

102	Dickie Harris	30-09-1979 @ OTT
101	Johnny Rodgers	23-09-1975 @ EDM
98	Lewis Cook	12-08-1975 vs OTT

PLUS DE RETOURS DE BOTTÉS D'ENVOI, CARRIÈRE / MOST KICKOFF RETURNS, CAREER

119	Thomas Haskins	1977-2002
93	Hal Patterson	1954-1960

PLUS DE RETOURS DE BOTTÉS D'ENVOI, SAISON / MOST KICKOFF RETURNS, SEASON

52	Chris Wright	1977
51	Larry Taylor	2009
51	Stefan Logan	2015
46	Jeff Treltittin	1986
44	Tim Maypray	2010
39	Thomas Haskins	1999

PLUS DE RETOURS DE BOTTÉS D'ENVOI, MATCH / MOST KICKOFF RETURNS, GAME

9	Larry Taylor	24-10-2009 @ WPG
7	Diamond Ferri	05-11-2011 @ C.-B./B.C.
7	Tim Maypray	03-09-2010 vs C.-B./B.C.
7	Leroy Yann	22-10-2010 @ WPG
7	Dontà Greene	12-07-2003 vs C.-B./B.C.
7	Chris Wright	28-09-1997 @ CGY
7	Chris Wright	17-07-1997 @ EDM
7	Jeremi Rudolph	13-10-2001 @ TOR

PLUS DE VERGES SUR LES RETOURS DE BOTTÉS D'ENVOI, CARRIÈRE / MOST KICKOFF RETURN YARDS, CAREER

2599	Hal Patterson	1954-1960
------	---------------	-----------

PLUS DE VERGES SUR LES RETOURS DE BOTTÉS D'ENVOI, SAISON / MOST KICKOFF RETURN YARDS, SEASON

1168	Stefan Logan	2015
1088	Chris Wright	1977
1059	Larry Taylor	2009
1037	Tim Maypray	2010
984	Jeff Treltittin	1986

PLUS DE VERGES SUR LES RETOURS DE BOTTÉS D'ENVOI, MATCH / MOST KICKOFF RETURN YARDS, GAME

185	Tim Maypray	03-09-2010 vs C.-B./B.C.
180	Ryan Terry	21-08-2002 @ C.-B./B.C.
172	Chris Armstrong	01-08-1996 @ TOR
170	Chris Wright	12-09-1997 vs WPG
158	Larry Taylor	01-11-2009 vs WIN
155	Joey Pal	03-11-1956 vs TOR

PLUS LONGS RETOURS DE BOTTÉ D'ENVOI, MATCH / LONGEST KICKOFF RETURNS, GAME

106	B.L. Thompson	06-10-1962 vs OTT
105	Hal Patterson	20-10-1956 vs HAM
102	Dick Cohee	30-10-1960 @ TOR

RETOURS DE BOTTÉS / KICK RETURNS

PLUS DE VERGES COMBINÉES, MATCH / MOST COMBINED YARDS, GAME

381	Hal Patterson	29-09-1956 @ HAM
-----	---------------	------------------

PLUS DE VERGES SUR TOUT TYPE DE RETOUR, MATCH / MOST RETURN YARDS ALL TYPES OF RETURNS, GAME

318	Chris Wright	30-08-97
288	Stefan Logan	03-09-15

PLUS LONGS RETOURS DE PLACEMENTS MANQUÉS, SAISON / LONGEST MISSED FIELD GOAL RETURN, SEASON

129	Trent Guy	23-09-2012 vs TOR
125	Tim Maypray	01-07-2010 @ SSK
125	Ezra Landry	08-07-2005 vs EDM
120	Ezra Landry	26-08-2004 @ WPG
115	Larry Taylor	01-11-2009 vs WPG
115	Keith Stokes	19-07-2003 vs CGY
115	Keith Stokes	16-08-2003 @ HAM

VERGES COMBINÉES / COMBINED YARDS

PLUS DE VERGES DE LA LIGNE DE MÊLÉE, SAISON / MOST YARDS FROM SCRIMMAGE, SEASON

2414	Mike Pringle	1998
2111	Mike Pringle	2000

PLUS DE VERGES DE LA LIGNE DE MÊLÉE, MATCH / MOST YARDS FROM SCRIMMAGE, GAME

338	Hal Patterson	29-09-1956 @ HAM
319	Dick Smith	30-09-1969 vs TOR

PLUS DE VERGES COMBINÉES, ALOUETTES, SAISON / MOST COMBINED YARDS, ALOUETTES, SEASON

2858	Hal Patterson	1956
2567	Mike Pringle	1997
2557	Stefan Logan	2015
2492	Mike Pringle	1998
2434	Johnny Rodgers	1975
2334	Keith Stokes	2002

INTERCEPTIONS

PLUS D'INTERCEPTIONS, CARRIÈRE / MOST INTERCEPTIONS, CAREER

38	Dickie Harris	1972-1982
34	Ed Learn	1958-1966
30	Barron Miles	1998-2004
27	Hal Patterson	1954-1960

PLUS D'INTERCEPTIONS, SAISON / MOST INTERCEPTIONS, SEASON

12	Terry Irvin	1986
10	Harry Skipper	1983
9	Richard Karikari	2005
9	Davis Sanchez	2000

PLUS D'INTERCEPTIONS, MATCH / MOST INTERCEPTIONS, GAME

4	Terry Irvin	02-11-1986 @ TOR
---	-------------	------------------

PLUS DE VERGES SUR INTERCEPTIONS, CARRIÈRE / MOST INTERCEPTION RETURN YARDS, CAREER

631	Dickie Harris	1972-1982
-----	---------------	-----------

PLUS DE VERGES SUR INTERCEPTIONS, SAISON / MOST INTERCEPTION RETURN YARDS, SEASON

253	Harry Skipper	1984
229	Randy Rhino	1977
224	Vernon Perry	1977

PLUS DE VERGES SUR INTERCEPTIONS, MATCH / MOST INTERCEPTION RETURN YARDS, GAME

118	Dickie Harris	10-08-1972 vs OTT
107	Billy Wayne	14-10-1962 @ TOR
101	Barron Miles	27-08-1999 vs TOR
92	Vernon Perry	23-08-1977 vs OTT
81	Richard Karikari	02-09-2005 vs OTT

PLUS LONGS RETOURS D'INTERCEPTION, MATCH / LONGEST INTERCEPTION RETURNS, GAME

118	Dickie Harris	10-08-1972 vs OTT
101	Barron Miles	27-08-1999 vs TOR
92	Vernon Perry	23-08-1977 vs OTT



SAISON / SEASON

BOTTÉS BLOQUÉS / BLOCKED KICKS

PLUS DE BOTTÉS BLOQUÉS, CARRIÈRE / MOST BLOCKED KICKS, CAREER

7	Barron Miles	1998-2004
6	Junior Ah You	1972-1981

PLUS DE BOTTÉS BLOQUÉS, SAISON / MOST BLOCKED KICKS, SEASON

3	Barron Miles	2002
---	--------------	------

SACS / SACKS

PLUS DE SACS, MATCH / MOST SACKS, GAME

5	Elfrid Payton	22-07-1999 vs WPG
5	Duane Butler	24-07-2003 @ WPG

PLUS DE SACS, SAISON / MOST SACKS, SEASON

21	Brett Williams	1986
19	John Bowman	2006-

PLUS DE SACS, CARRIÈRE / MOST SACKS, CAREER

102	John Bowman	2006-
66	Anwar Stewart	2002-2011, 2013
52	Elfrid Payton	1996-1999
37	Swift Burch	1997-2001
36	Ed Philion	1999-2006

RETOURS D'ÉCHAPPÉ / FUMBLE RETURNS

PLUS DE VERGES PARCOURUES SUR RETOURS D'ÉCHAPPÉ, CARRIÈRE (DEPUIS 1996) / MOST FUMBLE RETURN YARDS, CAREER (SINCE 1996)

326	Chip Cox	2006-
-----	----------	-------

PLUS DE TOUCHÉS SUR RETOURS D'ÉCHAPPÉ, CARRIÈRE (DEPUIS 1996) / MOST FUMBLE RETURN TOUCHDOWNS, CAREER (SINCE 1996)

5	Chip Cox	2006-
---	----------	-------

PLAQUÉS DÉFENSIFS / DEFENSIVE TACKLES

PLUS DE PLAQUÉS DÉFENSIFS, CARRIÈRE (DEPUIS 1996) / MOST DEFENSIVE TACKLES, CAREER (SINCE 1996)

757	Chip Cox	2006-
320	Stefen Reid	1996-2002
312	Tracy Gravely	1996-2001
285	Barron Miles	1998-2004
283	Anwar Stewart	2002-2011, 2013

PLUS DE PLAQUÉS DÉFENSIFS, SAISON (DEPUIS 1996) / MOST DEFENSIVE TACKLES, SEASON (SINCE 1996)

115	Chip Cox	2013
110	Tracy Gravely	1996
104	Winston Venable	2015
89	Bear Woods	2014
87	Shea Emry	2012
84	T.J. Hill	2008
82	Chip Cox	2012
81	Chip Cox	2009
80	Chip Cox	2010



CHIP COX

ÉLIMINATOIRES / PLAYOFFS

PAR LA PASSE / PASSING (DEPUIS / SINCE 1954)

PLUS DE TENTATIVES DE PASSES, MATCH (DEPUIS 1954) / MOST PASSING ATTEMPTS, GAME (SINCE 1954)

42	Anthony Calvillo	13-11-2011 vs HAM
41	Tracy Ham	15-11-1998 @ HAM
40	Sam Etcheverry	10-11-1956 @ HAM

PLUS DE PASSES COMPLÉTÉES, MATCH / MOST COMPLETIONS, GAME

30	Anthony Calvillo	13-11-2011 vs HAM
28	Joe Barnes	10-11-1985 vs OTT

PLUS DE VERGES PAR LA PASSE, MATCH / MOST PASSING YARDS, GAME

513	Anthony Calvillo	13-11-2011 vs HAM
427	Sam Etcheverry	20-11-1954 vs HAM
344	Joe Barnes	10-11-1985 vs OTT

PLUS LONGS JEUX PAR LA PASSE / LONGEST PASSING PLAYS

102	Sam Etcheverry à / to Alex Webster	20-11-1954 vs HAM
-----	------------------------------------	-------------------

PLUS HAUT % DE PASSES COMPLÉTÉES / HIGHEST PASS COMPLETION PERCENTAGE (MINIMUM 100 TENTATIVES / ATTEMPTS)

60%	Anthony Calvillo
-----	------------------

PLUS DE PASSES INTERCEPTÉES, MATCH / MOST PASSES INTERCEPTED, GAME

4	Sam Etcheverry	19-11-1955 vs TOR
---	----------------	-------------------

PLUS DE PASSES DE TOUCHÉ, MATCH / MOST TOUCHDOWN PASSES, GAME

4	Sam Etcheverry	17-11-1956 vs HAM
---	----------------	-------------------

POINTS / SCORING (DEPUIS / SINCE 1954)

PLUS DE POINTS, MATCH / MOST POINTS, GAME

18	S.J. Green	23-11-2014 @ HAM
18	Jamel Richardson	22-11-2009 vs C.-B./B.C.
18	Éric Lapointe	20-11-2005 @ TOR
18	Pat Abbruzzi	17-11-1956 vs HAM
18	David Green	11-11-1978 vs HAM
12	Jamel Richardson	21-11-2010 vs TOR
12	Mac Cody	15-11-1998 @ HAM
12	Mike Pringle	02-11-1997 vs C.-B./B.C.
12	Michael Soles	02-11-1997 vs C.-B./B.C.

TOUCHÉS / TOUCHDOWNS

PLUS DE TOUCHÉS, MATCH (DEPUIS 1946) / MOST TOUCHDOWNS, GAME (SINCE 1946)

3	S.J. Green	23-11-2014 @ HAM
3	Jamel Richardson	22-11-2009 vs C.-B./B.C.
3	Éric Lapointe	20-11-2005 @ TOR
3	Pat Abbruzzi	17-11-1956 vs HAM
3	David Green	11-11-1978 vs HAM
2	Jamel Richardson	21-11-2010 vs TOR
2	Mac Cody	15-11-1998 @ HAM
2	Mike Pringle	02-11-1997 vs C.-B./B.C.
2	Mike Soles	02-11-1997 vs C.-B./B.C.

PLUS DE TOUCHÉS AU SOL, MATCH (DEPUIS 1954) / MOST RUSHING TOUCHDOWNS, GAME (SINCE 1954)

3	Éric Lapointe	20-11-2005 @ TOR
3	David Green	11-11-1978 vs HAM
2	Pat Abbruzzi	17-11-1956 vs HAM
2	Mike Pringle	02-11-1997 vs C.-B./B.C.
2	Michael Soles	02-11-1997 vs C.-B./B.C.

PLUS DE TOUCHÉS SUR RÉCEPTIONS, MATCH (DEPUIS 1954) / MOST RECEIVING TOUCHDOWNS, GAME (SINCE 1954)

3	S.J. Green	23-11-2014 @ HAM
2	Jamel Richardson	21-11-2010 vs TOR
2	Jamel Richardson	22-11-2009 vs C.-B./B.C.
2	Brian Bratton	22-11-2009 vs C.-B./B.C.
2	Mac Cody	15-11-1998 @ HAM

RETOURS D'ÉCHAPPÉS / FUMBLE RETURNS

PLUS LONG RETOUR D'ÉCHAPPÉ (DEPUIS 1996) / LONGEST FUMBLE RETURN (SINCE 1996)

103	Jerald Brown	16-11-2014 vs C.-B./B.C.
30	Elfrid Payton	02-11-1997 vs C.-B./B.C.

INTERCEPTIONS

PLUS D'INTERCEPTIONS, MATCH (DEPUIS 1996) / MOST INTERCEPTIONS, GAME (SINCE 1996)

2	Charles Gordon	10-11-1996 vs HAM
2	Barron Miles	21-11-1999 vs HAM
2	Stefen Reid	19-11-2000 vs WPG

PLUS DE VERGES SUR RETOURS D'INTERCEPTIONS, MATCH / MOST YARDS ON INTERCEPTION RETURNS, GAME

90	Tom Moran	17-11-1956 vs HAM
----	-----------	-------------------

PLUS LONG RETOUR D'INTERCEPTION (DEPUIS 1946) / LONGEST INTERCEPTION RETURN (SINCE 1946)

90	Tom Moran	17-11-1956 vs HAM
----	-----------	-------------------

SACS / SACKS (DEPUIS / SINCE 1996)

PPLUS DE SACS, MATCH / MOST SACKS, GAME

3	Timothy Strickland	20-11-2005 @ TOR
2	Swift Burch	08-11-1998 vs TOR
2	Swift Burch	19-11-2000 vs WPG
2	John Bowman	21-11-2010 vs TOR

PLAQUÉS / TACKLES (DEPUIS / SINCE 1996)

PLUS DE PLAQUÉS, UNE SAISON / MOST TACKLES, PLAYOFF SEASON


16	Stefen Reid	1998
14	Tracy Gravelly	1996

PLUS DE PLAQUÉS, MATCH / MOST TACKLES, GAME

11	Stefen Reid	08-11-1998 vs TOR
10	Chip Cox	22-11-2009 vs C.-B./B.C.
10	Tracy Gravelly	17-11-1996 @ TOR
8	Seth Williams	13-11-2011 vs HAM
8	Barron Miles	08-11-1998 vs TOR
8	Stefen Reid	17-11-2002 vs TOR

PLUS DE PLAQUÉS SUR LES UNITÉS SPÉCIALES, MATCH / MOST SPECIAL TEAMS TACKLES, GAME

4	Patrick Dorvélus	17-11-2002 vs TOR
4	Stefen Reid	11-11-2001 @ HAM



MIKE PRINGLE



COUPE GREY / GREY CUP

POINTS / SCORING (DEPUIS / SINCE 1946)		
PLUS DE POINTS, MATCH / MOST POINTS, GAME		
23	Don Sweet	27-11-1977 vs EDM @ Montréal
12	Hal Patterson	24-11-1956 vs EDM @ Toronto
12	Éric Lapointe	27-11-2005 vs EDM @ Vancouver
12	Avon Cobourne	28-11-2010 vs SSK @ Edmonton
BOTTÉS / KICKING		
PLUS DE PLACEMENTS, MATCH, COUPE GREY (DEPUIS 1946) / MOST FIELD GOALS, GAME, GREY CUP (SINCE 1946)		
6	Don Sweet	27-11-1977 vs EDM @ Montréal
PLUS LONG PLACEMENT (DEPUIS 1954) / LONGEST FIELD GOAL (SINCE 1954)		
51	Terry Baker	26-11-2000 vs C.-B. / B.C. @ Calgary
47	Don Sweet	23-11-1975 vs EDM @ Calgary
45	Don Sweet	28-11-1979 vs EDM @ Montréal
PLUS DE PLACEMENTS (DEPUIS 1954) / MOST FIELD GOALS (SINCE 1954)		
17	Don Sweet	
9	Damon Duval	
PLUS DE BOTTÉS DE DÉGAGEMENT / MOST PUNTS		
47	Sonny Wade	
32	Damon Duval	
PLUS DE VERGES SUR DE BOTTÉS DE DÉGAGEMENT / MOST PUNTING YARDS		
1857	Sonny Wade	
1468	Damon Duval	
PLUS DE BOTTÉS D'ENVOI / MOST KICKOFFS		
18	Damon Duval	
16	Don Sweet	
TOUCHÉS / TOUCHDOWNS		
PLUS DE TOUCHÉS (DEPUIS 1954) / MOST TOUCHDOWNS (SINCE 1954)		
4	Hal Patterson	23-11-2014 @ HAM
4	Avon Cobourne	22-11-2009 vs C.-B. / B.C.
PLUS DE TOUCHÉS, MATCH (DEPUIS 1954) / MOST TOUCHDOWNS, GAME (SINCE 1954)		
2	Éric Lapointe	27-11-2005 vs EDM @ C.-B. / B.C.
2	Jeremaine Copeland	24-11-2002 vs EDM @ EDM
2	Hal Patterson	26-11-1955 vs EDM @ TOR
2	Red O'Quinn	27-11-1954 vs EDM @ TOR
2	Avon Cobourne	28-11-2010 vs SSK @ EDM
PLUS DE PASSES DE TOUCHÉ (DEPUIS 1946) / MOST TOUCHDOWN PASSES (SINCE 1946)		
9	Anthony Calvillo	
PLUS DE TOUCHÉS SUR LES RÉCEPTIONS (DEPUIS 1954) / MOST RECEIVING TOUCHDOWNS (SINCE 1954)		
4	Hal Patterson	
3	Ben Cahoon	

INTERCEPTIONS		
PLUS D'INTERCEPTIONS, MATCH (DEPUIS 1946) / MOST INTERCEPTIONS, GAME (SINCE 1946)		
2	Bruce Coulter	24-11-1956 vs EDM @ Toronto
2	Al Phaneuf	28-11-1970 vs CGY @ Toronto
2	Vernon Perry	27-11-1977 vs EDM @ Montréal
PLUS DE VERGES SUR RETOURS D'INTERCEPTION, MATCH / MOST INTERCEPTION RETURN YARDS, GAME		
88	Vern Perry	27-11-1977 vs Edmonton @ MTL
RETOUR D'INTERCEPTION LA PLUS LONGUE / LONGEST INTERCEPTION RETURN		
74	Vern Perry	27-11-1977 vs EDM @ Montréal
SACS / SACKS (DEPUIS / SINCE 1996)		
PLUS DE SACS, MATCH / MOST SACKS, GAME		
2	Anwar Stewart	16-11-2003 vs EDM @ Régina
2	Mawoko Tugbenyoh	27-11-2005 vs EDM @ Vancouver
PLAQUÉS / TACKLES		
PLUS DE PLAQUÉS, UNE SAISON / MOST TACKLES, PLAYOFF SEASON		
3	Marc Megna	16-11-2003 vs EDM @ SSK



BEN CAHOON



ANWAR STEWART

ANTHONY CALVILLO



MÉDIAS MEDIA



MÉDIAS COUVRANT LES ALOUETTES

MEDIA COVERING THE ALOUETTES

LE JOURNAL DE MONTRÉAL

Jonathan Guay, journaliste / reporter
Pierre Durocher, chroniqueur / columnist
Marc DeFoy, chroniqueur / columnist
T / P: 514 521-4545
Fax: 514 521-4416
www.journaldemontreal.com
Éditeur / Editor: Denis Poissant

THE GAZETTE

Herb Zurkowsky, journaliste / reporter
T / P: 514 987-2520
Fax: 514 987-2433
www.montrealgazette.com
Éditeur / Editor: Dave Peters

RDS

David Arseneault, descripteur / play-by-play
Pierre Vercheval, analyste / colour commentator
Matthieu Proulx, analyste / colour commentator
Bruno Heppell, analyste / colour commentator
Marc Labrecque, analyste / colour commentator
Éric Leblanc, journaliste web / web reporter
Didier Ormêjuste, journaliste / reporter
T / P: 514 599-2286
Fax: 514 599-2294
www.rds.ca
Producteur / Producer: Christian Leduc

98,5 FM

Jean St-Onge, descripteur / play-by-play
Jacques Dussault, analyste / colour commentator
T / P: 514 787-7799
Fax: 514 787-7943
www.985fm.ca

TSN

John Lu, journaliste / reporter
T / P: 416 332-5000
Fax: 416 490-7099
www.tsn.ca

LA PRESSE

Miguel Bujold, journaliste / reporter
Jean-Philippe Arcand, journaliste / reporter
Philippe Cantin, chroniqueur / columnist
T / P: 514 285-7070
Fax: 514 350-4854
www.cyberpresse.ca
Éditeur / Editor: F. Fournier, S. Kretz

PRESSE CANADIENNE

Frédéric Daigle, journaliste / reporter
T / P: 514 985-7237
Fax: 514 282-6915
www.cp.org
Éditeur / Editor: M. Delbès

CANADIAN PRESS

Bill Beacon, journaliste / reporter
T / P: 514 985-7240
Fax: 514 282-6915
www.cp.org

RADIO-CANADA

Jean St-Onge, journaliste / reporter
Antoine Deshaies, journaliste / reporter
Diane Sauvé, journaliste / reporter
T / P: 514 597-3970
Fax: 514 597-4902
www.radio-canada.ca

CTV MONTREAL

Randy Tieman, journaliste / reporter
T / P: 514 495-6131
Fax: 514 273-6680
www.montreal.ctv.ca

GLOBE & MAIL

Sean Gordon, journaliste / reporter
www.theglobeandmail.com

TSN 690

Rick Moffat, descripteur / play-by-play
Davis Sanchez, analyste / colour commentator
Sean Campbell, journaliste / reporter
Mitch Gallo, journaliste / reporter
T / P: 514 931-9571
www.tsn.ca/montreal
Animateur / Host: Mitch Melnick

TVA SPORTS

Jannie Potvin, journaliste / reporter
Andrée-Anne Barbeau, journaliste / reporter
Charles-Antoine Sinotte, journaliste / reporter
T / P: 514 526-9251
Fax: 514 598-6073
www.tvaspports.ca

CBC

Doug Gelevan, journaliste / reporter
Andie Bennett, journaliste / reporter
T / P: 514 597-3970
Fax: 514 597-4902
www.cbc.ca

91,9sport

Simon René, journaliste / reporter
Charles-André Marchand, journaliste / reporter
T / P: 514 871-0919
www.919sport.ca



GALERIE DE PRESSE XEROX

XEROX PRESS BOX

À tous les matchs à domicile des Alouettes de Montréal, de nombreux journalistes affectés à la couverture des matchs des Alouettes envahissent la galerie de presse Xerox du Stade Mémorial Percival-Molson située sur le côté nord du terrain.

Travaillant côte-à-côte avec les annonceurs radio et télévision, les journalistes s'installent à la galerie de presse afin d'épier les faits et gestes des joueurs et du personnel d'entraîneurs des Alouettes dans l'optique de rapporter l'information le plus rapidement possible aux partisans. Ceci ne serait pas possible sans l'accès à de l'équipement fiable et efficace.

Que ce soit pour imprimer des statistiques, des cartes d'alignements ou de récentes informations sur l'équipe, les Alouettes de Montréal doivent pouvoir compter sur des machines fiables. Toutes ses opérations ne seraient possibles sans l'apport de Xerox qui fournit, depuis les 17 dernières années, des copieurs de première qualité à l'équipe des communications des Alouettes ainsi qu'aux statisticiens de la Ligue canadienne de football. Un technicien Xerox est également sur place dans la galerie de presse pour assurer le bon fonctionnement de toutes les opérations. Les Alouettes de Montréal tiennent à remercier Xerox qui contribue à offrir un environnement de travail efficace pour nos membres des médias.

Les Alouettes de Montréal sont fiers de faire équipe avec Xerox !

During each Montreal Alouettes' home game, many sports journalists assigned to cover the team, gather in the Xerox Press Box at Percival Molson Memorial Stadium located on the north side of the field.

Working side-by-side with the radio and television announcers, journalists congregate to the press box to catch all of the action, in order to report information in a timely fashion. This would not be possible without access to reliable and efficient equipment.

Whether it be to print statistics, position cards or the latest information on the team, the Montreal Alouettes must count on reliable machines. All operations would not be possible without the support of Xerox, who continues to provide the communications department as well as the Canadian Football League's statisticians with premium copiers for the past 17 years.

A Xerox technician is equally on hand in the press box to ensure the proper functioning of all operations. The Montreal Alouettes would like to thank Xerox for their dedication and help in providing an effective working environment for members of the media.

The Montreal Alouettes are proud to be partners with Xerox!



CALENDRIER LCF 2016

2016 CFL CALENDAR

MATCHS PRÉPARATOIRES / PRE-SEASON GAMES

SM / WK	#M / G#	JOUR / DAY	DATE	ÉQ. / TM @ ÉQ. / TM	HEURE / TIME		
B	1	Mercredi / Wednesday	2016-06-08	MTL @ WPG	8H00 / 8:00 P.M.	<i>RDS</i>	<i>TSN</i>
B	2	Samedi / Saturday	2016-06-11	HAM @ TOR	4H00 / 4:00 P.M.		<i>TSN</i>
B	3	Samedi / Saturday	2016-06-11	EDM @ CAL	9H00 / 9:00 P.M.		<i>TSN</i>
B	4	Samedi / Saturday	2016-06-11	C.-B./B.C. @ SSK	9H00 / 9:00 P.M.		<i>TSN</i>
B	5	Lundi / Monday	2016-06-13	WPG @ OTT	7H00 / 7:00 P.M.		<i>TSN</i>
C	6	Vendredi / Friday	2016-06-17	TOR @ MTL	8H00 / 8:00 P.M.	<i>RDS</i>	<i>TSN</i>
C	7	Vendredi / Friday	2016-06-17	OTT @ HAM	7H30 / 7:30 P.M.		<i>TSN</i>
C	8	Vendredi / Friday	2016-06-17	CAL @ C.-B./B.C.	10H00 / 10:00 P.M.		<i>TSN</i>
C	9	Samedi / Saturday	2016-06-18	SSK @ EDM	4H00 / 4:00 P.M.		<i>TSN</i>

SAISON RÉGULIÈRE / REGULAR SEASON

SM / WK	#M / G#	JOUR / DAY	DATE	ÉQ. / TM @ ÉQ. / TM	HEURE / TIME			
1	10	Jeu / Thursday	2016-06-23	HAM @ TOR	7H30 / 7:30 P.M.	<i>RDS</i>	<i>TSN</i>	<i>ESPNEWS</i>
1	11	Vend / Friday	2016-06-24	MTL @ WPG	8H30 / 8:30 P.M.	<i>RDS</i>	<i>TSN</i>	<i>ESPN 2</i>
1	12	Samedi / Saturday	2016-06-25	OTT @ EDM	7H00 / 7:00 P.M.	<i>RDS</i>	<i>TSN</i>	
1	13	Samedi / Saturday	2016-06-25	CAL @ C.-B./B.C.	10H00 / 10:00 P.M.	<i>RDS</i>	<i>TSN</i>	<i>ESPN 2</i>
2	14	Jeu / Thursday	2016-06-30	OTT @ MTL	7H00 / 7:00 P.M.	<i>RDS</i>	<i>TSN</i>	<i>ESPN 2</i>
2	15	Jeu / Thursday	2016-06-30	TOR @ SSK	10H00 / 10:00 P.M.	<i>RDS</i>	<i>TSN</i>	<i>ESPN 2</i>
2	16	Vend / Friday	2016-07-01	C.-B./B.C. @ HAM	7H00 / 7:00 P.M.	<i>RDS</i>	<i>TSN</i>	
2	17	Vend / Friday	2016-07-01	WPG @ CAL	10H00 / 10:00 P.M.		<i>TSN</i>	<i>ESPN 2</i>
3	18	Jeu / Thursday	2016-07-07	WPG @ HAM	7H00 / 7:00 P.M.		<i>TSN</i>	<i>ESPN 2</i>
3	19	Jeu / Thursday	2016-07-07	TOR @ C.-B./B.C.	10H00 / 10:00 P.M.	<i>RDS</i>	<i>TSN</i>	<i>ESPN 2</i>
3	20	Vend / Friday	2016-07-08	CAL @ OTT	7H00 / 7:00 P.M.	<i>RDS</i>	<i>TSN</i>	
3	21	Vend / Friday	2016-07-08	SSK @ EDM	10H00 / 10:00 P.M.	<i>RDS</i>	<i>TSN</i>	<i>ESPN 2</i>
4	22	Merc / Wednesday	2016-07-13	OTT @ TOR	7H30 / 7:30 P.M.	<i>RDS</i>	<i>TSN</i>	
4	23	Jeu / Thursday	2016-07-14	EDM @ WPG	8H30 / 8:30 P.M.	<i>RDS</i>	<i>TSN</i>	
4	24	Vend / Friday	2016-07-15	HAM @ MTL	7H30 / 7:30 P.M.	<i>RDS</i>	<i>TSN</i>	
4	25	Samedi / Saturday	2016-07-16	C.-B./B.C. @ SSK	7H00 / 7:00 P.M.	<i>RDS</i>	<i>TSN</i>	
5	26	Jeu / Thursday	2016-07-21	CAL @ WPG	8H30 / 8:30 P.M.		<i>TSN</i>	
5	27	Vend / Friday	2016-07-22	OTT @ SSK	9H00 / 9:00 P.M.	<i>RDS</i>	<i>TSN</i>	
5	28	Samedi / Saturday	2016-07-23	HAM @ EDM	7H00 / 7:00 P.M.		<i>TSN</i>	
5	29	Lun / Monday	2016-07-25	MTL @ TOR	7H30 / 7:30 P.M.	<i>RDS</i>	<i>TSN</i>	<i>ESPN 2</i>
6	30	Jeu / Thursday	2016-07-28	WPG @ EDM	9H00 / 9:00 P.M.	<i>RDS</i>	<i>TSN</i>	<i>ESPN 2</i>
6	31	Vend / Friday	2016-07-29	SSK @ MTL	7H00 / 7:00 P.M.	<i>RDS</i>	<i>TSN</i>	
6	32	Vend / Friday	2016-07-29	C.-B./B.C. @ CAL	10H00 / 10:00 P.M.	<i>RDS</i>	<i>TSN</i>	<i>ESPN 2</i>
6	33	Dimanche / Sunday	2016-07-31	TOR @ OTT	7H30 / 7:30 P.M.	<i>RDS</i>	<i>TSN</i>	
7	34	Wednesday	2016-08-03	HAM @ WPG	8H30 / 8:30 P.M.		<i>TSN</i>	
7	35	Jeu / Thursday	2016-08-04	C.-B./B.C. @ MTL	7H00 / 7:00 P.M.	<i>RDS</i>	<i>TSN</i>	<i>ESPN 2</i>
7	36	Jeu / Thursday	2016-08-04	SSK @ CAL	10H00 / 10:00 P.M.	<i>RDS</i>	<i>TSN</i>	<i>ESPN 2</i>
7	37	Samedi / Saturday	2016-08-06	EDM @ OTT	7H00 / 7:00 P.M.		<i>TSN</i>	
8	38	Jeu / Thursday	2016-08-11	MTL @ EDM	9H00 / 9:00 P.M.	<i>RDS</i>	<i>TSN</i>	<i>ESPN 2</i>
8	39	Vend / Friday	2016-08-12	WPG @ TOR	7H30 / 7:30 P.M.		<i>TSN</i>	
8	40	Samedi / Saturday	2016-08-13	CAL @ SSK	7H00 / 7:00 P.M.		<i>TSN</i>	<i>ESPNEWS</i>
8	41	Samedi / Saturday	2016-08-13	HAM @ C.-B./B.C.	10H00 / 10:00 P.M.		<i>TSN</i>	
9	42	Vend / Friday	2016-08-19	MTL @ OTT	7H00 / 7:00 P.M.	<i>RDS</i>	<i>TSN</i>	
9	43	Vend / Friday	2016-08-19	CAL @ C.-B./B.C.	10H00 / 10:00 P.M.		<i>TSN</i>	
9	44	Samedi / Saturday	2016-08-20	EDM @ TOR	4H00 / 4:00 P.M.		<i>TSN</i>	
9	45	Samedi / Saturday	2016-08-20	SSK @ HAM	7H00 / 7:00 P.M.		<i>TSN</i>	
10	46	Jeu / Thursday	2016-08-25	C.-B./B.C. @ OTT	7H30 / 7:30 P.M.	<i>RDS</i>	<i>TSN</i>	<i>ESPN 2</i>
10	47	Vend / Friday	2016-08-26	WPG @ MTL	7H00 / 7:00 P.M.	<i>RDS</i>	<i>TSN</i>	
10	48	Vend / Friday	2016-08-26	SSK @ EDM	10H00 / 10:00 P.M.	<i>RDS</i>	<i>TSN</i>	
10	49	Dimanche / Sunday	2016-08-28	HAM @ CAL	7H00 / 7:00 P.M.		<i>TSN</i>	



SAISON RÉGULIÈRE / REGULAR SEASON

SM / WK	#M / G#	JOUR / DAY	DATE	ÉQ. / TM @ ÉQ. / TM	HEURE / TIME		
11	50	Mercredi / Wednesday	2016-08-31	C.-B. / B.C. @ TOR	7H30 / 7:30 P.M.		TSN
11	51	Jeudi / Thursday	2016-09-01	OTT @ MTL	7H30 / 7:30 P.M.	RDS	TSN
11	52	Dimanche / Sunday	2016-09-04	WPG @ SSK	3H00 / 3:00 P.M.		TSN
11	53	Lundi / Monday	2016-09-05	EDM @ CAL	3H00 / 3:00 P.M.		TSN
11	54	Lundi / Monday	2016-09-05	TOR @ HAM	6H30 / 6:30 P.M.		TSN
12	55	Vendredi / Friday	2016-09-09	MTL @ C.-B. / B.C.	10H00 / 10:00 P.M.	RDS	TSN
12	56	Samedi / Saturday	2016-09-10	SSK @ WPG	4H00 / 4:00 P.M.		TSN
12	57	Samedi / Saturday	2016-09-10	CAL @ EDM	7H00 / 7:00 P.M.		TSN
12	58	Dimanche / Sunday	2016-09-11	HAM @ TOR	4H30 / 4:30 P.M.		TSN
13	59	Vendredi / Friday	2016-09-16	MTL @ HAM	7H00 / 7:00 P.M.	RDS	TSN
13	60	Samedi / Saturday	2016-09-17	TOR @ WPG	2H00 / 2:00 P.M.		TSN
13	61	Samedi / Saturday	2016-09-17	OTT @ CAL	5H00 / 5:00 P.M.		TSN
13	62	Dimanche / Sunday	2016-09-18	EDM @ SSK	4H30 / 4:30 P.M.		TSN
14	63	Vendredi / Friday	2016-09-23	TOR @ OTT	7H00 / 7:00 P.M.	RDS	TSN
14	64	Vendredi / Friday	2016-09-23	C.-B. / B.C. @ EDM	10H00 / 10:00 P.M.	RDS	TSN
14	65	Samedi / Saturday	2016-09-24	WPG @ CAL	4H00 / 4:00 P.M.	RDS	TSN
14	66	Samedi / Saturday	2016-09-24	HAM @ SSK	9H30 / 9:30 P.M.		TSN
15	67	Vendredi / Friday	2016-09-30	EDM @ WPG	8H30 / 8:30 P.M.	RDS	TSN
15	68	Samedi / Saturday	2016-10-01	CAL @ HAM	4H00 / 4:00 P.M.		TSN
15	69	Samedi / Saturday	2016-10-01	OTT @ C.-B. / B.C.	10H00 / 10:00 P.M.	RDS	TSN
15	70	Dimanche / Sunday	2016-10-02	TOR @ MTL	1H00 / 1:00 P.M.	RDS	TSN
16	71	Vendredi / Friday	2016-10-07	SSK @ OTT	7H00 / 7:00 P.M.		TSN
16	72	Samedi / Saturday	2016-10-08	C.-B. / B.C. @ WPG	4H00 / 4:00 P.M.		TSN
16	73	Lundi / Monday	2016-10-10	EDM @ MTL	1H00 / 1:00 P.M.	RDS	TSN
16	74	Lundi / Monday	2016-10-10	CAL @ TOR	4H00 / 4:00 P.M.		TSN
17	75	Vendredi / Friday	2016-10-14	OTT @ HAM	7H00 / 7:00 P.M.		TSN
17	76	Vendredi / Friday	2016-10-14	WPG @ C.-B. / B.C.	10H00 / 10:00 P.M.		TSN
17	77	Samedi / Saturday	2016-10-15	SSK @ TOR	4H00 / 4:00 P.M.		TSN
17	78	Samedi / Saturday	2016-10-15	MTL @ CAL	7H00 / 7:00 P.M.	RDS	TSN
18	79	Vendredi / Friday	2016-10-21	HAM @ OTT	7H00 / 7:00 P.M.		TSN
18	80	Vendredi / Friday	2016-10-21	TOR @ CAL	10H00 / 10:00 P.M.		TSN ESPN 2
18	81	Samedi / Saturday	2016-10-22	MTL @ SSK	4H00 / 4:00 P.M.	RDS	TSN
18	82	Samedi / Saturday	2016-10-22	EDM @ C.-B. / B.C.	7H00 / 7:00 P.M.		TSN
19	83	Vendredi / Friday	2016-10-28	EDM @ HAM	7H00 / 7:00 P.M.		TSN
19	84	Samedi / Saturday	2016-10-29	OTT @ WPG	4H00 / 4:00 P.M.	RDS	TSN
19	85	Samedi / Saturday	2016-10-29	C.-B. / B.C. @ SSK	7H00 / 7:00 P.M.		TSN
19	86	Dimanche / Sunday	2016-10-30	CAL @ MTL	1H00 / 1:00 P.M.	RDS	TSN
20	87	Vendredi / Friday	2016-11-04	WPG @ OTT	7H00 / 7:00 P.M.	RDS	TSN
20	88	Samedi / Saturday	2016-11-05	MTL @ HAM	1H00 / 1:00 P.M.	RDS	TSN
20	89	Samedi / Saturday	2016-11-05	TOR @ EDM	4H00 / 4:00 P.M.		TSN
20	90	Samedi / Saturday	2016-11-05	SSK @ C.-B. / B.C.	7H00 / 7:00 P.M.		TSN

ÉLIMINATOIRES / PLAYOFFS » COUPE GREY CUP

SM / WK	#M / G#	JOUR / DAY	DATE	ÉQ. / TM @ ÉQ. / TM			
P1	91	Dimanche / Sunday	2016-11-13	DEMI-FINALE DE L'EST / EASTERN SEMI-FINAL	RDS	TSN	ESPN 2
P1	92	Dimanche / Sunday	2016-11-13	DEMI-FINALE DE L'OUEST / WESTERN SEMI-FINAL	RDS	TSN	
P2	93	Dimanche / Sunday	2016-11-20	FINALE DE L'EST / EASTERN FINAL	RDS	TSN	
P2	94	Dimanche / Sunday	2016-11-20	FINALE DE L'OUEST / WESTERN FINAL	RDS	TSN	
P3	95	Dimanche / Sunday	2016-11-27	104 ^E COUPE GREY / 104 TH GREY CUP @ TORONTO, ON	RDS	TSN	ESPN 2



LA LIGUE CANADIENNE DE FOOTBALL / THE CANADIAN FOOTBALL LEAGUE

50, rue Wellington Est - 3^e étage, Toronto (Ontario) M5E 1C8

Tél.: 416 322-9650 - Fax: 416 322-9651

LCF.ca / CFL.ca | Twitter: @LCFca / @CFLca | Facebook.com/CFL

ADMINISTRATION

Jeffrey Orridge

Michael Copeland

Matt Maychak

mmaychak@cfl.ca

Paulo Senra

psenra@cfl.ca

Olivier Poulin

opoulin@cfl.ca

Commissaire / Commissioner

Président et chef des opérations de la LCF / CFL President & COO

Vice-Président, communications / Vice President, Communications

Directeur, communications / Director, Communications

Directeur, Communications et affaires publiques /

Director, Communications and Public Affairs





COUPE GREY

En 1909, Albert Henry George Grey, le Gouverneur général du Canada, a fait don d'un trophée pour récompenser l'équipe championne du Rugby Football of Canada. L'Université de Toronto a donc remporté la première Coupe Grey le 4 décembre 1909. Le précieux trophée avait alors coûté quarante-huit dollars.

Depuis cette date historique, la Coupe Grey est demeurée l'emblème annuel de l'équipe championne du football canadien. À chaque année, des millions de Canadiens se rivent à leur petit écran pour visionner ce match de championnat. Au cours des six dernières années, de trois à cinq millions de téléspectateurs ont regardé le match. Quant à l'assistance, elle a dépassé les 50 000 personnes à 28 reprises depuis 1976. Le quart des Alouettes Sonny Wade a été choisi joueur le plus utile du match de la Coupe Grey lors des trois conquêtes du trophée par les Alouettes dans les années 70. Le quart Anthony Calvillo a remporté le même honneur en 2002, le demi Avon Cobourne l'a remporté en 2009 tandis que Jamel Richardson a été l'élu en 2010.

Outre le match lui-même, plusieurs festivités entourent l'événement de la Coupe Grey. Chaque province canadienne est représentée par des milliers de partisans, qui fêtent tout au long de la semaine dans les rues, restaurants et bars de la ville hôte. Célébrations et spectacles, musique, danse et parades sont certaines des activités qui se déroulent durant la semaine de la Coupe Grey et ce, dans une atmosphère de fête.

Cette année, la Coupe Grey se tiendra le 27 novembre à Toronto en Ontario.

GREY CUP

Canadian Governor General Albert Henry George Grey donated a trophy to reward the Rugby Football of Canada champion in 1909.

The precious cup cost Governor General Grey just \$48 at the time, but now represents an immeasurable value to all Canadian football fans. The University of Toronto football team won the first ever Grey Cup on Dec. 4, 1909.

Since that historical day, the Grey Cup remains the annual award for the football champion of Canada. Each year, millions of Canadians turn to their TVs to watch the championship game. In each of the last six years, three-to-five million Canadians have watched the title game. Attendance has exceeded 50,000 on 28 occasions since 1976.

The Montreal Alouettes have won the Grey Cup seven times; in 1949, 1970, 1974, 1977, 2002, 2009 and 2010. Alouettes' quarterback Sonny Wade was selected the Grey Cup's Most Outstanding Player in each Alouettes Cup win in the 1970s. Quarterback Anthony Calvillo was chosen for the same honour in 2002, while running back Avon Cobourne was the 2009 MVP and receiver Jamel Richardson received the honour in 2010.

Aside from the game itself, several festivities take place during Grey Cup week. Entertainment, gala dinners, parties, music, dance and parades all add to the party atmosphere.

This year's Grey Cup championship takes place November 27 at Toronto, ON.

HAMILTON TIGER-CATS

TERRAIN TIM HORTONS FIELD



CONSTRUIT / BUILT: 2014

CAPACITÉ / CAPACITY: 24 000

HAMILTON TIGER-CATS

1 Jarvis Street, Hamilton (Ontario) L8N 1J7

Tél.: 905 547-CATS (2287)

www.ticats.ca

Tim Hortons Field

1 Jarvis Street, Hamilton (Ontario) L8N 1J7

PROPRIÉTAIRE / OWNER

Bob Young

OPÉRATIONS FOOTBALL OPERATIONS

Kent Austin Directeur général et entraîneur-chef /
General Manager and Head Coach

COMMUNICATIONS

Aaron Gogishvili agogishvili@ticats.ca



1996-2015 » MONTREAL / HAMILTON

ANNÉE / YEAR	DATE		PTS	VILLE / CITY	SPEC. / AUD.
1996	07-08	V/W	29 - 22	@ MTL	25 210
	29-09	D/L	38 - 39	@ HAM	17 740
	25-10	V/W	45 - 41	@ MTL	20 231
1997	27-06	V/W	27 - 17	@ MTL	7 380
	16-08	V/W	36 - 26	@ MTL	10 039
	25-10	V/W	45 - 41	@ HAM	20 231
1998	23-07	D/L	21 - 23	@ MTL	16 149
	13-09	D/L	9 - 30	@ MTL	18 262
	20-09	N/T	31 - 31	@ HAM	18 509
	01-11	V/W	22 - 11	@ HAM	20 025
1999	16-07	V/W	22 - 16	@ HAM	18 352
	12-08	V/W	24 - 17	@ MTL	19 461
	12-09	V/W	52 - 19	@ MTL	19 461
	25-09	D/L	13 - 39	@ HAM	20 648
2000	18-08	D/L	26 - 37	@ HAM	20 720
	10-09	D/L	9 - 15	@ MTL	19 461
	30-09	V/W	32 - 16	@ HAM	21 212
2001	30-09	D/L	27 - 17	@ HAM	19 300
	28-10	D/L	20 - 21	@ HAM	19 300
	28-10	D/L	18 - 38	@ MTL	19 601
2002	15-09	D/L	28 - 35	@ HAM	15 061
	20-10	D/L	26 - 29	@ MTL	20 002
	08-08	V/W	30 - 17	@ MTL	20 002
2003	16-08	V/W	28 - 10	@ HAM	14 169
	27-09	V/W	30 - 17	@ HAM	14 048
2004	23-07	V/W	34 - 13	@ HAM	26 301
	12-09	V/W	47 - 18	@ MTL	20 202
2005	22-06	V/W	31 - 21	@ MTL	20 202
	04-11	D/L	9 - 15	@ HAM	27 114
2006	26-06	V/W	32 - 14	@ HAM	27 911
	06-07	V/W	27 - 21	@ MTL	20 202
	20-07	V/W	41 - 38	@ MTL	20 202
2007	14-07	V/W	29 - 20	@ HAM	21 542
	25-08	V/W	27 - 9	@ MTL	20 202
	08-10	V/W	27 - 19	@ MTL	20 202
2008	26-06	V/W	33 - 19	@ HAM	20 587
	31-07	V/W	40 - 33	@ MTL	20 202
	04-10	D/L	38 - 44	@ HAM	20 423
	13-10	V/W	42 - 11	@ MTL	20 202
2009	23-07	V/W	21 - 8	@ MTL	20 202
	25-09	V/W	42 - 8	@ HAM	22 083
	18-10	V/W	45 - 41	@ MTL	20 202
2010	22-07	V/W	37-14	@ MTL	25 012
	11-09	V/W	27 - 6	@ HAM	23 452
	22-10	D/L	3 - 40	@ HAM	23 118
	07-08	V/W	29 - 22	@ MTL	25 210
2011	29-07	D/L	26 - 34	@ HAM	19 204
	05-09	D/L	21 - 44	@ HAM	26 964
	11-09	V/W	43 - 13	@ MTL	24 304
	16-10	V/W	27 - 25	@ MTL	23 668
2012	21-07	D/L	24 - 39	@ HAM	23 392
	23-08	V/W	31 - 29	@ MTL	22 140
	28-09	D/L	28 - 41	@ HAM	23 784
2013	21-09	D/L	26 - 28	@ MTL	15 123
	20-10	V/W	36 - 5	@ MTL	23 390
	28-09	D/L	28 - 41	@ HAM	23 784
2014	07-09	V/W	38 - 31	@ MTL	20 551
	08-11	D/L	15 - 29	@ HAM	24 186
2015	16-07	V/W	17 - 13	@ MTL	20 773
	27-08	V/W	26 - 23	@ HAM	24 212
	18-10	D/L	11 - 23	@ MTL	23 058

1996-2015

39-21-1

1946-2015

106-85-7



ROUGE & NOIR D'OTTAWA

PLACE TD PLACE



CONSTRUIT / BUILT: 2014

CAPACITÉ / CAPACITY: 24 000

ROUGE & NOIR D'OTTAWA

700 Industrial Avenue, Suite 220, Ottawa (Ontario) K1G 0Y9

Tél.: 613 232-6767

www.ottawaredblacks.com

Place TD Place

1015 Bank Street, Ottawa, (Ontario) K1S 3W7

PROPRIÉTAIRE / OWNER

Ottawa Sports and Entertainment Group

OPÉRATIONS FOOTBALL OPERATIONS

Jeff Hunt Président / President

Marcel Desjardins Directeur général / General Manager

Rick Campbell Entraîneur-chef / Head Coach

COMMUNICATIONS

Graeme Ivory givory@oseg.ca



1996-2015 » MONTREAL / OTTAWA

ANNÉE / YEAR	DATE		PTS	VILLE / CITY	SPEC. / AUD.
1996	30-08	D/L	6 - 17	@ OTT	28 451
	14-10	V/W	25 - 18	@ OTT	14 080
	19-10	V/W	39 - 25	@ MTL	18 671
2002	08-08	V/W	29 - 6	@ OTT	26 221
	26-10	V/W	43 - 34	@ OTT	26 411
	03-11	D/L	25 - 26	@ MTL	20 002
2003	29-08	D/L	38 - 43	@ OTT	24 583
	14-09	V/W	30 - 10	@ MTL	20 202
	26-10	V/W	37 - 8	@ MTL	20 202
2004	09-07	V/W	46 - 22	@ MTL	20 202
	03-09	V/W	23 - 16	@ OTT	24 639
	23-10	V/W	52 - 21	@ MTL	53 302
2005	01-01	D/L	36 - 39	@ OTT	18 889
	02-09	V/W	41 - 18	@ MTL	20 202
	29-10	V/W	43 - 23	@ OTT	20 833
2014	29-08	V/W	20 - 10	@ MTL	19 440
	26-09	V/W	15 - 7	@ OTT	24 317
	24-10	V/W	23 - 17	@ OTT	24 458
2015	25-06	D/L	16 - 20	@ MTL	21 524
	07-08	D/L	23 - 26	@ OTT	24 427
	10-01	D/L	17 - 39	@ OTT	21 607

1996-2015

14-7-0

1946-2015

73-90-4

TORONTO ARGONAUTS

BMO FIELD



CONSTRUIT / BUILT: 2007

CAPACITÉ / CAPACITY: 26 000

TORONTO ARGONAUTS

10 Lower Spadina Avenue, Suite 500, Toronto (Ontario) M5V 2Z2

Tél.: 416 341-2700

www.argonauts.ca

BMO Field

170 Princes' Blvd, Toronto (Ontario) M6K 3C3

PROPRIÉTAIRE / OWNER

Bell Canada & Kilmer Group

OPÉRATIONS FOOTBALL OPERATIONS

Jim Barker Directeur général / General Manager

Scott Milanovich Entraîneur-chef / Head Coach

COMMUNICATIONS

Jamie Dykstra jdikstra@argonauts.ca

Anton Bennett abennett@argonauts.ca



1996-2015 » MONTREAL / HAMILTON

ANNÉE / YEAR	DATE		PTS	VILLE / CITY	SPEC. / AUD.
1996	27-06	D/L	24 - 27	@ MTL	24 653
	01-08	D/L	31 - 40	@ TOR	20 302
1997	31-07	D/L	8 - 46	@ TOR	16 213
	11-10	D/L	21 - 28	@ TOR	17 355
	26-10	V/W	43 - 38	@ MTL	10 801
1998	13-08	V/W	24 - 20	@ MTL	16 399
	12-10	D/L	13 - 40	@ MTL	16 268
	17-10	V/W	38 - 28	@ TOR	24 230
1999	10-07	V/W	15 - 12	@ TOR	21 028
	20-08	D/L	20 - 23	@ TOR	20 152
	27-08	V/W	20 - 5	@ MTL	19 461
2000	11-07	V/W	45 - 6	@ TOR	20 612
	20-07	V/W	41 - 4	@ MTL	19 461
	5-11	D/L	11 - 17	@ MTL	19 461
2001	04-07	V/W	27 - 3	@ TOR	14 065
	16-08	V/W	40 - 25	@ MTL	19 541
	16-09	V/W	24 - 18	@ MTL	19 541
	13-10	V/W	24 - 51	@ TOR	17 258
2002	03-07	V/W	28 - 12	@ TOR	21 175
	29-09	V/W	38 - 3	@ MTL	20 002
2003	21-08	V/W	46 - 22	@ MTL	20 202
	17-10	D/L	13 - 45	@ TOR	14 921
2004	03-07	V/W	19 - 9	@ TOR	23 923
	12-08	V/W	22 - 10	@ MTL	20 202
	28-10	V/W	58 - 20	@ TOR	31 212
2005	28-07	D/L	24 - 36	@ MTL	20 202
	12-08	V/W	18 - 10	@ TOR	31 621
	22-10	D/L	23 - 49	@ MTL	51 279
2006	03-08	V/W	31 - 7	@ TOR	20 202
	19-08	D/L	6 - 31	@ MTL	30 786
	28-10	V/W	24 - 20	@ TOR	31 123
2007	26-07	V/W	26 - 13	@ TOR	31 097
	02-08	V/W	29 - 27	@ MTL	20 202
	20-10	D/L	17 - 35	@ TOR	31 416
	27-10	D/L	9 - 16	@ MTL	44 510
2008	15-08	V/W	32 - 14	@ TOR	30 521
	07-09	V/W	45 - 19	@ MTL	20 202
	18-10	V/W	43 - 34	@ TOR	30 262
2009	07-08	V/W	25 - 0	@ MTL	20 202
	03-10	V/W	27 - 8	@ TOR	26 628
	07-11	V/W	42 - 17	@ TOR	28 293
2010	29-07	V/W	41-10	@ MTL	25 012
	14-08	D/L	22 - 37	@ TOR	22 311
	29-10	V/W	37 - 30	@ TOR	22 427
	07-11	D/L	4 - 30	@ MTL	25 012
2011	15-07	V/W	40 - 17	@ MTL	24 698
	04-08	V/W	36 - 23	@ TOR	19 204
	10-10	V/W	29 - 19	@ MTL	23 960
2012	27-07	D/L	20 - 23	@ MTL	22 773
	23-09	V/W	31 - 10	@ MTL	23 209
	14-10	V/W	24 - 12	@ TOR	25 348
2013	08-08	D/L	13 - 38	@ MTL	22 068
	03-09	V/W	20 - 9	@ TOR	18 863
	08-09	D/L	30 - 37	@ MTL	23 911
	01-01	V/W	23 - 20	@ TOR	22 589
2014	01-08	D/L	5 - 31	@ MTL	20 692
	18-10	V/W	20 - 12	@ TOR	16 834
	02-11	V/W	17 - 14	@ MTL	22 013
	12-10	D/L	17 - 25	@ MTL	25 536
2015	23-10	V/W	34 - 2	@ TOR	3 741

1996-2015 39-22-0

1946-2015 113-87-3



SASKATCHEWAN ROUGHRIDERS

STADE MOSAÏC STADIUM



CONSTRUIT / BUILT: 1927

CAPACITÉ / CAPACITY: 33 000

SASKATCHEWAN ROUGHRIDERS

1910 Piffles Taylor Way, Box 1966, Regina (Saskatchewan) S4P 3E1

Tél.: 1 888 4-RIDERS

www.riderville.com

Stade Mosaïc Stadium

1910 Piffles Taylor Way, Regina, (Saskatchewan) S4P 3E1

OPÉRATIONS FOOTBALL OPERATIONS

Craig Reynolds Président et chef de la direction /
President and CEO

Wayne Morsky Président du conseil d'administration /
Chairman of the board

Chris Jones Directeur général et Entraîneur-chef /
General Manager and Head Coach

COMMUNICATIONS

Ryan Pollock ryanp@saskriders.com



1996-2015 » MONTREAL / SASKATCHEWAN					
ANNÉE / YEAR	DATE		PTS	VILLE / CITY	SPEC. / AUD.
1996	11-08	V/W	32 - 20	@ SSK	21 997
	23-08	V/W	23 - 16	@ MTL	26 511
1997	21-09	V/W	24 - 22	@ SSK	25 570
	03-10	V/W	30 - 29	@ MTL	12 322
1998	09-07	V/W	30 - 24	@ MTL	14 388
	21-08	V/W	13 - 12	@ SSK	22 042
1999	03-10	V/W	41 - 26	@ SSK	17 715
	11-10	V/W	43 - 7	@ MTL	19 461
2000	03-08	V/W	62 - 7	@ MTL	19 461
	22-10	V/W	39 - 22	@ SSK	27 138
2001	09-09	V/W	31 - 3	@ SSK	18 358
	08-10	D/L	7 - 13	@ MTL	19 601
2002	11-07	V/W	26 - 20	@ MTL	20 002
	25-08	V/W	23 - 9	@ SSK	23 212
2003	04-07	V/W	32 - 31	@ SSK	23 295
	21-09	V/W	28 - 23	@ MTL	20 202
2004	05-08	V/W	24 - 20	@ MTL	20 202
	02-10	D/L	19 - 35	@ SSK	23 692
2005	04-08	V/W	42 - 13	@ MTL	20 202
	08-10	V/W	38 - 34	@ SSK	26 900
2006	09-10	V/W	35 - 8	@ MTL	20 202
	13-10	D/L	26 - 27	@ SSK	25 329
2007	29-06	D/L	7 - 16	@ MTL	20 202
	29-09	D/L	22 - 33	@ SSK	28 800
2008	19-07	D/L	33 - 41	@ SSK	28 800
	28-09	V/W	37 - 12	@ MTL	20 202
2009	18-07	V/W	43 - 10	@ SSK	30 945
	06-08	V/W	34 - 25	@ MTL	20 202
2010	01-07	D/L	51 - 54	@ SSK	30 945
	24-07	D/L	24 - 27	@ MTL	25 012
2011	09-07	V/W	39 - 25	@ SSK	30 045
	24-07	D/L	24 - 27	@ MTL	24 434
2012	16-09	V/W	28 - 17	@ MTL	23 147
	20-10	V/W	34 - 28	@ SSK	32 003
2013	17-08	D/L	21 - 24	@ SSK	40 637
	29-09	V/W	17 - 12	@ MTL	24 106
2014	16-08	D/L	11 - 16	@ SSK	33 427
	13-10	V/W	40 - 9	@ MTL	23 069
2015	27-09	D/L	21 - 33	@ SSK	30 843
	08-11	D/L	24 - 30	@ MTL	20 551
1996-2015					28-12-0
1946-2015					39-32-1



CALGARY STAMPEDERS

STADE MCMAHON STADIUM



CONSTRUIT / BUILT: 1960

CAPACITÉ / CAPACITY: 35 650

CALGARY STAMPEDERS

1817 Crowchild Trail NW, Calgary (Alberta) T2M 4R6

Tél.: 403 289-0205

www.stampeders.com

Stade McMahon Stadium

1817 Crowchild Trail NW, Calgary (Alberta) T2M 4R6

PROPRIÉTAIRE / OWNER

The Calgary Flames Limited Partnership

OPÉRATIONS FOOTBALL OPERATIONS

John Hufnagel Président et directeur général /
President and General Manager

Dave Dickenson Entraîneur-chef / Head Coach

COMMUNICATIONS

Jean Lefebvre jlefebvre@stampeders.com

Molly Campbell mcampbell@stampeders.com



1996-2015 » MONTREAL / CALGARY

ANNÉE / YEAR	DATE		PTS	VILLE / CITY	SPEC. / AUD.
1996	10-07	D/L	22 - 62	@ MTL	19 362
	13-09	V/W	25 - 23	@ CGY	19 196
1997	09-07	V/W	34 - 28	@ MTL	7 669
	28-09	D/L	22 - 43	@ CGY	27 153
1998	16-07	V/W	29 - 26	@ CGY	27 515
	28-08	V/W	40 - 32	@ MTL	17 501
1999	29-07	D/L	17 - 38	@ MTL	19 443
	31-10	D/L	24 - 31	@ CGY	28 250
2000	25-08	V/W	48 - 13	@ MTL	19 461
	29-10	D/L	31 - 32	@ CGY	45 010
2001	12-07	V/W	32 - 14	@ MTL	19 544
	20-10	D/L	9 - 29	@ CGY	34 029
2002	18-07	V/W	37 - 20	@ CGY	32 018
	15-08	V/W	38 - 23	@ MTL	20 002
2003	17-06	V/W	23 - 20	@ CGY	30 102
	17-07	V/W	36 - 25	@ MTL	20 202
2004	27-06	V/W	32 - 14	@ CGY	30 207
	15-07	V/W	42 - 23	@ MTL	20 202
2005	18-08	D/L	37 - 40	@ MTL	20 202
	01-10	V/W	32 - 11	@ CGY	28 304
2006	12-08	D/L	24 - 27	@ CGY	29 452
	24-08	D/L	41 - 23	@ MTL	20 202
2007	09-08	V/W	30 - 18	@ MTL	20 202
	27-10	V/W	33 - 32	@ CGY	29 247
2008	10-07	D/L	19 - 23	@ MTL	20 202
	12-09	D/L	30 - 41	@ CGY	30 960
2009	01-07	V/W	40 - 27	@ CGY	35 650
	12-10	V/W	32 - 11	@ MTL	20 202
2010	01-10	D/L	21 - 46	@ CGY	31 167
	11-10	V/W	46 - 19	@ MTL	25 012
2011	27-08	D/L	31 - 38	@ CGY	30 386
	30-10	D/L	27 - 32	@ MTL	24 051
2012	01-07	D/L	10 - 38	@ CGY	26 387
	12-07	V/W	33 - 32	@ MTL	21 074
2013	12-07	D/L	14 - 22	@ MTL	23 184
	20-07	D/L	27 - 38	@ CGY	27 378
2014	28-06	D/L	8 - 29	@ CGY	26 135
	21-09	V/W	31 - 15	@ MTL	19 892
2015	02-07	V/W	29 - 11	@ MTL	19 111
	01-08	D/L	22 - 25	@ CGY	28 547

1996-2015

21-19-0

1946-2015

34-37-1



EDMONTON ESKIMOS STADE DU COMMONWEALTH STADIUM



CONSTRUIT / BUILT: 1978

CAPACITÉ / CAPACITY: 60 081

EDMONTON ESKIMOS

11 000 Stadium Road, Edmonton (Alberta) T5H 4E2

Tél.: 780 448-1525

www.esks.com

Stade du Commonwealth Stadium

11 000 Stadium Road, Edmonton (Alberta) T5H 4E2

OPÉRATIONS FOOTBALL OPERATIONS

Len Rhodes Président et chef de la direction /
President and CEO

Ed Hervey Directeur général / General Manager
Jason Maas Entraîneur-chef / Head Coach

COMMUNICATIONS

Rose Phillip rose.phillip@esks.com



1996-2015 » MONTREAL / EDMONTON

ANNÉE / YEAR	DATE		PTS	VILLE / CITY	SPEC. / AUD.
1996	05-07	D/L	13 - 16	@ EDM	26 211
	04-10	V/W	32 - 18	@ MTL	17 886
1997	17-07	D/L	0 - 32	@ EDM	27 811
	24-07	D/L	24 - 34	@ MTL	10 025
1998	31-07	D/L	10 - 22	@ EDM	30 813
	04-10	V/W	34 - 3	@ MTL	16 152
1999	06-08	V/W	20 - 13	@ EDM	33 154
	23-10	V/W	36 - 33	@ MTL	19 461
2000	11-08	D/L	7 - 29	@ EDM	31 472
	09-10	V/W	45 - 15	@ MTL	19 461
2001	26-07	V/W	34 - 6	@ MTL	19 541
	04-11	D/L	26 - 32	@ EDM	43 123
2002	02-08	V/W	37 - 14	@ MTL	20 002
	14-10	V/W	48 - 30	@ EDM	36 255
2003	21-06	V/W	34 - 16	@ EDM	30 109
	05-10	D/L	19 - 20	@ MTL	20 202
2004	19-06	V/W	33 - 9	@ MTL	20 202
	11-10	D/L	19 - 39	@ EDM	37 708
2005	08-07	V/W	32 - 29	@ MTL	20 202
	26-08	D/L	26 - 36	@ EDM	44 623
2006	28-07	V/W	21 - 13	@ EDM	32 441
	21-10	D/L	20 - 30	@ MTL	45 607
2007	14-09	D/L	28 - 47	@ EDM	36 280
	23-09	D/L	10 - 16	@ MTL	20 202
2008	21-09	V/W	40 - 4	@ MTL	20 202
	31-10	D/L	14 - 37	@ EDM	29 911
2009	09-07	V/W	50 - 16	@ MTL	20 202
	30-07	D/L	19 - 33	@ EDM	33 206
2010	11-07	V/W	33 - 23	@ EDM	30 442
	19-09	V/W	31 - 14	@ MTL	25 012
2011	11-08	V/W	27 - 4	@ MTL	24 448
	23-09	V/W	34 - 21	@ EDM	40 274
2012	17-08	V/W	38 - 25	@ EDM	32 760
	28-10	V/W	27 - 25	@ MTL	23 312
2013	25-07	V/W	32 - 27	@ MTL	23 021
	05-10	V/W	47 - 24	@ EDM	28 455
2014	08-08	D/L	23 - 33	@ MTL	20 054
	12-09	D/L	16 - 33	@ EDM	27 833
2015	07-08	D/L	12 - 15	@ MTL	21 170
	01-11	D/L	22 - 40	@ EDM	31 014

1996-2015 22-18-0

1946-2015 29-41-2

WINNIPEG BLUE BOMBERS INVESTORS GROUP FIELD

W

CONSTRUIT / BUILT: 2013

CAPACITÉ / CAPACITY: 33 500

WINNIPEG BLUE BOMBERS

315 Chancellor Matheson Road, Winnipeg (Manitoba) R3T 1Z2

Tél.: 204 784-2583

www.bluebombers.com

Investors Group Field

315 Chancellor Matheson Road, Winnipeg (Manitoba) R3T 1Z2

OPÉRATIONS FOOTBALL OPERATIONS

Wade Miller Président / President

Kyle Walters Directeur général / General Manager

Mike O'Shea Entraîneur-chef / Head Coach

COMMUNICATIONS

Darren Cameron dcameron@bluebombers.com



1996-2015 » MONTREAL / WINNIPEG

ANNÉE / YEAR	DATE		PTS	VILLE / CITY	SPEC. / AUD.
1996	24-07	V/W	36 - 10	@ MTL	20 302
	01-11	V/W	42 - 24	@ WPG	25 968
1997	03-07	V/W	27 - 24	@ WPG	20 497
	22-08	V/W	26 - 21	@ WPG	19 930
	12-09	V/W	29 - 28	@ MTL	10 259
	19-10	V/W	41 - 34	@ MTL	6 721
1998	01-07	V/W	27 - 24	@ WPG	22 013
	25-09	D/L	23 - 34	@ WPG	22 539
	25-10	V/W	58 - 44	@ MTL	16 205
1999	22-07	V/W	30 - 18	@ MTL	18 199
	17-10	D/L	29 - 32	@ WPG	15 602
	07-11	V/W	45 - 10	@ MTL	19 461
2000	05-07	V/W	38 - 22	@ MTL	19 461
	28-07	V/W	33 - 31	@ WPG	24 111
	16-09	D/L	27 - 30	@ WPG	22 917
	15-10	V/W	36 - 30	@ MTL	19 461
2001	20-07	V/W	37 - 34	@ WPG	29 503
	24-08	D/L	19 - 24	@ WPG	29 503
	23-09	D/L	25 - 28	@ MTL	19 601
2002	27-07	V/W	31 - 22	@ MTL	20 002
	20-09	D/L	24 - 27	@ WPG	29 503
2003	24-07	V/W	50 - 19	@ WPG	28 484
	29-07	V/W	37 - 27	@ MTL	20 202
2004	26-08	V/W	29 - 13	@ WPG	22 826
	25-09	V/W	47 - 25	@ MTL	20 202
2005	22-07	D/L	46 - 51	@ WPG	24 550
	25-09	V/W	42 - 23	@ MTL	20 202
2006	14-06	V/W	27 - 17	@ MTL	20 202
	15-07	V/W	44 - 16	@ WPG	28 131
	24-09	D/L	14 - 17	@ MTL	20 202
	29-09	V/W	23 - 20	@ WPG	28 028
2007	05-07	D/L	23 - 32	@ WPG	29 533
	19-07	D/L	18 - 20	@ MTL	20 202
	02-11	D/L	17 - 29	@ WPG	23 744
2008	04-07	V/W	38 - 24	@ MTL	20 202
	08-08	V/W	39 - 11	@ WPG	27 674
	26-10	D/L	23 - 24	@ MTL	20 202
2009	15-08	V/W	39 - 12	@ WPG	25 053
	20-09	V/W	33 - 14	@ MTL	20 202
	24-10	D/L	24 - 41	@ WPG	21 378
	01-11	V/W	48 - 13	@ MTL	20 202
2010	19-08	V/W	39 - 17	@ MTL	25 012
	24-09	V/W	44 - 40	@ WPG	26 154
	17-10	V/W	22 - 19	@ MTL	25 012
2011	18-09	D/L	23 - 25	@ MTL	24 642
	30-09	V/W	32 - 26	@ WPG	30 447
	22-10	D/L	25 - 26	@ WPG	30 360
	06-07	V/W	41 - 30	@ MTL	21 016
2012	03-08	V/W	36 - 26	@ WPG	29 533
	08-10	D/L	22 - 27	@ MTL	23 201
	03-11	D/L	11 - 19	@ WPG	23 312
	27-06	V/W	38 - 33	@ WPG	33 500
2013	04-07	D/L	11 - 19	@ MTL	22 134
	14-10	D/L	27 - 34	@ MTL	22 853
	11-07	D/L	33 - 34	@ MTL	20 348
2014	22-08	D/L	16 - 24	@ WPG	29 881
	03-07	D/L	23 - 25	@ WPG	25 605
2015	03-07	D/L	23 - 25	@ WPG	25 605
	20-09	V/W	35 - 14	@ MTL	23 262

1996-2015

36-22-0

1946-2015

47-41-2



BC LIONS

PLACE BC PLACE



CONSTRUIT / BUILT: 1983

CAPACITÉ / CAPACITY: 59 841

EDMONTON ESKIMOS

765 Pacific Boulevard, Vancouver (C.-B./B.C.) V6B 4Y9

Tél.: 604 661-3626

www.bclions.com

BC PLACE

777 Pacific Boulevard, Vancouver (C.-B./B.C.) V6B 4Y8

OPÉRATIONS FOOTBALL OPERATIONS

Dennis Skulsky

Président / President

Wally Buono

Vice-président des opérations football,

Directeur général et entraîneur-chef /

VP Football Operations, General Manager

and Head Coach

COMMUNICATIONS

Jamie Cartmell

jcartmell@bclions.com



1996-2015 » MONTREAL / C.-B. / B.C.

ANNÉE / YEAR	DATE		PTS	VILLE / CITY	SPEC. / AUD.
1996	19-07	V/W	44 - 24	@ C.-B. / B.C.	21 855
	07-09	V/W	28 - 27	@ MTL	15 161
1997	09-08	V/W	45 - 31	@ C.-B. / B.C.	19 106
	30-08	V/W	34 - 33	@ MTL	11 050
1998	06-08	V/W	22 - 16	@ MTL	14 050
	05-09	V/W	26 - 15	@ C.-B. / B.C.	14 408
1999	02-09	D/L	23 - 44	@ C.-B. / B.C.	19 774
	19-09	V/W	21 - 12	@ MTL	19 461
2000	31-08	V/W	32 - 25	@ C.-B. / B.C.	19 621
	24-09	V/W	29 - 28	@ MTL	19 461
2001	04-08	D/L	31 - 44	@ C.-B. / B.C.	18 185
	31-08	V/W	23 - 19	@ MTL	19 541
2002	25-06	V/W	27 - 20	@ MTL	19 628
	21-08	D/L	37 - 48	@ C.-B. / B.C.	17 221
2003	12-07	D/L	27 - 28	@ MTL	20 202
	11-10	D/L	24 - 28	@ C.-B. / B.C.	21 046
2004	29-07	D/L	9 - 32	@ C.-B. / B.C.	23 788
	17-10	D/L	29 - 32	@ MTL	20 202
2005	17-09	D/L	26 - 27	@ C.-B. / B.C.	36 066
	16-10	V/W	46 - 44	@ MTL	20 202
2006	01-09	D/L	48 - 13	@ MTL	20 202
	16-09	D/L	20 - 36	@ C.-B. / B.C.	36 066
2007	31-08	D/L	14 - 46	@ C.-B. / B.C.	32 115
	09-09	V/W	32 - 14	@ MTL	20 202
2008	25-07	D/L	34 - 36	@ C.-B. / B.C.	30 132
	29-08	V/W	30 - 25	@ MTL	20 202
2009	04-09	D/L	12 - 19	@ C.-B. / B.C.	27 199
	13-09	V/W	28 - 24	@ MTL	20 202
2010	16-07	V/W	16 - 12	@ B-C	25 162
	03-09	D/L	17 - 38	@ MTL	25 012
2011	29-06	V/W	30 - 26	@ MTL	22 317
	05-11	D/L	1 - 43	@ C.-B. / B.C.	35 454
2012	31-08	V/W	30 - 25	@ MTL	22 239
	08-09	D/L	10 - 43	@ C.-B. / B.C.	29 734
2013	22-08	V/W	39 - 38	@ MTL	22 456
	15-09	D/L	14 - 36	@ C.-B. / B.C.	27 213
2014	04-07	V/W	24 - 9	@ MTL	20 018
	19-07	D/L	5 - 41	@ C.-B. / B.C.	25 063
2015	20-08	V/W	23 - 13	@ C.-B. / B.C.	20 977
	03-09	D/L	16 - 25	@ MTL	21 885

1996-2015 21-11-0

1946-2015 36-37-1



Partisans,
joueurs,
BMO,
Alouettes!

Bonne saison 2016.

BMO



Ici, pour vous.^{MC}



Fière partenaire des
Alouettes de Montréal.

UN ABONNEMENT DE SAISON

BIEN PLUS QU'UN
SIMPLE BILLET!

INVITATIONS À DES ÉVÈNEMENTS EXCLUSIFS
RABAIS À LA BOUTIQUE ZONE ROUGE ET AUX CONCESSIONS ALIMENTAIRES
ET BIEN D'AUTRES ENCORE...

LA FORCE
DU NOMBRE



STRENGTH
IN NUMBERS

INFO : MONTREALALOUETTES.COM

A SEASON TICKET MEMBERSHIP

MORE THAN JUST
A SIMPLE TICKET!

ACCESS TO EXCLUSIVE EVENTS
DISCOUNTS AT THE RED ZONE STORES AND AT THE FOOD CONCESSIONS
AND MUCH MORE!

2016

GUIDE MÉDIA MEDIA GUIDE



MONTREALLOUETTES.COM